

SISTEMA EDUCATIVO DE LOS ESTADOS UNIDOS MEXICANOS

# PRINCIPALES CIFRAS

2020 - 2021



**EDUCACIÓN**  
SECRETARÍA DE EDUCACIÓN PÚBLICA

**Delfina Gómez Álvarez**  
Secretaría de Educación Pública

**Alberto Mayorga Ríos**  
Director General de Planeación, Programación y Estadística Educativa

©Primera Edición.  
Sistema Educativo de los Estados Unidos Mexicanos, Principales Cifras 2019-2020

© Dirección General de Planeación, Programación y Estadística Educativa  
Secretaría de Educación Pública.  
Avenida Universidad No. 1200, Col. Xoco, Benito Juárez, Ciudad de México.

Hecho en México



<b>Resumen del Sistema Educativo Nacional (SEN)</b>	<b>13</b>
Alumnos del SEN	16
Docentes del SEN	17
Escuelas del SEN	18
 <b>Educación Básica</b>	 <b>31</b>
Alumnos por sexo, sostenimiento y entidad federativa	33
Docentes por sexo, sostenimiento y entidad federativa	34
Docentes por sexo, nivel de escolaridad y entidad federativa	35
Escuelas por sostenimiento y entidad federativa	38
Grupos por sostenimiento y entidad federativa	39
 <b>Inicial</b>	 <b>40</b>
Alumnos por grado, docentes, escuelas y grupos por entidad federativa	42
Alumnos por sexo, sostenimiento y entidad federativa	43
Alumnos por sexo, sostenimiento y entidad federativa de primer grado	44
Alumnos por sexo, sostenimiento y entidad federativa de segundo grado	45
Alumnos por sexo, sostenimiento y entidad federativa de tercer grado	46
Docentes por sexo, sostenimiento y entidad federativa	47
Docentes por sexo, nivel de escolaridad y entidad federativa	48
Escuelas por sostenimiento y entidad federativa	51
Grupos por sostenimiento y entidad federativa	52
 <b>Preescolar</b>	 <b>55</b>
Alumnos por grado, docentes, escuelas y grupos por entidad federativa	57
Alumnos por sexo, sostenimiento y entidad federativa	58
Alumnos por sexo, sostenimiento y entidad federativa de primer grado	59
Alumnos por sexo, sostenimiento y entidad federativa de segundo grado	60
Alumnos por sexo, sostenimiento y entidad federativa de tercer grado	61
Docentes por sexo, sostenimiento y entidad federativa	62
Docentes por sexo, nivel de escolaridad y entidad federativa	63
Escuelas por sostenimiento y entidad federativa	66
Grupos por sostenimiento y entidad federativa	67
Alumnos, docentes, escuelas y grupos de preescolar general	68
Alumnos, docentes, escuelas y grupos de preescolar indígena	69
Alumnos, docentes, escuelas y grupos de preescolar comunitaria	70
Indicadores	72
 <b>Primaria</b>	 <b>77</b>
Alumnos por grado, docentes, escuelas y grupos por entidad federativa	79
Alumnos por sexo, sostenimiento y entidad federativa	80
Alumnos por sexo, sostenimiento y entidad federativa de primer grado	81
Alumnos por sexo, sostenimiento y entidad federativa de segundo grado	82
Alumnos por sexo, sostenimiento y entidad federativa de tercer grado	83
Alumnos por sexo, sostenimiento y entidad federativa de cuarto grado	84
Alumnos por sexo, sostenimiento y entidad federativa de quinto grado	85
Alumnos por sexo, sostenimiento y entidad federativa de sexto grado	86
Docentes por sexo, sostenimiento y entidad federativa	87
Docentes por sexo, nivel de escolaridad y entidad federativa	88
Escuelas por sostenimiento y entidad federativa	91
Grupos por sostenimiento y entidad federativa	92
Alumnos, docentes, escuelas y grupos de primaria general	93

## ÍNDICE

Alumnos, docentes, escuelas y grupos de primaria indígena	94
Alumnos, docentes, escuelas y grupos de primaria comunitaria	95
Indicadores	96
<b>Secundaria</b>	<b>100</b>
Alumnos por grado, docentes, escuelas y grupos por entidad federativa	102
Alumnos por sexo, sostenimiento y entidad federativa	103
Alumnos por sexo, sostenimiento y entidad federativa de primer grado	104
Alumnos por sexo, sostenimiento y entidad federativa de segundo grado	105
Alumnos por sexo, sostenimiento y entidad federativa de tercer grado	106
Docentes por sexo, sostenimiento y entidad federativa	107
Docentes por sexo, nivel de escolaridad y entidad federativa	108
Escuelas por sostenimiento y entidad federativa	111
Grupos por sostenimiento y entidad federativa	112
Alumnos, docentes, escuelas y grupos de secundaria general	113
Alumnos, docentes, escuelas y grupos de telesecundaria	114
Alumnos, docentes, escuelas y grupos de secundaria para trabajadores	115
Alumnos, docentes, escuelas y grupos de secundaria técnica	116
Alumnos, docentes, escuelas y grupos de secundaria comunitaria	117
Indicadores de secundaria	118
<b>Capacitación para el Trabajo</b>	<b>124</b>
Alumnos por sexo, sostenimiento y entidad federativa / Ciclo 2019-2020	126
Docentes por sexo, sostenimiento y entidad federativa / Ciclo 2019-2020	127
Escuelas por sostenimiento y entidad federativa / Ciclo 2019-2020	128
Grupos por sostenimiento y entidad federativa / Ciclo 2019-2020	129
Alumnos por sexo, sostenimiento y entidad federativa / Ciclo 2020-2021	130
Docentes por sexo, sostenimiento y entidad federativa / Ciclo 2020-2021	131
Escuelas por sostenimiento y entidad federativa / Ciclo 2020-2021	132
Grupos por sostenimiento y entidad federativa / Ciclo 2020-2021	133
<b>Educación Media Superior</b>	<b>134</b>
Alumnos por grado, docentes, escuelas y grupos por entidad federativa	136
Alumnos por sexo, sostenimiento y entidad federativa	137
Docentes por sexo, sostenimiento y entidad federativa	143
Escuelas por sostenimiento y entidad federativa	144
Grupos por sostenimiento y entidad federativa	145
Indicadores	150
<b>Profesional Técnico</b>	<b>156</b>
Alumnos por grado, docentes, escuelas y grupos por entidad federativa	158
Alumnos por sexo, sostenimiento y entidad federativa	159
Alumnos por sexo, sostenimiento y entidad federativa de primer grado	160
Alumnos por sexo, sostenimiento y entidad federativa de segundo grado	161
Alumnos por sexo, sostenimiento y entidad federativa de tercer grado	162
Alumnos por sexo, sostenimiento y entidad federativa de cuarto grado	163
Alumnos por sexo, sostenimiento y entidad federativa de quinto grado	164
Docentes por sexo, sostenimiento y entidad federativa	165
Escuelas por sostenimiento y entidad federativa	166
Grupos por sostenimiento y entidad federativa	167

<b>Bachillerato General</b>	<b>168</b>
Alumnos por grado, docentes, escuelas y grupos por entidad federativa	170
Alumnos por sexo, sostenimiento y entidad federativa	171
Alumnos por sexo, sostenimiento y entidad federativa de primer grado	172
Alumnos por sexo, sostenimiento y entidad federativa de segundo grado	173
Alumnos por sexo, sostenimiento y entidad federativa de tercer grado	174
Alumnos por sexo, sostenimiento y entidad federativa de cuarto grado	175
Docentes por sexo, sostenimiento y entidad federativa	176
Escuelas por sostenimiento y entidad federativa	177
Grupos por sostenimiento y entidad federativa	178
 <b>Bachillerato Tecnológico</b>	 <b>179</b>
Alumnos por grado, docentes, escuelas y grupos por entidad federativa	181
Alumnos por sexo, sostenimiento y entidad federativa	182
Alumnos por sexo, sostenimiento y entidad federativa de primer grado	183
Alumnos por sexo, sostenimiento y entidad federativa de segundo grado	184
Alumnos por sexo, sostenimiento y entidad federativa de tercer grado	185
Alumnos por sexo, sostenimiento y entidad federativa de cuarto grado	186
Docentes por sexo, sostenimiento y entidad federativa	187
Escuelas por sostenimiento y entidad federativa	188
Grupos por sostenimiento y entidad federativa	189
 <b>Profesional Técnico Bachiller</b>	 <b>190</b>
Alumnos por grado, docentes y escuelas por entidad federativa	192
Alumnos por sexo, sostenimiento y entidad federativa	193
Alumnos por sexo, sostenimiento y entidad federativa de primer grado	194
Alumnos por sexo, sostenimiento y entidad federativa de segundo grado	195
Alumnos por sexo, sostenimiento y entidad federativa de tercer grado	196
Docentes por sexo, sostenimiento y entidad federativa	197
Escuelas por sostenimiento y entidad federativa	198
Grupos por sostenimiento y entidad federativa	199
 <b>Educación Superior</b>	 <b>200</b>
Resumen por subsistema	202
Alumnos por sexo, sostenimiento y entidad federativa	203
Docentes por sexo, sostenimiento y entidad federativa	204
Escuelas por sostenimiento y entidad federativa	205
Instituciones por sostenimiento y entidad federativa	206
 <b>Técnico Superior Universitario</b>	 <b>207</b>
Alumnos por grado, docentes y escuelas por entidad federativa	209
Alumnos por sexo, sostenimiento y entidad federativa	210
Alumnos por sexo, sostenimiento y entidad federativa de primer grado	211
Alumnos por sexo, sostenimiento y entidad federativa de segundo grado	212
Alumnos por sexo, sostenimiento y entidad federativa de tercer grado	213
Alumnos por sexo, sostenimiento y entidad federativa de cuarto grado	214
Alumnos por sexo, sostenimiento y entidad federativa de quinto grado	215
Alumnos por sexo, sostenimiento y entidad federativa de sexto grado	216
Escuelas por sexo, sostenimiento y entidad federativa	217
Instituciones por sostenimiento y entidad federativa	218

<b>Normal Licenciatura</b>	<b>219</b>
Alumnos por grado, docentes y escuelas por entidad federativa	221
Alumnos por sexo, sostenimiento y entidad federativa	222
Alumnos por sexo, sostenimiento y entidad federativa de primer grado	223
Alumnos por sexo, sostenimiento y entidad federativa de segundo grado	234
Alumnos por sexo, sostenimiento y entidad federativa de tercer grado	225
Alumnos por sexo, sostenimiento y entidad federativa de cuarto grado	226
Alumnos por sexo, sostenimiento y entidad federativa de quinto grado	227
Alumnos por sexo, sostenimiento y entidad federativa de sexto grado	228
Docentes por sexo, sostenimiento y entidad federativa	229
Escuelas por sostenimiento y entidad federativa	230
Alumnos por grado, docentes y escuelas por entidad federativa de Licenciatura en Educación Inicial	231
Alumnos por grado, docentes y escuelas por entidad federativa de Licenciatura en Educación Preescolar	232
Alumnos por grado, docentes y escuelas por entidad federativa de Licenciatura en Educación Primaria	233
Alumnos por grado, docentes y escuelas por entidad federativa de Licenciatura en Educación Secundaria	234
Alumnos por grado, docentes y escuelas por entidad federativa de Licenciatura en Educación Especial	235
Alumnos por grado, docentes y escuelas por entidad federativa de Licenciatura en Educación Física	236
Alumnos por grado, docentes y escuelas por entidad federativa de Licenciatura en Educación Artística	237
Alumnos por grado, docentes y escuelas por entidad federativa de Licenciatura en Educación Bilingüe	238
 <b>Licenciatura Universitaria y Tecnológica</b>	 <b>240</b>
Alumnos por grado, docentes y escuelas por entidad federativa	242
Alumnos por sexo, sostenimiento y entidad federativa	244
Alumnos por sexo, sostenimiento y entidad federativa de primer grado	245
Alumnos por sexo, sostenimiento y entidad federativa de segundo grado	246
Alumnos por sexo, sostenimiento y entidad federativa de tercer grado	247
Alumnos por sexo, sostenimiento y entidad federativa de cuarto grado	248
Alumnos por sexo, sostenimiento y entidad federativa de quinto grado	249
Alumnos por sexo, sostenimiento y entidad federativa de sexto grado	250
Docentes por sexo, sostenimiento y entidad federativa	251
Escuelas por sostenimiento y entidad federativa	252
 <b>Posgrado</b>	 <b>255</b>
Alumnos por grado, docentes y escuelas por entidad federativa	257
Alumnos por sexo, sostenimiento y entidad federativa	258
Alumnos por sexo, sostenimiento y entidad federativa de primer grado	259
Alumnos por sexo, sostenimiento y entidad federativa de segundo grado	260
Alumnos por sexo, sostenimiento y entidad federativa de tercer grado	261
Alumnos por sexo, sostenimiento y entidad federativa de cuarto grado	262
Alumnos por sexo, sostenimiento y entidad federativa de quinto grado	263
Docentes por sexo, sostenimiento y entidad federativa	264
Escuelas por sostenimiento y entidad federativa	265
 <b>Educación Especial</b>	 <b>267</b>
Educación Especial, Alumnos y Escuelas	269

# ÍNDICE

<b>Indicadores Educativos Internacionales</b>	<b>270</b>
Logro educativo y tasa de graduación	272
Tasa de matriculación	273
Gasto educativo	274
Gasto educativo y tasa de graduación	275
<b>Financiamiento</b>	<b>277</b>
Gasto por alumno	279
Gasto en educación	280
<b>Recursos Tecnológicos</b>	<b>281</b>
Escuelas por tipo de equipamiento a nivel Nacional	283
Escuelas por tipo de equipamiento a nivel Nacional Público	284
Escuelas por tipo de equipamiento a nivel Nacional Particular	285
Escuelas por tipo de equipamiento inicial	286
Escuelas por tipo de equipamiento inicial público	287
Escuelas por tipo de equipamiento inicial particular	288
Escuelas por tipo de equipamiento preescolar	289
Escuelas por tipo de equipamiento preescolar público	290
Escuelas por tipo de equipamiento preescolar particular	291
Escuelas por tipo de equipamiento primaria	292
Escuelas por tipo de equipamiento primaria público	293
Escuelas por tipo de equipamiento primaria particular	294
Escuelas por tipo de equipamiento secundaria	295
Escuelas por tipo de equipamiento secundaria público	296
Escuelas por tipo de equipamiento secundaria particular	297
Escuelas por tipo de equipamiento media superior	298
Escuelas por tipo de equipamiento media superior público	299
Escuelas por tipo de equipamiento media superior particular	300
<b>Demografía</b>	<b>301</b>
<b>Glosario</b>	<b>308</b>

01.

# INTRODUCCIÓN

La Secretaría de Educación Pública (SEP), a través de la Dirección General de Planeación, Programación y Estadística Educativa (DGPPyEE) recaba cada año la información directamente de las escuelas del país, tanto públicas como privadas, al inicio de cada ciclo escolar, mediante el Sistema de captura del formato 911. Esta tarea, coordinada por la DGPPyEE, se realiza con la participación de las autoridades educativas de las 32 entidades federativas. Los datos generados constituyen la información estadística oficial del gobierno federal y de los gobiernos estatales y es la base para llevar a cabo los procesos de planeación, programación, presupuesto y asignación de recursos, evaluación y rendición de cuentas del sector educativo, entre otras actividades.

Como parte del cumplimiento a garantizar el derecho a la información por parte del Estado, establecido en el Artículo 6o. de la Constitución Política de los Estados Unidos Mexicanos, la DGPPyEE pone a disposición del sector y del público interesado esta publicación con las cifras más relevantes del sistema educativo, desagregadas por entidad federativa y sostenimientos. Algunos indicadores que aparecen en esta obra se formulan a partir de la información estadística educativa y de las proyecciones de población que elaboró el Consejo Nacional de Población (Conapo) en su última versión (septiembre de 2018).

## ORGANIZACIÓN DEL SISTEMA EDUCATIVO NACIONAL

La Ley General de Educación establece tres tipos de educación: básica, media superior y superior. La educación de tipo básico se conforma por cuatro niveles: inicial, preescolar, primaria y secundaria. La educación inicial se imparte para niñas y niños desde los cero a los dos años 11 meses de edad y de acuerdo a la reforma al artículo 3o de la Constitución Política de los Estados Unidos Mexicanos en 2019, este nivel es obligatorio. La educación preescolar está constituida por tres grados, el primero para niños de tres años, el segundo para niños de cuatro años y el tercero para niños de cinco años;. La educación primaria se imparte en seis grados para niños de seis años hasta jóvenes menores de 15, su conclusión, que se acredita mediante un certificado oficial, es requisito indispensable para ingresar a la secundaria. La educación secundaria se imparte en tres grados y su conclusión, que se acredita mediante certificado oficial, es requisito para ingresar a la educación media superior.

Los cuatro niveles de la educación básica cuentan con servicios que se adaptan a las necesidades lingüísticas y culturales de los grupos indígenas del país, de la población rural dispersa y los grupos migrantes. Para educación inicial se publican en esta edición solamente los servicios de general e indígena.

El tipo medio superior comprende el nivel bachillerato general, bachillerato tecnológico, profesional técnico bachiller y la educación profesional técnica. El bachillerato general se imparte en dos o tres años; su certificación es requisito para ingresar a la educación de tipo superior. Forma a los jóvenes para posteriormente cursar estudios superiores o para adentrarse en el campo laboral. El bachillerato tecnológico tiene dos propósitos, preparar a los estudiantes para ingresar a la educación superior y formarlos en actividades agropecuarias, pesqueras, forestales, industriales, de servicios y del mar. Profesional técnico bachiller, forma técnicos en actividades industriales y de servicios, proporcionándoles las

competencias educativas necesarias o en su caso para continuar con estudios de nivel superior. La educación profesional técnica se imparte en tres grados, aunque existen programas que se cumplen en dos y hasta en cinco años; su objetivo principal es el de la formación para el trabajo técnico, por lo que los programas son de carácter terminal, aunque existen instituciones que cuentan con programas de estudio que permiten a los alumnos obtener el certificado del bachillerato mediante la acreditación de materias adicionales.

La educación de tipo superior se conforma por los niveles: técnico superior universitario (también conocido como profesional asociado), licenciatura y posgrado. El nivel de técnico superior universitario forma profesionales técnicamente capacitados para el trabajo en una disciplina específica, sus programas de estudio son de dos años, es de carácter terminal y no alcanza el nivel de licenciatura. La licenciatura se imparte en instituciones tecnológicas, universitarias y de formación de maestros (normales); forma profesionistas en las diversas áreas del conocimiento con programas de estudio de cuatro años o más. Para cursar el posgrado se requiere haber acreditado la licenciatura y se imparte en especialidad, maestría y doctorado; con alto grado de especialización, que se acreditan mediante un título de grado.

Además de los tres tipos educativos descritos, el SEN comprende otros servicios, como la educación inicial, la educación especial, la educación para adultos y capacitación para el trabajo. La educación inicial tiene como propósito favorecer el desarrollo físico, cognoscitivo, afectivo y social, incluyendo la orientación de padres de familia y tutores para la educación de sus hijos o pupilos.

La educación especial está orientada a la atención de individuos con discapacidades transitorias o definitivas, o de aptitudes sobresalientes, incluyendo la orientación a padres de familia y tutores.

## MARCO NORMATIVO DE LA EDUCACIÓN EN MÉXICO

El derecho a la educación y las condiciones en que se debe otorgar este servicio se establecen en los artículos 3o y 31 de la Constitución Política de los Estados Unidos Mexicanos y se reglamenta en la Ley General de Educación. El artículo tercero de la Constitución dice a la letra:

Toda persona tiene derecho a la educación. El Estado -Federación, Estados, Ciudad de México y Municipios- impartirá y garantizará la educación inicial, preescolar, primaria, secundaria, media superior y superior. La educación inicial, preescolar, primaria y secundaria, conforman la educación básica; ésta y la media superior serán obligatorias, la educación superior lo será en términos de la fracción X del presente artículo. La educación inicial es un derecho de la niñez y será responsabilidad del Estado concientizar sobre su importancia.

Corresponde al Estado la rectoría de la educación, la impartida por éste, además de obligatoria, será universal, inclusiva, pública, gratuita y laica.



Este marco normativo regula la educación que imparten el Estado, los organismos descentralizados y los particulares con autorización o reconocimiento de validez oficial de estudios. Asimismo, establece la facultad de las universidades e instituciones de educación superior con autonomía para gobernarse a sí mismas en los aspectos administrativos y académicos, de conformidad con los principios del citado artículo.

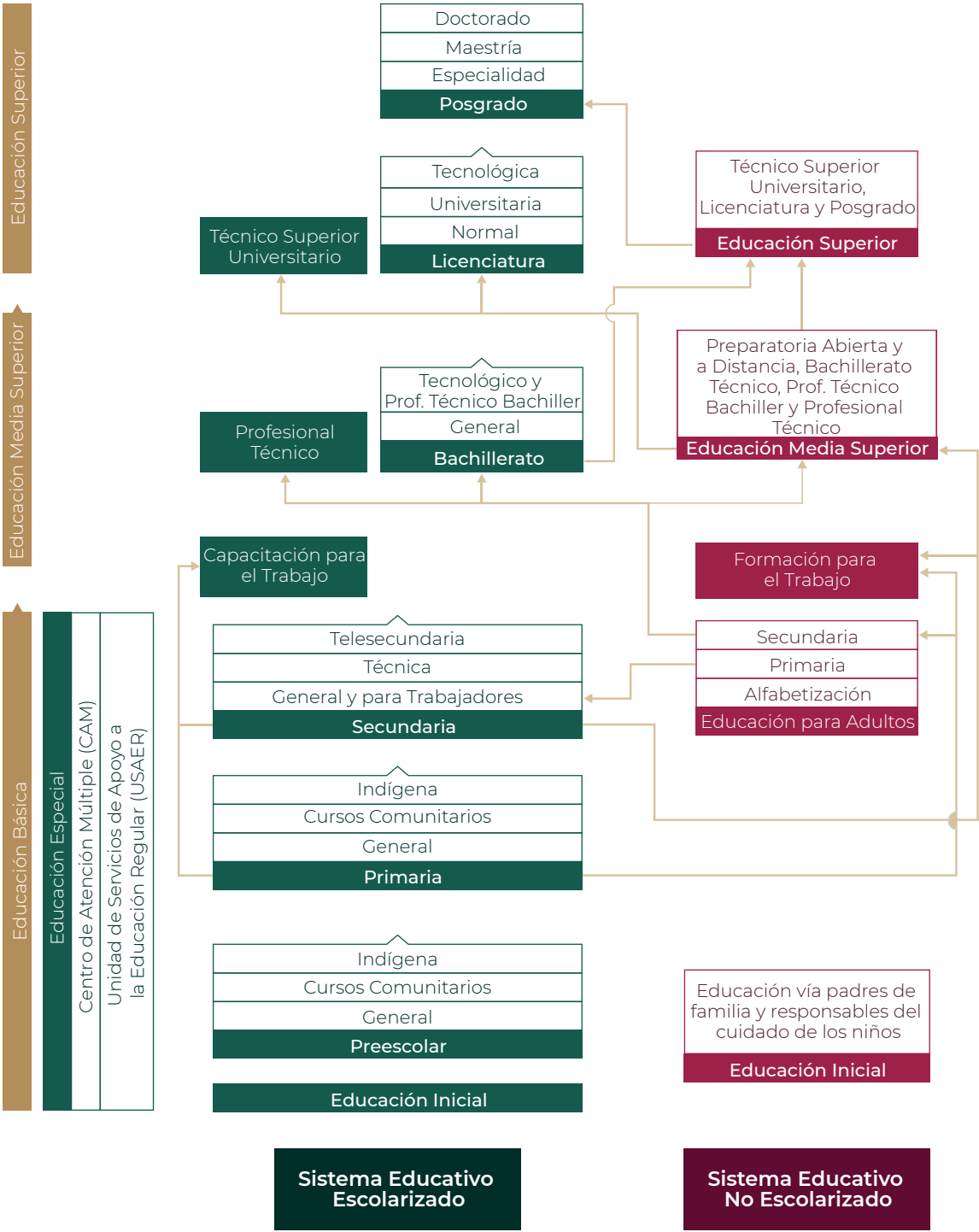
La educación que imparta el Estado será laica, gratuita, democrática, de excelencia, deberá contribuir al desarrollo de las facultades del ser humano, basada en el criterio del progreso científico, además, será democrático y nacional.

## ADMINISTRACIÓN DE LA EDUCACIÓN

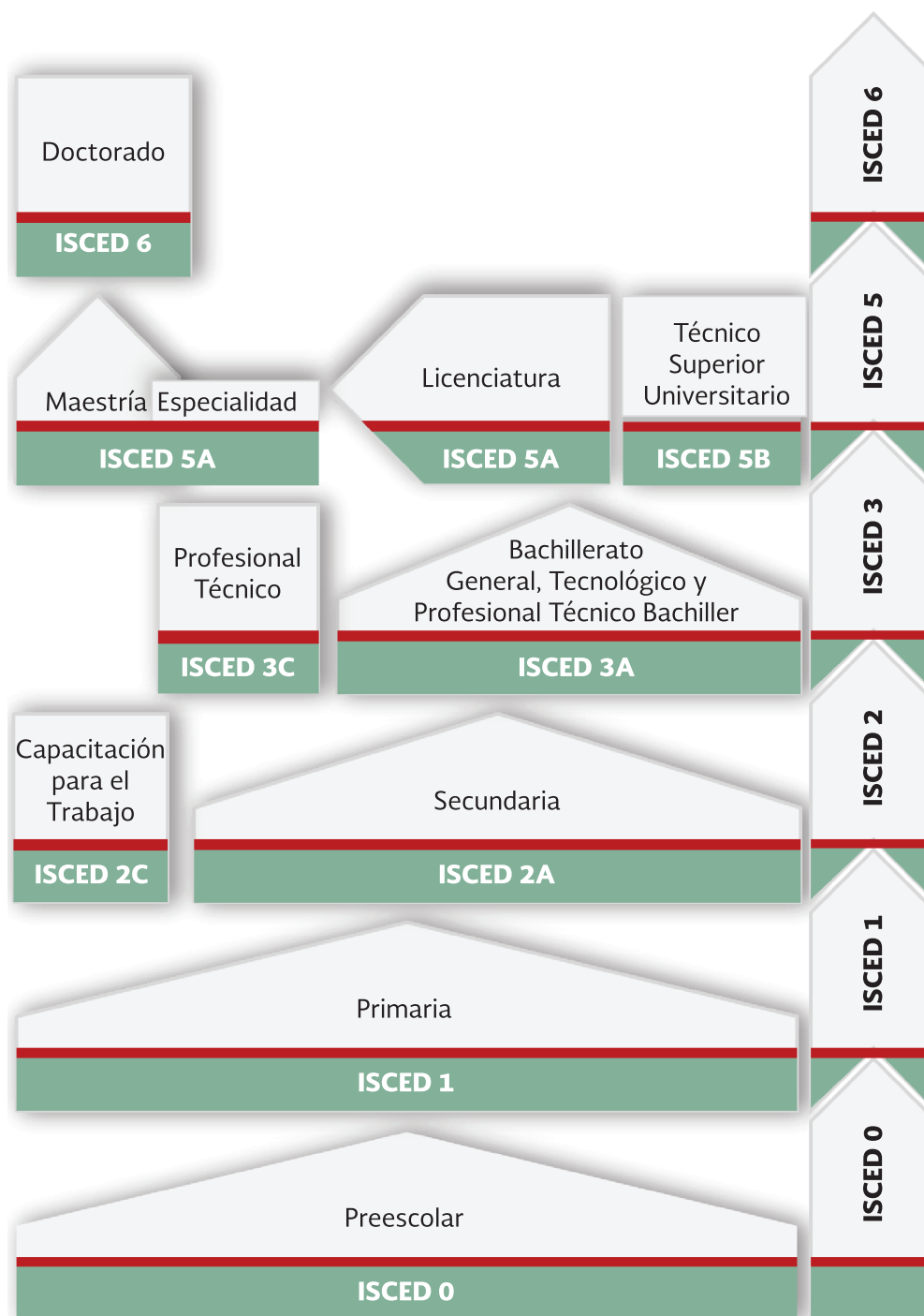
Los servicios de educación pública son impartidos y regulados por la SEP, para el caso de la Federación; y por los gobiernos estatales en las entidades federativas. De conformidad con la Ley General de Educación, corresponde a la Federación la atribución de determinar para toda la República los principios rectores y objetivos de la educación inicial, así como los planes y programas de estudio para la educación preescolar, primaria, secundaria, la normal y demás para la formación de maestras y maestros de educación básica, en coordinación con las autoridades educativas de los Estados y Ciudad de México; establecer el calendario escolar y, la elaboración y producción de libros de texto gratuitos, así como la planeación y programación del Sistema Educativo Nacional. Corresponde a las autoridades educativas de los Estados y Ciudad de México, la prestación de los servicios de educación básica, indígena y normal, así como la formación, capacitación, actualización de maestras y maestros. Los municipios podrán promover y prestar servicios educativos de cualquier tipo y modalidad. Para el caso de la Ciudad de México, los servicios de educación básica y normal son atendidos por la SEP. De esta manera, los servicios educativos son otorgados por la federación (la SEP y otras Secretarías del Ejecutivo), por los gobiernos estatales y municipales, por instituciones autónomas y por particulares.

Además de la federalización de la educación básica, la SEP ha transferido otros servicios a las autoridades educativas de los Estados y Ciudad de México: los servicios de Profesional Técnico Bachiller, del Colegio Nacional de Educación Profesional Técnica (Conalep), los de bachillerato del sistema del Colegio de Bachilleres y Telebachilleratos Comunitarios. Para su operación se creó una figura jurídica denominada Organismos Descentralizados Estatales (ODES), que operan con financiamiento federal y estatal. Con esta misma figura, se transfirieron también los servicios de formación para el trabajo y de educación superior. La expansión de estos servicios se realiza a partir de un esquema de coordinación entre las autoridades educativas de las entidades federativas y la federación.

ESQUEMA GENERAL DEL SISTEMA EDUCATIVO NACIONAL



## CLASIFICACIÓN INTERNACIONAL NORMALIZADA DE LA EDUCACIÓN (CINE O ISCED)1997



**Nota:** La información de educación especial es considerada dentro de las estadísticas educativas publicadas por organismos internacionales (UNESCO y OCDE).

En México el nivel CINE 4 no aplica, debido a que supone estudios que necesitan como antecedente educación media superior y no considerados educación superior.

02.

# RESUMEN DEL SISTEMA EDUCATIVO NACIONAL

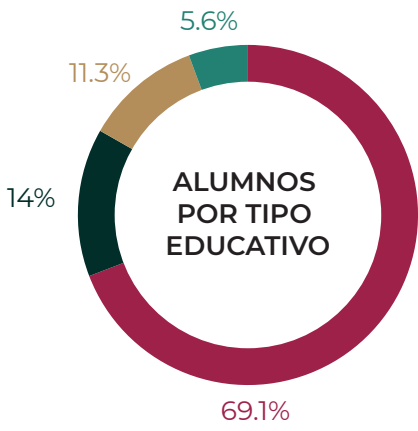
El 69.1% de la población escolar se ubica en la educación básica, que comprende la educación inicial, preescolar, primaria y secundaria. La educación media superior representa el 14% de la matrícula. La educación superior, con 4.03 millones de alumnos, abarca el 11.3% de la matrícula total y los servicios de capacitación para el trabajo cubren el restante 5.6 por ciento.

En cuanto al sostenimiento de los servicios educativos, el 70.6% de los alumnos asiste a las escuelas administradas por los gobiernos estatales. Este alto porcentaje es el resultado de la federalización de la educación básica y normal iniciada a partir de 1992.

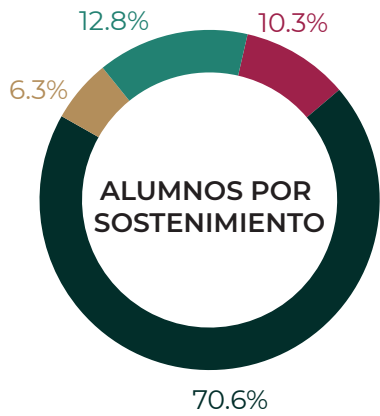
El 10.3% son servicios administrados por la federación, con una tendencia a disminuir, como resultado de su transferencia paulatina a los estados. Las instituciones autónomas, básicamente universidades, administran el 6.3% de las escuelas, principalmente en la educación media superior y superior. La educación particular atiende el 12.8% de los alumnos.



Hombres  
Mujeres



Básica  
Media Superior  
Superior  
Capacitación para el trabajo



Federal  
Estatal  
Autónomo  
Particular

## RESUMEN DE LA ESTADÍSTICA DE ALUMNOS 2020-2021

## Total

TIPO / NIVEL	Total de la matrícula	Sostenimiento público				Sostenimiento particular	% por Nivel
		Total	Federal	Estatad	Autónomo		
Total del Sistema Educativo	35,588,589	31,037,835	3,674,857	25,135,308	2,227,670	4,550,754	100 %
<b>Educación Básica</b>	<b>24,597,234</b>	<b>22,203,400</b>	<b>1,528,697</b>	<b>20,669,051</b>	<b>5,652</b>	<b>2,393,834</b>	<b>69.1 %</b>
Inicial	196,861	88,174	24,301	62,754	1,119	108,687	0.8 %
Preescolar	4,328,188	3,841,513	345,461	3,493,705	2,347	486,675	17.6 %
Primaria	13,677,465	12,454,914	742,084	11,712,830		1,222,551	55.6 %
Secundaria	6,394,720	5,818,799	416,851	5,399,762	2,186	575,921	26.0 %
<b>Educación Media Superior</b>	<b>4,985,005</b>	<b>4,210,737</b>	<b>1,127,823</b>	<b>2,418,179</b>	<b>664,735</b>	<b>774,268</b>	<b>14.0 %</b>
Profesional Técnico	52,662	25,390	1,684	7,617	16,089	27,272	1.1 %
Bachillerato	4,932,343	4,185,347	1,126,139	2,410,562	648,646	746,996	98.9 %
<b>Educación Superior</b>	<b>4,030,616</b>	<b>2,881,605</b>	<b>542,993</b>	<b>825,766</b>	<b>1,512,846</b>	<b>1,149,011</b>	<b>11.3 %</b>
Técnico Superior	162,154	157,007	293	152,754	3,960	5,147	4.0 %
Licenciatura	3,629,374	2,602,860	520,653	660,640	1,421,567	1,026,514	90.0 %
Posgrado	239,088	121,738	22,047	12,372	87,319	117,350	5.9 %
Capacitación para el trabajo*	1,975,734	1,742,093	475,344	1,222,312	44,437	233,641	5.6 %
% por sostenimiento	100 %	87.2 %	10.3 %	70.6 %	6.3 %	12.8 %	

\* Cifras estimadas

## MODALIDAD NO ESCOLARIZADA

## Educación Media Superior

	Total	Mujeres	Hombres
Por servicio	368,494	203,088	165,406
Bachillerato General	365,458	201,457	164,001
Bachillerato Tecnológico	3,036	1,631	1,405
Por sostenimiento	368,494	203,088	165,406
Público	346,273	192,190	154,083
Privado	22,221	10,898	11,323

## Educación Superior

Por nivel	952,590	531,738	420,852
Licenciatura	788,366	433,816	354,550
Posgrado	164,224	97,922	66,302
Por sostenimiento	952,590	531,738	420,852
Público	349,661	197,412	152,249
Privado	602,929	334,326	268,603

## ALUMNOS POR SEXO, SOSTENIMIENTO Y ENTIDAD FEDERATIVA

Entidad Federativa	ALUMNOS POR SEXO			ALUMNOS POR SOSTENIMIENTO			
	Total	Mujeres	Hombres	Federal	Estatal	Autónomo	Particular
Aguascalientes	436,392	220,182	216,210	43,992	305,183	20,046	67,171
Baja California	1,004,012	500,518	503,494	83,845	665,119	65,528	189,520
Baja California Sur	232,556	117,745	114,811	25,363	170,848	7,916	28,429
Campeche	316,543	174,042	142,501	23,194	249,835	18,542	24,972
Coahuila	918,403	458,484	459,919	65,942	627,902	41,461	183,098
Colima	202,197	101,932	100,265	14,997	130,254	28,433	28,513
Chiapas	1,766,155	873,205	892,950	101,747	1,545,186	20,876	98,346
Chihuahua	1,156,110	586,301	569,809	86,133	858,465	61,944	149,568
Ciudad de México	2,687,663	1,336,914	1,350,749	1,770,095	-	299,253	618,315
Durango	544,120	271,937	272,183	62,043	409,378	19,902	52,797
Guanajuato	1,847,123	919,138	927,985	78,973	1,439,299	44,452	284,399
Guerrero	1,103,032	562,925	540,107	77,505	876,971	88,343	60,213
Hidalgo	991,997	509,297	482,700	61,940	770,351	53,213	106,493
Jalisco	2,344,814	1,179,808	1,165,006	90,514	1,554,802	287,655	411,843
México	4,592,258	2,312,959	2,279,299	113,788	3,607,507	162,021	708,942
Michoacán	1,347,379	683,741	663,638	79,950	1,026,270	49,600	191,559
Morelos	556,276	287,029	269,247	44,482	367,340	39,461	104,993
Nayarit	359,269	180,546	178,723	32,882	263,614	27,960	34,813
Nuevo León	1,606,855	775,242	831,613	47,984	1,050,423	200,016	308,432
Oaxaca	1,157,078	596,186	560,892	93,520	967,246	27,635	68,677
Puebla	2,056,796	1,039,584	1,017,212	66,411	1,573,123	101,914	315,348
Querétaro	690,067	348,183	341,884	36,931	468,546	31,244	153,346
Quintana Roo	500,775	260,448	240,327	37,093	391,011	32,775	72,671
San Luis Potosí	846,495	439,816	406,679	53,468	637,866	190,532	122,386
Sinaloa	1,029,298	525,726	503,572	61,995	665,461	50,552	125,106
Sonora	850,060	427,618	422,442	62,991	611,411	32,363	56,251
Tabasco	757,689	371,983	385,706	117,736	648,636	40,270	183,357
Tamaulipas	402,598	205,091	197,507	31,248	312,606	16,353	42,391
Veracruz	2,101,366	1,043,597	1,057,769	151,317	1,672,307	57,273	220,469
Yucatán	628,671	313,688	314,983	37,808	444,643	25,857	120,363
Zacatecas	494,666	250,598	244,068	28,813	388,394	39,791	37,668
<b>Nacional</b>	<b>36,518,712</b>	<b>18,368,231</b>	<b>18,150,481</b>	<b>3,723,131</b>	<b>25,330,641</b>	<b>2,183,181</b>	<b>5,281,759</b>

## DOCENTES POR SEXO, SOSTENIMIENTO Y ENTIDAD FEDERATIVA

Entidad Federativa	DOCENTES POR SEXO			DOCENTES POR SOSTENIMIENTO			
	Total	Mujeres	Hombres	Federal	Estatal	Autónomo	Particular
Aguascalientes	24,821	9,304	15,517	2,093	13,921	2,115	6,692
Baja California	61,495	23,736	37,759	4,268	35,137	5,994	16,096
Baja California Sur	13,746	5,259	8,487	1,832	8,172	853	2,889
Campeche	15,528	6,289	9,239	1,520	10,309	1,227	2,472
Coahuila	52,319	18,854	33,465	5,112	27,783	3,989	15,435
Colima	13,945	4,961	8,984	1,066	7,407	2,666	2,806
Chiapas	86,997	37,731	49,266	8,686	65,060	2,098	11,153
Chihuahua	56,882	20,285	36,597	5,074	36,457	5,059	10,292
Ciudad de México	191,775	68,968	122,807	91,038	22,193	40,548	60,189
Durango	34,270	13,710	20,560	4,617	57,259	2,375	5,085
Guanajuato	94,786	34,228	60,558	5,700	46,333	5,630	26,197
Guerrero	60,987	22,651	38,336	4,770	36,088	3,572	6,312
Hidalgo	55,893	21,328	34,565	5,292	70,400	3,759	10,754
Jalisco	133,972	49,087	84,885	6,543	166,014	20,499	36,530
México	248,511	89,864	158,647	7,486	55,549	16,976	58,035
Michoacán	81,731	32,060	49,671	5,992	15,860	3,450	16,740
Morelos	35,626	12,796	22,830	3,470	13,718	3,878	12,418
Nayarit	21,842	8,345	13,497	2,522	45,544	2,134	3,468
Nuevo León	83,912	29,098	54,814	3,192	54,856	10,733	24,443
Oaxaca	71,602	21,913	49,689	7,422	64,880	2,170	7,154
Puebla	102,091	35,792	66,299	3,963	17,249	5,234	28,014
Querétaro	35,304	11,872	23,432	2,177	18,140	2,939	12,939
Quintana Roo	27,165	10,995	16,170	2,122	31,347	-	6,903
San Luis Potosí	48,431	17,731	30,700	4,180	32,356	2,301	10,603
Sinaloa	55,137	20,095	35,042	3,944	29,691	10,196	8,641
Sonora	47,726	18,818	28,908	4,067	25,934	4,226	9,742
Tabasco	37,983	13,729	24,254	2,706	30,756	3,768	5,575
Tamaulipas	57,111	20,497	36,614	7,222	15,410	2,854	16,279
Tlaxcala	23,346	8,588	14,758	1,881	94,733	2,087	3,968
Veracruz	133,176	49,024	84,152	10,187	23,085	4,619	23,637
Yucatán	38,407	13,936	24,471	2,769	1,890	1,890	10,663
Zacatecas	27,654	11,139	16,515	2,455	2,252	3,527	
<b>Nacional</b>	<b>2,074,171</b>	<b>762,683</b>	<b>1,311,488</b>	<b>225,368</b>	<b>1,191,061</b>	<b>182,091</b>	<b>475,651</b>



## ESCUELAS POR SOSTENIMIENTO Y ENTIDAD FEDERATIVA

Entidad Federativa	ESCUELAS				
	Total	Federal	Estatal	Autónomo	Particular
Aguascalientes	2,285	224	1,436	18	607
Baja California	4,730	208	2,775	73	1,674
Baja California Sur	1,344	171	845	14	314
Campeche	2,266	336	1,589	33	308
Coahuila	5,440	407	3,431	97	1,505
Colima	1,546	151	910	105	380
Chiapas	20,219	4,918	14,013	56	1,232
Chihuahua	6,844	913	4,675	61	1,195
Ciudad de México	9,967	4,966	-	109	4,892
Durango	5,902	1,323	4,018	46	515
Guanajuato	12,429	1,090	9,053	45	2,241
Guerrero	11,562	1,399	9,201	200	762
Hidalgo	8,653	1,798	5,678	36	1,141
Jalisco	15,332	1,911	9,530	389	3,502
México	23,409	1,251	16,513	130	5,515
Michoacán	12,946	1,869	9,106	61	1,910
Morelos	3,969	182	1,855	75	1,857
Nayarit	3,410	595	2,298	52	465
Nuevo León	8,027	697	5,044	147	2,139
Oaxaca	14,364	1,982	11,527	46	809
Puebla	14,701	1,647	10,213	100	2,741
Querétaro	4,372	864	2,253	36	1,219
Quintana Roo	2,697	271	1,772	-	654
San Luis Potosí	8,875	1,523	6,153	41	1,158
Sinaloa	6,926	1,205	4,570	271	880
Sonora	5,056	433	3,444	86	1,093
Tabasco	5,790	809	4,319	24	638
Tamaulipas	6,357	709	3,898	60	1,690
Tlaxcala	2,406	317	1,522	29	538
Veracruz	23,654	2,740	18,018	175	2,721
Yucatán	4,262	489	2,703	34	1,036
Zacatecas	5,256	641	4,098	71	446
<b>Nacional</b>	<b>264,996</b>	<b>38,039</b>	<b>176,460</b>	<b>2,720</b>	<b>47,777</b>

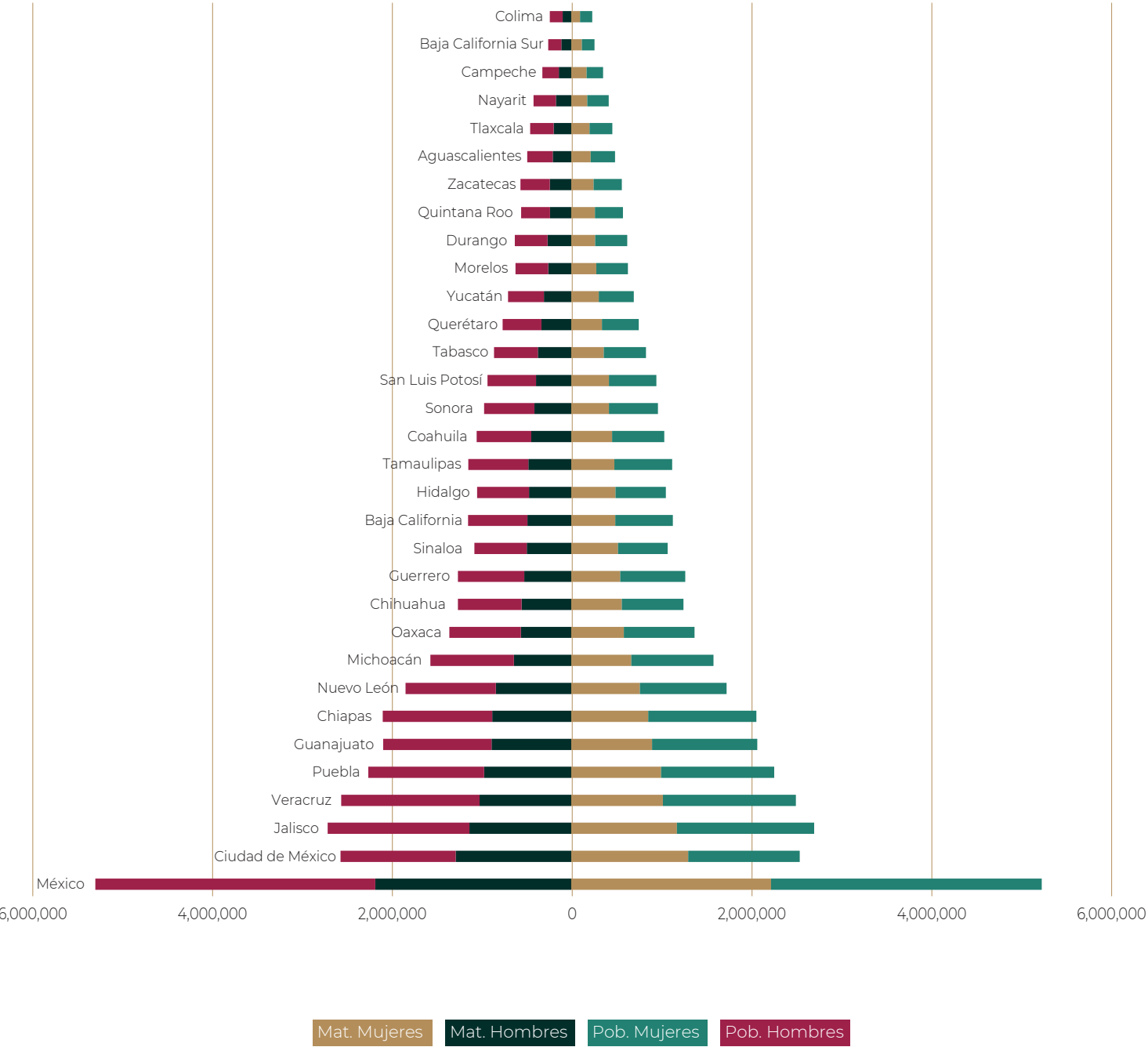
## MATRÍCULA Y DEMANDA SOCIAL DEL SEN

Entidad Federativa	MATRÍCULA			POBLACIÓN DE 3 A 23 AÑOS		
	Total	Mujeres	Hombres	Total	Mujeres	Hombres
México	4,391,910	2,216,822	2,175,088	6,106,801	3,001,739	3,105,062
Ciudad de México	2,581,425	1,297,473	1,283,952	2,513,851	1,237,653	1,276,198
Jalisco	2,301,815	1,172,245	1,129,570	3,094,971	1,522,078	1,572,893
Veracruz	2,035,250	1,017,079	1,018,171	3,008,498	1,474,714	1,533,784
Puebla	1,965,633	997,816	967,817	2,538,000	1,254,675	1,283,325
Guanajuato	1,781,250	897,572	883,678	2,369,813	1,166,374	1,203,439
Chiapas	1,730,278	854,343	875,935	2,416,419	1,200,236	1,216,183
Nuevo León	1,597,125	760,825	836,300	1,965,005	963,138	1,001,867
Michoacán	1,304,150	667,019	637,131	1,838,728	911,510	927,218
Oaxaca	1,142,196	584,158	558,038	1,578,205	783,231	794,974
Chihuahua	1,110,369	559,565	550,804	1,392,027	685,638	706,389
Guerrero	1,063,633	542,840	520,793	1,458,630	720,530	738,100
Sinaloa	1,012,330	517,593	494,737	1,130,973	551,687	579,286
Baja California	973,999	487,890	486,109	1,297,075	639,173	657,902
Hidalgo	957,688	489,515	468,173	1,135,703	558,933	576,770
Tamaulipas	954,333	478,896	475,437	1,306,746	640,520	666,226
Coahuila	897,085	453,347	443,738	1,184,741	578,242	606,499
Sonora	826,132	417,260	408,872	1,104,046	545,131	558,915
San Luis Potosí	809,820	419,125	390,695	1,063,641	525,329	538,312
Tabasco	733,255	361,598	371,657	952,311	468,117	484,194
Querétaro	672,377	341,443	330,934	838,497	408,128	430,369
Yucatán	609,259	304,906	304,353	786,055	388,372	397,683
Morelos	533,271	277,315	255,956	714,656	351,602	363,054
Durango	527,878	265,773	262,105	718,571	354,013	364,558
Quintana Roo	497,587	262,516	235,071	631,116	309,779	321,337
Zacatecas	486,225	247,289	238,936	639,002	314,592	324,410
Aguascalientes	421,501	215,156	206,345	552,123	270,553	281,570
Tlaxcala	397,657	202,929	194,728	515,351	253,015	262,336
Nayarit	349,820	178,466	171,354	483,528	236,097	247,431
Campeche	308,078	170,637	137,441	365,367	181,455	183,912
Baja California Sur	226,333	116,398	109,935	286,132	140,541	145,591
Colima	192,066	97,586	94,480	279,614	135,960	143,654
<b>Nacional</b>	<b>35,391,728</b>	<b>17,873,395</b>	<b>17,518,333</b>	<b>46,266,196</b>	<b>22,772,755</b>	<b>23,493,441</b>

\* Proyecciones de población CONAPO, septiembre 2018.

De acuerdo a la obligatoriedad de la educación inicial promulgada en el ciclo escolar 2018-2019, la información de este nivel se suma a educación básica; no se considera para los indicadores de cobertura y tasa neta de escolarización.

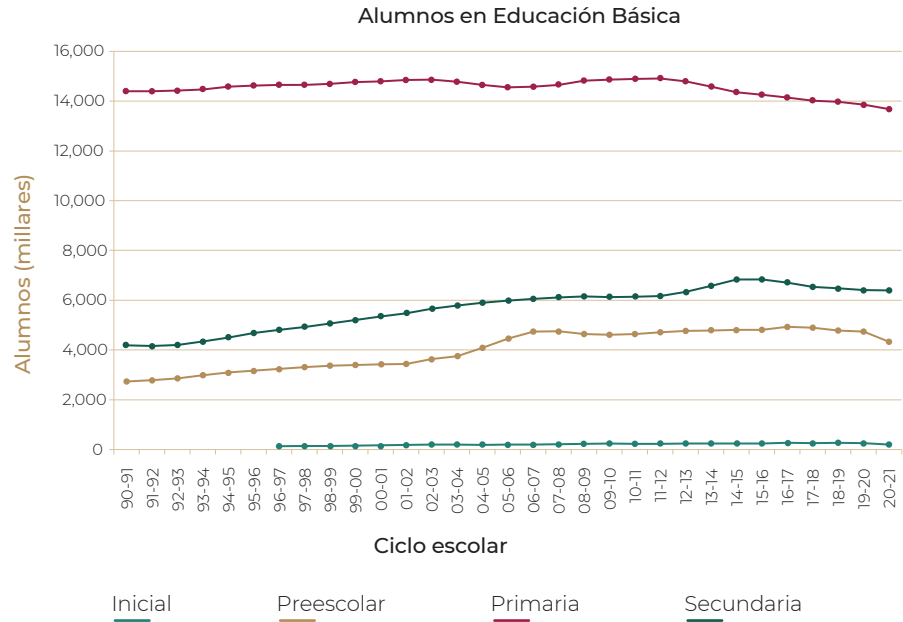
MATRÍCULA Y DEMANDA SOCIAL DEL SEN



SERIE HISTÓRICA DE ALUMNOS DEL SISTEMA EDUCATIVO NACIONAL

Ciclo escolar	Inicial <sup>∨</sup>	Preescolar	Primaria	Secundaria	Básica
1990-1991		2,734,054	14,401,588	4,190,190	21,325,832
1991-1992		2,791,550	14,396,993	4,160,692	21,349,235
1992-1993		2,858,890	14,425,669	4,203,098	21,487,657
1993-1994		2,980,024	14,469,450	4,341,924	21,791,398
1994-1995		3,092,834	14,574,202	4,493,173	22,160,209
1995-1996		3,169,951	14,623,438	4,687,335	22,480,724
1996-1997		3,238,337	14,650,521	4,809,266	22,831,391
1997-1998	139,870	3,312,181	14,647,797	4,929,301	23,029,149
1998-1999	142,360	3,360,518	14,697,915	5,070,552	23,271,345
1999-2000	154,138	3,393,741	14,765,603	5,208,903	23,522,385
2000-2001	166,942	3,423,608	14,792,528	5,349,659	23,732,737
2001-2002	180,442	3,432,326	14,843,381	5,480,202	23,936,351
2002-2003	195,931	3,635,903	14,857,191	5,660,070	24,349,095
2003-2004	194,674	3,742,633	14,781,327	5,780,437	24,499,071
2004-2005	189,007	4,086,828	14,652,879	5,894,358	24,823,072
2005-2006	195,728	4,452,168	14,548,194	5,979,256	25,175,346
2006-2007	197,816	4,739,234	14,585,804	6,055,467	25,578,321
2007-2008	210,409	4,745,741	14,654,135	6,116,274	25,726,559
2008-2009	230,405	4,634,412	14,815,735	6,153,459	25,834,011
2009-2010	241,246	4,608,255	14,860,704	6,127,902	25,838,107
2010-2011	229,350	4,641,060	14,887,845	6,137,546	25,895,801
2011-2012	231,244	4,705,545	14,909,419	6,167,424	26,013,632
2012-2013	236,429	4,761,466	14,789,406	6,340,232	26,127,533
2013-2014	235,264	4,786,956	14,580,379	6,571,858	26,174,457
2014-2015	237,890	4,804,065	14,351,037	6,825,046	26,218,038
2015-2016	238,509	4,811,966	14,250,425	6,835,245	26,136,145
2016-2017	272,099	4,931,986	14,137,862	6,710,845	26,052,792
2017-2018	258,121	4,891,002	14,020,204	6,536,261	25,705,588
2018-2019	267,038	4,780,787	13,972,269	6,473,608	25,493,702
2019-2020	249,302	4,734,627	13,862,321	6,407,056	25,253,306
2020-2021	196,861	4,328,188	13,677,465	6,394,720	24,597,234

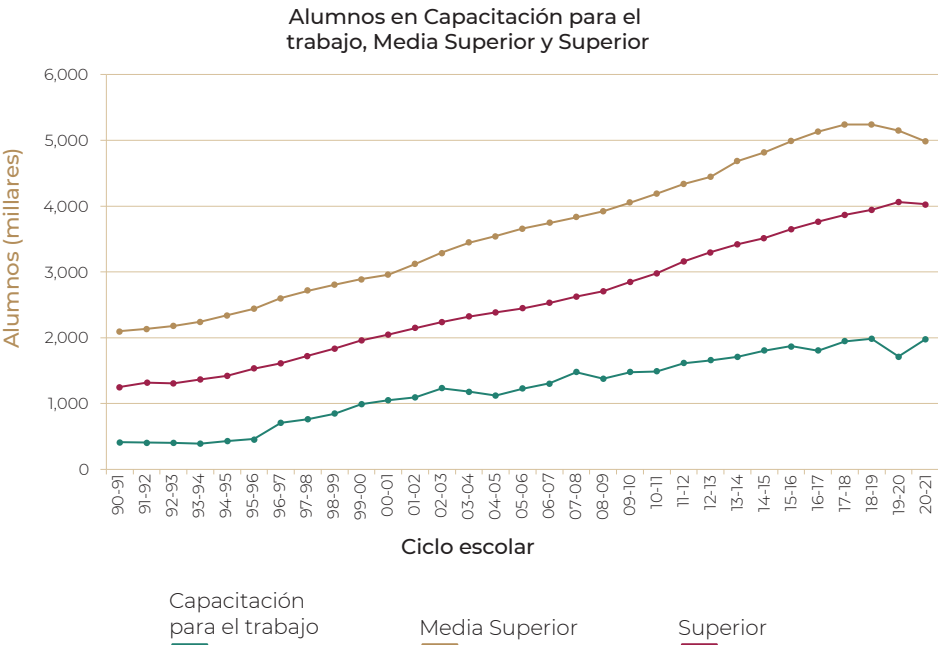
<sup>∨</sup> Derivado del decreto por el que se reforma el Artículo Tercero Constitucional en el que se declara la educación inicial como parte de la educación básica, se adiciona la información a la de este tipo educativo a partir del ciclo escolar 1996-1997.



SERIE HISTÓRICA DE ALUMNOS DEL SISTEMA EDUCATIVO NACIONAL

Ciclo escolar	Capacitación p/ trabajo <sup>2/</sup>	Media Superior	Superior	Total
1990-1991	413,587	2,100,520	1,252,027	25,091,966
1991-1992	407,302	2,136,194	1,316,315	25,209,046
1992-1993	402,563	2,177,225	1,306,621	25,374,066
1993-1994	391,028	2,244,134	1,368,027	25,794,587
1994-1995	427,969	2,343,477	1,420,461	26,352,116
1995-1996	463,403	2,438,676	1,532,846	26,915,649
1996-1997	707,168	2,606,099	1,612,318	27,756,976
1997-1998	763,584	2,713,897	1,727,484	28,234,114
1998-1999	845,640	2,805,534	1,837,884	28,760,403
1999-2000	992,354	2,892,846	1,962,763	29,370,348
2000-2001	1,051,702	2,955,783	2,047,895	29,788,117
2001-2002	1,092,299	3,120,475	2,147,075	30,296,200
2002-2003	1,232,843	3,295,272	2,236,791	31,114,001
2003-2004	1,179,676	3,443,740	2,322,781	31,445,268
2004-2005	1,121,275	3,547,924	2,384,858	31,877,129
2005-2006	1,227,288	3,658,754	2,446,726	32,508,114
2006-2007	1,304,471	3,742,943	2,528,664	33,154,399
2007-2008	1,477,884	3,830,042	2,623,367	33,657,852
2008-2009	1,376,739	3,923,822	2,705,190	33,839,762
2009-2010	1,477,315	4,054,709	2,847,376	34,217,507
2010-2011	1,488,455	4,187,528	2,981,313	34,553,097
2011-2012	1,614,327	4,333,589	3,161,195	35,122,743
2012-2013	1,657,878	4,443,792	3,300,348	35,529,551
2013-2014	1,711,683	4,682,336	3,419,391	35,987,867
2014-2015	1,805,085	4,813,165	3,515,404	36,351,692
2015-2016	1,872,298	4,985,080	3,648,945	36,642,468
2016-2017	1,804,314	5,128,518	3,762,679	36,748,303
2017-2018	1,946,936	5,237,003	3,864,995	36,754,522
2018-2019	1,984,510	5,239,675	3,943,544	36,661,431
2019-2020	1,715,576	5,144,673	4,061,644	36,175,199
2020-2021	1,975,734	4,985,005	4,030,616	35,588,589

<sup>2/</sup> Cifras estimadas.



SERIE HISTÓRICA DE INDICADORES DEL SISTEMA EDUCATIVO NACIONAL

Inicia

Indicador Educativo	2000 - 2001			2006 - 2007			2012 - 2013			2013 - 2014			2014 - 2015		
	Total	Mujeres	Hombres	Total	Mujeres	Hombres	Total	Mujeres	Hombres	Total	Mujeres	Hombres	Total	Mujeres	Hombres
Educación Preescolar															
Atención de 3 años	14.9	15.4	14.5	28.0	28.7	27.3	40.1	40.9	39.3	39.7	40.4	39.1	41.8	42.6	41.0
Atención de 4 años	54.3	55.1	53.5	84.4	85.1	83.7	88.4	88.9	87.8	88.8	89.2	88.3	88.6	89.0	88.1
Atención de 5 años	79.3	79.6	79.1	96.1	96.2	96.0	83.4	83.5	83.2	84.9	85.1	84.7	84.4	84.5	84.3
Atención de 3, 4 y 5 años	49.6	50.1	49.0	69.4	69.9	69.0	70.6	71.1	70.1	71.1	71.6	70.7	71.6	72.1	71.2
Educación Primaria															
Cobertura	109.0	107.9	110.1	108.4	107.5	109.2	109.8	109.3	110.2	108.2	107.8	108.6	106.6	106.3	106.9
Abandono escolar	1.9	1.8	2.1	1.5	1.3	1.7	0.8	0.6	0.9	0.8	0.7	0.9	0.6	0.5	0.7
Reprobación	6.0	4.9	7.1	4.2	3.2	5.1	0.9	0.7	1.1	0.8	0.6	1.0	0.8	0.6	1.1
Eficiencia Terminal	86.3	87.5	85.2	91.7	92.7	90.7	95.9	96.6	95.3	96.8	97.2	96.4	98.2	98.4	98.0
Educación Secundaria															
Absorción	91.8	90.3	93.3	95.4	94.5	96.3	96.9	96.4	97.4	97.0	96.6	97.5	97.4	97.0	97.7
Cobertura	81.6	80.9	82.4	90.1	91.0	89.3	94.9	95.3	94.4	98.3	98.8	97.8	102.0	102.6	101.4
Abandono escolar	8.3	6.5	10.0	7.4	5.8	9.0	5.1	4.2	6.0	4.1	3.3	5.0	4.4	3.5	5.2
Eficiencia Terminal	74.9	79.9	70.3	78.2	83.0	73.5	85.0	87.7	82.3	87.7	90.2	85.3	86.8	89.2	84.4
Educación Media Superior															
Absorción	93.3	90.1	96.6	95.6	92.4	98.9	100.9	97.7	104.3	105.6	101.9	109.4	104.3	101.4	107.3
Cobertura	47.0	47.4	46.6	57.5	59.5	55.5	66.5	67.7	65.3	70.2	71.3	69.2	72.4	73.4	71.4
Abandono escolar	17.5	14.3	20.8	16.3	13.9	18.9	14.1	12.2	16.1	15.3	13.5	17.0	14.4	12.3	16.5
Reprobación <sup>1/</sup>	21.2	18.2	24.5	17.3	14.5	20.5	14.7	12.2	17.3	14.7	12.0	17.5	15.6	13.0	18.3
Eficiencia Terminal	57.0	62.7	51.7	58.0	63.4	52.7	64.4	68.4	60.4	63.2	66.9	59.7	67.2	70.6	63.9
Educación Superior															
Absorción en Licenciatura	82.1	77.3	87.5	73.5	68.3	79.7	78.1	73.5	83.4	67.5	64.4	70.9	68.6	65.9	71.5
Absorción en Técnico especializado	5.1	4.0	6.5	5.2	4.0	6.5	7.7	5.6	10.2	7.3	5.4	9.4	7.8	6.0	9.9

Nota: Para el cálculo de los indicadores de atención y cobertura se utilizaron las proyecciones de población CONAPO, Abril 2013.  
<sup>1/</sup> A partir del ciclo escolar 2000-2001 se incluye a los alumnos regularizados para su cálculo.

## SERIE HISTÓRICA DE INDICADORES DEL SISTEMA EDUCATIVO NACIONAL

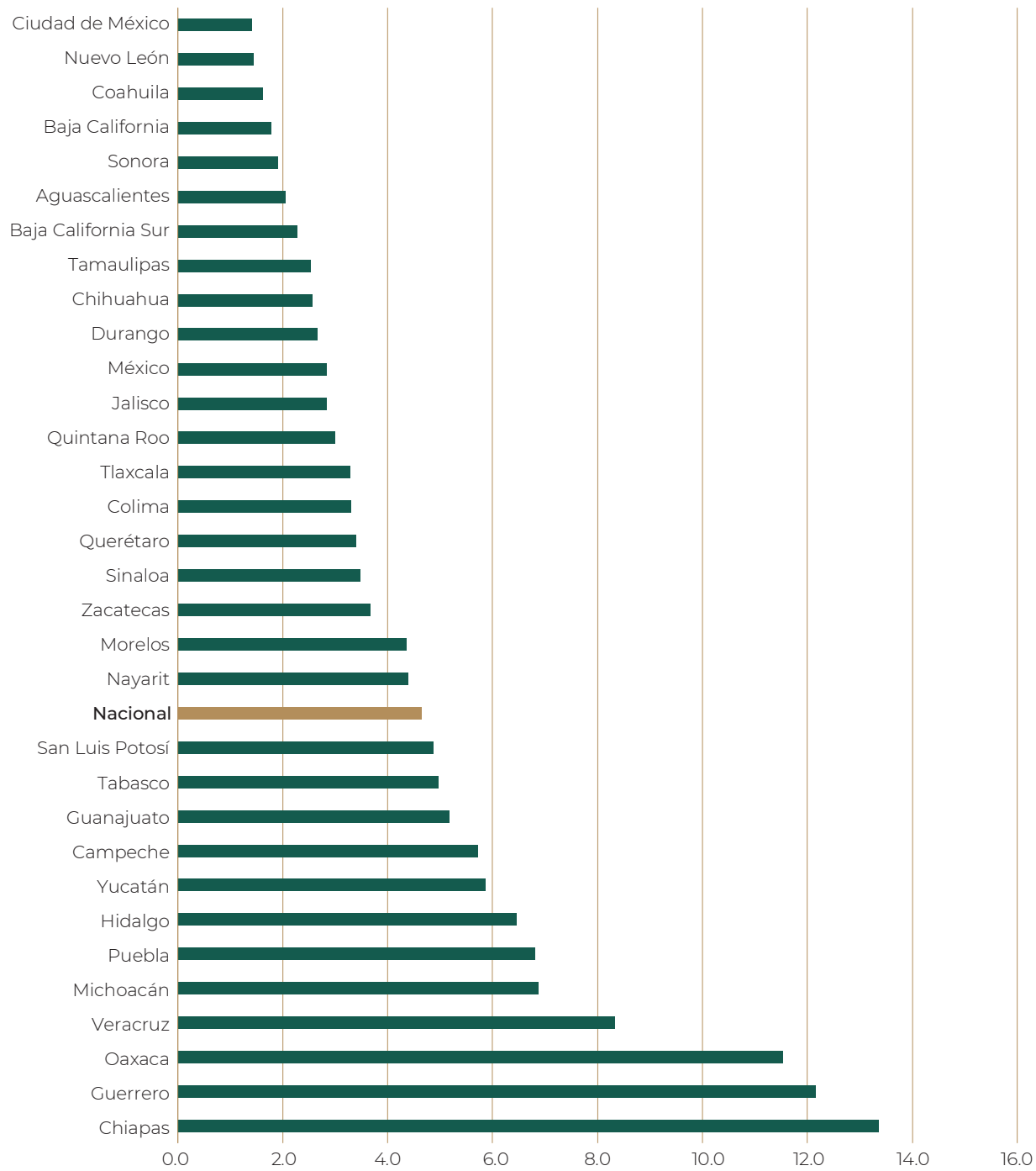
Concluye

Indicador Educativo	2015 - 2016			2016 - 2017			2017 - 2018			2018 - 2019			2019 - 2020		
	Total	Mujeres	Hombres	Total	Mujeres	Hombres	Total	Mujeres	Hombres	Total	Mujeres	Hombres	Total	Mujeres	Hombres
<b>Educación Preescolar</b>															
Atención de 3 años	41.2	42.1	40.3	47.2	48.3	46.2	47.9	48.8	47.0	48.0	49.1	46.9	48.8	49.9	47.7
Atención de 4 años	89.9	90.4	89.3	91.0	91.7	90.4	91.1	91.9	90.4	89.0	89.6	88.4	88.7	89.4	88.1
Atención de 5 años	84.5	84.6	84.4	83.3	83.5	83.1	80.7	81.0	80.5	78.5	78.8	78.2	76.7	76.8	76.6
Atención de 3, 4 y 5 años	71.8	72.4	71.3	73.9	74.5	73.2	73.3	73.9	72.6	71.8	72.5	71.2	71.4	72.1	70.8
<b>Educación Primaria</b>															
Cobertura	106.0	105.8	106.3	105.5	105.4	105.5	104.9	104.8	104.9	104.8	104.9	104.7	104.2	104.3	104.1
Abandono escolar	0.7	0.6	0.9	1.1	1.0	1.1	0.5	0.4	0.6	0.7	0.6	0.8	0.4	0.3	0.5
Reprobación	0.9	0.6	1.1	1.0	1.0	1.1	0.9	0.7	1.0	1.1	0.9	1.2	0.6	0.6	0.7
Eficiencia Terminal	98.3	98.3	98.2	97.8	98.0	97.7	97.5	97.8	97.1	96.2	96.7	95.7	96.0	96.5	95.6
<b>Educación Secundaria</b>															
Absorción	97.2	96.9	97.5	97.1	96.8	97.3	97.6	97.3	98.0	96.9	96.6	97.2	96.9	96.6	97.2
Cobertura	102.0	102.6	101.5	100.0	100.6	99.5	97.3	97.9	96.8	96.5	97.1	95.8	95.7	96.5	94.9
Abandono escolar	4.4	3.4	5.4	5.3	4.3	6.3	4.6	3.5	5.6	4.8	3.7	5.8	2.7	2.0	3.4
Eficiencia Terminal	87.7	90.2	85.3	85.5	88.3	82.9	86.0	88.9	83.3	86.3	89.3	83.4	88.5	91.0	86.0
<b>Educación Media Superior</b>															
Absorción	105.7	102.7	108.9	104.1	101.7	106.6	104.5	102.0	107.0	106.3	104.7	107.9	102.1	100.4	103.8
Cobertura	75.0	76.3	73.8	77.2	78.9	75.5	78.8	80.9	76.7	78.7	81.2	76.3	77.2	79.9	74.5
Abandono escolar	15.5	13.3	17.7	15.2	13.0	17.4	14.5	12.6	16.4	13.0	10.9	15.2	10.3	8.3	12.5
Reprobación <sup>1/</sup>	13.9	11.5	16.5	13.5	11.1	16.1	14.1	11.6	16.7	12.9	10.6	15.4	9.0	6.9	11.3
Eficiencia Terminal	65.6	70.1	61.4	64.4	68.8	60.2	63.9	68.4	59.5	64.8	69.2	60.5			
<b>Educación Superior</b>															
Absorción en Licenciatura	65.6	63.5	67.8	65.9	64.0	67.9	66.9	65.2	68.7	66.1	64.9	67.5	65.6	64.7	66.7
Absorción en Técnico especializado	7.4	5.6	9.2	7.2	5.5	9.0	7.1	5.4	8.9	6.6	5.1	8.4	6.6	5.0	8.3

Nota: Para el cálculo de los indicadores de atención y cobertura se utilizaron las proyecciones de población CONAPO, Abril 2013.

<sup>1/</sup> A partir del ciclo escolar 2000-2001 se incluye a los alumnos regularizados para su cálculo.

ANALFABETISMO NACIONAL



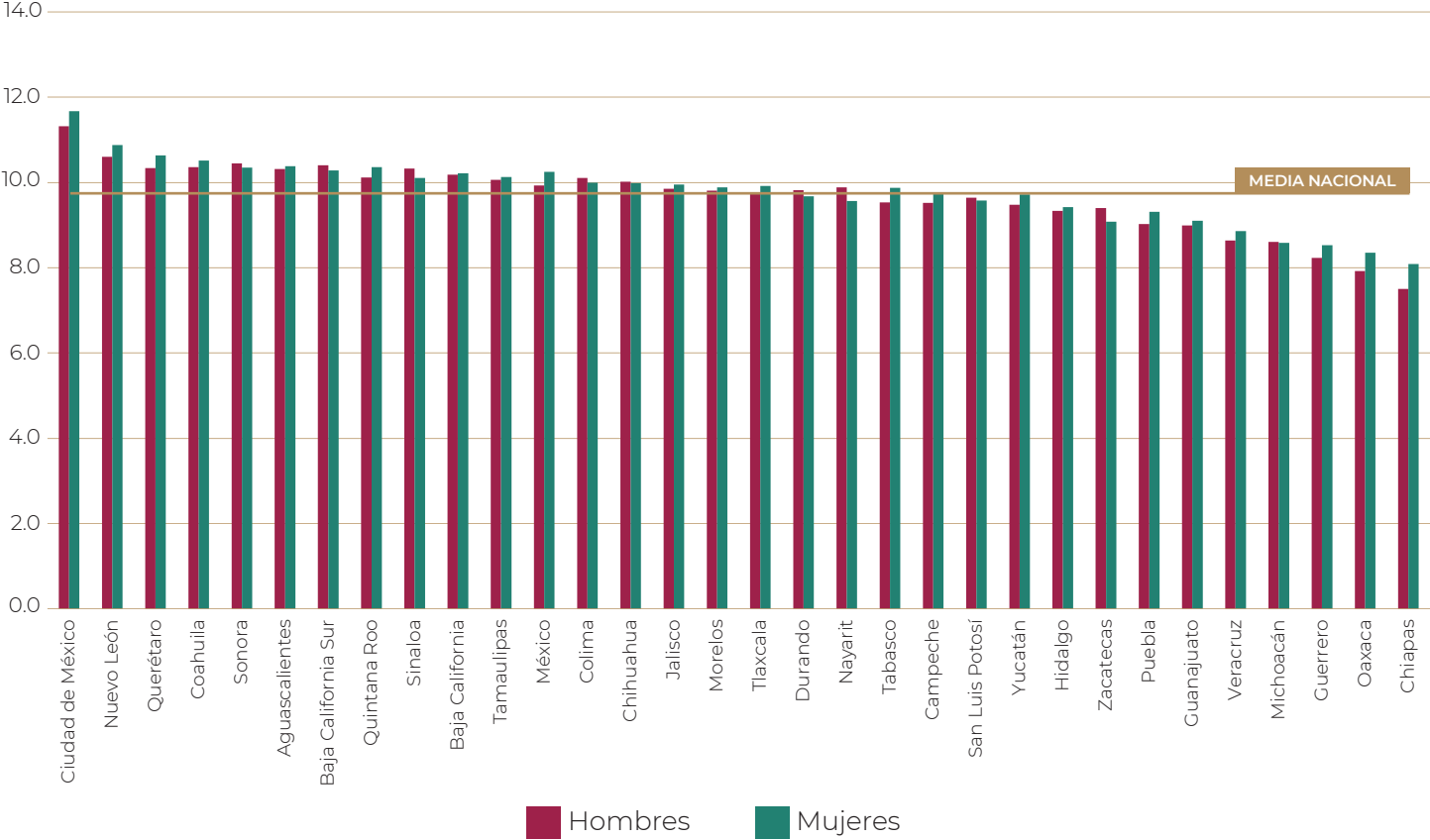


ANALFABETISMO POR SEXO

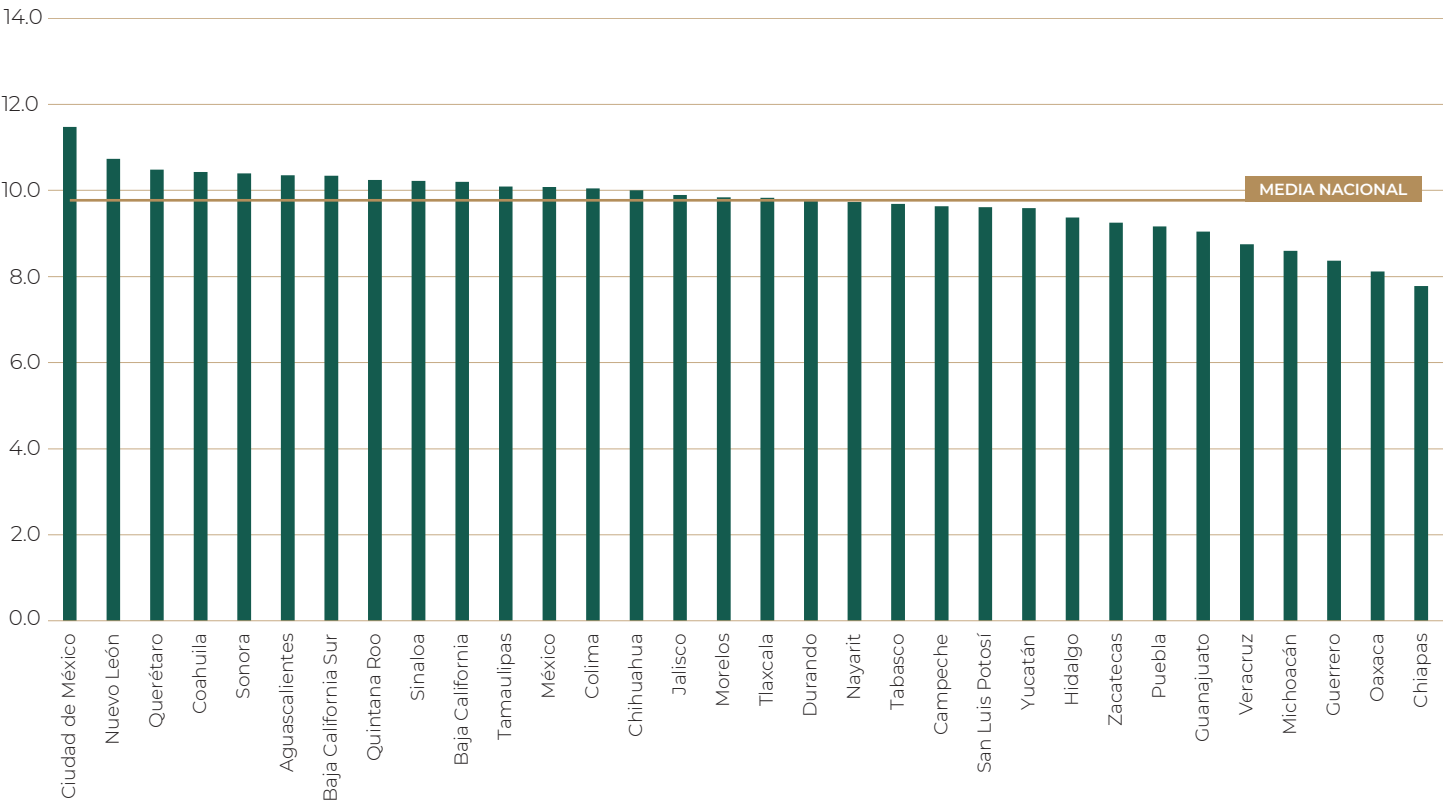


GRADO PROMEDIO DE ESCOLARIDAD

Mujeres / Hombres



Nacional



## RESUMEN DE LA ESTADÍSTICA DE ALUMNOS 2019-2020

## Total

TIPO / NIVEL	Total de la matrícula	Sostenimiento público				Sostenimiento particular	% por Nivel
		Total	Federal	Estatal	Autónomo		
<b>Total del Sistema Educativo</b>	<b>36,175,199</b>	<b>30,949,692</b>	<b>3,597,170</b>	<b>25,178,524</b>	<b>2,173,998</b>	<b>5,225,507</b>	<b>100 %</b>
<b>Educación Básica</b>	<b>25,253,306</b>	<b>22,378,681</b>	<b>1,551,587</b>	<b>20,821,128</b>	<b>5,966</b>	<b>2,874,625</b>	<b>69.8 %</b>
Inicial	249,302	107,114	32,428	73,409	1,277	142,188	1.0 %
Preescolar	4,734,627	3,989,658	365,725	3,621,518	2,415	744,969	18.7 %
Primaria	13,862,321	12,485,373	741,110	11,744,263	-	1,376,948	54.9 %
Secundaria	6,407,056	5,796,536	412,324	5,381,938	2,274	610,520	25.4 %
<b>Educación Media Superior</b>	<b>5,144,673</b>	<b>4,211,125</b>	<b>1,123,356</b>	<b>2,436,553</b>	<b>651,216</b>	<b>933,548</b>	<b>14.2 %</b>
Profesional Técnico	60,575	25,671	1,947	7,710	16,014	34,904	1.2 %
Bachillerato	5,084,098	4,185,454	1,121,409	2,428,843	635,202	898,644	98.8 %
<b>Educación Superior</b>	<b>4,061,644</b>	<b>2,841,510</b>	<b>532,159</b>	<b>827,179</b>	<b>1,482,172</b>	<b>1,220,134</b>	<b>11.2 %</b>
Técnico Superior	172,879	167,340	367	162,778	4,195	5,539	4.3%
Licenciatura	3,640,747	2,552,695	509,393	652,797	1,390,505	1,088,052	89.6 %
Posgrado	248,018	121,475	22,399	11,604	87,472	126,543	6.1 %
<b>Capacitación para el trabajo*</b>	<b>1,715,576</b>	<b>1,518,376</b>	<b>390,068</b>	<b>1,093,664</b>	<b>34,644</b>	<b>197,200</b>	<b>4.7 %</b>
<b>% por sostenimiento</b>	<b>100 %</b>	<b>85.6 %</b>	<b>9.9 %</b>	<b>69.6 %</b>	<b>6.0 %</b>	<b>14.4 %</b>	

## RESUMEN DE LA ESTADÍSTICA DE DOCENTES 2019-2020

## Total

TIPO / NIVEL	Total de docentes	Sostenimiento público				Sostenimiento particular	% por Nivel
		Total	Federal	Estatal	Autónomo		
Total del Sistema Educativo	2,071,715	1,599,836	225,060	1,192,657	182,119	471,879	100 %
<b>Educación Básica</b>	<b>1,225,341</b>	<b>1,039,290</b>	<b>88,787</b>	<b>949,654</b>	<b>849</b>	<b>186,051</b>	<b>59.1 %</b>
Inicial	9,134	5,235	1,119	4,049	67	3,899	0.7 %
Preescolar	236,437	189,064	26,163	162,788	113	47,373	19.3 %
Primaria	572,961	506,096	34,465	471,631	-	66,865	46.8 %
Secundaria	406,809	338,895	27,040	311,186	669	67,914	33.2 %
<b>Educación Media Superior</b>	<b>412,353</b>	<b>302,075</b>	<b>93,066</b>	<b>166,880</b>	<b>42,129</b>	<b>110,278</b>	<b>19.9 %</b>
Profesional Técnico	8,688	3,956	624	1,522	1,810	4,732	2.1 %
Bachillerato	403,665	298,119	92,442	165,358	40,319	105,546	97.9 %
<b>Educación Superior</b>	<b>394,189</b>	<b>234,454</b>	<b>38,118</b>	<b>57,703</b>	<b>138,633</b>	<b>159,735</b>	<b>19.0 %</b>
<b>Capacitación para el trabajo*</b>	<b>39,832</b>	<b>24,017</b>	<b>5,089</b>	<b>18,420</b>	<b>508</b>	<b>15,815</b>	<b>1.9 %</b>
% por sostenimiento	100 %	77.2 %	10.9 %	57.6 %	8.8 %	22.8 %	

RESUMEN DE LA ESTADÍSTICA DE ESCUELAS 2019-2020

Total

TIPO / NIVEL	Total de escuelas	Sostenimiento público				Sostenimiento particular	% por Nivel
		Total	Federal	Estatal	Autónomo		
Total del Sistema Educativo	262,309	216,052	37,544	175,157	1,040	46,257	100 %
Educación Básica	230,424	198,192	35,702	162,455	35	32,232	87.8 %
Inicial	5,287	3,213	560	2,636	17	2,074	2.3 %
Preescolar	88,655	73,429	19,381	54,031	17	15,226	38.5 %
Primaria	96,000	86,677	10,899	75,778	-	9,323	41.7 %
Secundaria	40,482	34,873	4,862	30,010	1	5,609	17.6 %
Educación Media Superior	21,047	14,251	1,516	11,741	994	6,796	8.0 %
Profesional Técnico	616	112	9	82	21	504	2.9 %
Bachillerato	20,431	14,139	1,507	11,659	973	6,292	97.1 %
Educación Superior	5,716	2,311				3,405	2.2 %
Capacitación para el trabajo*	5,122	1,298	326	961	11	3,824	2.0 %
% por sostenimiento	99 %	82.4 %	14.3 %	66.8 %	0.4 %	17.6 %	

03.

# EDUCACIÓN BÁSICA

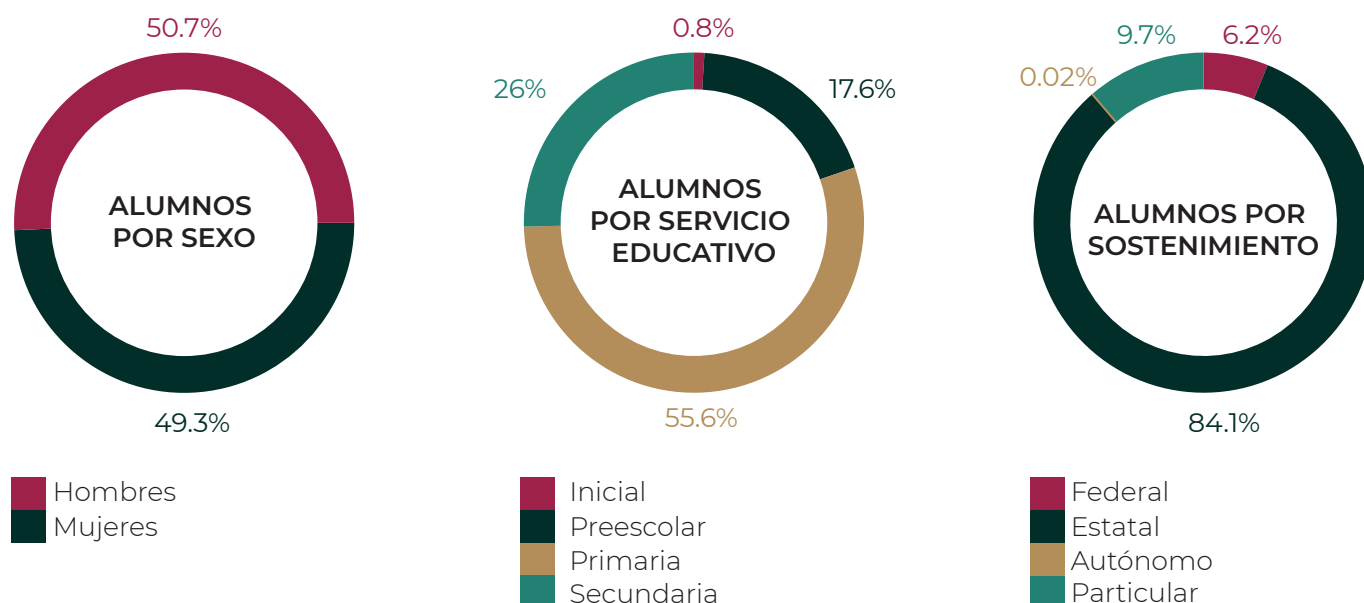
La educación básica comprende cuatro niveles educativos: la educación inicial, se sustenta en el mejoramiento de las prácticas de crianza a padres, madres, cuidadores y mujeres embarazadas, la enseñanza preescolar, en la que se imparten conocimientos elementales y se estimula la formación de hábitos; la primaria donde se inicia a los educandos en el conocimiento científico y las disciplinas sociales; y por último, la secundaria, donde se amplían y reafirman los conocimientos científicos por medio de la observación, la investigación y la práctica.

La Constitución Política de los Estados Unidos Mexicanos establece que la educación preescolar, primaria y secundaria es obligatoria. Los servicios de educación básica del país, están cercanos a alcanzar la cobertura universal prevista en el artículo 3° Constitucional.

Aproximadamente, 92 de cada 100 mexicanos entre tres y catorce años de edad asisten a la escuela en este tipo educativo con el propósito fundamental de aprender a aprender y aprender a convivir. En esta etapa formativa, las y los alumnos adquieren los conocimientos y las habilidades intelectuales fundamentales, que les permitirán la sistematización de los procesos de aprendizaje y el desarrollo de valores que cimientan su formación integral como personas. Se brindan las bases y los elementos que todos los niños, niñas y jóvenes del país deben tener para desempeñarse activa y comprometidamente en los distintos ámbitos de la vida.

La mayor parte de los estudiantes del país se concentró en educación básica: con 24.6 millones de alumnos, representó el 69.1% de la matrícula del Sistema Educativo Nacional en el ciclo escolar 2020-2021. De éstos, 55.6% asistió a primaria, 26% a secundaria, 17.6% a preescolar y 0.8% a inicial. Los alumnos fueron atendidos por 1.2 millones de maestros, cifra que corresponde al 58.6% del total de docentes del país. Los servicios educativos se prestaron en 228,852 escuelas, 87.6% del total de escuelas del sistema educativo.

El 90.3% de los alumnos de educación básica asiste a escuelas públicas (84.1% en servicios coordinados por los gobiernos estatales y 6.2% en escuelas administradas por la federación) mientras que el 9.7% acude a escuelas particulares.



## ALUMNOS POR SEXO, SOSTENIMIENTO Y ENTIDAD FEDERATIVA

Entidad Federativa	ALUMNOS POR SEXO			ALUMNOS POR SOSTENIMIENTO			
	Total	Mujeres	Hombres	Federal	Estatal	Autónomo	Particular
Aguascalientes	290,132	142,965	147,167	2,820	255,636	-	31,676
Baja California	675,122	333,251	341,871	2,484	583,524	-	89,114
Baja California Sur	152,571	75,369	77,202	2,249	136,209	-	14,113
Campeche	183,455	90,013	93,442	3,956	165,168	-	14,331
Coahuila	623,252	307,574	315,678	4,016	534,943	-	84,293
Colima	135,289	66,363	68,926	1,657	117,615	-	16,017
Chiapas	1,387,036	681,927	705,109	60,428	1,286,906	-	39,702
Chihuahua	726,605	359,098	367,507	8,003	644,720	-	73,882
Ciudad de México	1,477,717	730,190	747,527	1,206,665	-	3,381	267,671
Durango	386,274	190,257	196,017	11,775	346,672	97	27,730
Guanajuato	1,255,175	619,433	635,742	10,265	1,124,270	-	120,640
Guerrero	800,656	395,263	405,393	15,285	757,695	212	27,464
Hidalgo	622,520	307,232	315,288	15,224	559,220	-	48,076
Jalisco	1,646,774	811,280	835,494	16,729	1,424,693	-	205,352
México	3,157,063	1,562,601	1,594,462	15,351	2,854,756	14	286,942
Michoacán	968,437	480,939	487,498	15,587	848,395	-	104,455
Morelos	358,763	177,200	181,563	2,072	309,641	-	47,050
Nayarit	248,480	122,342	126,138	5,108	226,083	264	17,025
Nuevo León	1,062,025	522,831	539,194	5,082	915,354	-	141,589
Oaxaca	850,940	420,692	430,248	16,862	801,989	-	32,089
Puebla	1,374,470	681,048	693,422	17,532	1,240,426	311	116,201
Querétaro	462,704	228,562	234,142	8,999	379,698	-	74,007
Quintana Roo	337,385	166,421	170,964	2,791	298,013	-	36,581
San Luis Potosí	574,978	283,582	291,396	11,900	509,762	-	53,316
Sinaloa	586,434	287,790	298,644	10,703	510,169	648	64,914
Sonora	554,277	272,721	281,556	3,634	475,653	220	74,770
Tabasco	539,291	264,162	275,129	8,500	503,318	-	27,473
Tamaulipas	655,500	323,466	332,034	6,269	574,558	154	74,519
Tlaxcala	276,739	136,675	140,064	3,888	249,098	-	23,753
Veracruz	1,439,236	708,534	730,702	23,985	1,325,984	-	89,267
Yucatán	423,288	207,586	215,702	4,351	371,285	-	47,652
Zacatecas	364,646	180,339	184,307	4,527	337,598	351	22,170
<b>Nacional</b>	<b>24,597,234</b>	<b>12,137,706</b>	<b>12,459,528</b>	<b>1,528,697</b>	<b>20,669,051</b>	<b>5,652</b>	<b>2,393,834</b>



## DOCENTES POR SEXO, SOSTENIMIENTO Y ENTIDAD FEDERATIVA

Entidad Federativa	DOCENTES POR SEXO			DOCENTES POR SOSTENIMIENTO			
	Total	Mujeres	Hombres	Federal	Estatal	Autónomo	Particular
Aguascalientes	12,707	9,103	3,604	214	10,390	-	2,103
Baja California	31,851	22,541	9,310	191	26,060	-	5,600
Baja California Sur	7,496	5,048	2,448	161	6,178	-	1,157
Campeche	9,306	5,668	3,638	361	7,778	-	1,167
Coahuila	28,570	20,731	7,839	406	22,935	-	5,229
Colima	7,567	5,254	2,313	150	6,329	-	1,088
Chiapas	60,652	33,945	26,707	5,808	51,564	-	3,280
Chihuahua	32,498	23,600	8,898	840	27,577	-	4,081
Ciudad de México	75,602	57,478	18,124	54,055	-	717	20,830
Durango	21,604	13,320	8,284	1,252	18,599	7	1,746
Guanajuato	54,713	39,310	15,403	1,065	45,230	-	8,418
Guerrero	45,123	29,080	16,043	1,300	41,490	12	2,321
Hidalgo	33,169	23,204	9,965	1,825	27,042	-	4,302
Jalisco	76,353	52,341	24,012	1,829	61,377	-	13,147
México	140,823	103,788	37,035	1,277	118,238	6	21,302
Michoacán	55,177	34,419	20,758	1,789	46,198	-	7,190
Morelos	18,538	13,971	4,567	182	13,368	-	4,988
Nayarit	13,451	9,031	4,420	542	11,510	14	1,385
Nuevo León	48,936	35,581	13,355	609	39,541	-	8,786
Oaxaca	52,891	38,090	14,801	2,030	47,813	-	3,048
Puebla	61,857	45,816	16,041	1,802	50,914	19	9,122
Querétaro	19,433	14,923	4,510	963	13,313	-	5,157
Quintana Roo	15,550	9,761	5,789	261	12,555	-	2,734
San Luis Potosí	32,425	21,971	10,454	1,463	27,360	-	3,602
Sinaloa	31,845	22,497	9,348	1,286	26,380	22	4,157
Sonora	25,474	17,300	8,174	387	20,476	11	4,600
Tabasco	22,649	15,463	7,186	846	19,625	-	2,178
Tamaulipas	32,145	23,344	8,801	736	25,762	11	5,636
Tlaxcala	13,469	9,464	4,005	344	11,220	-	1,905
Veracruz	87,511	60,535	26,976	2,663	76,807	-	8,041
Yucatán	22,505	15,563	6,942	465	18,497	-	3,543
Zacatecas	18,108	11,032	7,076	549	16,033	16	1,510
<b>Nacional</b>	<b>1,209,998</b>	<b>843,172</b>	<b>366,826</b>	<b>87,651</b>	<b>948,159</b>	<b>835</b>	<b>173,353</b>

DOCENTES POR SEXO, NIVEL DE ESCOLARIDAD Y ENTIDAD FEDERATIVA

Inicia

Entidad Federativa	DOCENTES TOTAL			BÁSICA			MEDIA SUPERIOR		
	Total	Mujeres	Hombres	Total	Mujeres	Hombres	Total	Mujeres	Hombres
Aguascalientes	12,707	9,103	3,604	1	-	1	190	103	87
Baja California	31,851	22,541	9,310	15	6	9	362	186	176
Baja California Sur	7,496	5,048	2,448	11	6	5	86	33	53
Campeche	9,306	5,668	3,638	12	6	6	87	47	40
Coahuila	28,570	20,731	7,839	17	10	7	850	462	388
Colima	7,567	5,254	2,313	11	6	5	136	61	75
Chiapas	60,652	33,945	26,707	153	49	104	1,621	731	890
Chihuahua	32,498	23,600	8,898	18	10	8	438	235	203
Ciudad de México	75,602	57,478	18,124	36	26	10	1,791	1,126	665
Durango	21,604	13,320	8,284	32	23	9	367	204	163
Guanajuato	54,713	39,310	15,403	70	59	11	715	472	243
Guerrero	45,123	29,080	16,043	25	5	20	1,315	672	643
Hidalgo	33,169	23,204	9,965	21	7	14	711	403	308
Jalisco	76,353	52,341	24,012	49	31	18	746	420	326
México	140,823	103,788	37,035	206	92	114	1,878	1,030	848
Michoacán	55,177	34,419	20,758	107	82	25	989	540	449
Morelos	18,538	13,971	4,567	6	6	-	264	168	96
Nayarit	13,451	9,031	4,420	5	1	4	171	103	68
Nuevo León	48,936	35,581	13,355	5	3	2	648	414	234
Oaxaca	52,891	38,090	14,801	69	45	24	1,547	876	671
Puebla	61,857	45,816	16,041	83	46	37	1,306	844	462
Querétaro	19,433	14,923	4,510	15	5	10	311	215	96
Quintana Roo	15,550	9,761	5,789	18	15	3	196	110	86
San Luis Potosí	32,425	21,971	10,454	16	5	11	564	306	258
Sinaloa	31,845	22,497	9,348	114	101	13	508	322	186
Sonora	25,474	17,300	8,174	61	32	29	302	166	136
Tabasco	22,649	15,463	7,186	11	8	3	154	66	88
Tamaulipas	32,145	23,344	8,801	47	38	9	531	278	253
Tlaxcala	13,469	9,464	4,005	8	3	5	288	124	164
Veracruz	87,511	60,535	26,976	21	11	10	632	313	319
Yucatán	22,505	15,563	6,942	35	12	23	391	256	135
Zacatecas	18,108	11,032	7,076	149	140	9	480	371	109
Nacional	1,209,998	843,172	366,826	1,447	889	558	20,575	11,657	8,918

## DOCENTES POR SEXO, NIVEL DE ESCOLARIDAD Y ENTIDAD FEDERATIVA

Continúa

Entidad Federativa	NORMAL PREESCOLAR			NORMAL PRIMARIA			NORMAL SUPERIOR		
	Total	Mujeres	Hombres	Total	Mujeres	Hombres	Total	Mujeres	Hombres
Aguascalientes	114	113	1	286	191	95	1,439	859	580
Baja California	440	428	12	1,023	720	303	1,290	826	464
Baja California Sur	93	92	1	166	98	68	1,128	663	465
Campeche	136	131	5	220	104	116	883	412	471
Coahuila	438	422	16	1,190	866	324	3,505	2,023	1,482
Colima	72	72	-	128	78	50	311	180	131
Chiapas	717	672	45	1,954	813	1,141	4,513	1,917	2,596
Chihuahua	834	814	20	986	692	294	2,450	1,427	1,023
Ciudad de México	673	662	11	3,381	2,786	595	7,809	5,254	2,555
Durango	155	148	7	667	404	263	1,600	868	732
Guanajuato	585	559	26	1,838	1,134	704	2,837	1,594	1,243
Guerrero	515	491	24	1,147	601	546	2,254	1,299	955
Hidalgo	383	372	11	1,316	837	479	7,556	4,703	2,853
Jalisco	1,111	1,094	17	2,011	1,396	615	5,384	3,134	2,250
México	650	602	48	3,695	2,521	1,174	5,749	3,566	2,183
Michoacán	1,032	921	111	3,931	2,431	1,500	4,174	2,100	2,074
Morelos	182	173	9	925	659	266	1,985	1,254	731
Nayarit	116	111	5	195	107	88	1,692	922	770
Nuevo León	1,181	1,172	9	2,519	1,766	753	6,955	3,563	3,392
Oaxaca	3,553	3,505	48	9,459	9,087	372	5,609	2,834	2,775
Puebla	661	632	29	3,676	2,516	1,160	6,626	3,998	2,628
Querétaro	204	192	12	501	313	188	1,316	802	514
Quintana Roo	184	177	7	369	198	171	1,340	680	660
San Luis Potosí	373	341	32	1,105	678	427	3,564	1,865	1,699
Sinaloa	408	391	17	691	487	204	1,885	1,135	750
Sonora	308	298	10	470	258	212	1,763	1,009	754
Tabasco	416	398	18	723	397	326	856	394	462
Tamaulipas	703	678	25	1,066	734	332	2,760	1,645	1,115
Tlaxcala	194	185	9	561	403	158	345	211	134
Veracruz	863	814	49	3,173	1,829	1,344	7,174	4,058	3,116
Yucatán	367	349	18	561	411	150	2,739	1,543	1,196
Zacatecas	123	108	15	438	191	247	820	415	405
<b>Nacional</b>	<b>17,784</b>	<b>17,117</b>	<b>667</b>	<b>50,371</b>	<b>35,706</b>	<b>14,665</b>	<b>100,311</b>	<b>57,153</b>	<b>43,158</b>

DOCENTES POR SEXO, NIVEL DE ESCOLARIDAD Y ENTIDAD FEDERATIVA

Concluye

Entidad Federativa	LICENCIATURA			POSGRADO			OTROS		
	Total	Mujeres	Hombres	Total	Mujeres	Hombres	Total	Mujeres	Hombres
Aguascalientes	8,734	6,422	2,312	1,552	1,103	449	391	312	79
Baja California	23,820	16,868	6,952	4,389	3,085	1,304	512	422	90
Baja California Sur	5,174	3,612	1,562	569	339	230	269	205	64
Campeche	6,692	4,149	2,543	832	509	323	444	310	134
Coahuila	18,898	14,121	4,777	2,721	2,073	648	951	754	197
Colima	5,567	3,882	1,685	1,071	730	341	271	245	26
Chiapas	37,245	20,696	16,549	8,205	5,094	3,111	6,244	3,973	2,271
Chihuahua	21,694	15,901	5,793	4,440	3,287	1,153	1,638	1,234	404
Ciudad de México	54,386	41,678	12,708	5,219	3,754	1,465	2,307	2,192	115
Durango	14,215	8,553	5,662	3,031	1,905	1,126	1,537	1,215	322
Guanajuato	39,509	28,785	10,724	7,496	5,366	2,130	1,663	1,341	322
Guerrero	34,826	22,548	12,278	3,405	2,231	1,174	1,636	1,233	403
Hidalgo	18,362	13,286	5,076	2,784	2,013	771	2,036	1,583	453
Jalisco	53,927	37,127	16,800	10,159	6,596	3,563	2,966	2,543	423
México	96,424	71,553	24,871	29,817	22,499	7,318	2,404	1,925	479
Michoacán	36,437	22,551	13,886	6,048	3,927	2,121	2,459	1,867	592
Morelos	13,122	10,141	2,981	1,588	1,192	396	466	378	88
Nayarit	8,143	5,466	2,677	2,462	1,820	642	667	501	166
Nuevo León	31,153	23,878	7,275	5,581	4,006	1,575	894	779	115
Oaxaca	26,714	17,904	8,810	3,528	2,187	1,341	2,412	1,652	760
Puebla	40,996	31,347	9,649	6,447	4,872	1,575	2,062	1,561	501
Querétaro	14,236	11,135	3,101	1,587	1,154	433	1,263	1,107	156
Quintana Roo	11,533	7,301	4,232	1,504	985	519	406	295	111
San Luis Potosí	21,103	14,575	6,528	4,084	2,926	1,158	1,616	1,275	341
Sinaloa	24,404	17,197	7,207	2,143	1,431	712	1,692	1,433	259
Sonora	15,870	11,087	4,783	5,966	3,812	2,154	734	638	96
Tabasco	16,709	11,412	5,297	2,618	1,935	683	1,162	853	309
Tamaulipas	21,208	15,419	5,789	4,128	2,987	1,141	1,702	1,565	137
Tlaxcala	10,739	7,586	3,153	857	584	273	477	368	109
Veracruz	64,346	45,152	19,194	8,092	5,837	2,255	3,210	2,521	689
Yucatán	14,866	10,467	4,399	2,990	2,121	869	556	404	152
Zacatecas	11,407	6,659	4,748	3,879	2,466	1,413	812	682	130
Nacional	822,459	578,458	244,001	149,192	104,826	44,366	47,859	37,366	10,493

## ESCUELAS POR SOSTENIMIENTO Y ENTIDAD FEDERATIVA

Entidad Federativa	ESCUELAS				
	Total	Federal	Estatad	Autónomo	Particular
Aguascalientes	1,814	177	1,256	-	381
Baja California	3,821	127	2,608	-	1,086
Baja California Sur	1,101	153	725	-	223
Campeche	1,957	306	1,454	-	197
Coahuila	4,404	361	3,097	-	946
Colima	1,113	115	772	-	226
Chiapas	18,328	4,782	12,960	-	586
Chihuahua	5,890	851	4,218	-	821
Ciudad de México	7,905	4,437	-	16	3,452
Durango	5,278	1,216	3,741	2	319
Guanajuato	10,504	930	8,196	-	1,378
Guerrero	10,333	1,303	8,621	2	407
Hidalgo	7,776	1,800	5,212	-	764
Jalisco	13,189	1,837	9,063	-	2,289
México	19,846	1,210	14,708	-	3,927
Michoacán	11,416	1,706	8,536	-	1,174
Morelos	3,173	136	1,775	-	1,262
Nayarit	3,002	593	2,142	2	265
Nuevo León	6,778	594	4,826	-	1,358
Oaxaca	13,193	1,840	10,805	-	548
Puebla	12,131	1,612	8,799	2	1,718
Querétaro	3,774	828	2,097	-	849
Quintana Roo	2,232	222	1,547	-	463
San Luis Potosí	8,110	1,499	5,957	-	654
Sinaloa	5,931	1,076	4,233	4	618
Sonora	4,329	330	3,186	2	811
Tabasco	5,120	794	3,988	-	338
Tamaulipas	5,516	652	3,689	2	1,173
Tlaxcala	2,040	292	1,378	-	370
Veracruz	20,612	2,553	16,585	-	1,474
Yucatán	3,440	458	2,359	-	623
Zacatecas	4,796	626	3,859	2	309
<b>Nacional</b>	<b>228,852</b>	<b>35,416</b>	<b>162,392</b>	<b>35</b>	<b>31,009</b>

## GRUPOS POR SOSTENIMIENTO Y ENTIDAD FEDERATIVA

Entidad Federativa	GRUPOS				
	Total	Federal	Estatal	Autónomo	Particular
Aguascalientes	10,147	212	8,162	-	1,773
Baja California	25,829	187	20,936	-	4,706
Baja California Sur	6,501	196	5,401	-	904
Campeche	8,124	325	6,882	-	917
Coahuila	23,261	385	18,224	-	4,652
Colima	6,057	147	4,932	-	978
Chiapas	58,455	4,805	51,154	-	2,496
Chihuahua	29,173	902	24,891	-	3,380
Ciudad de México	59,513	42,851	-	85	16,577
Durango	19,138	1,232	16,484	7	1,415
Guanajuato	48,914	1,013	41,174	-	6,727
Guerrero	41,555	1,319	38,455	12	1,769
Hidalgo	30,159	1,821	25,006	-	3,332
Jalisco	62,526	1,894	50,321	-	10,311
México	123,506	1,382	104,345	4	17,775
Michoacán	52,747	1,756	45,361	-	5,630
Morelos	15,475	162	11,531	-	3,782
Nayarit	11,310	619	9,610	15	1,066
Nuevo León	41,619	658	33,268	-	7,693
Oaxaca	50,715	1,898	46,523	-	2,294
Puebla	55,624	1,668	46,461	19	7,476
Querétaro	17,010	847	11,908	-	4,255
Quintana Roo	12,522	254	10,154	-	2,114
San Luis Potosí	29,448	1,515	25,080	-	2,853
Sinaloa	24,930	1,110	20,484	29	3,307
Sonora	23,530	386	19,137	12	3,995
Tabasco	20,380	825	18,013	-	1,542
Tamaulipas	27,254	738	21,662	11	4,843
Tlaxcala	11,199	302	9,423	-	1,474
Veracruz	81,067	2,617	72,784	-	5,666
Yucatán	18,030	471	14,725	-	2,834
Zacatecas	17,728	647	15,781	16	1,284
<b>Nacional</b>	<b>1,063,446</b>	<b>75,144</b>	<b>848,272</b>	<b>210</b>	<b>139,820</b>

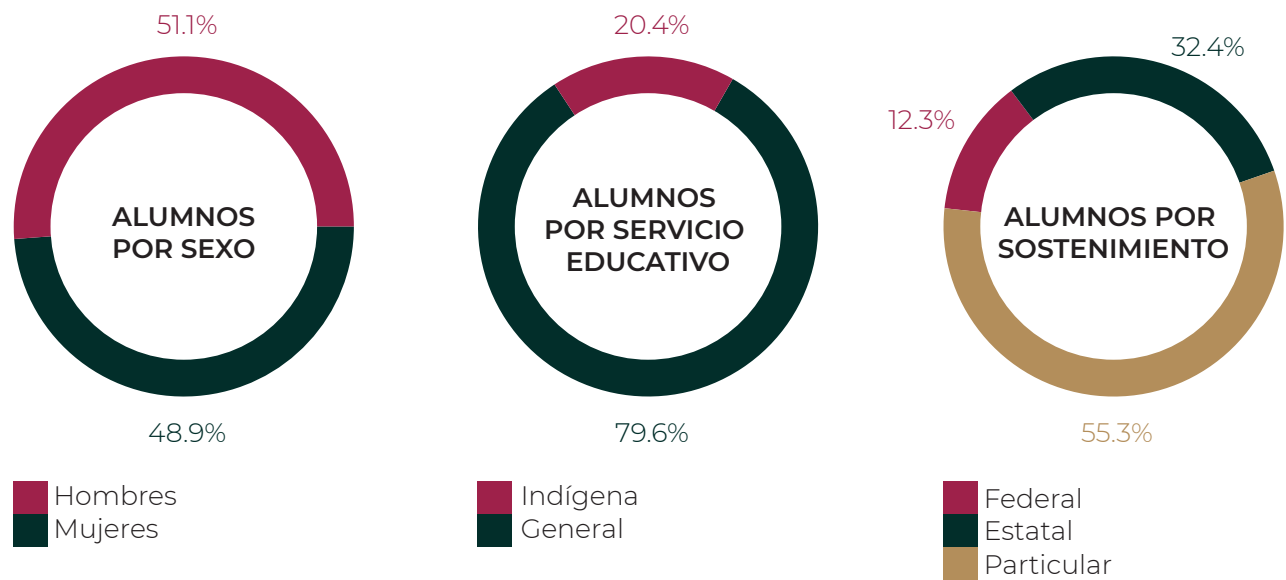
04.

INICIAL

Con la reforma al Artículo 3o. Constitucional, publicada el 15 de mayo de 2019, se establece que la educación inicial es un derecho de la niñez y dispone que el Estado la impartirá y la garantizará, además de que será responsable de concientizar acerca de la importancia que ésta tiene para promover el desarrollo integral de niñas y niños, desde los cero a los dos años 11 meses de edad, y se sustenta en el mejoramiento de las prácticas de crianza a padres, madres, cuidadores y mujeres embarazadas, sin tener como condición realizar estas actividades en un centro escolar. Entre enero y mayo de 2019 se elaboró el Programa Nacional de Educación Inicial, con la colaboración de expertos de organismos multilaterales de cooperación, organizaciones civiles, instituciones académicas y dependencias públicas. El objetivo del programa es determinar las condiciones bajo las cuales se atenderá el mandato constitucional de garantizar educación inicial, en el marco de la atención integral a la primera infancia.

La educación inicial conformó el 0.8% de la matrícula total de la educación básica, al atender a 196,861 niños, con el apoyo de 8,643 docentes.

El proyecto se desarrolló con una participación del 32.4% de los servicios coordinados por los gobiernos estatales, 55.3% de particulares y 12.3% federal.





ALUMNOS POR GRADO, DOCENTES, ESCUELAS Y GRUPOS POR ENTIDAD FEDERATIVA

Entidad Federativa	ALUMNOS				DOCENTES	ESCUELAS	GRUPOS
	Total	Primero	Segundo	Tercero			
Aguascalientes	3,099	667	1,202	1,230	119	64	266
Baja California	7,435	1,126	2,304	4,005	197	87	394
Baja California Sur	2,219	434	686	1,099	58	39	133
Campeche	3,242	1,133	1,416	693	167	147	222
Coahuila	7,151	1,325	2,632	3,194	173	110	494
Colima	3,126	384	883	1,859	89	47	200
Chiapas	6,572	2,355	2,820	1,397	317	284	409
Chihuahua	9,657	1,856	2,997	4,804	312	122	666
Ciudad de México	16,344	2,938	6,532	6,874	571	432	1,046
Durango	4,408	1,158	1,725	1,525	200	98	276
Guanajuato	7,168	1,321	2,261	3,586	221	88	515
Guerrero	3,166	582	1,353	1,231	181	83	159
Hidalgo	3,739	884	1,526	1,329	202	150	297
Jalisco	9,697	1,550	3,827	4,320	801	190	738
México	11,803	1,781	3,699	6,323	563	351	1,132
Michoacán	11,090	3,154	4,958	2,978	667	284	1,057
Morelos	2,871	437	1,071	1,363	197	159	361
Nayarit	2,254	502	935	817	89	41	130
Nuevo León	8,963	1,426	3,081	4,456	265	131	634
Oaxaca	7,016	3,151	2,820	1,045	349	289	391
Puebla	4,532	837	1,595	2,100	193	145	410
Querétaro	3,635	669	1,227	1,739	141	98	254
Quintana Roo	2,716	683	1,009	1,024	99	72	205
San Luis Potosí	6,302	1,666	3,132	1,504	352	291	485
Sinaloa	8,286	1,593	3,111	3,582	282	164	502
Sonora	10,911	2,045	3,852	5,014	270	197	619
Tabasco	4,104	1,432	1,929	743	195	154	269
Tamaulipas	7,863	1,353	3,037	3,473	653	138	557
Tlaxcala	1,426	149	538	739	45	53	125
Veracruz	5,000	887	1,968	2,145	351	152	450
Yucatán	6,853	1,162	2,298	3,393	208	170	422
Zacatecas	4,213	945	1,567	1,701	116	61	248
Nacional	196,861	41,585	73,991	81,285	8,643	4,891	14,066

## ALUMNOS POR SEXO, SOSTENIMIENTO Y ENTIDAD FEDERATIVA

Entidad Federativa	ALUMNOS POR SEXO			ALUMNOS POR SOSTENIMIENTO			
	Total	Mujeres	Hombres	Federal	Estatal	Autónomo	Particular
Aguascalientes	3,099	1,520	1,579	333	266	-	2,500
Baja California	7,435	3,637	3,798	992	268	-	6,175
Baja California Sur	2,219	1,110	1,109	518	892	-	809
Campeche	3,242	1,614	1,628	82	2,591	-	569
Coahuila	7,151	3,499	3,652	491	1,438	-	5,222
Colima	3,126	1,542	1,584	92	312	-	2,722
Chiapas	6,572	3,196	3,376	97	5,205	-	1,270
Chihuahua	9,657	4,650	5,007	856	1,173	-	7,628
Ciudad de México	16,344	7,863	8,481	9,815	-	457	6,072
Durango	4,408	2,141	2,267	387	1,759	40	2,222
Guanajuato	7,168	3,484	3,684	662	943	-	5,563
Guerrero	3,166	1,545	1,621	337	1,541	68	1,220
Hidalgo	3,739	1,881	1,858	132	2,204	-	1,403
Jalisco	9,697	4,655	5,042	646	1,366	-	7,685
México	11,803	5,681	6,122	2,814	4,363	14	4,612
Michoacán	11,090	5,426	5,664	144	6,770	-	4,176
Morelos	2,871	1,438	1,433	161	644	-	2,066
Nayarit	2,254	1,079	1,175	542	538	97	1,077
Nuevo León	8,963	4,392	4,571	929	2,229	-	5,805
Oaxaca	7,016	3,548	3,468	598	5,951	-	467
Puebla	4,532	2,163	2,369	556	1,286	99	2,591
Querétaro	3,635	1,784	1,851	163	363	-	3,109
Quintana Roo	2,716	1,317	1,399	174	1,200	-	1,342
San Luis Potosí	6,302	3,087	3,215	287	3,671	-	2,344
Sinaloa	8,286	4,104	4,182	248	2,931	121	4,986
Sonora	10,911	5,341	5,570	708	1,787	96	8,320
Tabasco	4,104	1,974	2,130	140	3,469	-	495
Tamaulipas	7,863	3,837	4,026	617	1,118	11	6,117
Tlaxcala	1,426	744	682	69	1,045	-	312
Veracruz	5,000	2,467	2,533	436	1,169	-	3,395
Yucatán	6,853	3,372	3,481	51	3,539	-	3,263
Zacatecas	4,213	2,079	2,134	224	723	116	3,150
<b>Nacional</b>	<b>196,861</b>	<b>96,170</b>	<b>100,691</b>	<b>24,301</b>	<b>62,754</b>	<b>1,119</b>	<b>108,687</b>

ALUMNOS POR SEXO, SOSTENIMIENTO Y ENTIDAD FEDERATIVA

Entidad Federativa	ALUMNOS POR SEXO			ALUMNOS POR SOSTENIMIENTO			
	Total	Mujeres	Hombres	Federal	Estatal	Autónomo	Particular
Aguascalientes	667	331	336	52	53	-	562
Baja California	1,126	551	575	91	81	-	954
Baja California Sur	434	219	215	104	183	-	147
Campeche	1,133	572	561	5	1,059	-	69
Coahuila	1,325	673	652	81	333	-	911
Colima	384	172	212	9	26	-	349
Chiapas	2,355	1,154	1,201	30	2,147	-	178
Chihuahua	1,856	899	957	180	397	-	1,279
Ciudad de México	2,938	1,450	1,488	1,617	-	162	1,159
Durango	1,158	564	594	91	673	20	374
Guanajuato	1,321	636	685	108	230	-	983
Guerrero	582	295	287	25	358	12	187
Hidalgo	884	444	440	8	677	-	199
Jalisco	1,550	719	831	104	212	-	1,234
México	1,781	871	910	321	858	9	593
Michoacán	3,154	1,543	1,611	38	2,265	-	851
Morelos	437	209	228	19	68	-	350
Nayarit	502	261	241	93	219	22	168
Nuevo León	1,426	695	731	98	428	-	900
Oaxaca	3,151	1,590	1,561	94	2,986	-	71
Puebla	837	421	416	73	494	22	248
Querétaro	669	322	347	4	109	-	556
Quintana Roo	683	324	359	7	447	-	229
San Luis Potosí	1,666	814	852	45	1,287	-	334
Sinaloa	1,593	782	811	44	667	9	873
Sonora	2,045	1,032	1,013	118	519	23	1,385
Tabasco	1,432	701	731	3	1,368	-	61
Tamaulipas	1,353	644	709	105	167	-	1,081
Tlaxcala	149	90	59	14	65	-	70
Veracruz	887	428	459	47	446	-	394
Yucatán	1,162	587	575	13	888	-	261
Zacatecas	945	481	464	45	149	37	714
Nacional	41,585	20,474	21,111	3,686	19,859	316	17,724

ALUMNOS POR SEXO, SOSTENIMIENTO Y ENTIDAD FEDERATIVA

Entidad Federativa	ALUMNOS POR SEXO			ALUMNOS POR SOSTENIMIENTO			
	Total	Mujeres	Hombres	Federal	Estatal	Autónomo	Particular
Aguascalientes	1,202	574	628	137	90	-	975
Baja California	2,304	1,127	1,177	237	92	-	1,975
Baja California Sur	686	346	340	180	230	-	276
Campeche	1,416	690	726	37	1,155	-	224
Coahuila	2,632	1,283	1,349	178	506	-	1,948
Colima	883	419	464	46	77	-	760
Chiapas	2,820	1,404	1,416	30	2,325	-	465
Chihuahua	2,997	1,424	1,573	257	437	-	2,303
Ciudad de México	6,532	3,187	3,345	3,763	-	87	2,682
Durango	1,725	869	856	151	654	13	907
Guanajuato	2,261	1,089	1,172	171	327	-	1,763
Guerrero	1,353	670	683	105	768	23	457
Hidalgo	1,526	765	761	48	1,038	-	440
Jalisco	3,827	1,843	1,984	268	476	-	3,083
México	3,699	1,782	1,917	775	1,412	2	1,510
Michoacán	4,958	2,425	2,533	61	3,137	-	1,760
Morelos	1,071	532	539	79	165	-	827
Nayarit	935	441	494	233	182	28	492
Nuevo León	3,081	1,502	1,579	211	789	-	2,081
Oaxaca	2,820	1,418	1,402	197	2,500	-	123
Puebla	1,595	764	831	191	543	39	822
Querétaro	1,227	607	620	71	105	-	1,051
Quintana Roo	1,009	460	549	45	477	-	487
San Luis Potosí	3,132	1,532	1,600	108	2,099	-	925
Sinaloa	3,111	1,544	1,567	99	1,070	52	1,890
Sonora	3,852	1,868	1,984	228	634	54	2,936
Tabasco	1,929	925	1,004	43	1,719	-	167
Tamaulipas	3,037	1,500	1,537	179	395	-	2,463
Tlaxcala	538	282	256	29	364	-	145
Veracruz	1,968	985	983	184	445	-	1,339
Yucatán	2,298	1,154	1,144	-	1,354	-	944
Zacatecas	1,567	775	792	79	369	28	1,091
Nacional	73,991	36,186	37,805	8,420	25,934	326	39,311

ALUMNOS POR SEXO, SOSTENIMIENTO Y ENTIDAD FEDERATIVA

Entidad Federativa	ALUMNOS POR SEXO			ALUMNOS POR SOSTENIMIENTO			
	Total	Mujeres	Hombres	Federal	Estatal	Autónomo	Particular
Aguascalientes	1,230	615	615	144	123	-	963
Baja California	4,005	1,959	2,046	664	95	-	3,246
Baja California Sur	1,099	545	554	234	479	-	386
Campeche	693	352	341	40	377	-	276
Coahuila	3,194	1,543	1,651	232	599	-	2,363
Colima	1,859	951	908	37	209	-	1,613
Chiapas	1,397	638	759	37	733	-	627
Chihuahua	4,804	2,327	2,477	419	339	-	4,046
Ciudad de México	6,874	3,226	3,648	4,435	-	208	2,231
Durango	1,525	708	817	145	432	7	941
Guanajuato	3,586	1,759	1,827	383	386	-	2,817
Guerrero	1,231	580	651	207	415	33	576
Hidalgo	1,329	672	657	76	489	-	764
Jalisco	4,320	2,093	2,227	274	678	-	3,368
México	6,323	3,028	3,295	1,718	2,093	3	2,509
Michoacán	2,978	1,458	1,520	45	1,368	-	1,565
Morelos	1,363	697	666	63	411	-	889
Nayarit	817	377	440	216	137	47	417
Nuevo León	4,456	2,195	2,261	620	1,012	-	2,824
Oaxaca	1,045	540	505	307	465	-	273
Puebla	2,100	978	1,122	292	249	38	1,521
Querétaro	1,739	855	884	88	149	-	1,502
Quintana Roo	1,024	533	491	122	276	-	626
San Luis Potosí	1,504	741	763	134	285	-	1,085
Sinaloa	3,582	1,778	1,804	105	1,194	60	2,223
Sonora	5,014	2,441	2,573	362	634	19	3,999
Tabasco	743	348	395	94	382	-	267
Tamaulipas	3,473	1,693	1,780	333	556	11	2,573
Tlaxcala	739	372	367	26	616	-	97
Veracruz	2,145	1,054	1,091	205	278	-	1,662
Yucatán	3,393	1,631	1,762	38	1,297	-	2,058
Zacatecas	1,701	823	878	100	205	51	1,345
Nacional	81,285	39,510	41,775	12,195	16,961	477	51,652

DOCENTES POR SEXO, SOSTENIMIENTO Y ENTIDAD FEDERATIVA

Entidad Federativa	DOCENTES POR SEXO			DOCENTES POR SOSTENIMIENTO			
	Total	Mujeres	Hombres	Federal	Estatal	Autónomo	Particular
Aguascalientes	119	119	-	11	25	-	83
Baja California	197	197	-	37	19	-	141
Baja California Sur	58	57	1	13	22	-	23
Campeche	167	152	15	5	159	-	3
Coahuila	173	173	-	35	109	-	29
Colima	89	89	-	1	16	-	72
Chiapas	317	275	42	3	259	-	55
Chihuahua	312	312	-	6	62	-	244
Ciudad de México	571	569	2	474	-	10	87
Durango	200	188	12	-	92	4	104
Guanajuato	221	221	-	37	67	-	117
Guerrero	181	181	-	11	108	6	56
Hidalgo	202	183	19	15	155	-	32
Jalisco	801	800	1	25	185	-	591
México	563	560	3	34	416	6	107
Michoacán	667	561	106	5	477	-	185
Morelos	197	196	1	3	54	-	140
Nayarit	89	89	-	12	38	6	33
Nuevo León	265	265	-	29	116	-	120
Oaxaca	349	340	9	30	308	-	11
Puebla	193	193	-	19	94	7	73
Querétaro	141	141	-	5	30	-	106
Quintana Roo	99	91	8	3	71	-	25
San Luis Potosí	352	304	48	22	288	-	42
Sinaloa	282	267	15	8	197	4	73
Sonora	270	269	1	24	132	5	109
Tabasco	195	189	6	8	167	-	20
Tamaulipas	653	653	-	62	125	1	465
Tlaxcala	45	43	2	-	45	-	-
Veracruz	351	349	2	30	88	-	233
Yucatán	208	206	2	5	151	-	52
Zacatecas	116	116	-	6	37	7	66
Nacional	8,643	8,348	295	978	4,112	56	3,497

DOCENTES POR SEXO, NIVEL DE ESCOLARIDAD Y ENTIDAD FEDERATIVA

Inicia

Entidad Federativa	DOCENTES TOTAL			BÁSICA			MEDIA SUPERIOR		
	Total	Mujeres	Hombres	Total	Mujeres	Hombres	Total	Mujeres	Hombres
Aguascalientes	119	119	-	-	-	-	-	-	-
Baja California	197	197	-	-	-	-	-	-	-
Baja California Sur	58	57	1	-	-	-	-	-	-
Campeche	167	152	15	-	-	-	1	1	-
Coahuila	173	173	-	-	-	-	-	-	-
Colima	89	89	-	-	-	-	-	-	-
Chiapas	317	275	42	1	1	-	22	17	5
Chihuahua	312	312	-	-	-	-	6	6	-
Ciudad de México	571	569	2	-	-	-	-	-	-
Durango	200	188	12	1	-	1	8	7	1
Guanajuato	221	221	-	-	-	-	-	-	-
Guerrero	181	181	-	-	-	-	16	16	-
Hidalgo	202	183	19	-	-	-	7	6	1
Jalisco	801	800	1	-	-	-	1	1	-
México	563	560	3	-	-	-	1	1	-
Michoacán	667	561	106	-	-	-	15	15	-
Morelos	197	196	1	-	-	-	-	-	-
Nayarit	89	89	-	-	-	-	-	-	-
Nuevo León	265	265	-	-	-	-	-	-	-
Oaxaca	349	340	9	2	2	-	69	65	4
Puebla	193	193	-	1	1	-	-	-	-
Querétaro	141	141	-	-	-	-	-	-	-
Quintana Roo	99	91	8	-	-	-	-	-	-
San Luis Potosí	352	304	48	-	-	-	26	22	4
Sinaloa	282	267	15	-	-	-	2	2	-
Sonora	270	269	1	2	2	-	1	1	-
Tabasco	195	189	6	-	-	-	1	1	-
Tamaulipas	653	653	-	-	-	-	-	-	-
Tlaxcala	45	43	2	-	-	-	-	-	-
Veracruz	351	349	2	-	-	-	2	2	-
Yucatán	208	206	2	-	-	-	3	3	-
Zacatecas	116	116	-	-	-	-	-	-	-
Nacional	8 643	8 348	295	7	6	1	181	166	15

DOCENTES POR SEXO, NIVEL DE ESCOLARIDAD Y ENTIDAD FEDERATIVA

Continúa

Entidad Federativa	NORMAL PREESCOLAR			NORMAL PRIMARIA			NORMAL SUPERIOR		
	Total	Mujeres	Hombres	Total	Mujeres	Hombres	Total	Mujeres	Hombres
Aguascalientes	-	-	-	-	-	-	-	-	-
Baja California	-	-	-	-	-	-	-	-	-
Baja California Sur	-	-	-	-	-	-	-	-	-
Campeche	10	10	-	2	2	-	7	6	1
Coahuila	-	-	-	-	-	-	-	-	-
Colima	-	-	-	-	-	-	-	-	-
Chiapas	-	-	-	-	-	-	1	1	-
Chihuahua	-	-	-	-	-	-	-	-	-
Ciudad de México	-	-	-	-	-	-	-	-	-
Durango	-	-	-	-	-	-	-	-	-
Guanajuato	-	-	-	-	-	-	-	-	-
Guerrero	-	-	-	-	-	-	3	3	-
Hidalgo	1	1	-	-	-	-	13	13	-
Jalisco	-	-	-	-	-	-	-	-	-
México	-	-	-	-	-	-	-	-	-
Michoacán	34	22	12	1	-	1	7	7	-
Morelos	-	-	-	-	-	-	1	1	-
Nayarit	-	-	-	-	-	-	1	1	-
Nuevo León	-	-	-	-	-	-	-	-	-
Oaxaca	-	-	-	-	-	-	20	20	-
Puebla	-	-	-	-	-	-	4	4	-
Querétaro	-	-	-	-	-	-	-	-	-
Quintana Roo	-	-	-	-	-	-	1	1	-
San Luis Potosí	3	3	-	1	-	1	18	15	3
Sinaloa	-	-	-	-	-	-	2	2	-
Sonora	-	-	-	-	-	-	9	9	-
Tabasco	-	-	-	-	-	-	2	2	-
Tamaulipas	-	-	-	-	-	-	-	-	-
Tlaxcala	-	-	-	-	-	-	-	-	-
Veracruz	-	-	-	-	-	-	-	-	-
Yucatán	2	2	-	1	1	-	2	2	-
Zacatecas	-	-	-	-	-	-	-	-	-
Nacional	50	38	12	5	3	2	91	87	4



DOCENTES POR SEXO, NIVEL DE ESCOLARIDAD Y ENTIDAD FEDERATIVA

Concluye

Entidad Federativa	LICENCIATURA			POSGRADO			OTROS		
	Total	Mujeres	Hombres	Total	Mujeres	Hombres	Total	Mujeres	Hombres
Aguascalientes	-	-	-	-	-	-	119	119	-
Baja California	4	4	-	-	-	-	193	193	-
Baja California Sur	-	-	-	-	-	-	58	57	1
Campeche	114	101	13	3	3	-	30	29	1
Coahuila	-	-	-	-	-	-	173	173	-
Colima	-	-	-	-	-	-	89	89	-
Chiapas	171	143	28	20	11	9	102	102	-
Chihuahua	19	19	-	2	2	-	285	285	-
Ciudad de México	-	-	-	-	-	-	571	569	2
Durango	44	38	6	6	6	-	141	137	4
Guanajuato	-	-	-	-	-	-	221	221	-
Guerrero	29	29	-	-	-	-	133	133	-
Hidalgo	103	87	16	11	10	1	67	66	1
Jalisco	12	11	1	-	-	-	788	788	-
México	83	81	2	17	17	-	462	461	1
Michoacán	334	245	89	10	8	2	266	264	2
Morelos	28	28	-	2	2	-	166	165	1
Nayarit	8	8	-	2	2	-	78	78	-
Nuevo León	-	-	-	-	-	-	265	265	-
Oaxaca	184	179	5	6	6	-	68	68	-
Puebla	41	41	-	2	2	-	145	145	-
Querétaro	3	3	-	-	-	-	138	138	-
Quintana Roo	41	33	8	6	6	-	51	51	-
San Luis Potosí	188	154	34	12	8	4	104	102	2
Sinaloa	88	73	15	6	6	-	184	184	-
Sonora	60	59	1	14	14	-	184	184	-
Tabasco	137	131	6	3	3	-	52	52	-
Tamaulipas	-	-	-	-	-	-	653	653	-
Tlaxcala	36	34	2	1	1	-	8	8	-
Veracruz	56	54	2	1	1	-	292	292	-
Yucatán	90	89	1	11	10	1	99	99	-
Zacatecas	-	-	-	-	-	-	116	116	-
Nacional	1,873	1,644	229	135	118	17	6,301	6,286	15

ESCUELAS POR SOSTENIMIENTO Y ENTIDAD FEDERATIVA

Entidad Federativa	ESCUELAS				
	Total	Federal	Estatad	Autónomo	Particular
Aguascalientes	64	4	6	-	54
Baja California	87	14	10	-	63
Baja California Sur	39	8	19	-	12
Campeche	147	3	130	-	14
Coahuila	110	5	25	-	80
Colima	47	3	3	-	41
Chiapas	284	3	263	-	18
Chihuahua	122	9	38	-	75
Ciudad de México	432	302	-	7	123
Durango	98	5	62	1	30
Guanajuato	88	12	21	-	55
Guerrero	83	5	61	1	16
Hidalgo	150	5	111	-	34
Jalisco	190	10	59	-	121
México	351	31	258	1	61
Michoacán	284	4	227	-	53
Morelos	159	5	28	-	126
Nayarit	41	10	16	1	14
Nuevo León	131	9	42	-	80
Oaxaca	289	13	265	-	11
Puebla	145	9	54	1	81
Querétaro	98	3	10	-	85
Quintana Roo	72	4	45	-	23
San Luis Potosí	291	3	260	-	28
Sinaloa	164	5	90	2	67
Sonora	197	13	104	1	79
Tabasco	154	5	141	-	8
Tamaulipas	138	13	30	1	94
Tlaxcala	53	1	43	-	9
Veracruz	152	13	63	-	76
Yucatán	170	2	133	-	35
Zacatecas	61	2	9	1	49
Nacional	4,891	533	2,626	17	1,715

## GRUPOS POR SOSTENIMIENTO Y ENTIDAD FEDERATIVA

Entidad Federativa	GRUPOS				
	Total	Federal	Estatad	Autónomo	Particular
Aguascalientes	266	23	27	-	216
Baja California	394	65	30	-	299
Baja California Sur	133	31	63	-	39
Campeche	222	7	171	-	44
Coahuila	494	21	126	-	347
Colima	200	10	19	-	171
Chiapas	409	10	299	-	100
Chihuahua	666	58	98	-	510
Ciudad de México	1,046	724	-	9	313
Durango	276	21	112	4	139
Guanajuato	515	63	101	-	351
Guerrero	159	12	109	6	32
Hidalgo	297	13	176	-	108
Jalisco	738	45	178	-	515
México	1,132	189	571	4	368
Michoacán	1,057	11	808	-	238
Morelos	361	16	58	-	287
Nayarit	130	26	39	7	58
Nuevo León	634	54	184	-	396
Oaxaca	391	40	327	-	24
Puebla	410	48	112	7	243
Querétaro	254	9	35	-	210
Quintana Roo	205	19	85	-	101
San Luis Potosí	485	10	336	-	139
Sinaloa	502	19	200	9	274
Sonora	619	46	169	6	398
Tabasco	269	15	216	-	38
Tamaulipas	557	51	114	1	391
Tlaxcala	125	6	83	-	36
Veracruz	450	42	94	-	314
Yucatán	422	2	223	-	197
Zacatecas	248	13	39	7	189
<b>Nacional</b>	<b>14,066</b>	<b>1,719</b>	<b>5,202</b>	<b>60</b>	<b>7,085</b>

ALUMNOS POR GRADO, DOCENTES, ESCUELAS Y GRUPOS POR ENTIDAD FEDERATIVA

Entidad Federativa	ALUMNOS				DOCENTES	ESCUELAS	GRUPOS
	Total	Primero	Segundo	Tercero			
Aguascalientes	3,099	667	1,202	1,230	119	64	266
Baja California	7,387	1,116	2,283	3,988	193	83	388
Baja California Sur	2,219	434	686	1,099	58	39	133
Campeche	1,007	99	364	544	25	22	80
Coahuila	7,151	1,325	2,632	3,194	173	110	494
Colima	3,126	384	883	1,859	89	47	200
Chiapas	1,867	279	626	962	99	68	167
Chihuahua	9,106	1,567	2,814	4,725	285	97	626
Ciudad de México	16,344	2,938	6,532	6,874	571	432	1,046
Durango	3,237	627	1,328	1,282	141	44	200
Guanajuato	7,168	1,321	2,261	3,586	221	88	515
Guerrero	2,409	367	836	1,206	133	40	111
Hidalgo	1,865	298	567	1,000	67	47	139
Jalisco	9,458	1,464	3,734	4,260	788	177	722
México	9,958	1,212	3,040	5,706	462	253	1,029
Michoacán	5,056	900	2,075	2,081	266	87	346
Morelos	2,457	416	974	1,067	166	140	332
Nayarit	2,055	373	865	817	78	30	119
Nuevo León	8,963	1,426	3,081	4,456	265	131	634
Oaxaca	1,384	183	415	786	67	37	91
Puebla	3,645	396	1,201	2,048	145	100	349
Querétaro	3,578	654	1,194	1,730	138	95	251
Quintana Roo	1,775	270	609	896	51	33	156
San Luis Potosí	3,371	505	1,451	1,415	100	55	230
Sinaloa	6,610	1,157	2,499	2,954	184	96	408
Sonora	9,723	1,598	3,436	4,689	183	114	505
Tabasco	1,298	158	430	710	52	32	127
Tamaulipas	7,863	1,353	3,037	3,473	653	138	557
Tlaxcala	709	134	295	280	8	31	89
Veracruz	4,074	483	1,582	2,009	292	101	388
Yucatán	4,500	359	1,280	2,861	99	61	287
Zacatecas	4,213	945	1,567	1,701	116	61	248
Nacional	156,675	25,408	55,779	75,488	6,287	2,953	11,233

Incluye información de Cendi

ALUMNOS POR GRADO, DOCENTES, ESCUELAS Y GRUPOS POR ENTIDAD FEDERATIVA

Entidad Federativa	ALUMNOS				DOCENTES	ESCUELAS	GRUPOS
	Total	Primero	Segundo	Tercero			
Aguascalientes	-	-	-	-	-	-	-
Baja California	48	10	21	17	4	4	6
Baja California Sur	-	-	-	-	-	-	-
Campeche	2,235	1,034	1,052	149	142	125	142
Coahuila	-	-	-	-	-	-	-
Colima	-	-	-	-	-	-	-
Chiapas	4,705	2,076	2,194	435	218	216	242
Chihuahua	551	289	183	79	27	25	40
Ciudad de México	-	-	-	-	-	-	-
Durango	1,171	531	397	243	59	54	76
Guanajuato	-	-	-	-	-	-	-
Guerrero	757	215	517	25	48	43	48
Hidalgo	1,874	586	959	329	135	103	158
Jalisco	239	86	93	60	13	13	16
México	1,845	569	659	617	101	98	103
Michoacán	6,034	2,254	2,883	897	401	197	711
Morelos	414	21	97	296	31	19	29
Nayarit	199	129	70	-	11	11	11
Nuevo León	-	-	-	-	-	-	-
Oaxaca	5,632	2,968	2,405	259	282	252	300
Puebla	887	441	394	52	48	45	61
Querétaro	57	15	33	9	3	3	3
Quintana Roo	941	413	400	128	48	39	49
San Luis Potosí	2,931	1,161	1,681	89	252	236	255
Sinaloa	1,676	436	612	628	98	68	94
Sonora	1,188	447	416	325	87	83	114
Tabasco	2,806	1,274	1,499	33	143	122	142
Tamaulipas	-	-	-	-	-	-	-
Tlaxcala	717	15	243	459	37	22	36
Veracruz	926	404	386	136	59	51	62
Yucatán	2,353	803	1,018	532	109	109	135
Zacatecas	-	-	-	-	-	-	-
Nacional	40,186	16,177	18,212	5,797	2,356	1,938	2,833

05.

PREESCOLAR

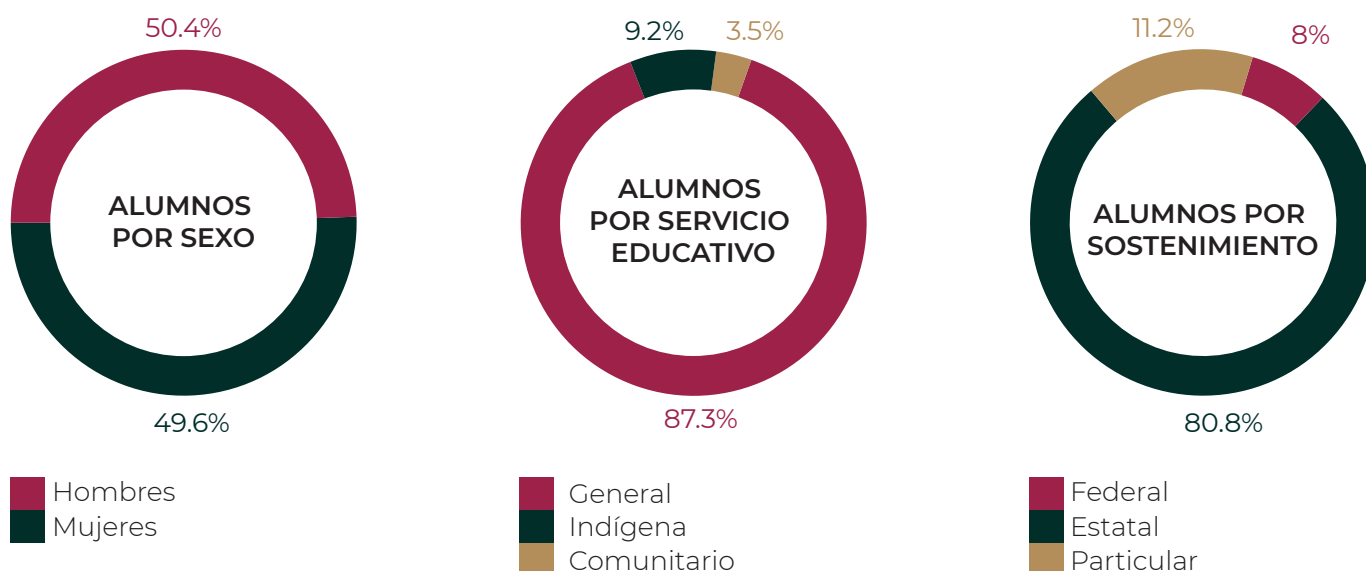
La educación preescolar constituye la fase inicial del sistema escolarizado, precede a la educación primaria y se conforma de tres grados. Al primer grado asisten niños de tres años de edad; al segundo, niños de cuatro años; y al tercer grado se inscriben los niños de cinco años.

De conformidad con la reforma del artículo 3o constitucional, del 12 de noviembre de 2002, este nivel educativo es obligatorio para los niños de cinco años a partir del ciclo escolar 2004-2005, para los de cuatro en el 2005-2006 y para los de tres años en el 2008-2009.

Su objetivo principal consiste en propiciar el desarrollo integral y armónico de las capacidades afectivas, sociales, físicas y cognoscitivas del niño, atendiendo las características propias de su edad y entorno social.

La educación preescolar, en el ciclo 2020-2021, conformó el 17.6% de la matrícula total de la educación básica, al atender a más de 4.3 millones de niños, con el apoyo de 228,086 maestros en 87,684 escuelas. El 87.3% de los alumnos es atendido en preescolar general, conocido también como jardines de niños. El 9.2% de los niños asiste a las escuelas indígenas, donde se imparte una educación intercultural bilingüe y el 3.5% restante asiste a preescolar comunitario, que se imparte en localidades rurales con menos de 500 habitantes; este servicio se adoptó como una estrategia para responder a la demanda educativa de población con alto grado de dispersión y marginalidad, es generalmente unitario (atendido por un instructor comunitario), y es operado por el Consejo Nacional de Fomento Educativo (Conafe), organismo descentralizado de la Secretaría de Educación Pública.

El 80.8% de los niños asiste a escuelas de sostenimiento estatal y autónomo; el 8% a escuelas de sostenimiento federal, que incluye básicamente a preescolar comunitario y los servicios de la Ciudad de México, administrados directamente por la Secretaría de Educación Pública. Los niños inscritos en escuelas particulares cubren el 11.2% de la matrícula.



## ALUMNOS POR GRADO, DOCENTES, ESCUELAS Y GRUPOS POR ENTIDAD FEDERATIVA

Entidad Federativa	ALUMNOS				DOCENTES	ESCUELAS	GRUPOS
	Total	Primero	Segundo	Tercero			
Aguascalientes	51,878	4,852	21,566	25,460	2,182	665	2,172
Baja California	96,630	6,921	34,736	54,973	4,896	1,451	4,866
Baja California Sur	26,082	3,591	9,875	12,616	1,274	424	1,325
Campeche	34,356	6,208	12,774	15,374	1,844	704	1,849
Coahuila	129,840	27,542	51,323	50,975	5,114	1,819	5,260
Colima	22,792	1,852	9,883	11,057	1,249	410	1,264
Chiapas	285,192	72,032	99,416	113,744	13,167	7,156	13,481
Chihuahua	114,632	15,502	38,976	60,154	5,448	2,142	5,480
Ciudad de México	232,889	35,836	87,709	109,344	12,757	3,150	12,584
Durango	67,933	4,621	30,200	33,112	3,819	1,749	3,756
Guanajuato	231,077	24,302	97,455	109,320	10,620	4,197	10,647
Guerrero	168,806	44,098	59,437	65,271	10,051	3,862	10,237
Hidalgo	103,379	9,581	43,816	49,982	6,035	3,098	6,088
Jalisco	287,323	24,330	120,396	142,597	14,338	5,188	14,434
México	484,703	47,479	189,117	248,107	24,602	7,724	24,815
Michoacán	189,542	30,398	74,604	84,540	11,369	4,270	11,577
Morelos	57,867	5,366	22,117	30,384	3,074	1,245	3,044
Nayarit	44,470	6,403	17,781	20,286	2,342	1,138	2,404
Nuevo León	192,705	14,382	83,865	94,458	9,601	2,748	9,597
Oaxaca	155,564	31,346	54,567	69,651	10,617	4,710	10,957
Puebla	261,408	52,694	94,516	114,198	12,850	4,898	12,792
Querétaro	80,159	6,516	34,914	38,729	4,059	1,584	4,004
Quintana Roo	52,297	4,554	19,129	28,614	2,465	797	2,469
San Luis Potosí	115,966	25,244	43,467	47,255	6,608	3,005	6,734
Sinaloa	107,025	13,742	46,406	46,877	5,777	2,277	5,695
Sonora	87,460	8,336	32,513	46,611	4,469	1,586	4,570
Tabasco	113,327	28,761	39,644	44,922	4,882	2,064	4,898
Tamaulipas	102,311	11,080	35,940	55,291	5,906	2,239	5,971
Tlaxcala	48,862	2,319	22,680	23,863	2,316	819	2,301
Veracruz	227,888	29,245	84,460	114,183	16,515	7,573	16,553
Yucatán	80,299	13,110	31,162	36,027	4,048	1,223	4,086
Zacatecas	73,526	13,888	28,682	30,956	3,792	1,769	3,898
<b>Nacional</b>	<b>4,328,188</b>	<b>626,131</b>	<b>1,673,126</b>	<b>2,028,931</b>	<b>228,086</b>	<b>87,684</b>	<b>229,808</b>



## ALUMNOS POR SEXO, SOSTENIMIENTO Y ENTIDAD FEDERATIVA

Entidad Federativa	ALUMNOS POR SEXO			ALUMNOS POR SOSTENIMIENTO			
	Total	Mujeres	Hombres	Federal	Estatal	Autónomo	Particular
Aguascalientes	51,878	25,635	26,243	1,943	43,615	-	6,320
Baja California	96,630	48,265	48,365	896	80,045	-	15,689
Baja California Sur	26,082	13,122	12,960	1,294	22,101	-	2,687
Campeche	34,356	17,140	17,216	2,291	29,986	-	2,079
Coahuila	129,840	64,016	65,824	3,057	108,694	-	18,089
Colima	22,792	11,310	11,482	1,037	17,781	-	3,974
Chiapas	285,192	141,655	143,537	26,517	250,613	-	8,062
Chihuahua	114,632	57,037	57,595	3,972	98,986	-	11,674
Ciudad de México	232,889	115,747	117,142	179,679	-	738	52,472
Durango	67,933	33,422	34,511	6,213	53,960	57	7,703
Guanajuato	231,077	114,306	116,771	5,368	203,074	-	22,635
Guerrero	168,806	83,427	85,379	5,386	157,673	144	5,603
Hidalgo	103,379	51,267	52,112	9,693	84,996	-	8,690
Jalisco	287,323	142,098	145,225	9,458	232,880	-	44,985
México	484,703	241,052	243,651	6,497	418,791	-	59,415
Michoacán	189,542	94,012	95,530	8,771	160,933	-	19,838
Morelos	57,867	28,665	29,202	1,343	47,269	-	9,255
Nayarit	44,470	21,895	22,575	2,273	38,112	167	3,918
Nuevo León	192,705	95,252	97,453	3,010	157,321	-	32,374
Oaxaca	155,564	77,565	77,999	5,707	143,157	-	6,700
Puebla	261,408	129,767	131,641	9,736	224,079	212	27,381
Querétaro	80,159	39,672	40,487	5,675	60,468	-	14,016
Quintana Roo	52,297	26,074	26,223	1,257	45,178	-	5,862
San Luis Potosí	115,966	57,398	58,568	5,554	98,948	-	11,464
Sinaloa	107,025	52,836	54,189	6,382	87,243	527	12,873
Sonora	87,460	43,278	44,182	2,399	71,380	124	13,557
Tabasco	113,327	56,027	57,300	5,377	103,393	-	4,557
Tamaulipas	102,311	50,996	51,315	4,091	81,106	143	16,971
Tlaxcala	48,862	24,091	24,771	2,588	40,739	-	5,535
Veracruz	227,888	112,824	115,064	12,970	197,872	-	17,046
Yucatán	80,299	39,401	40,898	2,638	67,740	-	9,921
Zacatecas	73,526	36,399	37,127	2,389	65,572	235	5,330
<b>Nacional</b>	<b>4,328,188</b>	<b>2,145,651</b>	<b>2,182,537</b>	<b>345,461</b>	<b>3,493,705</b>	<b>2,347</b>	<b>486,675</b>

## ALUMNOS POR SEXO, SOSTENIMIENTO Y ENTIDAD FEDERATIVA

Entidad Federativa	ALUMNOS POR SEXO			ALUMNOS POR SOSTENIMIENTO			
	Total	Mujeres	Hombres	Federal	Estatal	Autónomo	Particular
Aguascalientes	4,852	2,501	2,351	479	2,738	-	1,635
Baja California	6,921	3,497	3,424	181	3,863	-	2,877
Baja California Sur	3,591	1,874	1,717	501	2,406	-	684
Campeche	6,208	3,082	3,126	665	5,103	-	440
Coahuila	27,542	13,899	13,643	986	21,385	-	5,171
Colima	1,852	949	903	279	698	-	875
Chiapas	72,032	36,031	36,001	9,103	60,724	-	2,205
Chihuahua	15,502	7,820	7,682	1,098	11,106	-	3,298
Ciudad de México	35,836	18,013	17,823	24,415	-	239	11,182
Durango	4,621	2,282	2,339	1,700	1,082	18	1,821
Guanajuato	24,302	12,248	12,054	1,493	19,232	-	3,577
Guerrero	44,098	21,776	22,322	1,938	40,328	40	1,792
Hidalgo	9,581	4,855	4,726	2,334	6,113	-	1,134
Jalisco	24,330	12,170	12,160	2,935	12,765	-	8,630
México	47,479	23,928	23,551	1,968	38,488	-	7,023
Michoacán	30,398	15,267	15,131	2,693	23,487	-	4,218
Morelos	5,366	2,716	2,650	369	2,890	-	2,107
Nayarit	6,403	3,231	3,172	619	4,330	56	1,398
Nuevo León	14,382	7,064	7,318	913	7,336	-	6,133
Oaxaca	31,346	15,679	15,667	1,885	27,796	-	1,665
Puebla	52,694	26,453	26,241	3,281	44,234	66	5,113
Querétaro	6,516	3,275	3,241	1,438	2,321	-	2,757
Quintana Roo	4,554	2,255	2,299	430	2,915	-	1,209
San Luis Potosí	25,244	12,527	12,717	1,974	20,489	-	2,781
Sinaloa	13,742	6,844	6,898	2,236	8,188	132	3,186
Sonora	8,336	4,169	4,167	722	3,573	37	4,004
Tabasco	28,761	14,299	14,462	1,908	25,810	-	1,043
Tamaulipas	11,080	5,632	5,448	1,249	5,812	47	3,972
Tlaxcala	2,319	1,176	1,143	625	1,166	-	528
Veracruz	29,245	14,736	14,509	3,206	22,428	-	3,611
Yucatán	13,110	6,429	6,681	1,007	10,306	-	1,797
Zacatecas	13,888	6,977	6,911	749	11,048	73	2,018
<b>Nacional</b>	<b>626,131</b>	<b>313,654</b>	<b>312,477</b>	<b>75,379</b>	<b>450,160</b>	<b>708</b>	<b>99,884</b>

## ALUMNOS POR SEXO, SOSTENIMIENTO Y ENTIDAD FEDERATIVA

Entidad Federativa	ALUMNOS POR SEXO			ALUMNOS POR SOSTENIMIENTO			
	Total	Mujeres	Hombres	Federal	Estatal	Autónomo	Particular
Aguascalientes	21,566	10,683	10,883	803	18,663	-	2,100
Baja California	34,736	17,529	17,207	364	29,523	-	4,849
Baja California Sur	9,875	5,035	4,840	433	8,611	-	831
Campeche	12,774	6,356	6,418	957	11,185	-	632
Coahuila	51,323	25,305	26,018	1,213	43,335	-	6,775
Colima	9,883	4,893	4,990	421	7,994	-	1,468
Chiapas	99,416	49,283	50,133	10,036	86,750	-	2,630
Chihuahua	38,976	19,637	19,339	1,600	34,038	-	3,338
Ciudad de México	87,709	43,987	43,722	70,014	-	238	17,457
Durango	30,200	14,921	15,279	2,647	24,862	20	2,671
Guanajuato	97,455	48,135	49,320	2,238	87,162	-	8,055
Guerrero	59,437	29,557	29,880	2,050	55,667	53	1,667
Hidalgo	43,816	21,797	22,019	4,117	36,493	-	3,206
Jalisco	120,396	60,026	60,370	3,796	100,577	-	16,023
México	189,117	94,370	94,747	2,504	165,973	-	20,640
Michoacán	74,604	36,979	37,625	3,522	64,243	-	6,839
Morelos	22,117	11,150	10,967	518	18,706	-	2,893
Nayarit	17,781	8,724	9,057	931	15,654	40	1,156
Nuevo León	83,865	41,753	42,112	1,202	70,812	-	11,851
Oaxaca	54,567	27,222	27,345	2,134	50,269	-	2,164
Puebla	94,516	47,015	47,501	3,787	81,193	71	9,465
Querétaro	34,914	17,308	17,606	2,467	27,567	-	4,880
Quintana Roo	19,129	9,582	9,547	470	16,869	-	1,790
San Luis Potosí	43,467	21,476	21,991	2,107	37,278	-	4,082
Sinaloa	46,406	23,107	23,299	2,547	39,282	191	4,386
Sonora	32,513	16,317	16,196	943	27,851	43	3,676
Tabasco	39,644	19,684	19,960	2,069	36,021	-	1,554
Tamaulipas	35,940	18,085	17,855	1,634	29,140	54	5,112
Tlaxcala	22,680	11,135	11,545	1,183	19,272	-	2,225
Veracruz	84,460	41,947	42,513	5,464	73,384	-	5,612
Yucatán	31,162	15,287	15,875	943	26,778	-	3,441
Zacatecas	28,682	14,295	14,387	995	26,063	81	1,543
<b>Nacional</b>	<b>1,673,126</b>	<b>832,580</b>	<b>840,546</b>	<b>136,109</b>	<b>1,371,215</b>	<b>791</b>	<b>165,011</b>

## ALUMNOS POR SEXO, SOSTENIMIENTO Y ENTIDAD FEDERATIVA

Entidad Federativa	ALUMNOS POR SEXO			ALUMNOS POR SOSTENIMIENTO			
	Total	Mujeres	Hombres	Federal	Estatal	Autónomo	Particular
Aguascalientes	25,460	12,451	13,009	661	22,214	-	2,585
Baja California	54,973	27,239	27,734	351	46,659	-	7,963
Baja California Sur	12,616	6,213	6,403	360	11,084	-	1,172
Campeche	15,374	7,702	7,672	669	13,698	-	1,007
Coahuila	50,975	24,812	26,163	858	43,974	-	6,143
Colima	11,057	5,468	5,589	337	9,089	-	1,631
Chiapas	113,744	56,341	57,403	7,378	103,139	-	3,227
Chihuahua	60,154	29,580	30,574	1,274	53,842	-	5,038
Ciudad de México	109,344	53,747	55,597	85,250	-	261	23,833
Durango	33,112	16,219	16,893	1,866	28,016	19	3,211
Guanajuato	109,320	53,923	55,397	1,637	96,680	-	11,003
Guerrero	65,271	32,094	33,177	1,398	61,678	51	2,144
Hidalgo	49,982	24,615	25,367	3,242	42,390	-	4,350
Jalisco	142,597	69,902	72,695	2,727	119,538	-	20,332
México	248,107	122,754	125,353	2,025	214,330	-	31,752
Michoacán	84,540	41,766	42,774	2,556	73,203	-	8,781
Morelos	30,384	14,799	15,585	456	25,673	-	4,255
Nayarit	20,286	9,940	10,346	723	18,128	71	1,364
Nuevo León	94,458	46,435	48,023	895	79,173	-	14,390
Oaxaca	69,651	34,664	34,987	1,688	65,092	-	2,871
Puebla	114,198	56,299	57,899	2,668	98,652	75	12,803
Querétaro	38,729	19,089	19,640	1,770	30,580	-	6,379
Quintana Roo	28,614	14,237	14,377	357	25,394	-	2,863
San Luis Potosí	47,255	23,395	23,860	1,473	41,181	-	4,601
Sinaloa	46,877	22,885	23,992	1,599	39,773	204	5,301
Sonora	46,611	22,792	23,819	734	39,956	44	5,877
Tabasco	44,922	22,044	22,878	1,400	41,562	-	1,960
Tamaulipas	55,291	27,279	28,012	1,208	46,154	42	7,887
Tlaxcala	23,863	11,780	12,083	780	20,301	-	2,782
Veracruz	114,183	56,141	58,042	4,300	102,060	-	7,823
Yucatán	36,027	17,685	18,342	688	30,656	-	4,683
Zacatecas	30,956	15,127	15,829	645	28,461	81	1,769
<b>Nacional</b>	<b>2,028,931</b>	<b>999,417</b>	<b>1,029,514</b>	<b>133,973</b>	<b>1,672,330</b>	<b>848</b>	<b>221,780</b>

## DOCENTES POR SEXO, SOSTENIMIENTO Y ENTIDAD FEDERATIVA

Entidad Federativa	DOCENTES POR SEXO			DOCENTES POR SOSTENIMIENTO			
	Total	Mujeres	Hombres	Federal	Estatat	Autónomo	Particular
Aguascalientes	2,182	2,159	23	146	1,580	-	456
Baja California	4,896	4,840	56	114	3,571	-	1,211
Baja California Sur	1,274	1,262	12	94	970	-	210
Campeche	1,844	1,774	70	201	1,445	-	198
Coahuila	5,114	5,010	104	304	3,611	-	1,199
Colima	1,249	1,231	18	108	863	-	278
Chiapas	13,167	11,633	1,534	2,719	9,813	-	635
Chihuahua	5,448	5,308	140	484	4,301	-	663
Ciudad de México	12,757	12,613	144	7,542	-	48	5,167
Durango	3,819	3,621	198	657	2,712	3	447
Guanajuato	10,620	10,334	286	572	8,214	-	1,834
Guerrero	10,051	9,721	330	485	9,091	6	469
Hidalgo	6,035	5,697	338	1,160	4,042	-	833
Jalisco	14,338	14,085	253	1,013	10,191	-	3,134
México	24,602	23,695	907	666	18,516	-	5,420
Michoacán	11,369	10,682	687	998	8,877	-	1,494
Morelos	3,074	3,007	67	126	2,027	-	921
Nayarit	2,342	2,247	95	256	1,757	8	321
Nuevo León	9,601	9,474	127	387	6,946	-	2,268
Oaxaca	10,617	9,233	1,384	822	9,117	-	678
Puebla	12,850	12,543	307	1,033	9,406	12	2,399
Querétaro	4,059	3,968	91	621	2,215	-	1,223
Quintana Roo	2,465	2,348	117	124	1,872	-	469
San Luis Potosí	6,608	6,178	430	694	5,121	-	793
Sinaloa	5,777	5,681	96	777	4,180	18	802
Sonora	4,469	4,367	102	282	3,258	6	923
Tabasco	4,882	4,712	170	514	4,045	-	323
Tamaulipas	5,906	5,809	97	489	3,930	10	1,477
Tlaxcala	2,316	2,268	48	217	1,682	-	417
Veracruz	16,515	15,516	999	1,598	13,335	-	1,582
Yucatán	4,048	3,806	242	249	2,978	-	821
Zacatecas	3,792	3,458	334	263	3,194	9	326
<b>Nacional</b>	<b>228,086</b>	<b>218,280</b>	<b>9,806</b>	<b>25,715</b>	<b>162,860</b>	<b>120</b>	<b>39,391</b>

DOCENTES POR SEXO, NIVEL DE ESCOLARIDAD Y ENTIDAD FEDERATIVA

Inicia

Entidad Federativa	DOCENTES TOTAL			BÁSICA			MEDIA SUPERIOR		
	Total	Mujeres	Hombres	Total	Mujeres	Hombres	Total	Mujeres	Hombres
Aguascalientes	2,182	2,159	23	-	-	-	28	27	1
Baja California	4,896	4,840	56	3	3	-	19	19	-
Baja California Sur	1,274	1,262	12	-	-	-	2	2	-
Campeche	1,844	1,774	70	3	2	1	12	11	1
Coahuila	5,114	5,010	104	3	3	-	105	105	-
Colima	1,249	1,231	18	-	-	-	13	12	1
Chiapas	13,167	11,633	1,534	37	27	10	690	521	169
Chihuahua	5,448	5,308	140	2	1	1	11	11	-
Ciudad de México	12,757	12,613	144	14	14	-	299	292	7
Durango	3,819	3,621	198	20	17	3	74	70	4
Guanajuato	10,620	10,334	286	55	53	2	340	320	20
Guerrero	10,051	9,721	330	1	1	-	213	194	19
Hidalgo	6,035	5,697	338	2	2	-	113	106	7
Jalisco	14,338	14,085	253	19	18	1	141	136	5
México	24,602	23,695	907	17	14	3	189	188	1
Michoacán	11,369	10,682	687	61	60	1	145	140	5
Morelos	3,074	3,007	67	5	5	-	59	58	1
Nayarit	2,342	2,247	95	1	1	-	26	26	-
Nuevo León	9,601	9,474	127	1	1	-	141	141	-
Oaxaca	10,617	9,233	1,384	26	17	9	731	505	226
Puebla	12,850	12,543	307	16	15	1	415	403	12
Querétaro	4,059	3,968	91	4	4	-	53	51	2
Quintana Roo	2,465	2,348	117	-	-	-	20	20	-
San Luis Potosí	6,608	6,178	430	-	-	-	105	95	10
Sinaloa	5,777	5,681	96	79	78	1	149	146	3
Sonora	4,469	4,367	102	1	1	-	45	45	-
Tabasco	4,882	4,712	170	8	8	-	22	21	1
Tamaulipas	5,906	5,809	97	26	26	-	85	80	5
Tlaxcala	2,316	2,268	48	1	1	-	20	19	1
Veracruz	16,515	15,516	999	4	3	1	87	73	14
Yucatán	4,048	3,806	242	2	2	-	78	74	4
Zacatecas	3,792	3,458	334	133	127	6	314	295	19
Nacional	228,086	218,280	9,806	544	504	40	4,744	4,206	538

## DOCENTES POR SEXO, NIVEL DE ESCOLARIDAD Y ENTIDAD FEDERATIVA

Continúa

Entidad Federativa	NORMAL PREESCOLAR			NORMAL PRIMARIA			NORMAL SUPERIOR		
	Total	Mujeres	Hombres	Total	Mujeres	Hombres	Total	Mujeres	Hombres
Aguascalientes	93	93	-	3	3	-	25	25	-
Baja California	384	381	3	3	3	-	97	96	1
Baja California Sur	90	90	-	1	1	-	19	18	1
Campeche	119	119	-	5	5	-	30	28	2
Coahuila	394	384	10	8	7	1	49	49	-
Colima	70	70	-	5	5	-	33	33	-
Chiapas	639	625	14	26	20	6	139	120	19
Chihuahua	740	729	11	16	16	-	49	45	4
Ciudad de México	568	561	7	26	26	-	276	275	1
Durango	128	126	2	10	7	3	37	35	2
Guanajuato	485	479	6	91	80	11	92	89	3
Guerrero	446	442	4	32	30	2	241	234	7
Hidalgo	315	310	5	31	29	2	191	171	20
Jalisco	1,002	994	8	19	19	-	134	133	1
México	479	473	6	95	88	7	225	219	6
Michoacán	896	833	63	125	118	7	120	112	8
Morelos	166	163	3	15	12	3	62	62	-
Nayarit	92	92	-	5	5	-	25	24	1
Nuevo León	914	909	5	27	22	5	74	67	7
Oaxaca	583	556	27	66	53	13	269	215	54
Puebla	551	546	5	220	206	14	238	231	7
Querétaro	158	153	5	17	17	-	76	73	3
Quintana Roo	175	168	7	1	1	-	37	35	2
San Luis Potosí	318	302	16	54	53	1	73	65	8
Sinaloa	374	366	8	24	24	-	164	164	-
Sonora	290	283	7	8	8	-	44	43	1
Tabasco	388	378	10	19	18	1	109	105	4
Tamaulipas	536	528	8	11	11	-	144	143	1
Tlaxcala	174	171	3	22	22	-	29	29	-
Veracruz	797	777	20	121	116	5	273	258	15
Yucatán	344	328	16	10	9	1	43	38	5
Zacatecas	117	104	13	10	5	5	38	35	3
Nacional	12,825	12,533	292	1,126	1,039	87	3,455	3,269	186

DOCENTES POR SEXO, NIVEL DE ESCOLARIDAD Y ENTIDAD FEDERATIVA

Concluye

Entidad Federativa	LICENCIATURA			POSGRADO			OTROS		
	Total	Mujeres	Hombres	Total	Mujeres	Hombres	Total	Mujeres	Hombres
Aguascalientes	1,628	1,622	6	272	270	2	133	119	14
Baja California	3,614	3,574	40	648	641	7	128	123	5
Baja California Sur	961	956	5	90	88	2	111	107	4
Campeche	1,370	1,331	39	112	110	2	193	168	25
Coahuila	3,663	3,606	57	535	522	13	357	334	23
Colima	908	898	10	99	99	-	121	114	7
Chiapas	7,225	6,658	567	1,549	1,487	62	2,862	2,175	687
Chihuahua	3,377	3,308	69	736	728	8	517	470	47
Ciudad de México	9,552	9,439	113	585	572	13	1,437	1,434	3
Durango	2,376	2,268	108	470	447	23	704	651	53
Guanajuato	7,801	7,615	186	1,130	1,105	25	626	593	33
Guerrero	7,966	7,734	232	546	533	13	606	553	53
Hidalgo	3,902	3,746	156	330	325	5	1,151	1,008	143
Jalisco	10,060	9,932	128	1,731	1,711	20	1,232	1,142	90
México	17,800	17,221	579	4,879	4,678	201	918	814	104
Michoacán	7,858	7,422	436	1,034	999	35	1,130	998	132
Morelos	2,452	2,418	34	211	202	9	104	87	17
Nayarit	1,402	1,350	52	543	531	12	248	218	30
Nuevo León	7,030	6,964	66	978	970	8	436	400	36
Oaxaca	7,679	6,767	912	378	331	47	885	789	96
Puebla	9,151	9,043	108	1,205	1,187	18	1,054	912	142
Querétaro	2,828	2,780	48	241	233	8	682	657	25
Quintana Roo	1,818	1,737	81	244	236	8	170	151	19
San Luis Potosí	4,536	4,264	272	834	794	40	688	605	83
Sinaloa	3,905	3,872	33	239	234	5	843	797	46
Sonora	2,977	2,919	58	765	745	20	339	323	16
Tabasco	3,281	3,197	84	427	418	9	628	567	61
Tamaulipas	3,869	3,830	39	486	478	8	749	713	36
Tlaxcala	1,660	1,651	9	98	98	-	312	277	35
Veracruz	12,568	11,861	707	935	911	24	1,730	1,517	213
Yucatán	2,887	2,743	144	438	426	12	246	186	60
Zacatecas	2,085	1,885	200	752	692	60	343	315	28
Nacional	160,189	154,611	5,578	23,520	22,801	719	21,683	19,317	2,366



## ESCUELAS POR SOSTENIMIENTO Y ENTIDAD FEDERATIVA

Entidad Federativa	ESCUELAS				
	Total	Federal	Estatad	Autónomo	Particular
Aguascalientes	665	122	381	-	162
Baja California	1,451	87	867	-	497
Baja California Sur	424	99	236	-	89
Campeche	704	166	460	-	78
Coahuila	1,819	289	1,106	-	424
Colima	410	84	224	-	102
Chiapas	7,156	2,424	4,489	-	243
Chihuahua	2,142	506	1,289	-	347
Ciudad de México	3,150	1,388	-	8	1,754
Durango	1,749	666	930	1	152
Guanajuato	4,197	517	3,043	-	637
Guerrero	3,862	592	3,104	1	165
Hidalgo	3,098	1,200	1,583	-	315
Jalisco	5,188	1,112	2,943	-	1,133
México	7,724	703	4,984	-	2,037
Michoacán	4,270	992	2,775	-	503
Morelos	1,245	90	635	-	520
Nayarit	1,138	325	684	1	128
Nuevo León	2,748	399	1,693	-	656
Oaxaca	4,710	769	3,699	-	242
Puebla	4,898	957	3,112	1	828
Querétaro	1,584	557	631	-	396
Quintana Roo	797	115	495	-	187
San Luis Potosí	3,005	807	1,896	-	302
Sinaloa	2,277	645	1,379	2	251
Sonora	1,586	240	993	1	352
Tabasco	2,064	497	1,435	-	132
Tamaulipas	2,239	485	1,183	1	570
Tlaxcala	819	185	466	-	168
Veracruz	7,573	1,605	5,320	-	648
Yucatán	1,223	263	674	-	286
Zacatecas	1,769	352	1,283	1	133
<b>Nacional</b>	<b>87,684</b>	<b>19,238</b>	<b>53,992</b>	<b>17</b>	<b>14,437</b>

## GRUPOS POR SOSTENIMIENTO Y ENTIDAD FEDERATIVA

Entidad Federativa	GRUPOS				
	Total	Federal	Estatad	Autónomo	Particular
Aguascalientes	2,172	138	1,580	-	454
Baja California	4,866	96	3,567	-	1,203
Baja California Sur	1,325	119	989	-	217
Campeche	1,849	181	1,461	-	207
Coahuila	5,260	297	3,650	-	1,313
Colima	1,264	99	874	-	291
Chiapas	13,481	2,435	10,398	-	648
Chihuahua	5,480	508	4,309	-	663
Ciudad de México	12,584	7,513	-	45	5,026
Durango	3,756	666	2,639	3	448
Guanajuato	10,647	549	8,214	-	1,884
Guerrero	10,237	601	9,097	6	533
Hidalgo	6,088	1,213	4,042	-	833
Jalisco	14,434	1,134	10,190	-	3,110
México	24,815	717	18,611	-	5,487
Michoacán	11,577	1,019	9,146	-	1,412
Morelos	3,044	105	2,027	-	912
Nayarit	2,404	335	1,750	8	311
Nuevo León	9,597	418	6,911	-	2,268
Oaxaca	10,957	800	9,494	-	663
Puebla	12,792	974	9,410	12	2,396
Querétaro	4,004	565	2,215	-	1,224
Quintana Roo	2,469	121	1,872	-	476
San Luis Potosí	6,734	816	5,123	-	795
Sinaloa	5,695	665	4,189	20	821
Sonora	4,570	263	3,351	6	950
Tabasco	4,898	518	4,053	-	327
Tamaulipas	5,971	518	3,956	10	1,487
Tlaxcala	2,301	190	1,692	-	419
Veracruz	16,553	1,640	13,328	-	1,585
Yucatán	4,086	276	2,978	-	832
Zacatecas	3,898	362	3,194	9	333
<b>Nacional</b>	<b>229,808</b>	<b>25,851</b>	<b>164,310</b>	<b>119</b>	<b>39,528</b>

## ALUMNOS POR GRADO, DOCENTES, ESCUELAS Y GRUPOS POR ENTIDAD FEDERATIVA

Entidad Federativa	ALUMNOS				DOCENTES	ESCUELAS	GRUPOS
	Total	Primero	Segundo	Tercero			
Aguascalientes	50,421	4,521	20,920	24,980	2,055	546	2,053
Baja California	92,610	6,681	33,278	52,651	4,651	1,312	4,622
Baja California Sur	25,357	3,366	9,580	12,411	1,209	334	1,235
Campeche	27,124	4,256	10,041	12,827	1,414	423	1,431
Coahuila	126,992	26,686	50,157	50,149	4,824	1,534	4,975
Colima	22,158	1,674	9,616	10,868	1,161	331	1,185
Chiapas	164,365	37,548	56,977	69,840	7,116	2,715	7,319
Chihuahua	106,157	13,481	35,812	56,864	4,745	1,466	4,753
Ciudad de México	232,889	35,836	87,709	109,344	12,757	3,150	12,584
Durango	59,245	2,512	26,565	30,168	3,033	991	2,961
Guanajuato	226,235	23,075	95,378	107,782	10,085	3,688	10,129
Guerrero	126,632	31,319	44,796	50,517	7,710	2,351	7,756
Hidalgo	79,708	3,948	34,734	41,026	4,016	1,424	4,016
Jalisco	277,328	21,529	116,310	139,489	13,277	4,032	13,254
México	465,750	44,601	182,176	238,973	23,356	6,749	23,516
Michoacán	164,588	23,839	65,280	75,469	9,519	3,057	9,623
Morelos	55,347	4,933	21,081	29,333	2,915	1,143	2,900
Nayarit	38,541	5,099	15,496	17,946	1,893	666	1,875
Nuevo León	190,264	13,596	82,879	93,789	9,239	2,355	9,204
Oaxaca	84,353	12,607	29,936	41,810	6,113	2,132	6,220
Puebla	207,739	39,268	75,152	93,319	9,735	2,999	9,738
Querétaro	71,973	4,693	31,363	35,917	3,305	947	3,308
Quintana Roo	46,777	2,963	17,139	26,675	2,136	582	2,143
San Luis Potosí	100,171	20,321	37,862	41,988	5,237	1,782	5,241
Sinaloa	100,263	11,745	43,579	44,939	4,973	1,607	4,995
Sonora	79,025	6,640	29,295	43,090	3,840	1,131	3,882
Tabasco	100,340	24,522	35,077	40,741	4,050	1,444	4,058
Tamaulipas	98,889	10,066	34,530	54,293	5,462	1,767	5,499
Tlaxcala	44,898	1,732	20,815	22,351	2,041	615	2,053
Veracruz	181,149	18,965	66,900	95,284	12,844	4,768	12,836
Yucatán	57,170	7,721	22,698	26,751	2,890	690	2,900
Zacatecas	71,435	13,244	27,799	30,392	3,541	1,419	3,548
<b>Nacional</b>	<b>3,775,893</b>	<b>482,987</b>	<b>1,470,930</b>	<b>1,821,976</b>	<b>191,142</b>	<b>60,150</b>	<b>191,812</b>

Incluye información de Cendi

## ALUMNOS POR GRADO, DOCENTES, ESCUELAS Y GRUPOS POR ENTIDAD FEDERATIVA

Entidad Federativa	ALUMNOS				DOCENTES	ESCUELAS	GRUPOS
	Total	Primero	Segundo	Tercero			
Aguascalientes	-	-	-	-	-	-	-
Baja California	3,327	115	1,160	2,052	150	56	161
Baja California Sur	-	-	-	-	-	-	-
Campeche	5,314	1,381	1,915	2,018	248	119	256
Coahuila	-	-	-	-	-	-	-
Colima	-	-	-	-	-	-	-
Chiapas	94,576	25,461	32,486	36,629	3,346	2,020	3,741
Chihuahua	4,516	928	1,568	2,020	222	171	222
Ciudad de México	-	-	-	-	-	-	-
Durango	2,475	409	988	1,078	129	92	129
Guanajuato	334	16	120	198	13	3	12
Guerrero	37,082	10,928	12,696	13,458	1,869	923	1,893
Hidalgo	14,256	3,375	5,065	5,816	876	478	876
Jalisco	1,149	217	412	520	78	54	78
México	12,993	1,307	4,495	7,191	599	284	608
Michoacán	17,064	4,058	6,131	6,875	902	241	982
Morelos	1,519	188	625	706	59	17	59
Nayarit	3,859	737	1,426	1,696	205	149	206
Nuevo León	-	-	-	-	-	-	-
Oaxaca	66,390	17,212	22,751	26,427	3,726	1,820	3,979
Puebla	44,409	10,302	15,729	18,378	2,105	950	2,105
Querétaro	2,932	664	1,133	1,135	143	84	143
Quintana Roo	4,433	1,203	1,585	1,645	214	103	214
San Luis Potosí	10,527	3,132	3,552	3,843	689	419	689
Sinaloa	1,058	-	531	527	59	32	62
Sonora	6,707	1,261	2,466	2,980	397	226	459
Tabasco	8,065	2,474	2,664	2,927	344	129	349
Tamaulipas	-	-	-	-	-	-	-
Tlaxcala	1,503	-	726	777	64	20	64
Veracruz	34,782	7,503	12,408	14,871	2,127	1,215	2,127
Yucatán	20,775	4,459	7,631	8,685	928	275	928
Zacatecas	-	-	-	-	-	-	-
<b>Nacional</b>	<b>400,045</b>	<b>97,330</b>	<b>140,263</b>	<b>162,452</b>	<b>19,492</b>	<b>9,880</b>	<b>20,342</b>

ALUMNOS POR GRADO, DOCENTES, ESCUELAS Y GRUPOS POR ENTIDAD FEDERATIVA

Entidad Federativa	ALUMNOS				DOCENTES	ESCUELAS	GRUPOS
	Total	Primero	Segundo	Tercero			
Aguascalientes	1,457	331	646	480	127	119	119
Baja California	693	125	298	270	95	83	83
Baja California Sur	725	225	295	205	65	90	90
Campeche	1,918	571	818	529	182	162	162
Coahuila	2,848	856	1,166	826	290	285	285
Colima	634	178	267	189	88	79	79
Chiapas	26,251	9,023	9,953	7,275	2,705	2,421	2,421
Chihuahua	3,959	1,093	1,596	1,270	481	505	505
Ciudad de México	-	-	-	-	-	-	-
Durango	6,213	1,700	2,647	1,866	657	666	666
Guanajuato	4,508	1,211	1,957	1,340	522	506	506
Guerrero	5,092	1,851	1,945	1,296	472	588	588
Hidalgo	9,415	2,258	4,017	3,140	1,143	1,196	1,196
Jalisco	8,846	2,584	3,674	2,588	983	1,102	1,102
México	5,960	1,571	2,446	1,943	647	691	691
Michoacán	7,890	2,501	3,193	2,196	948	972	972
Morelos	1,001	245	411	345	100	85	85
Nayarit	2,070	567	859	644	244	323	323
Nuevo León	2,441	786	986	669	362	393	393
Oaxaca	4,821	1,527	1,880	1,414	778	758	758
Puebla	9,260	3,124	3,635	2,501	1,010	949	949
Querétaro	5,254	1,159	2,418	1,677	611	553	553
Quintana Roo	1,087	388	405	294	115	112	112
San Luis Potosí	5,268	1,791	2,053	1,424	682	804	804
Sinaloa	5,704	1,997	2,296	1,411	745	638	638
Sonora	1,728	435	752	541	232	229	229
Tabasco	4,922	1,765	1,903	1,254	488	491	491
Tamaulipas	3,422	1,014	1,410	998	444	472	472
Tlaxcala	2,461	587	1,139	735	211	184	184
Veracruz	11,957	2,777	5,152	4,028	1,544	1,590	1,590
Yucatán	2,354	930	833	591	230	258	258
Zacatecas	2,091	644	883	564	251	350	350
Nacional	152,250	45,814	61,933	44,503	17,452	17,654	17,654

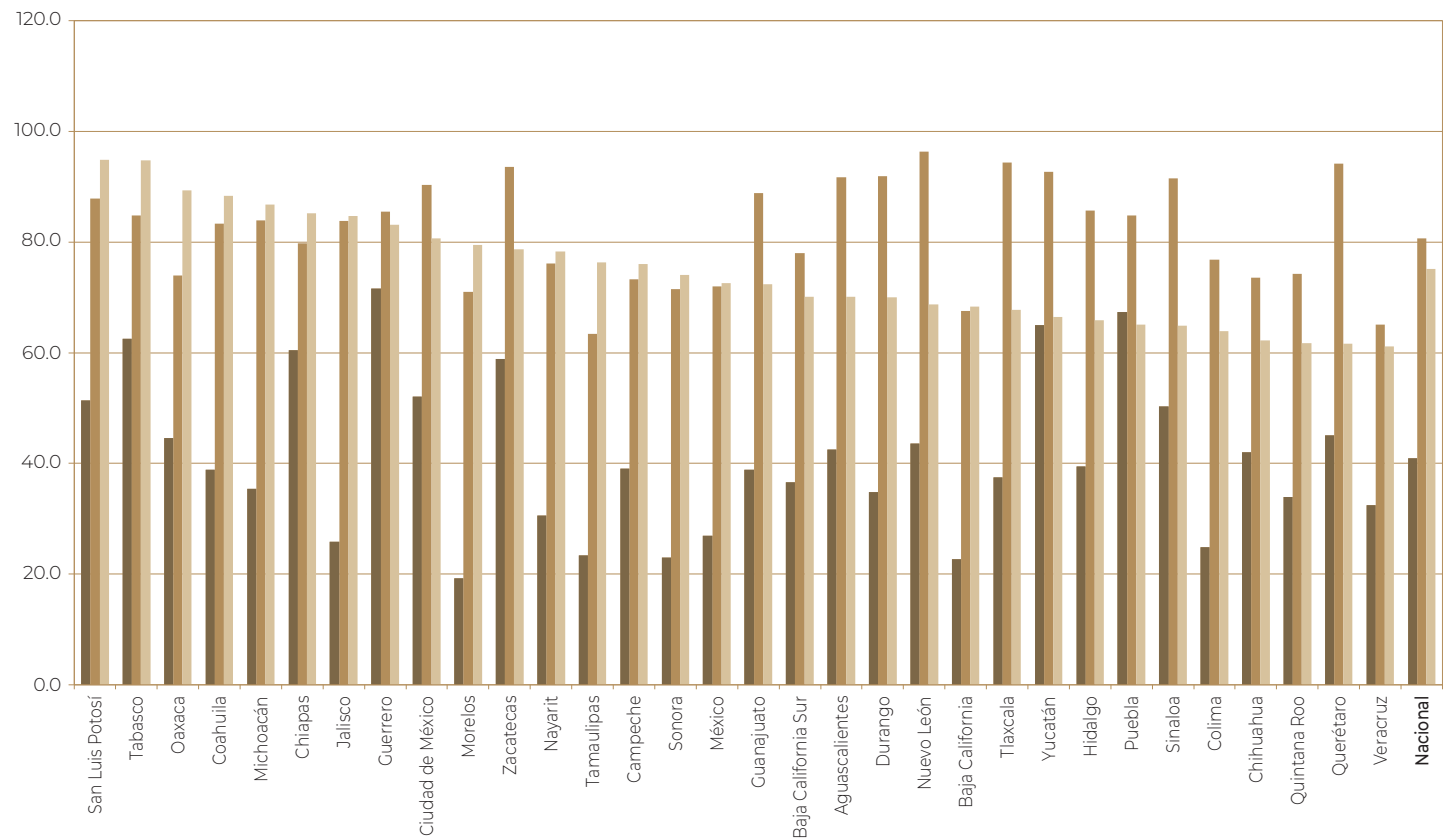
Atención a niños de 3, 4 y 5 años

74.4 a 80.8		67.1 a 74.3		63.0 a 67.0	
Tabasco	80.8	Ciudad de México	74.3	Querétaro	67.0
Guerrero	80.2	Puebla	72.4	Guanajuato	66.8
San Luis Potosí	77.9	Coahuila	70.0	Tlaxcala	66.5
Zacatecas	77.1	Nuevo León	69.6	Durango	65.9
Chiapas	75.2	Oaxaca	69.4	Jalisco	64.9
Yucatán	74.7	Sinaloa	68.9	Hidalgo	63.7
		Michoacán	68.9		
		Aguascalientes	68.2		
56.6 a 62.9		52.9 a 56.5		<div>Nacional</div> <div>65.6</div>	
Campeche	62.9	Morelos	56.5		
Nayarit	62.0	Sonora	56.4		
Baja California Sur	61.6	Colima	55.2		
Chihuahua	59.3	Tamaulipas	54.4		
México	57.2	Veracruz	53.0		
Quintana Roo	56.7	Baja California	52.9		



Atención a Preescolar por edad, Total

3 años      4 años      5 años

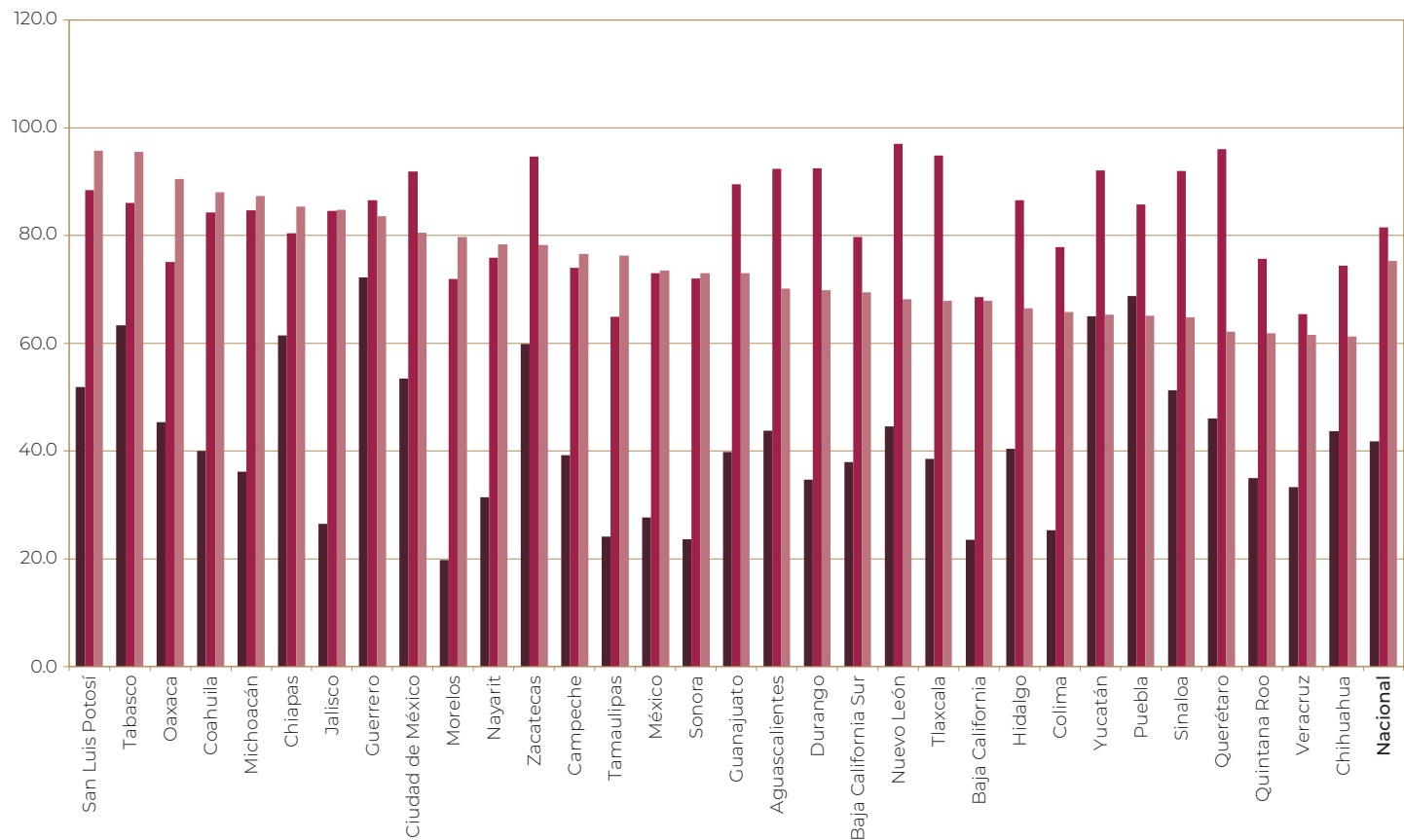


TOTAL

ENTIDAD	3 años	4 años	5 años
San Luis Potosí	51.4	87.9	94.9
Tabasco	62.5	84.8	94.8
Oaxaca	44.6	73.9	89.4
Coahuila	38.8	83.3	88.4
Michoacán	35.4	83.9	86.7
Chiapas	60.5	79.8	85.2
Jalisco	25.9	83.8	84.7
Guerrero	71.6	85.5	83.2
Ciudad de México	52.1	90.3	80.6
Morelos	19.2	71.0	79.5
Zacatecas	58.8	93.6	78.7
Nayarit	30.6	76.1	78.3
Tamaulipas	23.4	63.4	76.3
Campeche	39.1	73.3	76.0
Sonora	22.9	71.5	74.1
México	26.9	72.0	72.6
Guanajuato	38.9	88.9	72.4
Baja California Sur	36.6	78.0	70.1
Aguascalientes	42.5	91.7	70.1
Durango	34.8	91.9	70.0
Nuevo León	43.6	96.4	68.7
Baja California	22.7	67.5	68.3
Tlaxcala	37.5	94.3	67.7
Yucatán	65.0	92.6	66.5
Hidalgo	39.5	85.7	65.9
Puebla	67.4	84.8	65.1
Sinaloa	50.3	91.5	64.9
Colima	24.9	76.8	63.9
Chihuahua	42.1	73.5	62.2
Quintana Roo	34.0	74.3	61.7
Querétaro	45.1	94.2	61.6
Veracruz	32.5	65.1	61.2
Nacional	40.9	80.6	75.1

Atención a Preescolar por edad, Mujeres

3 años      4 años      5 años



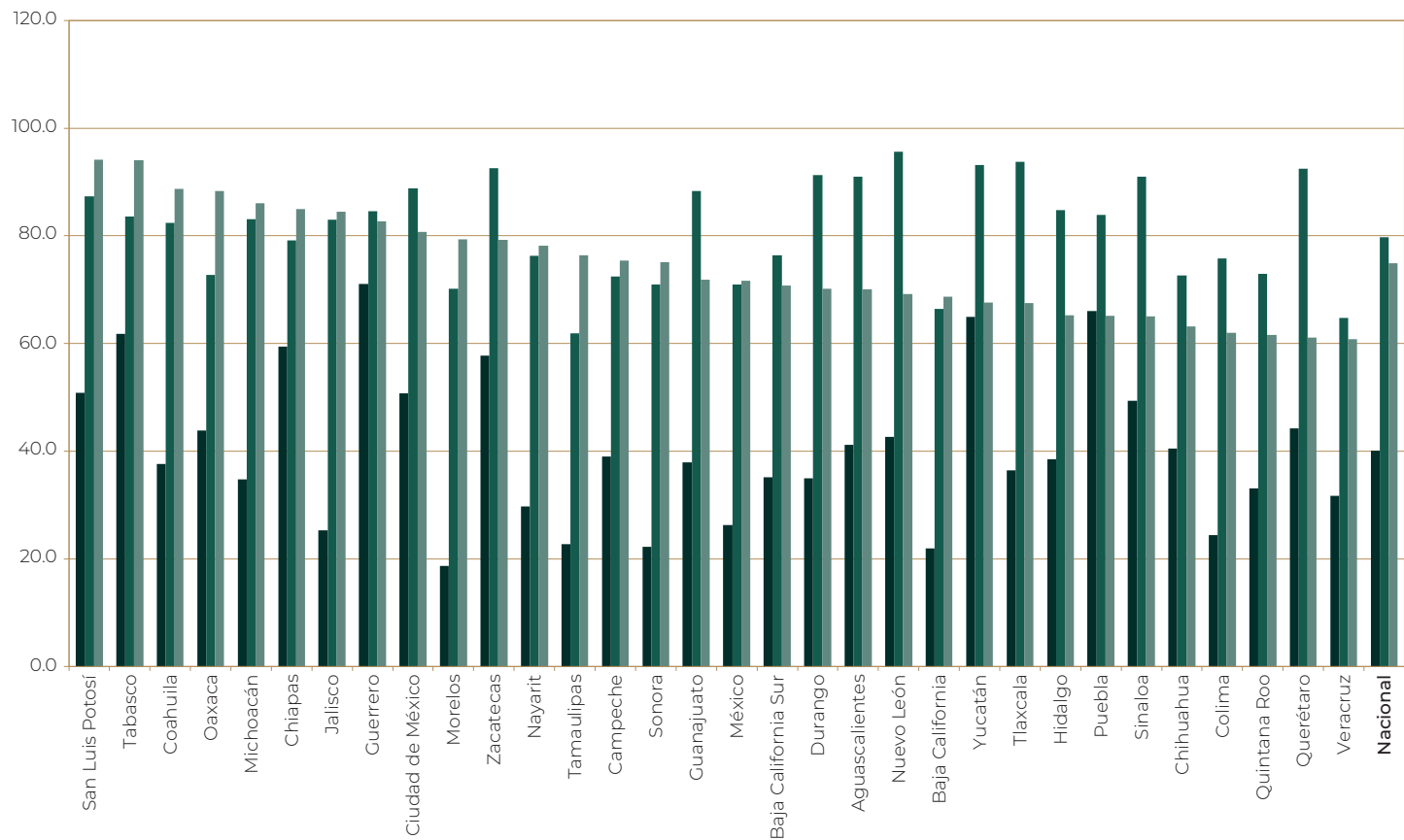
MUJERES

ENTIDAD	3 años	4 años	5 años
San Luis Potosí	51.9	88.4	95.7
Tabasco	63.3	86.1	95.5
Oaxaca	45.3	75.1	90.5
Coahuila	40.1	84.2	88.0
Michoacán	36.1	84.7	87.4
Chiapas	61.5	80.4	85.4
Jalisco	26.5	84.6	84.8
Guerrero	72.2	86.6	83.6
Ciudad de México	53.4	91.9	80.6
Morelos	19.8	71.9	79.7
Nayarit	31.4	75.9	78.4
Zacatecas	59.9	94.7	78.2
Campeche	39.2	74.1	76.6
Tamaulipas	24.1	64.9	76.3
México	27.7	73.1	73.6
Sonora	23.6	72.0	73.0
Guanajuato	39.9	89.5	73.0
Aguascalientes	43.8	92.4	70.1
Durango	34.7	92.5	69.8
Baja California Sur	37.9	79.7	69.5
Nuevo León	44.6	97.1	68.2
Tlaxcala	38.6	94.9	67.9
Baja California	23.6	68.6	67.9
Hidalgo	40.5	86.5	66.5
Colima	25.3	77.9	65.8
Yucatán	65.0	92.1	65.3
Puebla	68.7	85.7	65.1
Sinaloa	51.3	92.0	64.8
Querétaro	46.0	96.1	62.1
Quintana Roo	35.0	75.7	61.8
Veracruz	33.3	65.4	61.6
Chihuahua	43.6	74.4	61.2
Nacional	41.8	81.5	75.3



Atención a Preescolar por edad, Hombres

3 años      4 años      5 años



HOMBRES

ENTIDAD	3 años	4 años	5 años
San Luis Potosí	50.9	87.4	94.1
Tabasco	61.8	83.6	94.0
Coahuila	37.7	82.4	88.7
Oaxaca	43.8	72.8	88.3
Michoacán	34.8	83.1	86.1
Chiapas	59.5	79.2	85.0
Jalisco	25.3	83.0	84.5
Guerrero	71.0	84.5	82.7
Ciudad de México	50.7	88.8	80.7
Morelos	18.7	70.2	79.3
Zacatecas	57.8	92.6	79.2
Nayarit	29.8	76.3	78.2
Tamaulipas	22.7	61.9	76.4
Campeche	39.0	72.5	75.4
Sonora	22.3	71.0	75.1
Guanajuato	37.9	88.3	71.9
México	26.3	70.9	71.7
Baja California Sur	35.2	76.4	70.8
Durango	34.9	91.3	70.1
Aguascalientes	41.2	91.0	70.0
Nuevo León	42.7	95.7	69.2
Baja California	21.9	66.5	68.7
Yucatán	65.0	93.2	67.6
Tlaxcala	36.4	93.8	67.5
Hidalgo	38.6	84.8	65.2
Puebla	66.1	83.9	65.2
Sinaloa	49.4	91.0	65.0
Chihuahua	40.5	72.7	63.2
Colima	24.4	75.8	62.0
Quintana Roo	33.0	72.9	61.6
Querétaro	44.2	92.4	61.1
Veracruz	31.7	64.8	60.8
Nacional	40.1	79.8	74.9

INDICATIVO EDUCATIVOS  
Atención (%)

ENTIDAD	3 años			4 años		
	Total	Mujeres	Hombres	Total	Mujeres	Hombres
Aguascalientes	42.5	43.8	41.2	91.7	92.4	91.0
Baja California	22.7	23.6	21.9	67.5	68.6	66.5
Baja California Sur	36.6	37.9	35.2	78.0	79.7	76.4
Campeche	39.1	39.2	39.0	73.3	74.1	72.5
Coahuila	38.8	40.1	37.7	83.3	84.2	82.4
Colima	24.9	25.3	24.4	76.8	77.9	75.8
Chiapas	60.5	61.5	59.5	79.8	80.4	79.2
Chihuahua	42.1	43.6	40.5	73.5	74.4	72.7
Ciudad de México	52.1	53.4	50.7	90.3	91.9	88.8
Durango	34.8	34.7	34.9	91.9	92.5	91.3
Guanajuato	38.9	39.9	37.9	88.9	89.5	88.3
Guerrero	71.6	72.2	71.0	85.5	86.6	84.5
Hidalgo	39.5	40.5	38.6	85.7	86.5	84.8
Jalisco	25.9	26.5	25.3	83.8	84.6	83.0
México	26.9	27.7	26.3	72.0	73.1	70.9
Michoacán	35.4	36.1	34.8	83.9	84.7	83.1
Morelos	19.2	19.8	18.7	71.0	71.9	70.2
Nayarit	30.6	31.4	29.8	76.1	75.9	76.3
Nuevo León	43.6	44.6	42.7	96.4	97.1	95.7
Oaxaca	44.6	45.3	43.8	73.9	75.1	72.8
Puebla	67.4	68.7	66.1	84.8	85.7	83.9
Querétaro	45.1	46.0	44.2	94.2	96.1	92.4
Quintana Roo	34.0	35.0	33.0	74.3	75.7	72.9
San Luis Potosí	51.4	51.9	50.9	87.9	88.4	87.4
Sinaloa	50.3	51.3	49.4	91.5	92.0	91.0
Sonora	22.9	23.6	22.3	71.5	72.0	71.0
Tabasco	62.5	63.3	61.8	84.8	86.1	83.6
Tamaulipas	23.4	24.1	22.7	63.4	64.9	61.9
Tlaxcala	37.5	38.6	36.4	94.3	94.9	93.8
Veracruz	32.5	33.3	31.7	65.1	65.4	64.8
Yucatán	65.0	65.0	65.0	92.6	92.1	93.2
Zacatecas	58.8	59.9	57.8	93.6	94.7	92.6
Nacional	40.9	41.8	40.1	80.6	81.5	79.8

INDICATIVO EDUCATIVOS  
Atención (%)

ENTIDAD	5 años			3, 4 y 5 años		
	Total	Mujeres	Hombres	Total	Mujeres	Hombres
Aguascalientes	70.1	70.1	70.0	68.2	68.8	67.6
Baja California	68.3	67.9	68.7	52.9	53.5	52.4
Baja California Sur	70.1	69.5	70.8	61.6	62.4	60.8
Campeche	76.0	76.6	75.4	62.9	63.5	62.4
Coahuila	88.4	88.0	88.7	70.0	70.6	69.4
Colima	63.9	65.8	62.0	55.2	56.3	54.2
Chiapas	85.2	85.4	85.0	75.2	75.8	74.5
Chihuahua	62.2	61.2	63.2	59.3	59.8	58.8
Ciudad de México	80.6	80.6	80.7	74.3	75.3	73.4
Durango	70.0	69.8	70.1	65.9	66.0	65.8
Guanajuato	72.4	73.0	71.9	66.8	67.5	66.1
Guerrero	83.2	83.6	82.7	80.2	80.8	79.5
Hidalgo	65.9	66.5	65.2	63.7	64.5	62.9
Jalisco	84.7	84.8	84.5	64.9	65.4	64.4
México	72.6	73.6	71.7	57.2	58.1	56.4
Michoacán	86.7	87.4	86.1	68.9	69.6	68.2
Morelos	79.5	79.7	79.3	56.5	57.0	56.0
Nayarit	78.3	78.4	78.2	62.0	62.2	61.7
Nuevo León	68.7	68.2	69.2	69.6	70.0	69.2
Oaxaca	89.4	90.5	88.3	69.4	70.5	68.4
Puebla	65.1	65.1	65.2	72.4	73.2	71.7
Querétaro	61.6	62.1	61.1	67.0	68.1	66.0
Quintana Roo	61.7	61.8	61.6	56.7	57.5	55.8
San Luis Potosí	94.9	95.7	94.1	77.9	78.6	77.3
Sinaloa	64.9	64.8	65.0	68.9	69.4	68.5
Sonora	74.1	73.0	75.1	56.4	56.5	56.2
Tabasco	94.8	95.5	94.0	80.8	81.7	80.0
Tamaulipas	76.3	76.3	76.4	54.4	55.1	53.6
Tlaxcala	67.7	67.9	67.5	66.5	67.1	65.9
Veracruz	61.2	61.6	60.8	53.0	53.5	52.5
Yucatán	66.5	65.3	67.6	74.7	74.1	75.3
Zacatecas	78.7	78.2	79.2	77.1	77.7	76.6
Nacional	75.1	75.3	74.9	65.6	66.3	65.0

06.

PRIMARIA

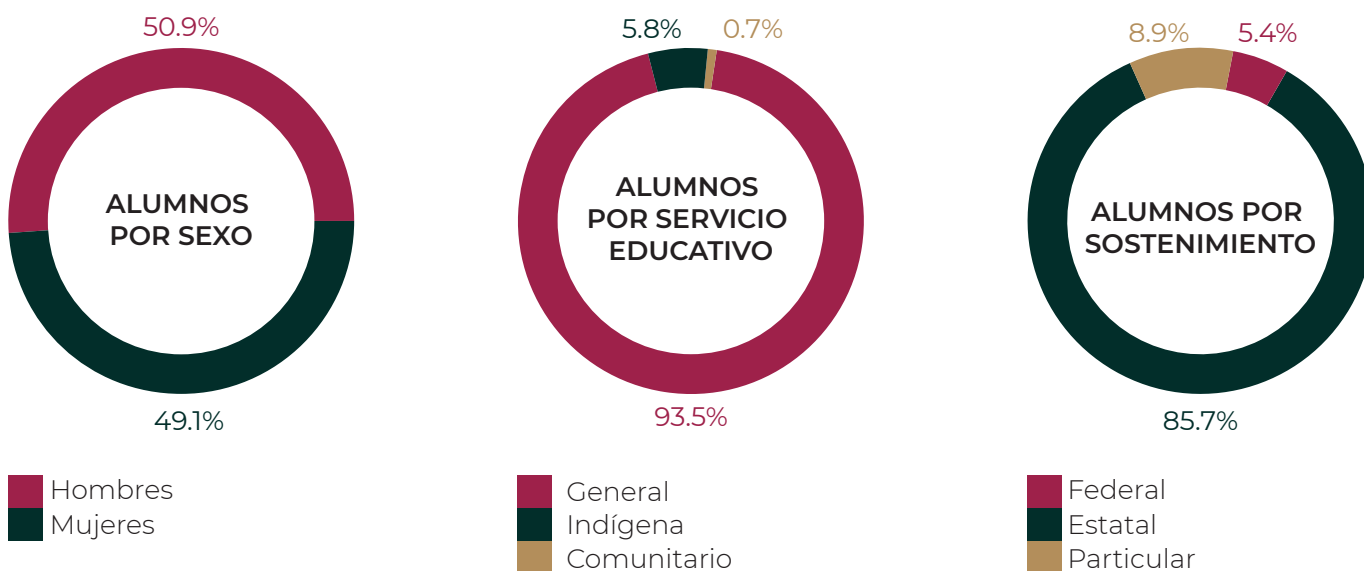
La educación primaria se cursa en seis grados y su conclusión es requisito indispensable para ingresar a la secundaria. Este nivel educativo es obligatorio, y los servicios que presta el Estado son gratuitos.

La modalidad escolarizada se otorga para niños y jóvenes de seis a 11 años de edad; la educación para adultos está orientada a la atención de jóvenes de 15 años o más de edad.

A la educación primaria asistieron más de 13.67 millones de niños y jóvenes, equivalente al 55.6% de la educación básica y 38.4% de todo el sistema educativo, ubicándose como el nivel educativo de mayor dimensión y cobertura entre la población demandante, ya que al sistema escolarizado para el ciclo escolar 2020-2021 asistió el 103.1 % de la población en edad de cursar este nivel.

La educación primaria se imparte en tres servicios: la primaria general abarca el 93.5% de la matrícula; la primaria indígena o bilingüe y bicultural alcanza el 5.8%; y la educación comunitaria, denominada también “Cursos comunitarios”, que opera en localidades rurales con menos de 100 habitantes, cubre el 0.7%.

En cuanto a sostenimiento, el 85.7% de los alumnos asistió a escuelas administradas por los gobiernos estatales; la administración federal atendió al 5.4%, que se ubica principalmente en los cursos comunitarios y los servicios de la Ciudad de México. La educación impartida por particulares alcanzó el 8.9%.



ALUMNOS POR GRADO, DOCENTES, ESCUELAS Y GRUPOS POR ENTIDAD FEDERATIVA

Entidad Federativa	ALUMNOS							DOCENTES	ESCUELAS	GRUPOS
	Total	Primero	Segundo	Tercero	Cuarto	Quinto	Sexto			
Aguascalientes	160,480	26,655	27,020	27,439	27,077	26,215	26,074	5,048	713	5,127
Baja California	384,953	60,274	64,354	65,698	65,786	64,515	64,326	14,362	1,617	14,618
Baja California Sur	83,662	13,165	13,640	14,121	14,285	14,221	14,230	3,427	444	3,556
Campeche	100,121	16,088	16,862	16,827	17,159	16,628	16,557	4,293	753	4,294
Coahuila	329,075	45,170	57,032	57,433	57,269	55,706	56,465	12,202	1,829	12,557
Colima	74,563	11,757	12,125	12,650	12,942	12,468	12,621	3,223	479	3,302
Chiapas	797,498	130,270	135,107	138,384	135,120	131,375	127,242	31,392	8,328	32,580
Chihuahua	410,612	63,942	68,437	69,532	70,312	68,546	69,843	16,441	2,664	16,482
Ciudad de México	789,656	123,660	128,688	133,398	134,463	133,881	135,566	31,528	3,002	32,219
Durango	219,167	34,927	36,528	37,597	37,677	36,310	36,128	10,288	2,457	10,297
Guanajuato	699,796	111,803	116,440	118,493	118,925	117,699	116,436	25,776	4,358	25,745
Guerrero	439,496	68,001	73,457	76,075	76,534	73,450	71,979	21,879	4,446	21,925
Hidalgo	343,534	53,232	55,661	57,456	59,710	58,677	58,798	16,529	3,181	16,504
Jalisco	933,180	149,422	154,763	160,252	162,253	155,406	151,084	33,922	5,647	33,898
México	1,783,617	276,896	291,135	302,355	304,453	301,004	307,774	69,474	7,832	69,913
Michoacán	542,035	87,483	92,244	93,189	93,282	89,404	86,433	27,958	5,001	29,814
Morelos	201,222	32,079	33,482	33,955	33,930	34,129	33,647	8,293	1,224	8,316
Nayarit	138,053	21,325	23,191	23,782	23,660	23,108	22,987	5,791	1,203	5,812
Nuevo León	582,297	94,261	95,907	97,486	99,478	97,487	97,678	22,200	2,725	21,913
Oaxaca	465,357	61,201	71,479	81,441	84,145	83,659	83,432	27,026	5,545	27,514
Puebla	764,843	119,900	127,921	130,032	132,133	127,392	127,465	29,072	4,640	29,006
Querétaro	257,565	42,082	42,380	43,606	43,853	42,832	42,812	9,010	1,528	8,996
Quintana Roo	192,939	31,811	32,677	32,485	32,533	31,375	32,058	6,755	891	6,747
San Luis Potosí	305,212	48,964	50,017	51,276	52,281	51,437	51,237	14,379	3,142	14,356
Sinaloa	314,293	49,269	51,660	52,895	54,593	52,866	53,010	12,528	2,481	12,742
Sonora	303,903	48,819	50,262	51,242	51,760	50,637	51,183	11,979	1,798	12,590
Tabasco	286,727	45,111	48,277	47,424	49,793	48,057	48,065	10,420	2,089	10,408
Tamaulipas	369,942	57,648	60,338	61,706	63,547	63,179	63,524	14,412	2,355	14,854
Tlaxcala	151,693	24,503	25,289	26,062	25,190	25,119	25,530	6,060	780	6,060
Veracruz	825,771	131,369	136,052	140,338	144,118	137,499	136,395	45,177	9,356	45,099
Yucatán	228,631	37,163	38,868	39,269	38,947	37,015	37,369	9,498	1,390	9,492
Zacatecas	197,572	31,432	33,033	33,144	34,125	33,228	32,610	8,515	1,801	8,533
Nacional	13,677,465	2,149,682	2,264,326	2,327,042	2,351,333	2,294,524	2,290,558	568,857	95,699	575,269

## ALUMNOS POR SEXO, SOSTENIMIENTO Y ENTIDAD FEDERATIVA

Entidad Federativa	ALUMNOS POR SEXO			ALUMNOS POR SOSTENIMIENTO			
	Total	Mujeres	Hombres	Federal	Estatal	Autónomo	Particular
Aguascalientes	160,480	78,909	81,571	414	143,998	-	16,068
Baja California	384,953	188,976	195,977	509	337,477	-	46,967
Baja California Sur	83,662	40,994	42,668	437	76,021	-	7,204
Campeche	100,121	48,980	51,141	752	92,351	-	7,018
Coahuila	329,075	161,883	167,192	335	289,087	-	39,653
Colima	74,563	36,365	38,198	495	67,355	-	6,713
Chiapas	797,498	392,600	404,898	25,269	751,763	-	20,466
Chihuahua	410,612	201,693	208,919	2,036	373,199	-	35,377
Ciudad de México	789,656	389,314	400,342	646,496	-	-	143,160
Durango	219,167	107,368	111,799	3,775	203,674	-	11,718
Guanajuato	699,796	343,514	356,282	3,075	635,692	-	61,029
Guerrero	439,496	215,846	223,650	5,402	420,414	-	13,680
Hidalgo	343,534	169,080	174,454	3,573	313,523	-	26,438
Jalisco	933,180	457,554	475,626	3,501	824,714	-	104,965
México	1,783,617	878,502	905,115	3,873	1,625,509	-	154,235
Michoacán	542,035	267,382	274,653	3,348	482,563	-	56,124
Morelos	201,222	99,006	102,216	423	176,372	-	24,427
Nayarit	138,053	67,733	70,320	1,409	128,466	-	8,178
Nuevo León	582,297	285,742	296,555	520	509,755	-	72,022
Oaxaca	465,357	229,291	236,066	6,315	441,819	-	17,223
Puebla	764,843	377,452	387,391	4,850	700,773	-	59,220
Querétaro	257,565	126,411	131,154	2,364	215,981	-	39,220
Quintana Roo	192,939	94,766	98,173	721	172,373	-	19,845
San Luis Potosí	305,212	149,748	155,464	4,634	274,047	-	26,531
Sinaloa	314,293	153,553	160,740	2,781	279,730	-	31,782
Sonora	303,903	149,212	154,691	290	268,071	-	35,542
Tabasco	286,727	139,950	146,777	2,285	269,690	-	14,752
Tamaulipas	369,942	181,674	188,268	1,263	334,205	-	34,474
Tlaxcala	151,693	74,699	76,994	864	137,894	-	12,935
Veracruz	825,771	404,569	421,202	7,742	774,842	-	43,187
Yucatán	228,631	111,588	117,043	896	204,971	-	22,764
Zacatecas	197,572	97,779	99,793	1,437	186,501	-	9,634
<b>Nacional</b>	<b>13,677,465</b>	<b>6,722,133</b>	<b>6,955,332</b>	<b>742,084</b>	<b>11,712,830</b>	<b>-</b>	<b>1,222,551</b>

## ALUMNOS POR SEXO, SOSTENIMIENTO Y ENTIDAD FEDERATIVA

Entidad Federativa	ALUMNOS POR SEXO			ALUMNOS POR SOSTENIMIENTO			
	Total	Mujeres	Hombres	Federal	Estatal	Autónomo	Particular
Aguascalientes	26,655	13,095	13,560	72	23,946	-	2,637
Baja California	60,274	29,819	30,455	70	52,024	-	8,180
Baja California Sur	13,165	6,416	6,749	76	11,922	-	1,167
Campeche	16,088	7,844	8,244	134	14,763	-	1,191
Coahuila	45,170	22,107	23,063	54	38,866	-	6,250
Colima	11,757	5,746	6,011	88	10,409	-	1,260
Chiapas	130,270	64,095	66,175	3,717	123,198	-	3,355
Chihuahua	63,942	31,378	32,564	223	57,557	-	6,162
Ciudad de México	123,660	61,187	62,473	101,080	-	-	22,580
Durango	34,927	17,146	17,781	671	32,237	-	2,019
Guanajuato	111,803	54,583	57,220	466	101,381	-	9,956
Guerrero	68,001	33,451	34,550	822	64,920	-	2,259
Hidalgo	53,232	26,177	27,055	422	48,483	-	4,327
Jalisco	149,422	73,738	75,684	622	130,715	-	18,085
México	276,896	136,661	140,235	660	251,582	-	24,654
Michoacán	87,483	43,309	44,174	529	77,651	-	9,303
Morelos	32,079	15,798	16,281	68	28,017	-	3,994
Nayarit	21,325	10,544	10,781	280	19,733	-	1,312
Nuevo León	94,261	46,468	47,793	88	81,944	-	12,229
Oaxaca	61,201	30,176	31,025	974	57,491	-	2,736
Puebla	119,900	59,201	60,699	757	109,601	-	9,542
Querétaro	42,082	20,698	21,384	424	35,526	-	6,132
Quintana Roo	31,811	15,812	15,999	90	28,599	-	3,122
San Luis Potosí	48,964	23,941	25,023	672	43,694	-	4,598
Sinaloa	49,269	23,979	25,290	458	43,629	-	5,182
Sonora	48,819	23,987	24,832	31	42,553	-	6,235
Tabasco	45,111	22,044	23,067	345	42,309	-	2,457
Tamaulipas	57,648	28,380	29,268	180	51,210	-	6,258
Tlaxcala	24,503	12,139	12,364	158	22,034	-	2,311
Veracruz	131,369	64,509	66,860	1,277	122,836	-	7,256
Yucatán	37,163	18,357	18,806	160	33,187	-	3,816
Zacatecas	31,432	15,537	15,895	224	29,634	-	1,574
<b>Nacional</b>	<b>2,149,682</b>	<b>1,058,322</b>	<b>1,091,360</b>	<b>115,892</b>	<b>1,831,651</b>	<b>-</b>	<b>202,139</b>



## ALUMNOS POR SEXO, SOSTENIMIENTO Y ENTIDAD FEDERATIVA

Entidad Federativa	ALUMNOS POR SEXO			ALUMNOS POR SOSTENIMIENTO			
	Total	Mujeres	Hombres	Federal	Estatal	Autónomo	Particular
Aguascalientes	27,020	13,383	13,637	63	24,120	-	2,837
Baja California	64,354	31,599	32,755	91	55,988	-	8,275
Baja California Sur	13,640	6,791	6,849	76	12,361	-	1,203
Campeche	16,862	8,284	8,578	156	15,430	-	1,276
Coahuila	57,032	28,110	28,922	43	49,790	-	7,199
Colima	12,125	5,928	6,197	84	10,921	-	1,120
Chiapas	135,107	66,462	68,645	4,107	127,550	-	3,450
Chihuahua	68,437	33,707	34,730	395	61,917	-	6,125
Ciudad de México	128,688	63,072	65,616	104,679	-	-	24,009
Durango	36,528	17,920	18,608	628	33,809	-	2,091
Guanajuato	116,440	57,409	59,031	504	105,531	-	10,405
Guerrero	73,457	36,397	37,060	892	70,210	-	2,355
Hidalgo	55,661	27,502	28,159	651	50,494	-	4,516
Jalisco	154,763	75,832	78,931	602	136,041	-	18,120
México	291,135	143,377	147,758	680	264,050	-	26,405
Michoacán	92,244	45,517	46,727	609	82,068	-	9,567
Morelos	33,482	16,487	16,995	86	29,154	-	4,242
Nayarit	23,191	11,418	11,773	265	21,542	-	1,384
Nuevo León	95,907	46,718	49,189	95	83,429	-	12,383
Oaxaca	71,479	35,379	36,100	1,044	67,625	-	2,810
Puebla	127,921	62,976	64,945	802	116,842	-	10,277
Querétaro	42,380	20,770	21,610	395	35,325	-	6,660
Quintana Roo	32,677	16,061	16,616	103	29,206	-	3,368
San Luis Potosí	50,017	24,765	25,252	791	44,713	-	4,513
Sinaloa	51,660	25,111	26,549	486	45,832	-	5,342
Sonora	50,262	24,849	25,413	58	44,011	-	6,193
Tabasco	48,277	23,800	24,477	407	45,340	-	2,530
Tamaulipas	60,338	29,369	30,969	228	54,054	-	6,056
Tlaxcala	25,289	12,429	12,860	173	22,909	-	2,207
Veracruz	136,052	66,635	69,417	1,345	127,402	-	7,305
Yucatán	38,868	18,820	20,048	146	34,736	-	3,986
Zacatecas	33,033	16,497	16,536	249	31,085	-	1,699
<b>Nacional</b>	<b>2,264,326</b>	<b>1,113,374</b>	<b>1,150,952</b>	<b>120,933</b>	<b>1,933,485</b>	<b>-</b>	<b>209,908</b>

## ALUMNOS POR SEXO, SOSTENIMIENTO Y ENTIDAD FEDERATIVA

Entidad Federativa	ALUMNOS POR SEXO			ALUMNOS POR SOSTENIMIENTO			
	Total	Mujeres	Hombres	Federal	Estatal	Autónomo	Particular
Aguascalientes	27,439	13,474	13,965	72	24,603	-	2,764
Baja California	65,698	32,209	33,489	112	57,538	-	8,048
Baja California Sur	14,121	6,970	7,151	91	12,731	-	1,299
Campeche	16,827	8,266	8,561	127	15,513	-	1,187
Coahuila	57,433	28,428	29,005	73	50,592	-	6,768
Colima	12,650	6,230	6,420	85	11,398	-	1,167
Chiapas	138,384	67,807	70,577	4,600	130,216	-	3,568
Chihuahua	69,532	34,089	35,443	339	63,119	-	6,074
Ciudad de México	133,398	66,035	67,363	109,333	-	-	24,065
Durango	37,597	18,314	19,283	657	35,024	-	1,916
Guanajuato	118,493	58,079	60,414	520	107,540	-	10,433
Guerrero	76,075	37,318	38,757	1,026	72,732	-	2,317
Hidalgo	57,456	28,443	29,013	652	52,213	-	4,591
Jalisco	160,252	78,301	81,951	604	141,736	-	17,912
México	302,355	148,902	153,453	639	275,055	-	26,661
Michoacán	93,189	45,783	47,406	612	82,948	-	9,629
Morelos	33,955	16,783	17,172	79	29,737	-	4,139
Nayarit	23,782	11,595	12,187	226	22,193	-	1,363
Nuevo León	97,486	48,037	49,449	65	85,170	-	12,251
Oaxaca	81,441	40,280	41,161	1,051	77,352	-	3,038
Puebla	130,032	64,388	65,644	871	119,101	-	10,060
Querétaro	43,606	21,396	22,210	391	36,413	-	6,802
Quintana Roo	32,485	15,901	16,584	135	28,938	-	3,412
San Luis Potosí	51,276	25,140	26,136	821	45,872	-	4,583
Sinaloa	52,895	26,038	26,857	460	47,037	-	5,398
Sonora	51,242	24,966	26,276	58	45,088	-	6,096
Tabasco	47,424	23,312	24,112	391	44,580	-	2,453
Tamaulipas	61,706	30,297	31,409	209	55,538	-	5,959
Tlaxcala	26,062	12,884	13,178	152	23,631	-	2,279
Veracruz	140,338	68,759	71,579	1,368	131,639	-	7,331
Yucatán	39,269	19,140	20,129	150	35,191	-	3,928
Zacatecas	33,144	16,273	16,871	250	31,248	-	1,646
<b>Nacional</b>	<b>2,327,042</b>	<b>1,143,837</b>	<b>1,183,205</b>	<b>126,219</b>	<b>1,991,686</b>	<b>-</b>	<b>209,137</b>

## ALUMNOS POR SEXO, SOSTENIMIENTO Y ENTIDAD FEDERATIVA

Entidad Federativa	ALUMNOS POR SEXO			ALUMNOS POR SOSTENIMIENTO			
	Total	Mujeres	Hombres	Federal	Estatad	Autónomo	Particular
Aguascalientes	27,077	13,354	13,723	83	24,288	-	2,706
Baja California	65,786	32,243	33,543	98	57,985	-	7,703
Baja California Sur	14,285	6,969	7,316	74	13,042	-	1,169
Campeche	17,159	8,429	8,730	125	15,893	-	1,141
Coahuila	57,269	28,030	29,239	66	50,565	-	6,638
Colima	12,942	6,254	6,688	91	11,708	-	1,143
Chiapas	135,120	66,414	68,706	4,532	127,169	-	3,419
Chihuahua	70,312	34,448	35,864	380	64,004	-	5,928
Ciudad de México	134,463	66,509	67,954	110,265	-	-	24,198
Durango	37,677	18,393	19,284	624	35,084	-	1,969
Guanajuato	118,925	58,363	60,562	525	108,222	-	10,178
Guerrero	76,534	37,431	39,103	979	73,281	-	2,274
Hidalgo	59,710	29,077	30,633	615	54,672	-	4,423
Jalisco	162,253	79,581	82,672	575	144,234	-	17,444
México	304,453	149,964	154,489	638	277,873	-	25,942
Michoacán	93,282	45,756	47,526	560	83,362	-	9,360
Morelos	33,930	16,507	17,423	79	29,754	-	4,097
Nayarit	23,660	11,550	12,110	206	22,050	-	1,404
Nuevo León	99,478	48,660	50,818	90	87,365	-	12,023
Oaxaca	84,145	41,284	42,861	1,054	80,237	-	2,854
Puebla	132,133	65,041	67,092	825	121,491	-	9,817
Querétaro	43,853	21,527	22,326	387	36,773	-	6,693
Quintana Roo	32,533	15,915	16,618	99	29,047	-	3,387
San Luis Potosí	52,281	25,462	26,819	746	47,193	-	4,342
Sinaloa	54,593	26,508	28,085	505	48,670	-	5,418
Sonora	51,760	25,518	26,242	50	45,804	-	5,906
Tabasco	49,793	24,051	25,742	423	46,901	-	2,469
Tamaulipas	63,547	31,136	32,411	220	57,726	-	5,601
Tlaxcala	25,190	12,352	12,838	121	22,934	-	2,135
Veracruz	144,118	69,950	74,168	1,301	135,449	-	7,368
Yucatán	38,947	18,833	20,114	140	35,052	-	3,755
Zacatecas	34,125	16,904	17,221	263	32,225	-	1,637
<b>Nacional</b>	<b>2,351,333</b>	<b>1,152,413</b>	<b>1,198,920</b>	<b>126,739</b>	<b>2,020,053</b>	<b>-</b>	<b>204,541</b>

## ALUMNOS POR SEXO, SOSTENIMIENTO Y ENTIDAD FEDERATIVA

Entidad Federativa	ALUMNOS POR SEXO			ALUMNOS POR SOSTENIMIENTO			
	Total	Mujeres	Hombres	Federal	Estatal	Autónomo	Particular
Aguascalientes	26,215	12,717	13,498	64	23,576	-	2,575
Baja California	64,515	31,618	32,897	80	56,917	-	7,518
Baja California Sur	14,221	6,930	7,291	57	12,918	-	1,246
Campeche	16,628	8,101	8,527	108	15,373	-	1,147
Coahuila	55,706	27,370	28,336	53	49,218	-	6,435
Colima	12,468	6,002	6,466	81	11,371	-	1,016
Chiapas	131,375	64,916	66,459	4,344	123,725	-	3,306
Chihuahua	68,546	33,697	34,849	338	62,545	-	5,663
Ciudad de México	133,881	66,025	67,856	110,018	-	-	23,863
Durango	36,310	17,983	18,327	643	33,780	-	1,887
Guanajuato	117,699	58,004	59,695	542	107,059	-	10,098
Guerrero	73,450	35,897	37,553	871	70,345	-	2,234
Hidalgo	58,677	28,836	29,841	642	53,727	-	4,308
Jalisco	155,406	76,011	79,395	591	137,822	-	16,993
México	301,004	148,155	152,849	631	275,230	-	25,143
Michoacán	89,404	44,186	45,218	547	79,562	-	9,295
Morelos	34,129	16,935	17,194	58	30,047	-	4,024
Nayarit	23,108	11,332	11,776	221	21,524	-	1,363
Nuevo León	97,487	47,771	49,716	86	85,515	-	11,886
Oaxaca	83,659	41,244	42,415	1,124	79,676	-	2,859
Puebla	127,392	62,845	64,547	843	116,785	-	9,764
Querétaro	42,832	20,922	21,910	380	35,968	-	6,484
Quintana Roo	31,375	15,375	16,000	168	27,960	-	3,247
San Luis Potosí	51,437	25,256	26,181	813	46,264	-	4,360
Sinaloa	52,866	25,682	27,184	447	47,212	-	5,207
Sonora	50,637	24,725	25,912	57	45,005	-	5,575
Tabasco	48,057	23,310	24,747	363	45,300	-	2,394
Tamaulipas	63,179	31,110	32,069	214	57,562	-	5,403
Tlaxcala	25,119	12,374	12,745	137	22,916	-	2,066
Veracruz	137,499	67,682	69,817	1,254	129,192	-	7,053
Yucatán	37,015	18,098	18,917	139	33,237	-	3,639
Zacatecas	33,228	16,367	16,861	229	31,438	-	1,561
<b>Nacional</b>	<b>2,294,524</b>	<b>1,127,476</b>	<b>1,167,048</b>	<b>126,143</b>	<b>1,968,769</b>	<b>-</b>	<b>199,612</b>

## ALUMNOS POR SEXO, SOSTENIMIENTO Y ENTIDAD FEDERATIVA

Entidad Federativa	ALUMNOS POR SEXO			ALUMNOS POR SOSTENIMIENTO			
	Total	Mujeres	Hombres	Federal	Estatal	Autónomo	Particular
Aguascalientes	26,074	12,886	13,188	60	23,465	-	2,549
Baja California	64,326	31,488	32,838	58	57,025	-	7,243
Baja California Sur	14,230	6,918	7,312	63	13,047	-	1,120
Campeche	16,557	8,056	8,501	102	15,379	-	1,076
Coahuila	56,465	27,838	28,627	46	50,056	-	6,363
Colima	12,621	6,205	6,416	66	11,548	-	1,007
Chiapas	127,242	62,906	64,336	3,969	119,905	-	3,368
Chihuahua	69,843	34,374	35,469	361	64,057	-	5,425
Ciudad de México	135,566	66,486	69,080	111,121	-	-	24,445
Durango	36,128	17,612	18,516	552	33,740	-	1,836
Guanajuato	116,436	57,076	59,360	518	105,959	-	9,959
Guerrero	71,979	35,352	36,627	812	68,926	-	2,241
Hidalgo	58,798	29,045	29,753	591	53,934	-	4,273
Jalisco	151,084	74,091	76,993	507	134,166	-	16,411
México	307,774	151,443	156,331	625	281,719	-	25,430
Michoacán	86,433	42,831	43,602	491	76,972	-	8,970
Morelos	33,647	16,496	17,151	53	29,663	-	3,931
Nayarit	22,987	11,294	11,693	211	21,424	-	1,352
Nuevo León	97,678	48,088	49,590	96	86,332	-	11,250
Oaxaca	83,432	40,928	42,504	1,068	79,438	-	2,926
Puebla	127,465	63,001	64,464	752	116,953	-	9,760
Querétaro	42,812	21,098	21,714	387	35,976	-	6,449
Quintana Roo	32,058	15,702	16,356	126	28,623	-	3,309
San Luis Potosí	51,237	25,184	26,053	791	46,311	-	4,135
Sinaloa	53,010	26,235	26,775	425	47,350	-	5,235
Sonora	51,183	25,167	26,016	36	45,610	-	5,537
Tabasco	48,065	23,433	24,632	356	45,260	-	2,449
Tamaulipas	63,524	31,382	32,142	212	58,115	-	5,197
Tlaxcala	25,530	12,521	13,009	123	23,470	-	1,937
Veracruz	136,395	67,034	69,361	1,197	128,324	-	6,874
Yucatán	37,369	18,340	19,029	161	33,568	-	3,640
Zacatecas	32,610	16,201	16,409	222	30,871	-	1,517
<b>Nacional</b>	<b>2,290,558</b>	<b>1,126,711</b>	<b>1,163,847</b>	<b>126,158</b>	<b>1,967,186</b>	<b>-</b>	<b>197,214</b>

## DOCENTES POR SEXO, SOSTENIMIENTO Y ENTIDAD FEDERATIVA

Entidad Federativa	DOCENTES POR SEXO			DOCENTES POR SOSTENIMIENTO			
	Total	Mujeres	Hombres	Federal	Estatal	Autónomo	Particular
Aguascalientes	5,048	3,938	1,110	43	4,286	-	719
Baja California	14,362	10,460	3,902	35	12,259	-	2,068
Baja California Sur	3,427	2,273	1,154	54	2,987	-	386
Campeche	4,293	2,273	2,020	75	3,773	-	445
Coahuila	12,202	9,418	2,784	49	10,387	-	1,766
Colima	3,223	2,346	877	36	2,799	-	388
Chiapas	31,392	14,877	16,515	2,342	27,868	-	1,182
Chihuahua	16,441	12,263	4,178	227	14,830	-	1,384
Ciudad de México	31,528	26,639	4,889	23,857	-	-	7,671
Durango	10,288	6,138	4,150	449	9,325	-	514
Guanajuato	25,776	19,020	6,756	337	22,324	-	3,115
Guerrero	21,879	12,451	9,428	458	20,584	-	837
Hidalgo	16,529	11,414	5,115	447	14,350	-	1,732
Jalisco	33,922	23,341	10,581	433	28,718	-	4,771
México	69,474	52,015	17,459	367	60,494	-	8,613
Michoacán	27,958	16,075	11,883	438	24,584	-	2,936
Morelos	8,293	6,656	1,637	40	6,468	-	1,785
Nayarit	5,791	3,876	1,915	178	5,111	-	502
Nuevo León	22,200	16,475	5,725	93	18,528	-	3,579
Oaxaca	27,026	21,143	5,883	720	25,157	-	1,149
Puebla	29,072	21,503	7,569	491	25,029	-	3,552
Querétaro	9,010	7,139	1,871	244	6,724	-	2,042
Quintana Roo	6,755	4,207	2,548	63	5,634	-	1,058
San Luis Potosí	14,379	9,621	4,758	570	12,512	-	1,297
Sinaloa	12,528	9,656	2,872	363	10,609	-	1,556
Sonora	11,979	7,748	4,231	47	10,215	-	1,717
Tabasco	10,420	6,832	3,588	240	9,389	-	791
Tamaulipas	14,412	10,729	3,683	156	12,390	-	1,866
Tlaxcala	6,060	4,383	1,677	86	5,216	-	758
Veracruz	45,177	30,113	15,064	748	41,956	-	2,473
Yucatán	9,498	6,744	2,754	120	8,102	-	1,276
Zacatecas	8,515	4,687	3,828	210	7,782	-	523
<b>Nacional</b>	<b>568,857</b>	<b>396,453</b>	<b>172,404</b>	<b>34,016</b>	<b>470,390</b>	<b>-</b>	<b>64,451</b>

DOCENTES POR SEXO, NIVEL DE ESCOLARIDAD Y ENTIDAD FEDERATIVA

Inicia

Entidad Federativa	DOCENTES TOTAL			BÁSICA			MEDIA SUPERIOR		
	Total	Mujeres	Hombres	Total	Mujeres	Hombres	Total	Mujeres	Hombres
Aguascalientes	5,048	3,938	1,110	-	-	-	5	5	-
Baja California	14,362	10,460	3,902	1	-	1	8	4	4
Baja California Sur	3,427	2,273	1,154	-	-	-	-	-	-
Campeche	4,293	2,273	2,020	5	3	2	4	1	3
Coahuila	12,202	9,418	2,784	-	-	-	32	31	1
Colima	3,223	2,346	877	4	3	1	1	1	-
Chiapas	31,392	14,877	16,515	109	19	90	699	106	593
Chihuahua	16,441	12,263	4,178	7	5	2	65	38	27
Ciudad de México	31,528	26,639	4,889	1	1	-	35	31	4
Durango	10,288	6,138	4,150	1	1	-	37	16	21
Guanajuato	25,776	19,020	6,756	6	4	2	36	15	21
Guerrero	21,879	12,451	9,428	7	2	5	560	241	319
Hidalgo	16,529	11,414	5,115	6	2	4	145	72	73
Jalisco	33,922	23,341	10,581	9	6	3	42	29	13
México	69,474	52,015	17,459	23	11	12	179	127	52
Michoacán	27,958	16,075	11,883	28	12	16	41	22	19
Morelos	8,293	6,656	1,637	1	1	-	19	13	6
Nayarit	5,791	3,876	1,915	-	-	-	8	5	3
Nuevo León	22,200	16,475	5,725	1	1	-	84	73	11
Oaxaca	27,026	21,143	5,883	32	21	11	460	187	273
Puebla	29,072	21,503	7,569	40	22	18	210	134	76
Querétaro	9,010	7,139	1,871	4	1	3	91	80	11
Quintana Roo	6,755	4,207	2,548	15	12	3	16	13	3
San Luis Potosí	14,379	9,621	4,758	5	2	3	34	18	16
Sinaloa	12,528	9,656	2,872	18	12	6	3	2	1
Sonora	11,979	7,748	4,231	13	5	8	15	11	4
Tabasco	10,420	6,832	3,588	-	-	-	1	-	1
Tamaulipas	14,412	10,729	3,683	10	8	2	21	17	4
Tlaxcala	6,060	4,383	1,677	-	-	-	11	4	7
Veracruz	45,177	30,113	15,064	14	8	6	88	31	57
Yucatán	9,498	6,744	2,754	25	7	18	17	14	3
Zacatecas	8,515	4,687	3,828	13	10	3	15	13	2
Nacional	568,857	396,453	172,404	398	179	219	2,982	1,354	1,628

## DOCENTES POR SEXO, NIVEL DE ESCOLARIDAD Y ENTIDAD FEDERATIVA

Continúa

Entidad Federativa	NORMAL PREESCOLAR			NORMAL PRIMARIA			NORMAL SUPERIOR		
	Total	Mujeres	Hombres	Total	Mujeres	Hombres	Total	Mujeres	Hombres
Aguascalientes	20	19	1	277	186	91	108	82	26
Baja California	35	27	8	998	711	287	378	281	97
Baja California Sur	3	2	1	154	92	62	93	57	36
Campeche	5	-	5	207	95	112	116	47	69
Coahuila	37	35	2	1,142	834	308	226	160	66
Colima	2	2	-	117	69	48	109	74	35
Chiapas	70	40	30	1,866	770	1,096	802	243	559
Chihuahua	90	83	7	949	666	283	243	161	82
Ciudad de México	92	89	3	3,317	2,734	583	1,105	955	150
Durango	21	16	5	594	366	228	254	130	124
Guanajuato	97	79	18	1,710	1,041	669	584	370	214
Guerrero	61	42	19	1,042	534	508	1,132	616	516
Hidalgo	60	55	5	1,253	793	460	2,799	1,813	986
Jalisco	61	55	6	1,860	1,313	547	725	457	268
México	121	93	28	3,385	2,319	1,066	1,528	1,000	528
Michoacán	96	60	36	3,732	2,277	1,455	1,274	661	613
Morelos	16	10	6	900	644	256	240	182	58
Nayarit	19	14	5	166	91	75	149	95	54
Nuevo León	255	251	4	2,420	1,713	707	1,026	544	482
Oaxaca	2,955	2,941	14	9,322	8,999	323	702	373	329
Puebla	104	82	22	3,371	2,278	1,093	660	434	226
Querétaro	32	29	3	472	290	182	315	205	110
Quintana Roo	7	7	-	361	192	169	79	46	33
San Luis Potosí	46	35	11	1,023	610	413	357	212	145
Sinaloa	24	19	5	651	458	193	404	287	117
Sonora	12	12	-	457	250	207	216	119	97
Tabasco	21	14	7	695	374	321	236	114	122
Tamaulipas	143	134	9	1,021	708	313	526	376	150
Tlaxcala	14	11	3	518	371	147	125	91	34
Veracruz	57	33	24	3,026	1,698	1,328	1,142	709	433
Yucatán	15	14	1	531	387	144	183	124	59
Zacatecas	6	4	2	415	182	233	210	107	103
<b>Nacional</b>	<b>4,597</b>	<b>4,307</b>	<b>290</b>	<b>47,952</b>	<b>34,045</b>	<b>13,907</b>	<b>18,046</b>	<b>11,125</b>	<b>6,921</b>



DOCENTES POR SEXO, NIVEL DE ESCOLARIDAD Y ENTIDAD FEDERATIVA

Concluye

Entidad Federativa	LICENCIATURA			POSGRADO			OTROS		
	Total	Mujeres	Hombres	Total	Mujeres	Hombres	Total	Mujeres	Hombres
Aguascalientes	3,973	3,144	829	617	467	150	48	35	13
Baja California	11,219	8,221	2,998	1,653	1,164	489	70	52	18
Baja California Sur	2,888	1,973	915	232	118	114	57	31	26
Campeche	3,553	1,897	1,656	327	177	150	76	53	23
Coahuila	9,337	7,246	2,091	1,322	1,022	300	106	90	16
Colima	2,336	1,741	595	629	436	193	25	20	5
Chiapas	22,650	10,787	11,863	2,796	1,610	1,186	2,400	1,302	1,098
Chihuahua	12,278	9,227	3,051	2,554	1,887	667	255	196	59
Ciudad de México	25,327	21,460	3,867	1,590	1,318	272	61	51	10
Durango	7,280	4,315	2,965	1,648	979	669	453	315	138
Guanajuato	19,584	14,671	4,913	3,375	2,544	831	384	296	88
Guerrero	17,202	9,854	7,348	1,390	853	537	485	309	176
Hidalgo	10,526	7,423	3,103	1,270	922	348	470	334	136
Jalisco	26,437	18,474	7,963	4,331	2,662	1,669	457	345	112
México	48,962	36,967	11,995	14,810	11,156	3,654	466	342	124
Michoacán	19,100	10,734	8,366	3,209	1,997	1,212	478	312	166
Morelos	6,512	5,319	1,193	532	427	105	73	60	13
Nayarit	4,169	2,779	1,390	1,100	773	327	180	119	61
Nuevo León	16,194	12,275	3,919	2,127	1,554	573	93	64	29
Oaxaca	12,092	7,677	4,415	734	498	236	729	447	282
Puebla	22,037	16,589	5,448	2,153	1,653	500	497	311	186
Querétaro	7,106	5,799	1,307	682	494	188	308	241	67
Quintana Roo	5,738	3,602	2,136	472	293	179	67	42	25
San Luis Potosí	10,679	7,148	3,531	1,659	1,171	488	576	425	151
Sinaloa	10,147	7,926	2,221	909	660	249	372	292	80
Sonora	8,068	5,422	2,646	3,122	1,867	1,255	76	62	14
Tabasco	8,216	5,468	2,748	1,005	723	282	246	139	107
Tamaulipas	10,599	7,915	2,684	1,926	1,432	494	166	139	27
Tlaxcala	5,046	3,663	1,383	259	194	65	87	49	38
Veracruz	36,924	24,866	12,058	3,134	2,264	870	792	504	288
Yucatán	7,557	5,343	2,214	1,050	785	265	120	70	50
Zacatecas	5,946	3,228	2,718	1,688	966	722	222	177	45
Nacional	419,682	293,153	126,529	64,305	45,066	19,239	10,895	7,224	3,671

ESCUELAS POR SOSTENIMIENTO Y ENTIDAD FEDERATIVA

Entidad Federativa	ESCUELAS				
	Total	Federal	Estatad	Autónomo	Particular
Aguascalientes	713	38	572	-	103
Baja California	1,617	21	1,266	-	330
Baja California Sur	444	46	326	-	72
Campeche	753	64	628	-	61
Coahuila	1,829	49	1,531	-	249
Colima	479	23	399	-	57
Chiapas	8,328	1,818	6,314	-	196
Chihuahua	2,664	220	2,196	-	248
Ciudad de México	3,002	1,942	-	-	1,060
Durango	2,457	416	1,962	-	79
Guanajuato	4,358	300	3,660	-	398
Guerrero	4,446	403	3,910	-	133
Hidalgo	3,181	416	2,510	-	255
Jalisco	5,647	399	4,612	-	636
México	7,832	295	6,330	-	1,207
Michoacán	5,001	414	4,186	-	401
Morelos	1,224	31	795	-	398
Nayarit	1,203	173	954	-	76
Nuevo León	2,725	91	2,278	-	356
Oaxaca	5,545	650	4,715	-	180
Puebla	4,640	425	3,701	-	514
Querétaro	1,528	215	1,082	-	231
Quintana Roo	891	44	700	-	147
San Luis Potosí	3,142	519	2,426	-	197
Sinaloa	2,481	300	2,009	-	172
Sonora	1,798	46	1,527	-	225
Tabasco	2,089	216	1,764	-	109
Tamaulipas	2,355	137	1,895	-	323
Tlaxcala	780	69	584	-	127
Veracruz	9,356	670	8,257	-	429
Yucatán	1,390	114	1,090	-	186
Zacatecas	1,801	204	1,522	-	75
Nacional	95,699	10,768	75,701	-	9,230

## GRUPOS POR SOSTENIMIENTO Y ENTIDAD FEDERATIVA

Entidad Federativa	GRUPOS				
	Total	Federal	Estatad	Autónomo	Particular
Aguascalientes	5,127	38	4,286	-	803
Baja California	14,618	21	12,240	-	2,357
Baja California Sur	3,556	46	3,059	-	451
Campeche	4,294	64	3,775	-	455
Coahuila	12,557	49	10,457	-	2,051
Colima	3,302	33	2,872	-	397
Chiapas	32,580	1,823	29,523	-	1,234
Chihuahua	16,482	220	14,877	-	1,385
Ciudad de México	32,219	23,928	-	-	8,291
Durango	10,297	416	9,327	-	554
Guanajuato	25,745	300	22,324	-	3,121
Guerrero	21,925	403	20,688	-	834
Hidalgo	16,504	416	14,353	-	1,735
Jalisco	33,898	399	28,718	-	4,781
México	69,913	295	60,793	-	8,825
Michoacán	29,814	414	26,457	-	2,943
Morelos	8,316	31	6,470	-	1,815
Nayarit	5,812	173	5,137	-	502
Nuevo León	21,913	91	18,234	-	3,588
Oaxaca	27,514	650	25,690	-	1,174
Puebla	29,006	425	25,029	-	3,552
Querétaro	8,996	215	6,724	-	2,057
Quintana Roo	6,747	55	5,634	-	1,058
San Luis Potosí	14,356	519	12,517	-	1,320
Sinaloa	12,742	300	10,876	-	1,566
Sonora	12,590	46	10,659	-	1,885
Tabasco	10,408	216	9,389	-	803
Tamaulipas	14,854	147	12,595	-	2,112
Tlaxcala	6,060	69	5,218	-	773
Veracruz	45,099	670	41,956	-	2,473
Yucatán	9,492	114	8,102	-	1,276
Zacatecas	8,533	204	7,782	-	547
<b>Nacional</b>	<b>575,269</b>	<b>32,790</b>	<b>475,761</b>	<b>-</b>	<b>66,718</b>

## ALUMNOS POR GRADO, DOCENTES, ESCUELAS Y GRUPOS POR ENTIDAD FEDERATIVA

Entidad Federativa	ALUMNOS							DOCENTES	ESCUELAS	GRUPOS
	Total	Primero	Segundo	Tercero	Cuarto	Quinto	Sexto			
Aguascalientes	160,066	26,583	26,957	27,367	26,994	26,151	26,014	5,005	675	5,089
Baja California	372,737	58,382	62,283	63,510	63,645	62,477	62,440	13,884	1,526	14,147
Baja California Sur	83,225	13,089	13,564	14,030	14,211	14,164	14,167	3,373	398	3,510
Campeche	96,715	15,543	16,265	16,258	16,579	16,064	16,006	4,082	638	4,095
Coahuila	328,740	45,116	56,989	57,360	57,203	55,653	56,419	12,153	1,780	12,508
Colima	74,336	11,716	12,082	12,612	12,896	12,436	12,594	3,198	457	3,280
Chiapas	518,015	84,277	87,825	89,007	87,418	85,568	83,920	20,433	3,683	21,149
Chihuahua	388,679	60,756	64,607	65,689	66,427	64,977	66,223	15,287	2,098	15,326
Ciudad de México	789,656	123,660	128,688	133,398	134,463	133,881	135,566	31,528	3,002	32,219
Durango	205,355	32,592	34,183	35,150	35,328	34,104	33,998	9,387	1,824	9,429
Guanajuato	695,583	111,147	115,752	117,782	118,215	116,968	115,719	25,392	4,053	25,398
Guerrero	347,525	53,644	58,006	59,741	60,252	58,517	57,365	16,976	3,033	16,973
Hidalgo	305,771	47,749	49,644	51,020	52,938	52,182	52,238	13,710	2,155	13,717
Jalisco	923,327	147,743	153,129	158,508	160,548	153,759	149,640	33,165	5,144	33,175
México	1,761,449	273,174	287,437	298,615	300,784	297,409	304,030	68,240	7,374	68,750
Michoacán	509,918	82,280	86,614	87,584	87,783	84,136	81,521	25,908	4,355	27,742
Morelos	199,204	31,723	33,138	33,559	33,593	33,823	33,368	8,186	1,181	8,218
Nayarit	124,864	19,244	20,741	21,381	21,426	21,118	20,954	5,138	830	5,149
Nuevo León	581,777	94,173	95,812	97,421	99,388	97,401	97,582	22,107	2,634	21,822
Oaxaca	337,920	43,524	51,105	59,422	61,558	61,300	61,011	19,138	3,120	19,530
Puebla	696,364	109,536	116,663	118,348	120,079	115,777	115,961	25,830	3,468	25,830
Querétaro	249,234	40,712	41,022	42,208	42,449	41,440	41,403	8,484	1,239	8,499
Quintana Roo	188,760	31,153	31,971	31,780	31,827	30,672	31,357	6,520	774	6,520
San Luis Potosí	284,996	45,814	46,825	47,857	48,861	47,958	47,681	12,774	2,280	12,802
Sinaloa	309,140	48,434	50,769	52,048	53,668	52,011	52,210	12,005	2,147	12,282
Sonora	297,945	47,934	49,172	50,250	50,688	49,634	50,267	11,608	1,642	12,160
Tabasco	276,143	43,416	46,453	45,643	47,981	46,356	46,294	9,796	1,774	9,810
Tamaulipas	368,936	57,499	60,147	61,539	63,375	63,020	63,356	14,269	2,220	14,719
Tlaxcala	147,797	23,860	24,578	25,388	24,586	24,487	24,898	5,855	697	5,872
Veracruz	754,558	120,063	124,437	128,272	131,497	125,684	124,605	40,781	7,640	40,781
Yucatán	215,453	35,008	36,654	36,934	36,706	34,943	35,208	8,819	1,132	8,819
Zacatecas	196,135	31,208	32,784	32,894	33,862	32,999	32,388	8,305	1,597	8,329
<b>Nacional</b>	<b>12,790,323</b>	<b>2,010,752</b>	<b>2,116,296</b>	<b>2,172,575</b>	<b>2,197,228</b>	<b>2,147,069</b>	<b>2,146,403</b>	<b>521,336</b>	<b>76,570</b>	<b>527,649</b>

ALUMNOS POR GRADO, DOCENTES, ESCUELAS Y GRUPOS POR ENTIDAD FEDERATIVA

Entidad Federativa	ALUMNOS							DOCENTES	ESCUELAS	GRUPOS
	Total	Primero	Segundo	Tercero	Cuarto	Quinto	Sexto			
Aguascalientes	-	-	-	-	-	-	-	-	-	-
Baja California	11,707	1,822	1,980	2,076	2,043	1,958	1,828	443	70	450
Baja California Sur	-	-	-	-	-	-	-	-	-	-
Campeche	2,654	411	441	442	455	456	449	136	51	135
Coahuila	-	-	-	-	-	-	-	-	-	-
Colima	-	-	-	-	-	-	-	-	-	-
Chiapas	254,331	42,287	43,198	44,787	43,197	41,489	39,373	8,623	2,828	9,614
Chihuahua	19,897	2,963	3,435	3,504	3,505	3,231	3,259	927	346	936
Ciudad de México	-	-	-	-	-	-	-	-	-	-
Durango	10,037	1,664	1,717	1,790	1,725	1,563	1,578	452	217	452
Guanajuato	1,138	190	184	191	185	189	199	47	5	47
Guerrero	86,569	13,535	14,559	15,308	15,303	14,062	13,802	4,445	1,010	4,549
Hidalgo	34,190	5,061	5,366	5,784	6,157	5,853	5,969	2,372	610	2,371
Jalisco	6,352	1,057	1,032	1,140	1,130	1,056	937	324	104	324
México	18,295	3,062	3,018	3,101	3,031	2,964	3,119	867	163	868
Michoacán	28,769	4,674	5,021	4,993	4,939	4,721	4,421	1,612	232	1,658
Morelos	1,595	288	258	317	258	248	226	67	12	67
Nayarit	11,780	1,801	2,185	2,175	2,028	1,769	1,822	475	200	490
Nuevo León	-	-	-	-	-	-	-	-	-	-
Oaxaca	121,122	16,703	19,330	20,968	21,533	21,235	21,353	7,168	1,775	7,334
Puebla	63,629	9,607	10,456	10,813	11,229	10,772	10,752	2,751	747	2,751
Querétaro	5,967	946	963	1,007	1,017	1,012	1,022	282	74	282
Quintana Roo	3,694	601	628	610	636	601	618	184	74	184
San Luis Potosí	15,582	2,478	2,401	2,598	2,674	2,666	2,765	1,035	343	1,035
Sinaloa	2,372	377	405	387	420	408	375	160	34	160
Sonora	5,668	854	1,032	934	1,022	946	880	324	110	384
Tabasco	8,299	1,350	1,417	1,390	1,389	1,338	1,415	384	99	382
Tamaulipas	-	-	-	-	-	-	-	-	-	-
Tlaxcala	3,032	485	538	522	483	495	509	119	14	119
Veracruz	63,471	10,029	10,270	10,698	11,320	10,561	10,593	3,648	1,046	3,648
Yucatán	12,282	1,995	2,068	2,185	2,101	1,933	2,000	559	144	559
Zacatecas	-	-	-	-	-	-	-	-	-	-
Nacional	792,432	124,240	131,902	137,720	137,780	131,526	129,264	37,404	10,308	38,799

ALUMNOS POR GRADO, DOCENTES, ESCUELAS Y GRUPOS POR ENTIDAD FEDERATIVA

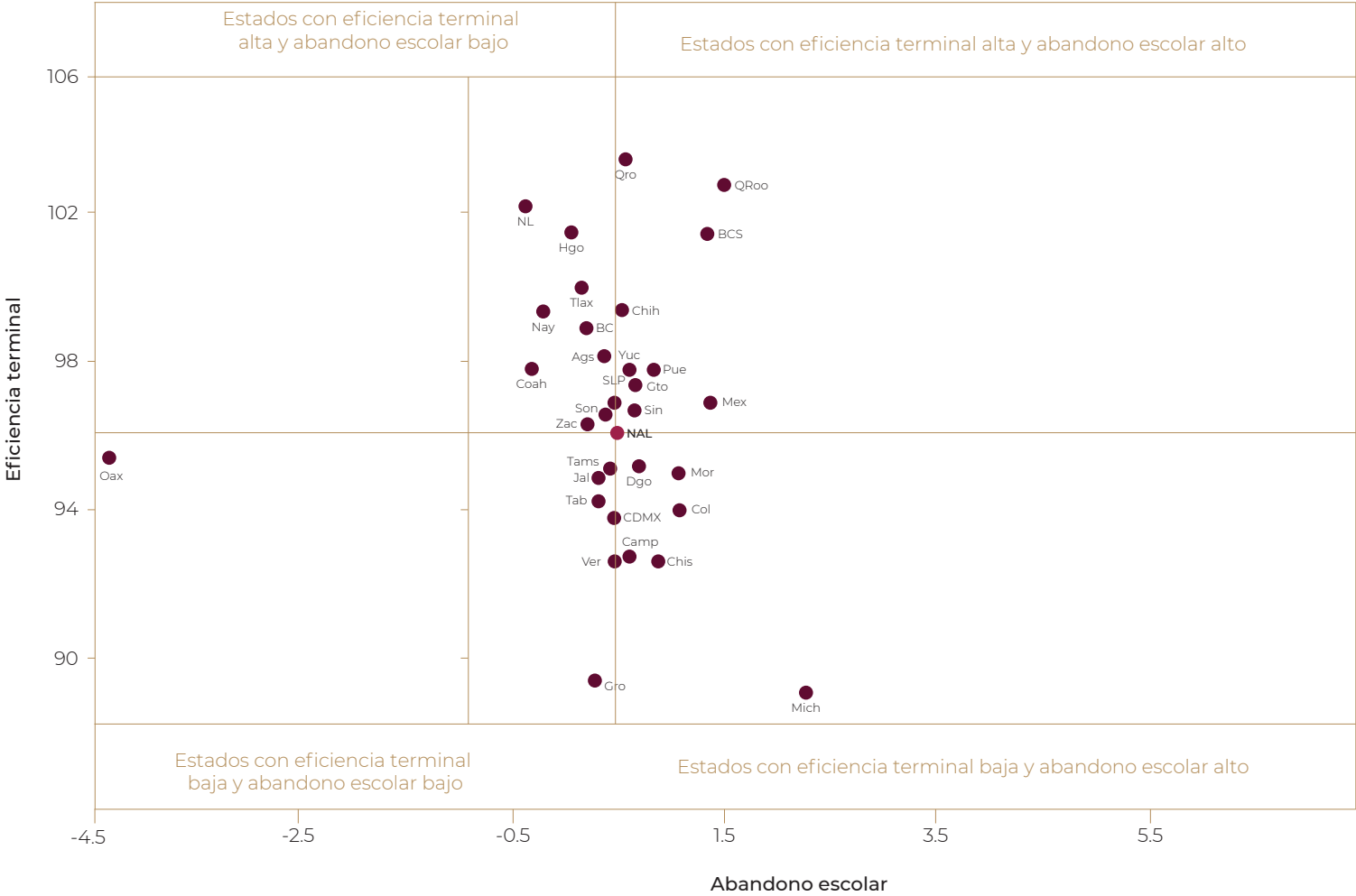
Entidad Federativa	ALUMNOS							DOCENTES	ESCUELAS	GRUPOS
	Total	Primero	Segundo	Tercero	Cuarto	Quinto	Sexto			
Aguascalientes	414	72	63	72	83	64	60	43	38	38
Baja California	509	70	91	112	98	80	58	35	21	21
Baja California Sur	437	76	76	91	74	57	63	54	46	46
Campeche	752	134	156	127	125	108	102	75	64	64
Coahuila	335	54	43	73	66	53	46	49	49	49
Colima	227	41	43	38	46	32	27	25	22	22
Chiapas	25,152	3,706	4,084	4,590	4,505	4,318	3,949	2,336	1,817	1,817
Chihuahua	2,036	223	395	339	380	338	361	227	220	220
Ciudad de México	-	-	-	-	-	-	-	-	-	-
Durango	3,775	671	628	657	624	643	552	449	416	416
Guanajuato	3,075	466	504	520	525	542	518	337	300	300
Guerrero	5,402	822	892	1,026	979	871	812	458	403	403
Hidalgo	3,573	422	651	652	615	642	591	447	416	416
Jalisco	3,501	622	602	604	575	591	507	433	399	399
México	3,873	660	680	639	638	631	625	367	295	295
Michoacán	3,348	529	609	612	560	547	491	438	414	414
Morelos	423	68	86	79	79	58	53	40	31	31
Nayarit	1,409	280	265	226	206	221	211	178	173	173
Nuevo León	520	88	95	65	90	86	96	93	91	91
Oaxaca	6,315	974	1,044	1,051	1,054	1,124	1,068	720	650	650
Puebla	4,850	757	802	871	825	843	752	491	425	425
Querétaro	2,364	424	395	391	387	380	387	244	215	215
Quintana Roo	485	57	78	95	70	102	83	51	43	43
San Luis Potosí	4,634	672	791	821	746	813	791	570	519	519
Sinaloa	2,781	458	486	460	505	447	425	363	300	300
Sonora	290	31	58	58	50	57	36	47	46	46
Tabasco	2,285	345	407	391	423	363	356	240	216	216
Tamaulipas	1,006	149	191	167	172	159	168	143	135	135
Tlaxcala	864	158	173	152	121	137	123	86	69	69
Veracruz	7,742	1,277	1,345	1,368	1,301	1,254	1,197	748	670	670
Yucatán	896	160	146	150	140	139	161	120	114	114
Zacatecas	1,437	224	249	250	263	229	222	210	204	204
Nacional	94,710	14,690	16,128	16,747	16,325	15,929	14,891	10,117	8,821	8,821

Cobertura

105.1 a 119.2		103.1 a 105.0		101.2 a 103.0	
Ciudad de México	119.2	Jalisco	105.0	Tlaxcala	103.0
Quintana Roo	109.2	Yucatán	104.8	Baja California Sur	102.3
Chiapas	108.5	Puebla	104.7	Guanajuato	102.3
Querétaro	108.3	Hidalgo	103.7	Tabasco	102.1
Baja California	105.5	México	103.6	Aguascalientes	102.0
Nuevo León	105.4	Zacatecas	103.6	Guerrero	101.9
		Chihuahua	103.2		
		Durango	103.1		
97.8 a 101.1		92.8 a 97.7		<div>Nacional</div> <div>103.1</div>	
San Luis Potosí	101.1	Tamaulipas	97.7		
Oaxaca	100.3	Sonora	96.5		
Morelos	99.6	Coahuila	96.0		
Michoacán	99.3	Nayarit	95.8		
Sinaloa	98.6	Veracruz	95.1		
		Campeche	94.3		
		Colima	92.8		



Abandono escolar y eficiencia terminal





## INDICADORES EDUCATIVOS

Inicia

Entidad Federativa	COBERTURA 6 a 11 años (%)			EFICIENCIA TERMINAL 2018-2019 (%)		
	Total	Mujeres	Hombres	Total	Mujeres	Hombres
Aguascalientes	102.0	102.6	101.4	98.1	98.6	97.6
Baja California	105.5	104.2	106.7	98.8	99.5	98.0
Baja California Sur	102.3	100.7	103.9	101.4	101.2	101.7
Campeche	94.3	93.1	95.6	92.7	92.4	93.0
Coahuila	96.0	96.7	95.3	97.8	98.6	97.0
Colima	92.8	94.0	91.8	93.9	95.6	92.4
Chiapas	108.5	108.0	108.9	92.6	92.8	92.5
Chihuahua	103.2	102.5	103.9	99.3	99.5	99.1
Ciudad de México	119.2	119.5	118.9	93.7	94.1	93.3
Durango	103.1	102.5	103.6	95.2	95.7	94.6
Guanajuato	102.3	102.7	101.9	97.3	97.6	97.0
Guerrero	101.9	102.4	101.5	89.4	90.5	88.3
Hidalgo	103.7	104.3	103.2	101.5	101.6	101.4
Jalisco	105.0	104.7	105.3	94.8	95.7	94.0
México	103.6	104.4	102.9	96.8	97.1	96.6
Michoacán	99.3	99.7	99.0	89.1	90.1	88.1
Morelos	99.6	100.2	99.0	95.0	95.7	94.3
Nayarit	95.8	96.0	95.6	99.3	100.0	98.5
Nuevo León	105.4	105.0	105.8	102.2	102.6	101.8
Oaxaca	100.3	100.4	100.2	95.4	95.2	95.6
Puebla	104.7	105.0	104.5	97.7	98.2	97.2
Querétaro	108.3	109.9	106.9	103.4	103.8	103.1
Quintana Roo	109.2	108.6	109.8	102.7	103.6	101.8
San Luis Potosí	101.1	100.7	101.5	96.8	97.5	96.2
Sinaloa	98.6	98.8	98.3	96.8	96.7	96.8
Sonora	96.5	95.5	97.5	96.5	97.2	95.8
Tabasco	102.1	102.2	102.0	94.2	94.6	93.8
Tamaulipas	97.7	97.5	98.0	95.1	95.3	94.9
Tlaxcala	103.0	103.8	102.2	99.9	100.3	99.5
Veracruz	95.1	95.4	94.7	92.6	93.1	92.2
Yucatán	104.8	103.1	106.5	97.7	99.3	96.2
Zacatecas	103.6	104.6	102.7	96.3	96.9	95.7
<b>Nacional</b>	<b>103.1</b>	<b>103.2</b>	<b>103.0</b>	<b>96.0</b>	<b>96.5</b>	<b>95.6</b>

INDICADORES EDUCATIVOS

Concluye

Entidad Federativa	ABANDONO ESCOLAR 2018-2019 (%)			RELACIÓN		
	Total	Mujeres	Hombres	Alumno/ Maestro	Alumno/ Escuela	Mujeres/ Hombres
Aguascalientes	0.3	0.2	0.3	31.8	225.1	0.97
Baja California	0.1	0.0	0.2	26.8	238.1	0.96
Baja California Sur	1.2	0.8	1.6	24.4	188.4	0.96
Campeche	0.5	0.4	0.6	23.3	133.0	0.96
Coahuila	-0.4	-0.4	-0.4	27.0	179.9	0.97
Colima	1.0	0.8	1.1	23.1	155.7	0.95
Chiapas	0.8	0.8	0.8	25.4	95.8	0.97
Chihuahua	0.4	0.4	0.5	25.0	154.1	0.97
Ciudad de México	0.4	0.4	0.4	25.0	263.0	0.97
Durango	0.6	0.5	0.7	21.3	89.2	0.96
Guanajuato	0.6	0.4	0.7	27.1	160.6	0.96
Guerrero	0.2	0.1	0.3	20.1	98.9	0.97
Hidalgo	0.0	-0.1	0.0	20.8	108.0	0.97
Jalisco	0.2	0.2	0.2	27.5	165.3	0.96
México	1.2	1.2	1.3	25.7	227.7	0.97
Michoacán	2.2	1.7	2.6	19.4	108.4	0.97
Morelos	1.0	1.0	0.9	24.3	164.4	0.97
Nayarit	-0.3	-0.6	0.0	23.8	114.8	0.96
Nuevo León	-0.5	-1.0	0.1	26.2	213.7	0.96
Oaxaca	-4.4	-4.3	-4.5	17.2	83.9	0.97
Puebla	0.7	0.6	0.8	26.3	164.8	0.97
Querétaro	0.5	0.4	0.5	28.6	168.6	0.96
Quintana Roo	1.4	1.4	1.4	28.6	216.5	0.97
San Luis Potosí	0.4	0.3	0.5	21.2	97.1	0.96
Sinaloa	0.5	0.5	0.6	25.1	126.7	0.96
Sonora	0.3	0.2	0.3	25.4	169.0	0.96
Tabasco	0.2	0.1	0.3	27.5	137.3	0.95
Tamaulipas	0.3	0.3	0.4	25.7	157.1	0.96
Tlaxcala	0.1	0.0	0.1	25.0	194.5	0.97
Veracruz	0.4	0.2	0.5	18.3	88.3	0.96
Yucatán	0.5	0.4	0.6	24.1	164.5	0.95
Zacatecas	0.1	0.1	0.1	23.2	109.7	0.98
Nacional	0.4	0.3	0.5	24.0	142.9	0.97

07.

SECUNDARIA

La educación secundaria es el cuarto y último nivel que conforma a la educación básica y es de carácter obligatorio. Se cursa en tres grados y es necesaria para ingresar al nivel medio superior.

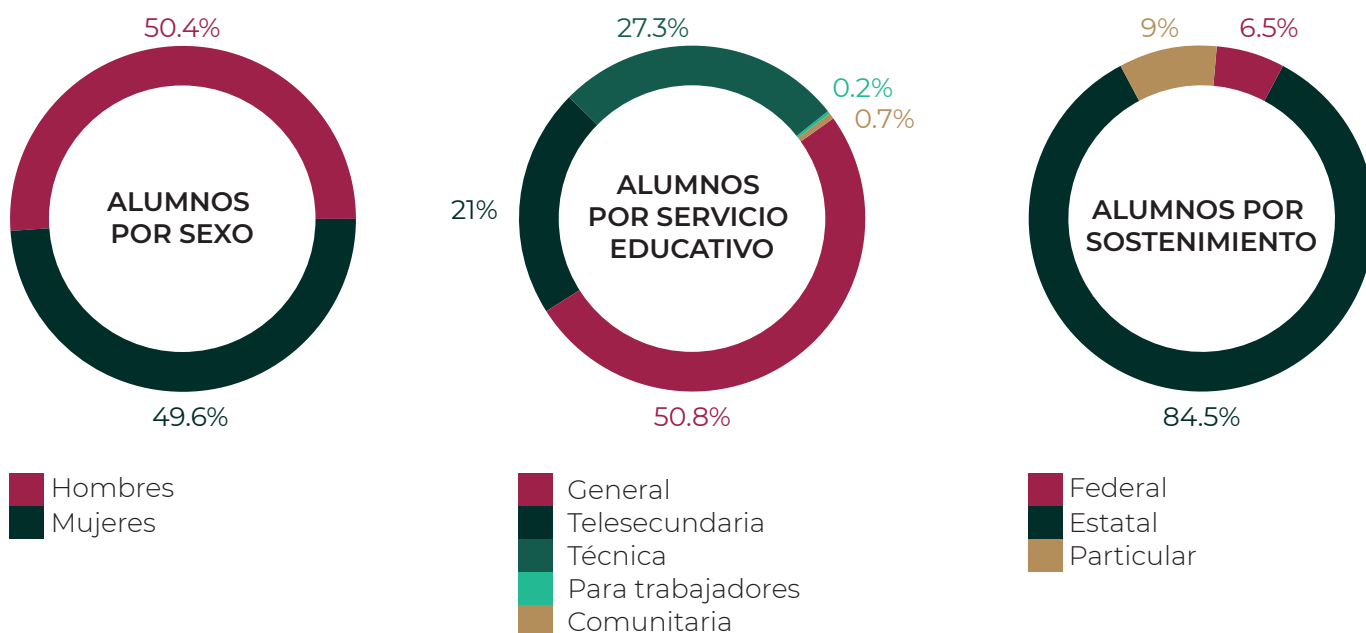
De los alumnos egresados del ciclo 2019-2020 de la educación primaria, el 94.5 % ingresó a primer grado de la educación secundaria en el ciclo escolar 2020-2021. La matrícula de este nivel educativo, que asciende a más de 6.4 millones de alumnos, se atiende en cinco opciones de servicios: la secundaria general cubre el 50.8%; la telesecundaria el 21%; la secundaria técnica el 27.3%, en la que se capacita a los alumnos en alguna actividad tecnológica industrial, comercial, agropecuaria, pesquera o forestal; la secundaria para trabajadores da servicio al 0.2% y la secundaria comunitaria proporciona el servicio al 0.7% restante. Además, la cobertura alcanzada en este nivel corresponde al 95.8% de la población ubicada entre los 12 y los 14 años de edad.

La eficiencia terminal en el ciclo escolar 2020-2021 es del 91.4 % (preliminar). Por su parte, la reprobación y el abandono escolar marcaron índices del 1.8% y 2.0% (preliminares) respectivamente.

Los sostenimientos autónomo y estatal cubren el 84.5% de los alumnos; el 6.5% se atiende en escuelas federales, que corresponde casi en su totalidad a los planteles de la Ciudad de México y el 9% restante agrupa a la población que asiste a escuelas particulares.

En el ciclo escolar 2020-2021 operaron 40,578 escuelas secundarias en todo el país. En ellas se desempeñaron 404,412 maestros. La matrícula en este nivel representa el 26% de la educación básica.

A diferencia de la educación preescolar y primaria, donde a cada grupo de alumnos corresponde un maestro, en la educación secundaria un grupo es atendido por diferentes maestros, uno por cada materia cursada, por ello la relación de alumnos se presenta por grupo y no por maestro.



ALUMNOS POR GRADO, DOCENTES, ESCUELAS Y GRUPOS POR ENTIDAD FEDERATIVA

Entidad Federativa	ALUMNOS				DOCENTES	ESCUELAS	GRUPOS
	Total	Primero	Segundo	Tercero			
Aguascalientes	74,675	25,686	25,094	23,895	5,358	372	2,582
Baja California	186,104	62,310	63,402	60,392	12,396	666	5,951
Baja California Sur	40,608	14,082	13,604	12,922	2,737	194	1,487
Campeche	45,736	15,747	15,273	14,716	3,002	353	1,759
Coahuila	157,186	53,332	53,393	50,461	11,081	646	4,950
Colima	34,808	11,966	11,740	11,102	3,006	177	1,291
Chiapas	297,774	100,543	100,721	96,510	15,776	2,560	11,985
Chihuahua	191,704	65,577	65,891	60,236	10,297	962	6,545
Ciudad de México	438,828	148,459	147,337	143,032	30,746	1,321	13,664
Durango	94,766	33,032	31,735	29,999	7,297	974	4,809
Guanajuato	317,134	109,095	106,593	101,446	18,096	1,861	12,007
Guerrero	189,188	63,120	63,493	62,575	13,012	1,942	9,234
Hidalgo	171,868	58,018	57,867	55,983	10,403	1,347	7,270
Jalisco	416,574	141,898	140,284	134,392	27,292	2,164	13,456
México	876,940	291,244	298,067	287,629	46,184	3,939	27,646
Michoacán	225,770	78,491	76,323	70,956	15,183	1,861	10,299
Morelos	96,803	32,823	32,424	31,556	6,974	545	3,754
Nayarit	63,703	21,691	21,694	20,318	5,229	620	2,964
Nuevo León	278,060	94,508	93,900	89,652	16,870	1,174	9,475
Oaxaca	223,003	74,439	75,922	72,642	14,899	2,649	11,853
Puebla	343,687	114,846	116,806	112,035	19,742	2,448	13,416
Querétaro	121,345	42,035	41,144	38,166	6,223	564	3,756
Quintana Roo	89,433	31,077	29,876	28,480	6,231	472	3,101
San Luis Potosí	147,498	49,601	49,630	48,267	11,086	1,672	7,873
Sinaloa	156,830	53,461	52,662	50,707	13,258	1,009	5,991
Sonora	152,003	51,582	51,520	48,901	8,756	748	5,751
Tabasco	135,133	45,415	45,499	44,219	7,152	813	4,805
Tamaulipas	175,384	58,349	60,599	56,436	11,174	784	5,872
Tlaxcala	74,758	25,152	25,251	24,355	5,048	388	2,713
Veracruz	380,577	127,359	128,271	124,947	25,468	3,531	18,965
Yucatán	107,505	36,058	36,206	35,241	8,751	657	4,030
Zacatecas	89,335	30,927	29,991	28,417	5,685	1,165	5,049
Nacional	6,394,720	2,161,923	2,162,212	2,070,585	404,412	40,578	244,303

## ALUMNOS POR SEXO, SOSTENIMIENTO Y ENTIDAD FEDERATIVA

Entidad Federativa	ALUMNOS POR SEXO			ALUMNOS POR SOSTENIMIENTO			
	Total	Mujeres	Hombres	Federal	Estatal	Autónomo	Particular
Aguascalientes	74,675	36,901	37,774	130	67,757	-	6,788
Baja California	186,104	92,373	93,731	87	165,734	-	20,283
Baja California Sur	40,608	20,143	20,465	-	37,195	-	3,413
Campeche	45,736	22,279	23,457	831	40,240	-	4,665
Coahuila	157,186	78,176	79,010	133	135,724	-	21,329
Colima	34,808	17,146	17,662	33	32,167	-	2,608
Chiapas	297,774	144,476	153,298	8,545	279,325	-	9,904
Chihuahua	191,704	95,718	95,986	1,139	171,362	-	19,203
Ciudad de México	438,828	217,266	221,562	370,675	-	2,186	65,967
Durango	94,766	47,326	47,440	1,400	87,279	-	6,087
Guanajuato	317,134	158,129	159,005	1,160	284,561	-	31,413
Guerrero	189,188	94,445	94,743	4,160	178,067	-	6,961
Hidalgo	171,868	85,004	86,864	1,826	158,497	-	11,545
Jalisco	416,574	206,973	209,601	3,124	365,733	-	47,717
México	876,940	437,366	439,574	2,167	806,093	-	68,680
Michoacán	225,770	114,119	111,651	3,324	198,129	-	24,317
Morelos	96,803	48,091	48,712	145	85,356	-	11,302
Nayarit	63,703	31,635	32,068	884	58,967	-	3,852
Nuevo León	278,060	137,445	140,615	623	246,049	-	31,388
Oaxaca	223,003	110,288	112,715	4,242	211,062	-	7,699
Puebla	343,687	171,666	172,021	2,390	314,288	-	27,009
Querétaro	121,345	60,695	60,650	797	102,886	-	17,662
Quintana Roo	89,433	44,264	45,169	639	79,262	-	9,532
San Luis Potosí	147,498	73,349	74,149	1,425	133,096	-	12,977
Sinaloa	156,830	77,297	79,533	1,292	140,265	-	15,273
Sonora	152,003	74,890	77,113	237	134,415	-	17,351
Tabasco	135,133	66,211	68,922	698	126,766	-	7,669
Tamaulipas	175,384	86,959	88,425	298	158,129	-	16,957
Tlaxcala	74,758	37,141	37,617	367	69,420	-	4,971
Veracruz	380,577	188,674	191,903	2,837	352,101	-	25,639
Yucatán	107,505	53,225	54,280	766	95,035	-	11,704
Zacatecas	89,335	44,082	45,253	477	84,802	-	4,056
<b>Nacional</b>	<b>6,394,720</b>	<b>3,173,752</b>	<b>3,220,968</b>	<b>416,851</b>	<b>5,399,762</b>	<b>2,186</b>	<b>575,921</b>

## ALUMNOS POR SEXO, SOSTENIMIENTO Y ENTIDAD FEDERATIVA

Entidad Federativa	ALUMNOS POR SEXO			ALUMNOS POR SOSTENIMIENTO			
	Total	Mujeres	Hombres	Federal	Estatad	Autónomo	Particular
Aguascalientes	25,686	12,569	13,117	40	23,420	-	2,226
Baja California	62,310	31,029	31,281	24	55,535	-	6,751
Baja California Sur	14,082	7,017	7,065	-	12,928	-	1,154
Campeche	15,747	7,638	8,109	276	13,929	-	1,542
Coahuila	53,332	26,486	26,846	45	46,316	-	6,971
Colima	11,966	5,837	6,129	6	11,069	-	891
Chiapas	100,543	48,701	51,842	2,521	94,743	-	3,279
Chihuahua	65,577	32,450	33,127	315	58,879	-	6,383
Ciudad de México	148,459	73,735	74,724	126,117	-	832	21,510
Durango	33,032	16,365	16,667	442	30,500	-	2,090
Guanajuato	109,095	54,255	54,840	377	98,630	-	10,088
Guerrero	63,120	31,568	31,552	1,397	59,450	-	2,273
Hidalgo	58,018	28,567	29,451	524	53,643	-	3,851
Jalisco	141,898	70,127	71,771	1,080	125,095	-	15,723
México	291,244	144,907	146,337	729	267,949	-	22,566
Michoacán	78,491	39,473	39,018	1,174	69,190	-	8,127
Morelos	32,823	16,323	16,500	49	28,994	-	3,780
Nayarit	21,691	10,842	10,849	201	20,233	-	1,257
Nuevo León	94,508	46,862	47,646	202	83,803	-	10,503
Oaxaca	74,439	36,979	37,460	1,282	70,601	-	2,556
Puebla	114,846	57,477	57,369	755	105,440	-	8,651
Querétaro	42,035	20,906	21,129	292	35,934	-	5,809
Quintana Roo	31,077	15,371	15,706	212	27,836	-	3,029
San Luis Potosí	49,601	24,680	24,921	463	44,858	-	4,280
Sinaloa	53,461	26,090	27,371	398	47,973	-	5,090
Sonora	51,582	25,436	26,146	42	45,706	-	5,834
Tabasco	45,415	22,227	23,188	239	42,636	-	2,540
Tamaulipas	58,349	28,994	29,355	96	52,517	-	5,736
Tlaxcala	25,152	12,642	12,510	127	23,343	-	1,682
Veracruz	127,359	63,177	64,182	914	117,964	-	8,481
Yucatán	36,058	17,834	18,224	251	31,990	-	3,817
Zacatecas	30,927	15,015	15,912	157	29,468	-	1,302
<b>Nacional</b>	<b>2,161,923</b>	<b>1,071,579</b>	<b>1,090,344</b>	<b>140,747</b>	<b>1,830,572</b>	<b>832</b>	<b>189,772</b>

## ALUMNOS POR SEXO, SOSTENIMIENTO Y ENTIDAD FEDERATIVA

Entidad Federativa	ALUMNOS POR SEXO			ALUMNOS POR SOSTENIMIENTO			
	Total	Mujeres	Hombres	Federal	Estatat	Autónomo	Particular
Aguascalientes	25,094	12,395	12,699	43	22,743	-	2,308
Baja California	63,402	31,358	32,044	27	56,556	-	6,819
Baja California Sur	13,604	6,786	6,818	-	12,433	-	1,171
Campeche	15,273	7,435	7,838	281	13,421	-	1,571
Coahuila	53,393	26,415	26,978	43	45,939	-	7,411
Colima	11,740	5,791	5,949	19	10,887	-	834
Chiapas	100,721	48,813	51,908	3,252	94,105	-	3,364
Chihuahua	65,891	32,714	33,177	431	58,790	-	6,670
Ciudad de México	147,337	72,342	74,995	124,400	-	700	22,237
Durango	31,735	15,838	15,897	491	29,240	-	2,004
Guanajuato	106,593	53,012	53,581	368	95,561	-	10,664
Guerrero	63,493	31,503	31,990	1,431	59,741	-	2,321
Hidalgo	57,867	28,480	29,387	676	53,352	-	3,839
Jalisco	140,284	69,233	71,051	1,049	123,158	-	16,077
México	298,067	147,978	150,089	745	273,906	-	23,416
Michoacán	76,323	38,319	38,004	1,142	66,874	-	8,307
Morelos	32,424	16,022	16,402	50	28,542	-	3,832
Nayarit	21,694	10,678	11,016	381	19,980	-	1,333
Nuevo León	93,900	46,260	47,640	219	83,243	-	10,438
Oaxaca	75,922	37,088	38,834	1,470	71,958	-	2,494
Puebla	116,806	58,029	58,777	876	106,769	-	9,161
Querétaro	41,144	20,477	20,667	249	34,852	-	6,043
Quintana Roo	29,876	14,762	15,114	198	26,390	-	3,288
San Luis Potosí	49,630	24,585	25,045	489	44,754	-	4,387
Sinaloa	52,662	25,864	26,798	455	47,083	-	5,124
Sonora	51,520	25,353	26,167	99	45,651	-	5,770
Tabasco	45,499	22,282	23,217	211	42,666	-	2,622
Tamaulipas	60,599	29,723	30,876	98	54,678	-	5,823
Tlaxcala	25,251	12,372	12,879	129	23,485	-	1,637
Veracruz	128,271	63,476	64,795	984	118,720	-	8,567
Yucatán	36,206	17,823	18,383	259	32,004	-	3,943
Zacatecas	29,991	14,764	15,227	161	28,467	-	1,363
<b>Nacional</b>	<b>2,162,212</b>	<b>1,067,970</b>	<b>1,094,242</b>	<b>140,726</b>	<b>1,825,948</b>	<b>700</b>	<b>194,838</b>



## ALUMNOS POR SEXO, SOSTENIMIENTO Y ENTIDAD FEDERATIVA

Entidad Federativa	ALUMNOS POR SEXO			ALUMNOS POR SOSTENIMIENTO			
	Total	Mujeres	Hombres	Federal	Estatal	Autónomo	Particular
Aguascalientes	23,895	11,937	11,958	47	21,594	-	2,254
Baja California	60,392	29,986	30,406	36	53,643	-	6,713
Baja California Sur	12,922	6,340	6,582	-	11,834	-	1,088
Campeche	14,716	7,206	7,510	274	12,890	-	1,552
Coahuila	50,461	25,275	25,186	45	43,469	-	6,947
Colima	11,102	5,518	5,584	8	10,211	-	883
Chiapas	96,510	46,962	49,548	2,772	90,477	-	3,261
Chihuahua	60,236	30,554	29,682	393	53,693	-	6,150
Ciudad de México	143,032	71,189	71,843	120,158	-	654	22,220
Durango	29,999	15,123	14,876	467	27,539	-	1,993
Guanajuato	101,446	50,862	50,584	415	90,370	-	10,661
Guerrero	62,575	31,374	31,201	1,332	58,876	-	2,367
Hidalgo	55,983	27,957	28,026	626	51,502	-	3,855
Jalisco	134,392	67,613	66,779	995	117,480	-	15,917
México	287,629	144,481	143,148	693	264,238	-	22,698
Michoacán	70,956	36,327	34,629	1,008	62,065	-	7,883
Morelos	31,556	15,746	15,810	46	27,820	-	3,690
Nayarit	20,318	10,115	10,203	302	18,754	-	1,262
Nuevo León	89,652	44,323	45,329	202	79,003	-	10,447
Oaxaca	72,642	36,221	36,421	1,490	68,503	-	2,649
Puebla	112,035	56,160	55,875	759	102,079	-	9,197
Querétaro	38,166	19,312	18,854	256	32,100	-	5,810
Quintana Roo	28,480	14,131	14,349	229	25,036	-	3,215
San Luis Potosí	48,267	24,084	24,183	473	43,484	-	4,310
Sinaloa	50,707	25,343	25,364	439	45,209	-	5,059
Sonora	48,901	24,101	24,800	96	43,058	-	5,747
Tabasco	44,219	21,702	22,517	248	41,464	-	2,507
Tamaulipas	56,436	28,242	28,194	104	50,934	-	5,398
Tlaxcala	24,355	12,127	12,228	111	22,592	-	1,652
Veracruz	124,947	62,021	62,926	939	115,417	-	8,591
Yucatán	35,241	17,568	17,673	256	31,041	-	3,944
Zacatecas	28,417	14,303	14,114	159	26,867	-	1,391
<b>Nacional</b>	<b>2,070,585</b>	<b>1,034,203</b>	<b>1,036,382</b>	<b>135,378</b>	<b>1,743,242</b>	<b>654</b>	<b>191,311</b>

## DOCENTES POR SEXO, SOSTENIMIENTO Y ENTIDAD FEDERATIVA

Entidad Federativa	DOCENTES POR SEXO			DOCENTES POR SOSTENIMIENTO			
	Total	Mujeres	Hombres	Federal	Estatad	Autónomo	Particular
Aguascalientes	5,358	2,887	2,471	14	4,499	-	845
Baja California	12,396	7,044	5,352	5	10,211	-	2,180
Baja California Sur	2,737	1,456	1,281	-	2,199	-	538
Campeche	3,002	1,469	1,533	80	2,401	-	521
Coahuila	11,081	6,130	4,951	18	8,828	-	2,235
Colima	3,006	1,588	1,418	5	2,651	-	350
Chiapas	15,776	7,160	8,616	744	13,624	-	1,408
Chihuahua	10,297	5,717	4,580	123	8,384	-	1,790
Ciudad de México	30,746	17,657	13,089	22,182	-	659	7,905
Durango	7,297	3,373	3,924	146	6,470	-	681
Guanajuato	18,096	9,735	8,361	119	14,625	-	3,352
Guerrero	13,012	6,727	6,285	346	11,707	-	959
Hidalgo	10,403	5,910	4,493	203	8,495	-	1,705
Jalisco	27,292	14,115	13,177	358	22,283	-	4,651
México	46,184	27,518	18,666	210	38,812	-	7,162
Michoacán	15,183	7,101	8,082	348	12,260	-	2,575
Morelos	6,974	4,112	2,862	13	4,819	-	2,142
Nayarit	5,229	2,819	2,410	96	4,604	-	529
Nuevo León	16,870	9,367	7,503	100	13,951	-	2,819
Oaxaca	14,899	7,374	7,525	458	13,231	-	1,210
Puebla	19,742	11,577	8,165	259	16,385	-	3,098
Querétaro	6,223	3,675	2,548	93	4,344	-	1,786
Quintana Roo	6,231	3,115	3,116	71	4,978	-	1,182
San Luis Potosí	11,086	5,868	5,218	177	9,439	-	1,470
Sinaloa	13,258	6,893	6,365	138	11,394	-	1,726
Sonora	8,756	4,916	3,840	34	6,871	-	1,851
Tabasco	7,152	3,730	3,422	84	6,024	-	1,044
Tamaulipas	11,174	6,153	5,021	29	9,317	-	1,828
Tlaxcala	5,048	2,770	2,278	41	4,277	-	730
Veracruz	25,468	14,557	10,911	287	21,428	-	3,753
Yucatán	8,751	4,807	3,944	91	7,266	-	1,394
Zacatecas	5,685	2,771	2,914	70	5,020	-	595
<b>Nacional</b>	<b>404,412</b>	<b>220,091</b>	<b>184,321</b>	<b>26,942</b>	<b>310,797</b>	<b>659</b>	<b>66,014</b>

DOCENTES POR SEXO, NIVEL DE ESCOLARIDAD Y ENTIDAD FEDERATIVA

Inicia

Entidad Federativa	DOCENTES TOTAL			BÁSICA			MEDIA SUPERIOR		
	Total	Mujeres	Hombres	Total	Mujeres	Hombres	Total	Mujeres	Hombres
Aguascalientes	5,358	2,887	2,471	1	-	1	157	71	86
Baja California	12,396	7,044	5,352	11	3	8	335	163	172
Baja California Sur	2,737	1,456	1,281	11	6	5	84	31	53
Campeche	3,002	1,469	1,533	4	1	3	70	34	36
Coahuila	11,081	6,130	4,951	14	7	7	713	326	387
Colima	3,006	1,588	1,418	7	3	4	122	48	74
Chiapas	15,776	7,160	8,616	6	2	4	210	87	123
Chihuahua	10,297	5,717	4,580	9	4	5	356	180	176
Ciudad de México	30,746	17,657	13,089	21	11	10	1,457	803	654
Durango	7,297	3,373	3,924	10	5	5	248	111	137
Guanajuato	18,096	9,735	8,361	9	2	7	339	137	202
Guerrero	13,012	6,727	6,285	17	2	15	526	221	305
Hidalgo	10,403	5,910	4,493	13	3	10	446	219	227
Jalisco	27,292	14,115	13,177	21	7	14	562	254	308
México	46,184	27,518	18,666	166	67	99	1,509	714	795
Michoacán	15,183	7,101	8,082	18	10	8	788	363	425
Morelos	6,974	4,112	2,862	-	-	-	186	97	89
Nayarit	5,229	2,819	2,410	4	-	4	137	72	65
Nuevo León	16,870	9,367	7,503	3	1	2	423	200	223
Oaxaca	14,899	7,374	7,525	9	5	4	287	119	168
Puebla	19,742	11,577	8,165	26	8	18	681	307	374
Querétaro	6,223	3,675	2,548	7	-	7	167	84	83
Quintana Roo	6,231	3,115	3,116	3	3	-	160	77	83
San Luis Potosí	11,086	5,868	5,218	11	3	8	399	171	228
Sinaloa	13,258	6,893	6,365	17	11	6	354	172	182
Sonora	8,756	4,916	3,840	45	24	21	241	109	132
Tabasco	7,152	3,730	3,422	3	-	3	130	44	86
Tamaulipas	11,174	6,153	5,021	11	4	7	425	181	244
Tlaxcala	5,048	2,770	2,278	7	2	5	257	101	156
Veracruz	25,468	14,557	10,911	3	-	3	455	207	248
Yucatán	8,751	4,807	3,944	8	3	5	293	165	128
Zacatecas	5,685	2,771	2,914	3	3	-	151	63	88
Nacional	404,412	220,091	184,321	498	200	298	12,668	5,931	6,737

## DOCENTES POR SEXO, NIVEL DE ESCOLARIDAD Y ENTIDAD FEDERATIVA

Continúa

Entidad Federativa	NORMAL PREESCOLAR			NORMAL PRIMARIA			NORMAL SUPERIOR		
	Total	Mujeres	Hombres	Total	Mujeres	Hombres	Total	Mujeres	Hombres
Aguascalientes	1	1	-	6	2	4	1,306	752	554
Baja California	21	20	1	22	6	16	815	449	366
Baja California Sur	-	-	-	11	5	6	1,016	588	428
Campeche	2	2	-	6	2	4	730	331	399
Coahuila	7	3	4	40	25	15	3,230	1,814	1,416
Colima	-	-	-	6	4	2	169	73	96
Chiapas	8	7	1	62	23	39	3,571	1,553	2,018
Chihuahua	4	2	2	21	10	11	2,158	1,221	937
Ciudad de México	13	12	1	38	26	12	6,428	4,024	2,404
Durango	6	6	-	63	31	32	1,309	703	606
Guanajuato	3	1	2	37	13	24	2,161	1,135	1,026
Guerrero	8	7	1	73	37	36	878	446	432
Hidalgo	7	6	1	32	15	17	4,553	2,706	1,847
Jalisco	48	45	3	132	64	68	4,525	2,544	1,981
México	50	36	14	215	114	101	3,996	2,347	1,649
Michoacán	6	6	-	73	36	37	2,773	1,320	1,453
Morelos	-	-	-	10	3	7	1,682	1,009	673
Nayarit	5	5	-	24	11	13	1,517	802	715
Nuevo León	12	12	-	72	31	41	5,855	2,952	2,903
Oaxaca	15	8	7	71	35	36	4,618	2,226	2,392
Puebla	6	4	2	85	32	53	5,724	3,329	2,395
Querétaro	14	10	4	12	6	6	925	524	401
Quintana Roo	2	2	-	7	5	2	1,223	598	625
San Luis Potosí	6	1	5	27	15	12	3,116	1,573	1,543
Sinaloa	10	6	4	16	5	11	1,315	682	633
Sonora	6	3	3	5	-	5	1,494	838	656
Tabasco	7	6	1	9	5	4	509	173	336
Tamaulipas	24	16	8	34	15	19	2,090	1,126	964
Tlaxcala	6	3	3	21	10	11	191	91	100
Veracruz	9	4	5	26	15	11	5,759	3,091	2,668
Yucatán	6	5	1	19	14	5	2,511	1,379	1,132
Zacatecas	-	-	-	13	4	9	572	273	299
<b>Nacional</b>	<b>312</b>	<b>239</b>	<b>73</b>	<b>1,288</b>	<b>619</b>	<b>669</b>	<b>78,719</b>	<b>42,672</b>	<b>36,047</b>

DOCENTES POR SEXO, NIVEL DE ESCOLARIDAD Y ENTIDAD FEDERATIVA

Concluye

Entidad Federativa	LICENCIATURA			POSGRADO			OTROS		
	Total	Mujeres	Hombres	Total	Mujeres	Hombres	Total	Mujeres	Hombres
Aguascalientes	3,133	1,656	1,477	663	366	297	91	39	52
Baja California	8,983	5,069	3,914	2,088	1,280	808	121	54	67
Baja California Sur	1,325	683	642	247	133	114	43	10	33
Campeche	1,655	820	835	390	219	171	145	60	85
Coahuila	5,898	3,269	2,629	864	529	335	315	157	158
Colima	2,323	1,243	1,080	343	195	148	36	22	14
Chiapas	7,199	3,108	4,091	3,840	1,986	1,854	880	394	486
Chihuahua	6,020	3,347	2,673	1,148	670	478	581	283	298
Ciudad de México	19,507	10,779	8,728	3,044	1,864	1,180	238	138	100
Durango	4,515	1,932	2,583	907	473	434	239	112	127
Guanajuato	12,124	6,499	5,625	2,991	1,717	1,274	432	231	201
Guerrero	9,629	4,931	4,698	1,469	845	624	412	238	174
Hidalgo	3,831	2,030	1,801	1,173	756	417	348	175	173
Jalisco	17,418	8,710	8,708	4,097	2,223	1,874	489	268	221
México	29,579	17,284	12,295	10,111	6,648	3,463	558	308	250
Michoacán	9,145	4,150	4,995	1,795	923	872	585	293	292
Morelos	4,130	2,376	1,754	843	561	282	123	66	57
Nayarit	2,564	1,329	1,235	817	514	303	161	86	75
Nuevo León	7,929	4,639	3,290	2,476	1,482	994	100	50	50
Oaxaca	6,759	3,281	3,478	2,410	1,352	1,058	730	348	382
Puebla	9,767	5,674	4,093	3,087	2,030	1,057	366	193	173
Querétaro	4,299	2,553	1,746	664	427	237	135	71	64
Quintana Roo	3,936	1,929	2,007	782	450	332	118	51	67
San Luis Potosí	5,700	3,009	2,691	1,579	953	626	248	143	105
Sinaloa	10,264	5,326	4,938	989	531	458	293	160	133
Sonora	4,765	2,687	2,078	2,065	1,186	879	135	69	66
Tabasco	5,075	2,616	2,459	1,183	791	392	236	95	141
Tamaulipas	6,740	3,674	3,066	1,716	1,077	639	134	60	74
Tlaxcala	3,997	2,238	1,759	499	291	208	70	34	36
Veracruz	14,798	8,371	6,427	4,022	2,661	1,361	396	208	188
Yucatán	4,332	2,292	2,040	1,491	900	591	91	49	42
Zacatecas	3,376	1,546	1,830	1,439	808	631	131	74	57
Nacional	240,715	129,050	111,665	61,232	36,841	24,391	8,980	4,539	4,441

## ESCUELAS POR SOSTENIMIENTO Y ENTIDAD FEDERATIVA

Entidad Federativa	ESCUELAS				
	Total	Federal	Estatad	Autónomo	Particular
Aguascalientes	372	13	297	-	62
Baja California	666	5	465	-	196
Baja California Sur	194	-	144	-	50
Campeche	353	73	236	-	44
Coahuila	646	18	435	-	193
Colima	177	5	146	-	26
Chiapas	2,560	537	1,894	-	129
Chihuahua	962	116	695	-	151
Ciudad de México	1,321	805	-	1	515
Durango	974	129	787	-	58
Guanajuato	1,861	101	1,472	-	288
Guerrero	1,942	303	1,546	-	93
Hidalgo	1,347	179	1,008	-	160
Jalisco	2,164	316	1,449	-	399
México	3,939	181	3,136	-	622
Michoacán	1,861	296	1,348	-	217
Morelos	545	10	317	-	218
Nayarit	620	85	488	-	47
Nuevo León	1,174	95	813	-	266
Oaxaca	2,649	408	2,126	-	115
Puebla	2,448	221	1,932	-	295
Querétaro	564	53	374	-	137
Quintana Roo	472	59	307	-	106
San Luis Potosí	1,672	170	1,375	-	127
Sinaloa	1,009	126	755	-	128
Sonora	748	31	562	-	155
Tabasco	813	76	648	-	89
Tamaulipas	784	17	581	-	186
Tlaxcala	388	37	285	-	66
Veracruz	3,531	265	2,945	-	321
Yucatán	657	79	462	-	116
Zacatecas	1,165	68	1,045	-	52
<b>Nacional</b>	<b>40,578</b>	<b>4,877</b>	<b>30,073</b>	<b>1</b>	<b>5,627</b>

## GRUPOS POR SOSTENIMIENTO Y ENTIDAD FEDERATIVA

Entidad Federativa	GRUPOS				
	Total	Federal	Estatad	Autónomo	Particular
Aguascalientes	2,582	13	2,269	-	300
Baja California	5,951	5	5,099	-	847
Baja California Sur	1,487	-	1,290	-	197
Campeche	1,759	73	1,475	-	211
Coahuila	4,950	18	3,991	-	941
Colima	1,291	5	1,167	-	119
Chiapas	11,985	537	10,934	-	514
Chihuahua	6,545	116	5,607	-	822
Ciudad de México	13,664	10,686	-	31	2,947
Durango	4,809	129	4,406	-	274
Guanajuato	12,007	101	10,535	-	1,371
Guerrero	9,234	303	8,561	-	370
Hidalgo	7,270	179	6,435	-	656
Jalisco	13,456	316	11,235	-	1,905
México	27,646	181	24,370	-	3,095
Michoacán	10,299	312	8,950	-	1,037
Morelos	3,754	10	2,976	-	768
Nayarit	2,964	85	2,684	-	195
Nuevo León	9,475	95	7,939	-	1,441
Oaxaca	11,853	408	11,012	-	433
Puebla	13,416	221	11,910	-	1,285
Querétaro	3,756	58	2,934	-	764
Quintana Roo	3,101	59	2,563	-	479
San Luis Potosí	7,873	170	7,104	-	599
Sinaloa	5,991	126	5,219	-	646
Sonora	5,751	31	4,958	-	762
Tabasco	4,805	76	4,355	-	374
Tamaulipas	5,872	22	4,997	-	853
Tlaxcala	2,713	37	2,430	-	246
Veracruz	18,965	265	17,406	-	1,294
Yucatán	4,030	79	3,422	-	529
Zacatecas	5,049	68	4,766	-	215
<b>Nacional</b>	<b>244,303</b>	<b>14,784</b>	<b>202,999</b>	<b>31</b>	<b>26,489</b>

## ALUMNOS POR GRADO, DOCENTES, ESCUELAS Y GRUPOS POR ENTIDAD FEDERATIVA

Entidad Federativa	ALUMNOS				DOCENTES	ESCUELAS	GRUPOS
	Total	Primero	Segundo	Tercero			
Aguascalientes	33,971	11,572	11,479	10,920	2,806	125	1,098
Baja California	134,555	44,998	45,937	43,620	9,656	472	4,268
Baja California Sur	20,079	7,032	6,664	6,383	1,581	93	716
Campeche	16,680	5,577	5,613	5,490	1,236	69	545
Coahuila	89,712	30,318	30,467	28,927	6,604	349	2,796
Colima	21,690	7,428	7,309	6,953	1,918	77	725
Chiapas	86,519	28,883	29,359	28,277	5,915	357	2,964
Chihuahua	105,429	35,690	36,361	33,378	5,994	348	3,339
Ciudad de México	300,215	101,771	100,516	97,928	24,018	995	9,897
Durango	44,593	15,530	14,831	14,232	3,794	178	1,663
Guanajuato	140,024	47,306	47,230	45,488	9,741	517	4,843
Guerrero	67,821	22,415	22,889	22,517	4,944	300	2,649
Hidalgo	72,692	24,520	24,484	23,688	5,169	307	2,580
Jalisco	249,404	84,556	83,741	81,107	17,412	883	7,243
México	580,936	192,472	197,662	190,802	31,809	2,239	16,937
Michoacán	99,942	34,274	33,917	31,751	7,208	438	3,749
Morelos	52,660	18,011	17,536	17,113	4,536	299	2,085
Nayarit	29,908	10,289	10,174	9,445	2,529	148	1,098
Nuevo León	178,304	60,673	60,119	57,512	10,960	705	6,085
Oaxaca	62,962	21,133	21,418	20,411	4,622	372	2,782
Puebla	134,515	44,588	45,679	44,248	9,110	589	4,482
Querétaro	62,305	21,273	21,074	19,958	3,798	216	1,835
Quintana Roo	43,800	15,272	14,604	13,924	3,413	172	1,414
San Luis Potosí	67,275	22,485	22,682	22,108	5,291	261	2,231
Sinaloa	94,109	32,091	31,649	30,369	8,615	419	3,361
Sonora	80,627	27,305	27,376	25,946	5,222	296	2,783
Tabasco	47,415	15,791	16,062	15,562	2,980	179	1,447
Tamaulipas	90,974	30,069	31,500	29,405	6,029	286	2,771
Tlaxcala	30,871	10,287	10,500	10,084	2,426	129	1,068
Veracruz	109,172	35,921	36,557	36,694	9,541	529	4,610
Yucatán	65,173	21,559	22,006	21,608	5,636	283	2,237
Zacatecas	28,105	9,517	9,489	9,099	2,241	130	1,077
<b>Nacional</b>	<b>3,242,437</b>	<b>1,090,606</b>	<b>1,096,884</b>	<b>1,054,947</b>	<b>226,754</b>	<b>12,760</b>	<b>107,378</b>

Incluye información de secundaria indígena y migrante



ALUMNOS POR GRADO, DOCENTES, ESCUELAS Y GRUPOS POR ENTIDAD FEDERATIVA

Entidad Federativa	ALUMNOS				DOCENTES	ESCUELAS	GRUPOS
	Total	Primero	Segundo	Tercero			
Aguascalientes	13,878	4,986	4,633	4,259	613	164	677
Baja California	10,929	3,755	3,676	3,498	482	102	512
Baja California Sur	4,939	1,706	1,750	1,483	272	66	302
Campeche	8,578	3,063	2,821	2,694	493	156	536
Coahuila	4,240	1,449	1,406	1,385	251	105	349
Colima	3,116	1,100	1,037	979	211	59	223
Chiapas	137,901	47,230	46,122	44,549	5,959	1,483	6,307
Chihuahua	18,335	6,651	6,220	5,464	1,033	360	1,327
Ciudad de México	6,372	2,013	2,198	2,161	325	47	263
Durango	18,857	6,707	6,293	5,857	1,245	564	1,889
Guanajuato	122,059	43,081	40,897	38,081	4,958	1,127	5,264
Guerrero	50,996	17,259	16,833	16,904	3,483	1,024	3,702
Hidalgo	60,738	20,485	20,298	19,955	3,246	766	3,336
Jalisco	39,512	13,617	13,428	12,467	2,254	646	2,481
México	104,805	34,856	35,665	34,284	5,368	1,046	5,424
Michoacán	50,138	17,827	16,703	15,608	3,563	903	3,763
Morelos	17,783	5,934	6,029	5,820	819	165	816
Nayarit	11,987	4,164	3,988	3,835	885	294	1,072
Nuevo León	3,292	1,156	1,090	1,046	285	96	317
Oaxaca	86,131	28,829	29,309	27,993	5,746	1,569	5,920
Puebla	131,880	44,915	44,468	42,497	6,462	1,425	6,528
Querétaro	27,900	9,998	9,394	8,508	1,106	241	1,125
Quintana Roo	13,928	4,864	4,642	4,422	712	176	774
San Luis Potosí	46,764	15,985	15,594	15,185	3,346	1,129	4,214
Sinaloa	13,220	4,678	4,314	4,228	950	334	1,076
Sonora	16,108	5,524	5,457	5,127	833	285	1,118
Tabasco	50,397	17,063	16,836	16,498	2,171	467	2,254
Tamaulipas	16,186	5,322	5,533	5,331	1,012	300	1,138
Tlaxcala	17,360	5,778	5,857	5,725	844	147	814
Veracruz	187,759	63,721	63,349	60,689	10,507	2,460	11,204
Yucatán	12,179	4,172	4,066	3,941	721	193	744
Zacatecas	37,163	13,009	12,401	11,753	2,002	893	3,091
Nacional	1,345,430	460,897	452,307	432,226	72,157	18,792	78,560

ALUMNOS POR GRADO, DOCENTES, ESCUELAS Y GRUPOS POR ENTIDAD FEDERATIVA

Entidad Federativa	ALUMNOS				DOCENTES	ESCUELAS	GRUPOS
	Total	Primero	Segundo	Tercero			
Aguascalientes							
Baja California	122	33	44	45	21	2	6
Baja California Sur	14	1	4	9	8	1	3
Campeche	30	7	18	5	15	2	5
Coahuila							
Colima	229	45	86	98	64	6	18
Chiapas	541	179	171	191	77	3	33
Chihuahua	141	24	61	56	32	3	11
Ciudad de México	2,080	393	725	962	453	43	185
Durango	74	29	32	13	14	1	3
Guanajuato							
Guerrero	74	21	26	27	16	1	8
Hidalgo							
Jalisco							
México	158	33	63	62	32	4	18
Michoacán	2,127	711	742	674	74	3	54
Morelos							
Nayarit							
Nuevo León	2,662	538	1,004	1,120	397	63	195
Oaxaca	561	180	181	200	51	6	28
Puebla	1,280	407	425	448	142	10	73
Querétaro							
Quintana Roo							
San Luis Potosí	84	13	34	37	20	2	6
Sinaloa	49	14	14	21	10	1	3
Sonora							
Tabasco							
Tamaulipas							
Tlaxcala							
Veracruz	4,213	1,221	1,444	1,548	530	41	290
Yucatán	1,003	320	339	344	139	12	48
Zacatecas							
Nacional	15,442	4,169	5,413	5,860	2,095	204	987

## ALUMNOS POR GRADO, DOCENTES, ESCUELAS Y GRUPOS POR ENTIDAD FEDERATIVA

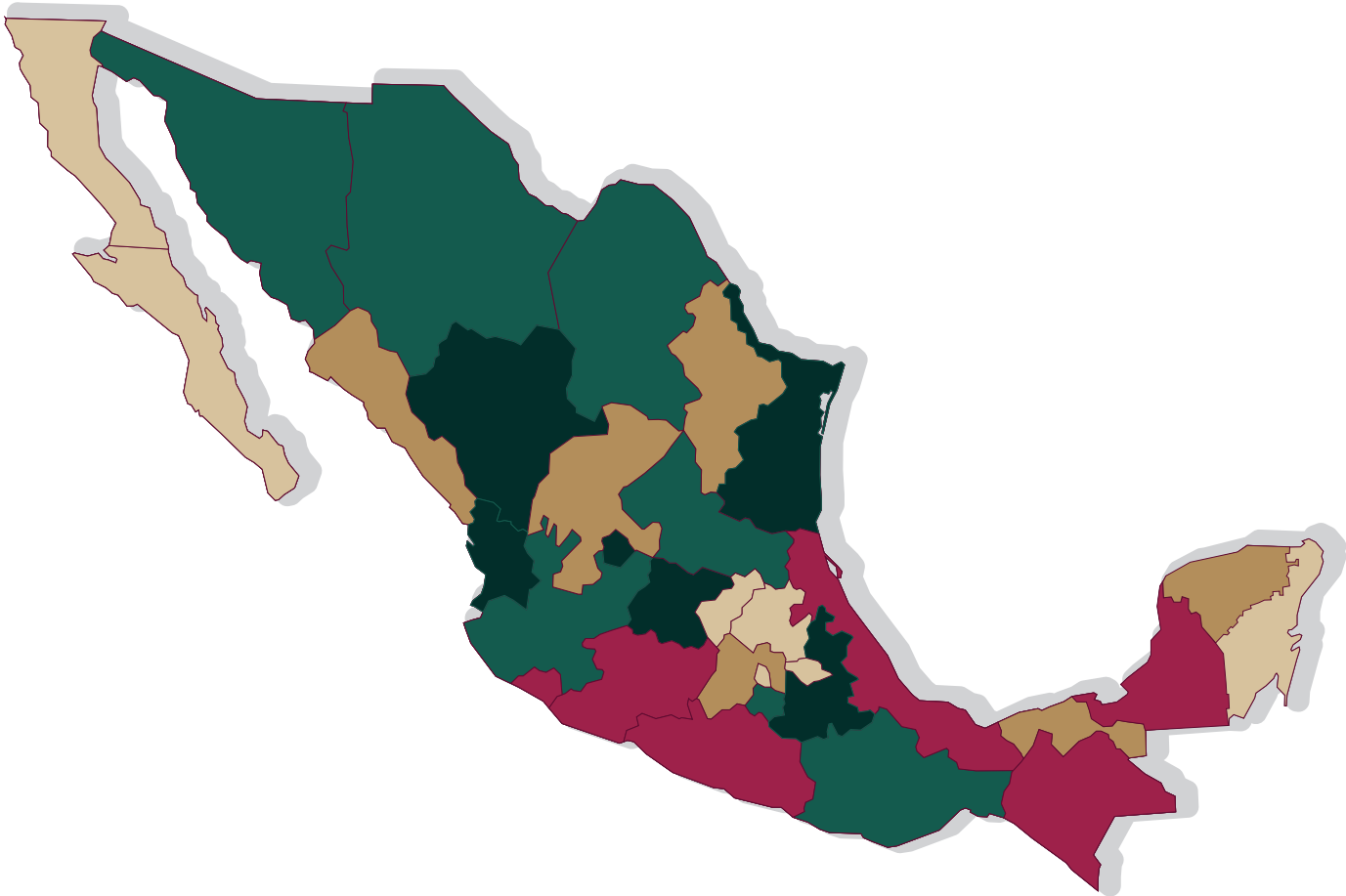
Entidad Federativa	ALUMNOS				DOCENTES	ESCUELAS	GRUPOS
	Total	Primero	Segundo	Tercero			
Aguascalientes	26,696	9,088	8,939	8,669	1,925	70	794
Baja California	40,411	13,500	13,718	13,193	2,232	85	1,160
Baja California Sur	15,576	5,343	5,186	5,047	876	34	466
Campeche	19,617	6,824	6,540	6,253	1,178	53	600
Coahuila	63,101	21,520	21,477	20,104	4,208	174	1,787
Colima	9,740	3,387	3,289	3,064	808	30	320
Chiapas	64,268	21,730	21,817	20,721	3,081	180	2,144
Chihuahua	66,660	22,897	22,818	20,945	3,115	135	1,752
Ciudad de México	130,161	44,282	43,898	41,981	5,950	236	3,319
Durango	29,842	10,324	10,088	9,430	2,098	102	1,125
Guanajuato	53,891	18,331	18,098	17,462	3,278	116	1,799
Guerrero	66,137	22,028	22,314	21,795	4,223	314	2,572
Hidalgo	36,612	12,489	12,409	11,714	1,785	95	1,175
Jalisco	124,534	42,645	42,066	39,823	7,268	319	3,416
México	188,874	63,154	63,932	61,788	8,765	469	5,086
Michoacán	70,849	24,786	24,015	22,048	4,018	224	2,440
Morelos	26,215	8,829	8,809	8,577	1,606	71	843
Nayarit	20,924	7,037	7,151	6,736	1,719	93	709
Nuevo León	93,179	31,939	31,468	29,772	5,128	215	2,783
Oaxaca	69,107	23,015	23,544	22,548	4,022	294	2,715
Puebla	73,622	24,181	25,358	24,083	3,769	203	2,112
Querétaro	30,484	10,522	10,475	9,487	1,256	55	744
Quintana Roo	31,066	10,729	10,432	9,905	2,035	65	854
San Luis Potosí	31,950	10,655	10,831	10,464	2,252	110	1,252
Sinaloa	48,160	16,280	16,230	15,650	3,545	129	1,425
Sonora	55,031	18,711	18,588	17,732	2,667	136	1,819
Tabasco	36,623	12,322	12,390	11,911	1,917	91	1,028
Tamaulipas	68,097	22,914	23,528	21,655	4,117	182	1,947
Tlaxcala	26,160	8,960	8,765	8,435	1,737	75	794
Veracruz	76,596	25,582	25,937	25,077	4,603	236	2,596
Yucatán	28,384	9,756	9,536	9,092	2,164	90	922
Zacatecas	23,590	8,244	7,940	7,406	1,372	74	813
<b>Nacional</b>	<b>1,746,157</b>	<b>592,004</b>	<b>591,586</b>	<b>562,567</b>	<b>98,717</b>	<b>4,755</b>	<b>53,311</b>

ALUMNOS POR GRADO, DOCENTES, ESCUELAS Y GRUPOS POR ENTIDAD FEDERATIVA

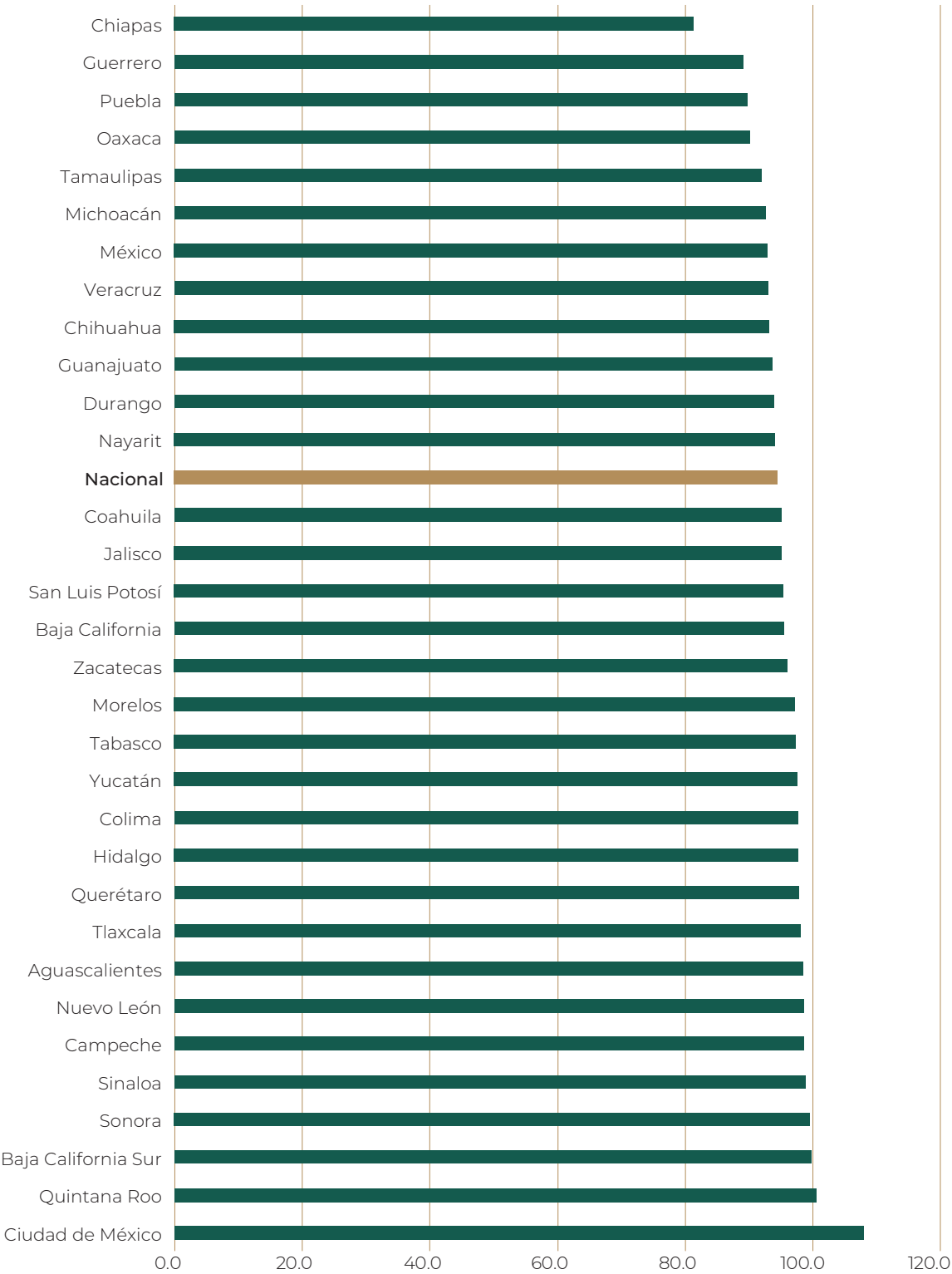
Entidad Federativa	ALUMNOS				DOCENTES	ESCUELAS	GRUPOS
	Total	Primero	Segundo	Tercero			
Aguascalientes	130	40	43	47	14	13	13
Baja California	87	24	27	36	5	5	5
Baja California Sur	-	-	-	-	-	-	-
Campeche	831	276	281	274	80	73	73
Coahuila	133	45	43	45	18	18	18
Colima	33	6	19	8	5	5	5
Chiapas	8,545	2,521	3,252	2,772	744	537	537
Chihuahua	1,139	315	431	393	123	116	116
Ciudad de México	-	-	-	-	-	-	-
Durango	1,400	442	491	467	146	129	129
Guanajuato	1,160	377	368	415	119	101	101
Guerrero	4,160	1,397	1,431	1,332	346	303	303
Hidalgo	1,826	524	676	626	203	179	179
Jalisco	3,124	1,080	1,049	995	358	316	316
México	2,167	729	745	693	210	181	181
Michoacán	2,714	893	946	875	320	293	293
Morelos	145	49	50	46	13	10	10
Nayarit	884	201	381	302	96	85	85
Nuevo León	623	202	219	202	100	95	95
Oaxaca	4,242	1,282	1,470	1,490	458	408	408
Puebla	2,390	755	876	759	259	221	221
Querétaro	656	242	201	213	63	52	52
Quintana Roo	639	212	198	229	71	59	59
San Luis Potosí	1,425	463	489	473	177	170	170
Sinaloa	1,292	398	455	439	138	126	126
Sonora	237	42	99	96	34	31	31
Tabasco	698	239	211	248	84	76	76
Tamaulipas	127	44	38	45	16	16	16
Tlaxcala	367	127	129	111	41	37	37
Veracruz	2,837	914	984	939	287	265	265
Yucatán	766	251	259	256	91	79	79
Zacatecas	477	157	161	159	70	68	68
Nacional	45,254	14,247	16,022	14,985	4,689	4,067	4,067

Cobertura

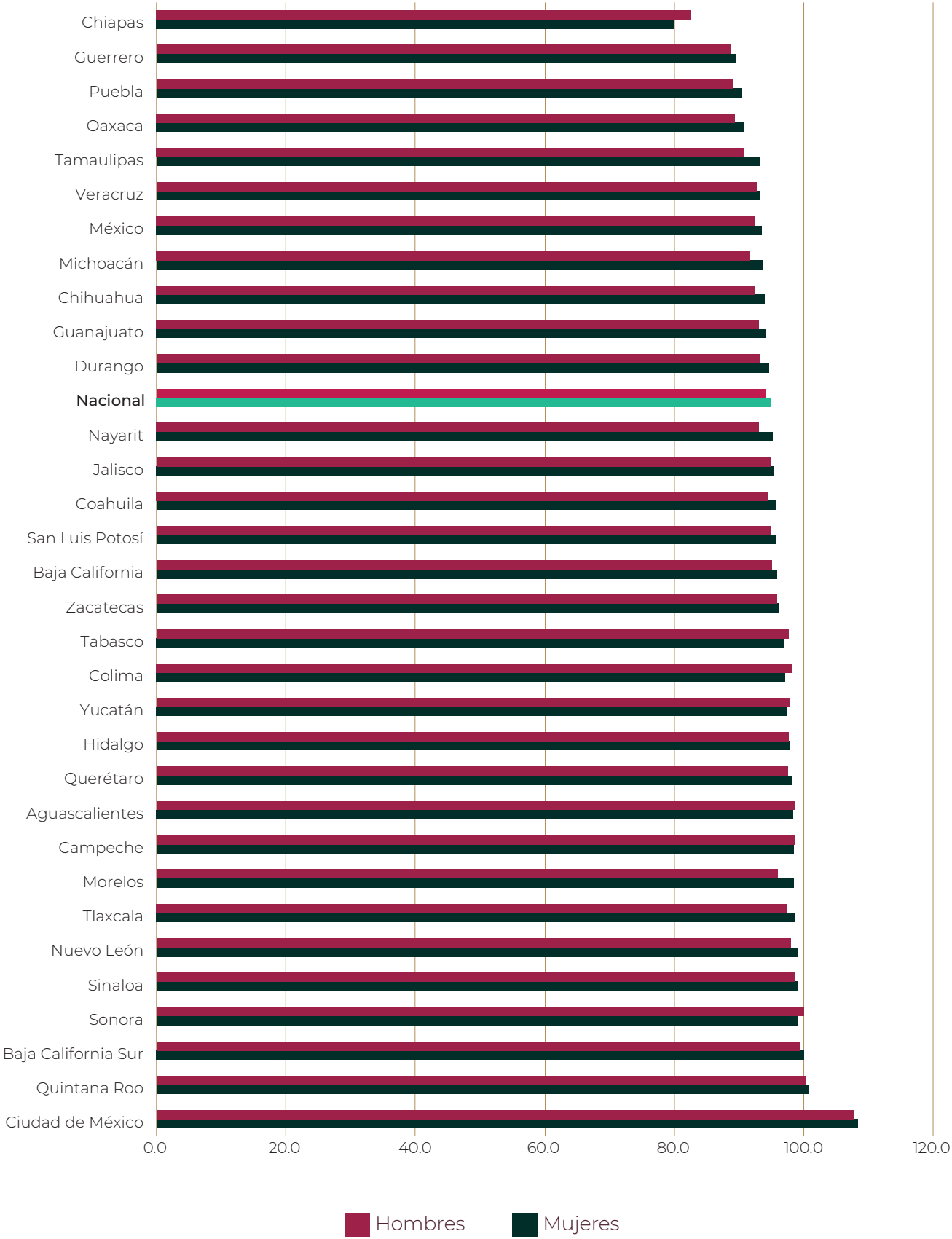
99.9 a 122.7		95.3 a 99.8		93.3 a 95.2	
Ciudad de México	122.7	Nuevo León	99.8	Oaxaca	95.2
Hidalgo	102.8	México	99.6	Sonora	95.1
Quintana Roo	102.5	Tabasco	98.6	Morelos	94.9
Querétaro	101.9	Zacatecas	95.7	San Luis Potosí	94.6
Baja California Sur	101.5	Yucatán	95.6	Chihuahua	94.4
Baja California	100.9	Sinaloa	95.5	Coahuila	93.7
Tlaxcala	100.0			Jalisco	93.4
89.1 a 93.2		84.8. a 89.0		<div>Nacional</div> <div>95.8</div>	
Puebla	93.2	Campeche	89.0		
Aguascalientes	93.0	Guerrero	88.2		
Guanajuato	92.8	Colima	87.8		
Tamaulipas	92.4	Veracruz	87.2		
Nayarit	91.3	Chiapas	85.2		
Durango	90.4	Michoacán	84.8		



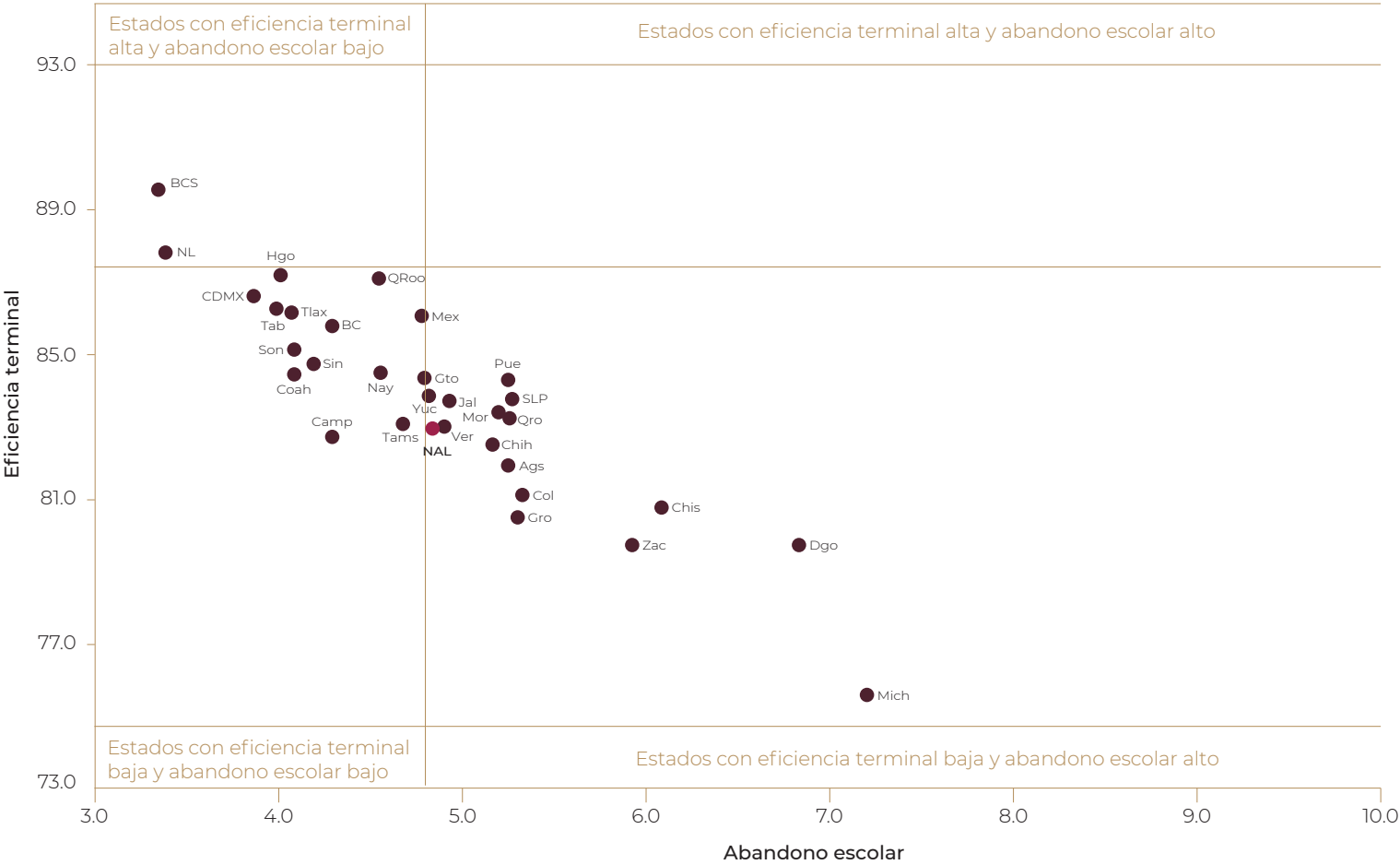
Absorción Nacional



Absorción por Sexo



Abandono escolar y eficiencia terminal





## INDICADORES EDUCATIVOS

Inicia

Entidad Federativa	ABSORCIÓN (%)			COBERTURA 12 a 14 años (%)			EFICIENCIA TERMINAL 2019-2020 (%)		
	Total	Mujeres	Hombres	Total	Mujeres	Hombres	Total	Mujeres	Hombres
Aguascalientes	98.5	98.4	98.5	93.0	93.8	92.3	86.1	90.0	82.4
Baja California	95.5	95.9	95.1	100.9	101.5	100.4	90.9	92.9	89.0
Baja California Sur	99.7	100.1	99.4	101.5	101.9	101.2	95.6	96.0	95.2
Campeche	98.5	98.5	98.6	89.0	87.5	90.5	87.1	89.5	84.8
Coahuila	95.1	95.8	94.5	93.7	95.6	92.0	89.2	91.5	87.0
Colima	97.7	97.1	98.3	87.8	89.7	86.0	85.1	87.6	82.6
Chiapas	81.4	80.1	82.6	85.2	83.6	86.8	84.7	85.9	83.5
Chihuahua	93.2	94.0	92.5	94.4	95.8	93.1	86.8	89.4	84.2
Ciudad de México	108.0	108.4	107.7	122.7	123.5	122.0	91.9	93.9	90.1
Durango	93.9	94.6	93.3	90.4	91.6	89.2	83.4	87.1	79.9
Guanajuato	93.7	94.3	93.1	92.8	94.4	91.3	88.4	91.0	85.9
Guerrero	89.1	89.5	88.7	88.2	89.7	86.7	84.3	86.3	82.4
Hidalgo	97.7	97.8	97.7	102.8	103.8	101.8	92.6	94.9	90.4
Jalisco	95.2	95.4	94.9	93.4	94.2	92.5	87.4	90.2	84.7
México	93.0	93.5	92.4	99.6	101.3	98.0	91.2	94.1	88.4
Michoacán	92.6	93.6	91.6	84.8	86.9	82.8	78.3	82.7	74.0
Morelos	97.2	98.5	96.0	94.9	96.3	93.5	88.4	90.9	85.9
Nayarit	94.2	95.3	93.1	91.3	93.1	89.6	89.3	92.5	86.3
Nuevo León	98.5	99.0	98.0	99.8	100.4	99.3	93.4	95.1	91.8
Oaxaca	90.1	90.9	89.4	95.2	95.4	94.9	84.6	87.3	82.1
Puebla	89.8	90.5	89.1	93.2	94.4	92.1	89.1	92.0	86.2
Querétaro	97.9	98.2	97.5	101.9	105.0	98.9	88.0	93.1	82.9
Quintana Roo	100.5	100.7	100.4	102.5	102.8	102.3	92.5	94.4	90.8
San Luis Potosí	95.4	95.8	94.9	94.6	95.4	93.8	87.7	90.9	84.7
Sinaloa	98.8	99.1	98.6	95.5	96.7	94.4	89.6	92.4	86.9
Sonora	99.6	99.1	100.0	95.1	95.0	95.1	90.1	92.5	87.7
Tabasco	97.4	97.1	97.7	98.6	98.6	98.5	91.5	92.0	91.0
Tamaulipas	92.0	93.2	90.8	92.4	93.5	91.4	87.5	90.0	85.1
Tlaxcala	98.1	98.7	97.4	100.0	101.4	98.6	91.4	93.8	89.0
Veracruz	93.0	93.3	92.7	87.2	88.7	85.7	87.4	89.2	85.7
Yucatán	97.6	97.4	97.8	95.6	95.9	95.4	89.1	92.5	85.8
Zacatecas	96.0	96.2	95.8	95.7	96.4	95.1	83.4	87.5	79.5
Nacional	94.5	94.9	94.2	95.8	96.8	94.8	88.5	91.0	86.0

INDICADORES EDUCATIVOS

Concluye

Entidad Federativa	ABANDONO ESCOLAR 2018-2019 (%)			RELACIÓN		
	Total	Mujeres	Hombres	Alumno/ Grupo	Alumno/ Escuela	Mujeres/ Hombres
Aguascalientes	3.2	2.4	4.0	28.9	200.7	0.98
Baja California	2.1	1.8	2.3	31.3	279.4	0.99
Baja California Sur	0.9	0.3	1.5	27.3	209.3	0.98
Campeche	2.1	1.5	2.5	26.0	129.6	0.95
Coahuila	1.8	1.3	2.3	31.8	243.3	0.99
Colima	3.3	2.0	4.6	27.0	196.7	0.97
Chiapas	4.2	3.9	4.6	24.8	116.3	0.94
Chihuahua	3.1	2.3	3.9	29.3	199.3	1.00
Ciudad de México	1.5	1.0	2.1	32.1	332.2	0.98
Durango	5.1	4.0	6.3	19.7	97.3	1.00
Guanajuato	2.8	2.0	3.7	26.4	170.4	0.99
Guerrero	3.3	2.7	3.9	20.5	97.4	1.00
Hidalgo	1.7	1.1	2.4	23.6	127.6	0.98
Jalisco	2.8	1.9	3.7	31.0	192.5	0.99
México	2.6	2.0	3.3	31.7	222.6	0.99
Michoacán	5.6	4.1	7.1	21.9	121.3	1.02
Morelos	3.2	2.3	4.2	25.8	177.6	0.99
Nayarit	2.4	1.5	3.2	21.5	102.7	0.99
Nuevo León	1.0	0.5	1.4	29.3	236.8	0.98
Oaxaca	2.1	1.4	2.8	18.8	84.2	0.98
Puebla	3.2	2.4	4.0	25.6	140.4	1.00
Querétaro	3.2	2.1	4.3	32.3	215.2	1.00
Quintana Roo	2.4	1.9	2.8	28.8	189.5	0.98
San Luis Potosí	3.2	2.5	3.9	18.7	88.2	0.99
Sinaloa	1.9	1.0	2.8	26.2	155.4	0.97
Sonora	1.8	1.4	2.2	26.4	203.2	0.97
Tabasco	1.7	1.1	2.3	28.1	166.2	0.96
Tamaulipas	2.5	2.0	3.0	29.9	223.7	0.98
Tlaxcala	1.8	1.2	2.3	27.6	192.7	0.99
Veracruz	2.7	2.2	3.3	20.1	107.8	0.98
Yucatán	2.7	1.8	3.5	26.7	163.6	0.98
Zacatecas	4.0	2.9	5.2	17.7	76.7	0.97
Nacional	2.7	2.0	3.4	26.2	157.6	0.99

08.

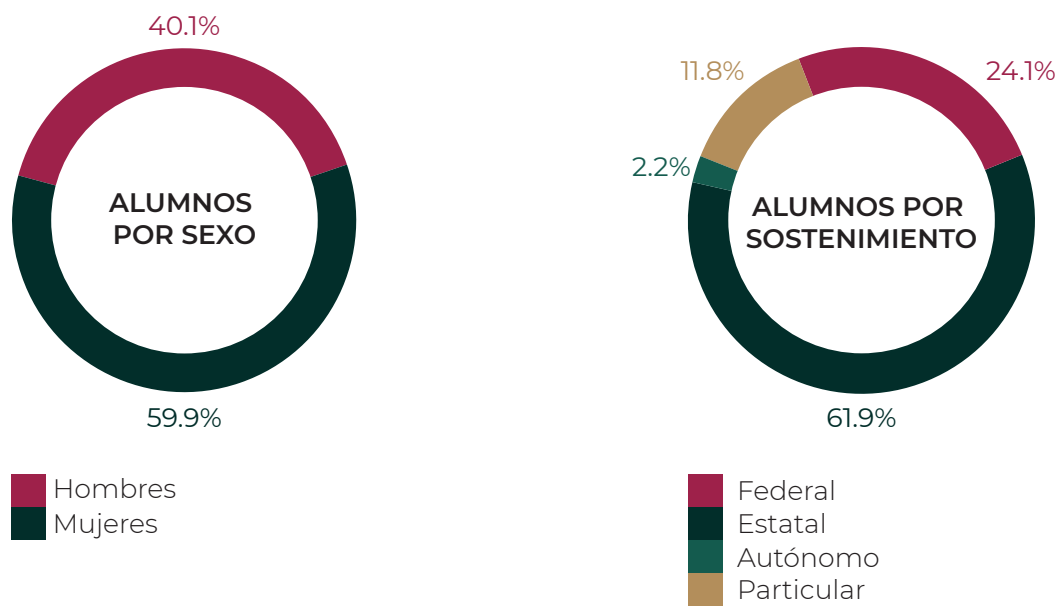
# CAPACITACIÓN PARA EL TRABAJO

Servicio que prepara a las personas para que se incorporen a la actividad productiva; tiene como antecedente la educación primaria; se imparte en cursos de entre 100 y 450 horas de duración, por espacio de tres a cinco meses, según la capacitación de que se trate; consistente en procurar la adquisición de conocimientos, habilidades o destrezas, que permitan a quien la recibe desarrollar una actividad productiva demandada en el mercado, mediante alguna ocupación o algún oficio calificados, prepara al educando en técnicas industriales, agropecuarias, comerciales y de servicios.

Cuenta con tres servicios educativos; uno de ellos es el Reconocimiento Oficial de la Competencia Ocupacional (ROCO), enfocado a certificar los conocimientos, habilidades, destrezas y actitudes correspondientes a una competencia ocupacional, sin importar cómo fueron adquiridos; el segundo es el de Cursos Regulares y para el Modelo de Educación Basada en Competencias (EBC), en el cual se certifica que el alumno está apto para una determinada ocupación, con la finalidad de contribuir a su desarrollo personal e inserción en el mercado laboral en las principales actividades productivas y de servicios, coadyuvando al avance social y económico del país; y el que ofrecen los planteles particulares a los que se les otorga el Reconocimiento de Validez Oficial de Estudios.

No equivale a la educación secundaria, esto es, los estudios que realiza el alumno no le permiten ingresar al bachillerato. Esta educación es proporcionada por la Secretaría de Educación Pública (SEP), los gobiernos estatales, organismos oficiales (ISSSTE, IMSS, Secretarías de Estado, universidades autónomas, etcétera) e instituciones privadas.

Del total de alumnos (1,975,734) que se atendieron en este servicio educativo, el 61.9% asistieron a escuelas del sostenimiento estatal, 2.2% al autónomo, el 24.1% al federal y el 11.8% la hicieron en planteles particulares. Todas las cifras en este apartado del ciclo escolar 2020-2021 son estimadas, debido a que no se cuenta con información de fin de cursos. También se presenta la información de fin de cursos del ciclo 2019-2020.



### ALUMNOS POR SEXO, SOSTENIMIENTO Y ENTIDAD FEDERATIVA 2019-2020

Entidad Federativa	ALUMNOS POR SEXO			ALUMNOS POR SOSTENIMIENTO			
	Total	Hombres	Mujeres	Federal	Estatad	Autónomo	Particular
Aguascalientes	23,042	15,040	8,002	10,108	11,039	-	1,895
Baja California	23,955	12,352	11,603	17,780	2,612	-	3,563
Baja California Sur	14,546	10,022	4,524	4,695	8,176	-	1,675
Campeche	60,747	48,119	12,628	5,019	54,756	-	972
Coahuila	39,298	26,777	12,521	10,892	22,712	-	5,694
Colima	7,609	4,961	2,648	4,470	1,929	-	1,210
Chiapas	55,683	32,269	23,414	5,071	40,976	-	9,636
Chihuahua	81,627	40,646	40,981	17,330	60,237	168	3,892
Ciudad de México	97,048	61,442	35,606	76,167	-	-	20,881
Durango	12,887	8,384	4,503	9,041	2,672	-	1,174
Guanajuato	116,343	63,346	52,997	5,646	107,905	-	2,792
Guerrero	37,878	28,486	9,392	6,795	26,443	-	4,640
Hidalgo	90,382	54,326	36,056	6,388	81,201	-	2,793
Jalisco	88,905	62,716	26,189	24,176	52,962	-	11,767
México	126,465	74,871	51,594	11,393	68,450	-	46,622
Michoacán	49,598	32,285	17,313	5,646	36,838	-	7,114
Morelos	32,895	25,221	7,674	4,692	26,786	-	1,417
Nayarit	15,845	10,639	5,206	5,151	10,108	-	586
Nuevo León	109,551	26,404	83,147	16,850	82,651	57	9,993
Oaxaca	72,935	49,019	23,916	7,569	62,068	-	3,298
Puebla	53,584	32,057	21,527	7,724	41,423	-	4,437
Querétaro	32,048	18,717	13,331	8,455	20,551	-	3,042
Quintana Roo	51,090	39,214	11,876	7,265	42,659	-	1,166
San Luis Potosí	57,985	43,196	14,789	7,745	47,349	-	2,891
Sinaloa	125,143	72,110	53,033	12,438	72,222	34,363	6,120
Sonora	45,334	26,663	18,671	9,050	32,983	-	3,301
Tabasco	14,748	8,410	6,338	4,782	6,678	-	3,288
Tamaulipas	30,078	15,461	14,617	24,681	2,964	-	2,433
Tlaxcala	24,388	15,634	8,754	7,108	16,029	-	1,251
Veracruz	96,101	56,226	39,875	32,679	43,057	-	20,365
Yucatán	16,399	10,396	6,003	7,633	5,584	56	3,126
Zacatecas	11,439	7,417	4,022	5,629	1,644	-	4,166
<b>Nacional</b>	<b>1,715,576</b>	<b>1,032,826</b>	<b>682,750</b>	<b>390,068</b>	<b>1,093,664</b>	<b>34,644</b>	<b>197,200</b>

### DOCENTES POR SEXO, SOSTENIMIENTO Y ENTIDAD FEDERATIVA 2019-2020

Entidad Federativa	DOCENTES POR SEXO			DOCENTES POR SOSTENIMIENTO			
	Total	Hombres	Mujeres	Federal	Estatad	Autónomo	Particular
Aguascalientes	486	253	233	63	143	-	280
Baja California	911	524	387	240	150	-	521
Baja California Sur	238	126	112	43	93	-	102
Campeche	440	268	172	33	324	-	83
Coahuila	767	487	280	84	358	-	325
Colima	565	428	137	108	225	-	232
Chiapas	4,722	2,193	2,529	114	3,666	-	942
Chihuahua	1,580	838	742	152	1,137	22	269
Ciudad de México	2,947	1,530	1,417	1,225	-	-	1,722
Durango	345	182	163	169	5	-	171
Guanajuato	525	246	279	158	58	-	309
Guerrero	786	428	358	54	312	-	420
Hidalgo	2,422	1,275	1,147	115	2,018	-	289
Jalisco	3,415	2,003	1,412	450	1,177	-	1,788
México	2,197	1,186	1,011	252	528	-	1,417
Michoacán	1,524	945	579	73	724	-	727
Morelos	649	391	258	138	380	-	131
Nayarit	330	181	149	38	211	-	81
Nuevo León	1,041	498	543	96	414	14	517
Oaxaca	1,468	859	609	142	980	-	346
Puebla	1,450	777	673	168	789	-	493
Querétaro	483	259	224	54	169	-	260
Quintana Roo	580	337	243	44	378	-	158
San Luis Potosí	1,184	749	435	112	789	-	283
Sinaloa	2,245	1,412	833	224	1,130	470	421
Sonora	606	328	278	58	419	-	129
Tabasco	585	321	264	36	167	-	382
Tamaulipas	600	315	285	185	110	-	305
Tlaxcala	818	487	331	125	512	-	181
Veracruz	2,717	1,455	1,262	174	720	-	1,823
Yucatán	812	496	316	126	214	2	470
Zacatecas	394	216	178	36	120	-	238
<b>Nacional</b>	<b>39,832</b>	<b>21,993</b>	<b>17,839</b>	<b>5,089</b>	<b>18,420</b>	<b>508</b>	<b>15,815</b>

**ESCUELAS POR SOSTENIMIENTO Y ENTIDAD FEDERATIVA  
2019-2020**

Entidad Federativa	ESCUELAS				
	Total	Federal	Estatad	Autónomo	Particular
Aguascalientes	59	5	10	-	44
Baja California	154	15	16	-	123
Baja California Sur	22	3	5	-	14
Campeche	54	3	22	-	29
Coahuila	82	5	12	-	65
Colima	151	8	78	-	65
Chiapas	430	5	72	-	353
Chihuahua	99	19	28	1	51
Ciudad de México	360	71	-	-	289
Durango	47	14	1	-	32
Guanajuato	136	14	31	-	91
Guerrero	160	4	18	-	138
Hidalgo	116	9	26	-	81
Jalisco	460	24	113	-	323
México	374	14	53	-	307
Michoacán	334	5	98	-	231
Morelos	54	6	5	-	43
Nayarit	42	3	12	-	27
Nuevo León	156	6	20	1	129
Oaxaca	159	13	41	-	105
Puebla	238	6	86	-	146
Querétaro	88	4	12	-	72
Quintana Roo	57	3	13	-	41
San Luis Potosí	106	10	24	-	72
Sinaloa	131	10	39	8	74
Sonora	49	4	24	-	21
Tabasco	147	2	21	-	124
Tamaulipas	104	14	24	-	66
Tlaxcala	70	6	10	-	54
Veracruz	474	10	37	-	427
Yucatán	138	7	8	1	122
Zacatecas	71	4	2	-	65
<b>Nacional</b>	<b>5,122</b>	<b>326</b>	<b>961</b>	<b>11</b>	<b>3,824</b>

**GRUPOS POR SOSTENIMIENTO Y ENTIDAD FEDERATIVA  
2019-2020**

Entidad Federativa	GRUPOS				
	Total	Federal	Estatad	Autónomo	Particular
Aguascalientes	1,754	619	888	-	247
Baja California	1,853	1,272	170	-	411
Baja California Sur	1,073	472	416	-	185
Campeche	4,122	369	3,635	-	118
Coahuila	3,258	762	1,996	-	500
Colima	986	490	238	-	258
Chiapas	3,909	457	2,697	-	755
Chihuahua	6,789	1,437	5,071	16	265
Ciudad de México	8,276	6,445	-	-	1,831
Durango	936	786	31	-	119
Guanajuato	7,226	566	6,378	-	282
Guerrero	2,285	502	1,262	-	521
Hidalgo	5,968	539	5,099	-	330
Jalisco	5,949	2,091	2,579	-	1,279
México	8,386	1,067	4,273	-	3,046
Michoacán	4,184	715	2,818	-	651
Morelos	2,688	536	1,995	-	157
Nayarit	1,400	576	769	-	55
Nuevo León	10,066	1,172	7,972	2	920
Oaxaca	4,219	629	3,256	-	334
Puebla	3,551	593	2,488	-	470
Querétaro	2,768	620	1,731	-	417
Quintana Roo	3,691	832	2,732	-	127
San Luis Potosí	4,884	604	4,042	-	238
Sinaloa	7,761	1,198	4,219	1,948	396
Sonora	4,279	747	3,303	-	229
Tabasco	1,133	310	462	-	361
Tamaulipas	2,600	2,097	261	-	242
Tlaxcala	1,764	462	1,164	-	138
Veracruz	6,506	2,114	2,272	-	2,120
Yucatán	1,358	555	433	2	368
Zacatecas	897	393	102	-	402
<b>Nacional</b>	<b>126,519</b>	<b>32,027</b>	<b>74,752</b>	<b>1,968</b>	<b>17,772</b>



### ALUMNOS POR SEXO, SOSTENIMIENTO Y ENTIDAD FEDERATIVA 2020-2021\*

Entidad Federativa	ALUMNOS POR SEXO			ALUMNOS POR SOSTENIMIENTO			
	Total	Hombres	Mujeres	Federal	Estatat	Autónomo	Particular
Aguascalientes	24,145	15,690	8,455	11,804	10,304	-	2,037
Baja California	29,837	15,044	14,793	23,822	2,212	-	3,803
Baja California Sur	18,114	12,394	5,720	6,866	9,517	-	1,731
Campeche	63,002	49,772	13,230	5,444	56,294	-	1,264
Coahuila	47,797	32,403	15,394	13,825	26,963	-	7,009
Colima	8,541	5,522	3,019	5,072	2,043	-	1,426
Chiapas	56,791	32,921	23,870	5,427	42,729	-	8,635
Chihuahua	109,477	55,621	53,856	18,284	85,232	266	5,695
Ciudad de México	110,032	69,663	40,369	86,377	-	-	23,655
Durango	17,275	11,219	6,056	13,316	2,644	-	1,315
Guanajuato	139,058	75,713	63,345	5,817	128,976	-	4,265
Guerrero	47,855	34,708	13,147	13,704	28,696	-	5,455
Hidalgo	90,851	54,666	36,185	5,987	81,148	-	3,716
Jalisco	91,875	64,308	27,567	26,629	53,054	-	12,192
México	140,245	83,321	56,924	12,829	78,150	-	49,266
Michoacán	67,332	43,057	24,275	10,745	48,377	-	8,210
Morelos	37,110	27,825	9,285	8,611	26,944	-	1,555
Nayarit	17,894	11,631	6,263	7,052	10,015	-	827
Nuevo León	122,127	32,197	89,930	20,711	84,994	246	16,176
Oaxaca	77,225	51,703	25,522	9,069	63,966	-	4,190
Puebla	63,901	37,600	26,301	12,312	47,035	-	4,554
Querétaro	39,497	22,912	16,585	8,634	25,286	-	5,577
Quintana Roo	58,035	44,343	13,692	10,479	45,754	-	1,802
San Luis Potosí	58,978	43,811	15,167	8,305	47,781	-	2,892
Sinaloa	164,054	94,428	69,626	16,335	97,637	43,865	6,217
Sonora	47,567	27,991	19,576	9,302	33,950	-	4,315
Tabasco	19,517	11,448	8,069	4,966	8,965	-	5,586
Tamaulipas	36,980	19,029	17,951	30,164	3,223	-	3,593
Tlaxcala	28,855	18,511	10,344	8,374	18,772	-	1,709
Veracruz	107,829	62,664	45,165	37,797	44,088	-	25,944
Yucatán	21,883	13,703	8,180	11,731	5,875	60	4,217
Zacatecas	12,055	7,839	4,216	5,554	1,688	-	4,813
<b>Nacional</b>	<b>1,975,734</b>	<b>1,183,657</b>	<b>792,077</b>	<b>475,344</b>	<b>1,222,312</b>	<b>44,437</b>	<b>233,641</b>

\* Cifras estimadas.

**DOCENTES POR SEXO, SOSTENIMIENTO Y ENTIDAD FEDERATIVA  
2020-2021\***

Entidad Federativa	DOCENTES POR SEXO			DOCENTES POR SOSTENIMIENTO			
	Total	Hombres	Mujeres	Federal	Estatat	Autónomo	Particular
Aguascalientes	520	271	249	65	146	-	309
Baja California	951	539	412	269	162	-	520
Baja California Sur	261	137	124	47	93	-	121
Campeche	463	280	183	34	330	-	99
Coahuila	929	578	351	106	360	-	463
Colima	600	453	147	112	230	-	258
Chiapas	3,618	1,680	1,938	112	2,514	-	992
Chihuahua	2,007	1,074	933	153	1,522	24	308
Ciudad de México	2,946	1,529	1,417	1,256	-	-	1,690
Durango	374	196	178	203	5	-	166
Guanajuato	699	339	360	158	69	-	472
Guerrero	878	474	404	56	324	-	498
Hidalgo	2,270	1,197	1,073	116	1,848	-	306
Jalisco	4,219	2,466	1,753	448	1,110	-	2,661
México	2,356	1,276	1,080	251	574	-	1,531
Michoacán	1,666	1,019	647	119	811	-	736
Morelos	657	395	262	141	386	-	130
Nayarit	400	220	180	45	245	-	110
Nuevo León	1,373	699	674	109	434	33	797
Oaxaca	1,424	838	586	182	995	-	247
Puebla	1,664	888	776	172	967	-	525
Querétaro	633	346	287	55	173	-	405
Quintana Roo	692	399	293	45	413	-	234
San Luis Potosí	1,331	842	489	113	862	-	356
Sinaloa	2,318	1,458	860	234	1,172	480	432
Sonora	851	473	378	59	456	-	336
Tabasco	770	423	347	33	195	-	542
Tamaulipas	702	373	329	191	125	-	386
Tlaxcala	932	557	375	135	590	-	207
Veracruz	3,051	1,630	1,421	173	742	-	2,136
Yucatán	889	543	346	149	217	2	521
Zacatecas	467	258	209	38	140	-	289
<b>Nacional</b>	<b>42,911</b>	<b>23,850</b>	<b>19,061</b>	<b>5,379</b>	<b>18,210</b>	<b>539</b>	<b>18,783</b>

\* Cifras estimadas.

**ESCUELAS POR SOSTENIMIENTO Y ENTIDAD FEDERATIVA  
2020-2021\***

Entidad Federativa	ESCUELAS				
	Total	Federal	Estatad	Autónomo	Particular
Aguascalientes	66	6	9	-	51
Baja California	154	17	14	-	123
Baja California Sur	24	4	6	-	14
Campeche	59	3	23	-	33
Coahuila	100	6	14	-	80
Colima	161	9	83	-	69
Chiapas	397	5	75	-	317
Chihuahua	115	20	40	1	54
Ciudad de México	372	81	-	-	291
Durango	51	14	1	-	36
Guanajuato	150	14	37	-	99
Guerrero	173	5	20	-	148
Hidalgo	128	9	26	-	93
Jalisco	474	26	113	-	335
México	383	16	61	-	306
Michoacán	394	9	129	-	256
Morelos	57	8	5	-	44
Nayarit	54	4	12	-	38
Nuevo León	174	7	21	2	144
Oaxaca	152	16	43	-	93
Puebla	256	8	98	-	150
Querétaro	114	5	15	-	94
Quintana Roo	64	4	14	-	46
San Luis Potosí	107	11	24	-	72
Sinaloa	149	12	53	10	74
Sonora	54	4	25	-	25
Tabasco	173	2	28	-	143
Tamaulipas	114	16	26	-	72
Tlaxcala	76	7	12	-	57
Veracruz	534	12	38	-	484
Yucatán	152	9	8	1	134
Zacatecas	81	4	2	-	75
<b>Nacional</b>	<b>5,512</b>	<b>373</b>	<b>1,075</b>	<b>14</b>	<b>4,050</b>

\* Cifras estimadas.

**GRUPOS POR SOSTENIMIENTO Y ENTIDAD FEDERATIVA  
2020-2021\***

Entidad Federativa	GRUPOS				
	Total	Federal	Estatad	Autónomo	Particular
Aguascalientes	1,818	723	829	-	266
Baja California	2,287	1,704	144	-	439
Baja California Sur	1,365	690	484	-	191
Campeche	4,290	400	3,737	-	153
Coahuila	3,952	967	2,370	-	615
Colima	1,112	556	252	-	304
Chiapas	3,978	489	2,812	-	677
Chihuahua	9,104	1,516	7,175	25	388
Ciudad de México	9,383	7,309	-	-	2,074
Durango	1,322	1,158	31	-	133
Guanajuato	8,637	583	7,623	-	431
Guerrero	2,995	1,012	1,370	-	613
Hidalgo	6,040	505	5,096	-	439
Jalisco	6,211	2,303	2,583	-	1,325
México	9,299	1,201	4,879	-	3,219
Michoacán	5,813	1,361	3,701	-	751
Morelos	3,163	984	2,007	-	172
Nayarit	1,629	789	762	-	78
Nuevo León	11,238	1,441	8,198	9	1,517
Oaxaca	4,533	754	3,355	-	424
Puebla	4,252	945	2,825	-	482
Querétaro	3,528	633	2,130	-	765
Quintana Roo	4,326	1,200	2,930	-	196
San Luis Potosí	4,965	648	4,079	-	238
Sinaloa	10,166	1,573	5,704	2,487	402
Sonora	4,467	768	3,400	-	299
Tabasco	1,555	322	620	-	613
Tamaulipas	3,204	2,563	284	-	357
Tlaxcala	2,096	544	1,363	-	189
Veracruz	7,472	2,445	2,326	-	2,701
Yucatán	1,807	853	456	2	496
Zacatecas	957	388	105	-	464
<b>Nacional</b>	<b>146,964</b>	<b>39,327</b>	<b>83,630</b>	<b>2,523</b>	<b>21,411</b>

\* Cifras estimadas.

09.

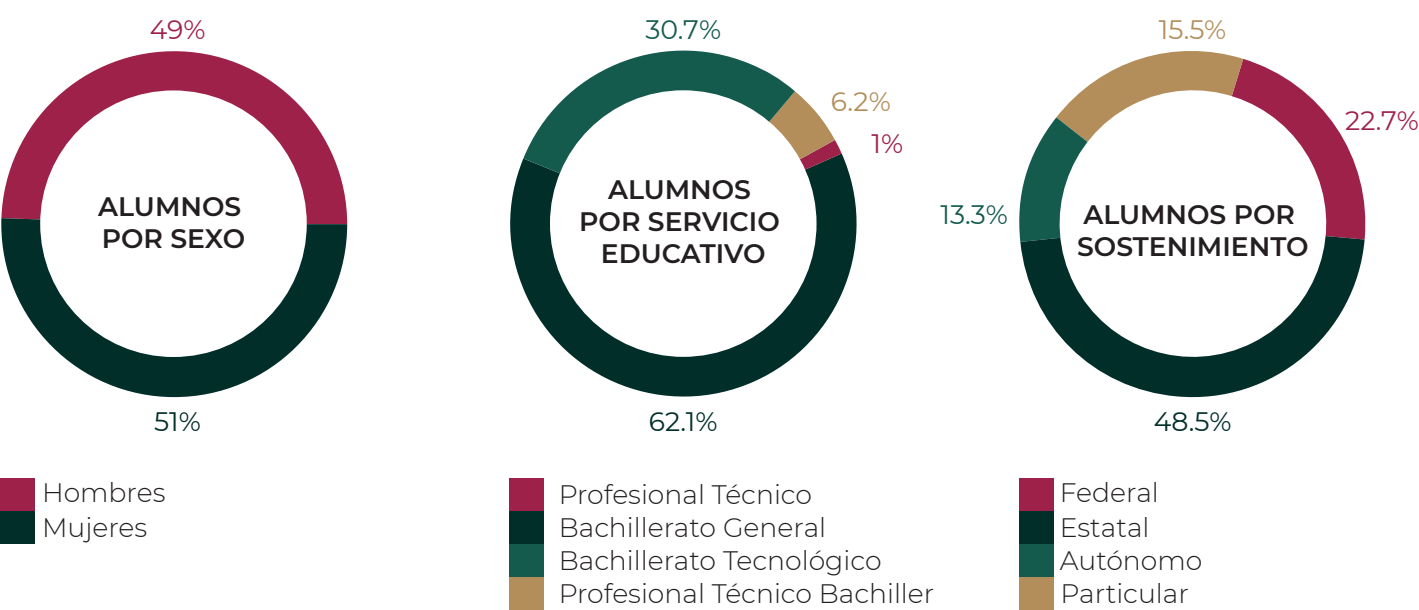
# EDUCACIÓN MEDIA SUPERIOR

La Educación Media Superior corresponde al segundo tipo educativo y se conforma por los niveles: bachillerato general, bachillerato tecnológico, profesional técnico y profesional técnico bachiller (Conalep), todos con el antecedente de la educación secundaria.

Tradicionalmente, el objetivo de la educación media ha sido sumamente complejo, pues ha enfrentado la disyuntiva de preparar para la educación superior o para la vida laboral. Hoy en día se acepta que, dado que el mercado laboral tiende crecientemente a requerir habilidades generales que permitan al trabajador aprender y adaptarse a las nuevas tecnologías, este dilema va perdiendo relevancia; y a la vez, cobra importancia la idea de que la educación media constituye en sí mismo un ciclo formativo, cuyo principal cometido es preparar a los jóvenes para ejercer la ciudadanía y aprender a vivir en sociedad.

De los egresados de secundaria del ciclo anterior, el 91.1 % ingresó a primer grado de los servicios de la educación media superior en el presente ciclo escolar. La matrícula total de este servicio es superior a los 4.98 millones de alumnos, equivalente al 14% de todo el sistema educativo escolarizado. La cobertura es del 74.7 % respecto a la población total de 15 a 17 años de edad. Un importante reto será incrementar la eficiencia terminal que en la actualidad es del 67.7 por ciento (preliminar).

De la Educación Media Superior, el bachillerato general comprende el 62.1%, el bachillerato tecnológico 30.7%, el profesional técnico bachiller (Conalep) 6.2% y el profesional técnico 1%. Del total de la matrícula de educación media superior, el 48.5% de los jóvenes asiste a escuelas administradas por los gobiernos estatales; el 22.7% concurre a servicios de la federación; el 13.3% se ubica en escuelas de sostenimiento autónomo (que proporcionan las universidades autónomas estatales) y, por último, el 15.5% estudian en instituciones particulares.



## ALUMNOS POR GRADO, DOCENTES, ESCUELAS Y GRUPOS POR ENTIDAD FEDERATIVA

Entidad Federativa	ALUMNOS						DOCENTES*	ESCUELAS	GRUPOS
	Total	Primero	Segundo	Tercero	Cuarto	Quinto			
Aguascalientes	56,636	21,195	19,263	16,178	-	-	5,843	306	1,966
Baja California	147,224	57,280	49,584	40,360	-	-	14,181	428	4,232
Baja California Sur	33,870	11,816	11,878	10,176	-	-	3,117	158	1,125
Campeche	36,601	13,780	12,266	10,555	-	-	3,017	149	1,292
Coahuila	117,561	47,488	42,596	27,457	20	-	10,924	702	4,642
Colima	30,173	11,194	10,086	8,735	158	-	2,892	184	1,056
Chiapas	214,534	76,859	73,337	64,338	-	-	13,854	1,052	7,841
Chihuahua	146,581	56,335	49,174	41,025	47	-	11,420	610	4,895
Ciudad de México	455,030	179,056	150,803	125,027	105	39	35,191	567	11,862
Durango	75,714	29,160	25,368	21,147	39	-	6,546	352	2,836
Guanajuato	235,732	92,028	78,238	65,437	29	-	19,458	1,265	8,636
Guerrero	141,869	51,671	48,318	41,880	-	-	9,750	840	4,960
Hidalgo	140,705	51,906	47,540	41,259	-	-	11,348	552	4,772
Jalisco	320,508	119,375	106,640	91,378	3,115	-	28,444	1,158	11,448
México	658,668	248,814	219,994	189,860	-	-	59,464	2,259	19,684
Michoacán	163,552	63,487	55,780	44,285	-	-	14,097	794	6,178
Morelos	74,708	28,496	25,146	21,066	-	-	7,553	337	2,743
Nayarit	52,014	20,209	18,731	12,938	124	12	4,829	317	2,048
Nuevo León	181,775	80,644	71,977	28,797	357	-	13,168	597	6,304
Oaxaca	145,548	54,546	48,280	42,693	29	-	10,790	801	5,332
Puebla	286,217	99,429	97,080	89,708	-	-	17,221	1,816	9,804
Querétaro	87,304	33,706	29,404	24,194	-	-	6,374	308	3,139
Quintana Roo	66,096	24,826	22,636	18,634	-	-	5,886	278	2,162
San Luis Potosí	102,675	39,312	37,393	25,970	-	-	7,949	505	3,124
Sinaloa	137,777	50,834	47,408	39,519	16	-	11,511	561	4,397
Sonora	114,996	41,845	39,729	33,422	-	-	10,323	368	3,679
Tabasco	111,107	40,735	38,048	32,324	-	-	7,455	371	3,254
Tamaulipas	134,933	51,009	46,135	37,709	66	14	12,799	505	4,412
Tlaxcala	57,022	20,395	19,285	17,342	-	-	5,120	203	1,717
Veracruz	303,892	114,735	102,136	87,011	10	-	25,673	1,845	12,924
Yucatán	91,280	33,479	30,983	26,818	-	-	6,751	452	3,068
Zacatecas	62,703	24,173	20,592	17,938	-	-	5,319	303	2,746
<b>Nacional</b>	<b>4,985,005</b>	<b>1,889,817</b>	<b>1,695,828</b>	<b>1,395,180</b>	<b>4,115</b>	<b>65</b>	<b>408,267</b>	<b>20,943</b>	<b>168,278</b>

En las variables de escuelas, el total de éstas no corresponde a la suma de los servicios, debido a que en cada una de ellas se pueden atender más de un servicio.

\* Conjunto de individuos adscritos a un Centro de Trabajo, de acuerdo a la función que realizan en el mismo. A cada uno se le considera tantas veces como en centros de trabajo esté adscrito.

## ALUMNOS POR SEXO, SOSTENIMIENTO Y ENTIDAD FEDERATIVA

Entidad Federativa	ALUMNOS POR SEXO			ALUMNOS POR SOSTENIMIENTO			
	Total	Mujeres	Hombres	Federal	Estatad	Autónomo	Particular
Aguascalientes	56,636	29,556	27,080	18,746	24,564	3,878	9,448
Baja California	147,224	75,956	71,268	38,071	76,024	-	33,129
Baja California Sur	33,870	17,159	16,711	10,992	20,273	-	2,605
Campeche	36,601	18,197	18,404	9,753	19,444	4,929	2,475
Coahuila	117,561	59,325	58,236	30,865	43,379	8,908	34,409
Colima	30,173	15,999	14,174	4,924	6,208	14,893	4,148
Chiapas	214,534	104,148	110,386	22,549	179,819	-	12,166
Chihuahua	146,581	77,395	69,186	35,096	83,003	153	28,329
Ciudad de México	455,030	225,767	229,263	303,176	-	95,457	56,397
Durango	75,714	39,411	36,303	26,471	35,280	5,318	8,645
Guanajuato	235,732	123,826	111,906	43,209	127,097	15,959	49,467
Guerrero	141,869	72,921	68,948	26,187	55,949	52,575	7,158
Hidalgo	140,705	72,848	67,857	30,466	69,521	22,182	18,536
Jalisco	320,508	169,706	150,802	30,780	60,629	172,256	56,843
México	658,668	342,427	316,241	68,117	455,951	37,574	97,026
Michoacán	163,552	87,620	75,932	30,586	87,710	10,427	34,829
Morelos	74,708	38,762	35,946	23,604	20,284	10,951	19,869
Nayarit	52,014	27,504	24,510	12,995	17,471	10,559	10,989
Nuevo León	181,775	89,450	92,325	14,611	52,883	77,151	37,130
Oaxaca	145,548	74,672	70,876	43,254	85,029	6,652	10,613
Puebla	286,217	149,775	136,442	21,742	197,433	23,658	43,384
Querétaro	87,304	46,370	40,934	11,966	45,216	8,032	22,090
Quintana Roo	66,096	33,470	32,626	13,316	43,073	-	9,707
San Luis Potosí	102,675	52,996	49,679	22,046	45,421	835	34,373
Sinaloa	137,777	70,328	67,449	17,233	46,468	60,093	13,983
Sonora	114,996	59,338	55,658	35,207	63,730	-	16,059
Tabasco	111,107	55,042	56,065	17,282	85,804	-	8,021
Tamaulipas	134,933	69,826	65,107	56,976	40,236	2,487	35,234
Tlaxcala	57,022	28,846	28,176	14,061	37,365	-	5,596
Veracruz	303,892	154,554	149,338	66,626	204,771	-	32,495
Yucatán	91,280	46,049	45,231	13,569	53,618	8,345	15,748
Zacatecas	62,703	33,740	28,963	13,347	34,526	11,463	3,367
<b>Nacional</b>	<b>4,985,005</b>	<b>2,562,983</b>	<b>2,422,022</b>	<b>1,127,823</b>	<b>2,418,179</b>	<b>664,735</b>	<b>774,268</b>



### ALUMNOS POR SEXO, SOSTENIMIENTO Y ENTIDAD FEDERATIVA

Entidad Federativa	ALUMNOS POR SEXO			ALUMNOS POR SOSTENIMIENTO			
	Total	Mujeres	Hombres	Federal	Estatal	Autónomo	Particular
Aguascalientes	21,195	10,775	10,420	6,840	9,374	1,387	3,594
Baja California	57,280	28,993	28,287	13,819	31,333	-	12,128
Baja California Sur	11,816	5,974	5,842	3,954	6,958	-	904
Campeche	13,780	6,711	7,069	3,698	7,386	1,837	859
Coahuila	47,488	23,750	23,738	11,377	16,337	4,552	15,222
Colima	11,194	5,862	5,332	1,818	2,341	5,087	1,948
Chiapas	76,859	37,274	39,585	8,058	64,642	-	4,159
Chihuahua	56,335	29,060	27,275	12,959	32,684	43	10,649
Ciudad de México	179,056	86,584	92,472	121,219	-	35,338	22,499
Durango	29,160	14,859	14,301	9,819	13,395	2,314	3,632
Guanajuato	92,028	47,339	44,689	16,025	51,693	5,582	18,728
Guerrero	51,671	26,436	25,235	9,360	20,304	19,399	2,608
Hidalgo	51,906	26,348	25,558	11,128	25,791	8,698	6,289
Jalisco	119,375	62,952	56,423	10,866	23,898	62,338	22,273
México	248,814	126,282	122,532	26,388	170,452	14,315	37,659
Michoacán	63,487	33,443	30,044	11,508	34,311	4,352	13,316
Morelos	28,496	14,483	14,013	8,840	7,941	4,255	7,460
Nayarit	20,209	10,479	9,730	4,741	6,853	3,791	4,824
Nuevo León	80,644	39,647	40,997	4,873	21,985	37,352	16,434
Oaxaca	54,546	27,360	27,186	16,699	31,339	2,781	3,727
Puebla	99,429	51,346	48,083	7,841	66,816	10,627	14,145
Querétaro	33,706	17,330	16,376	4,553	17,307	3,165	8,681
Quintana Roo	24,826	12,437	12,389	4,901	16,510	-	3,415
San Luis Potosí	39,312	19,990	19,322	7,911	16,225	423	14,753
Sinaloa	50,834	25,847	24,987	5,945	16,326	23,514	5,049
Sonora	41,845	21,362	20,483	12,871	22,706	-	6,268
Tabasco	40,735	19,807	20,928	5,906	31,605	-	3,224
Tamaulipas	51,009	26,254	24,755	20,484	15,481	923	14,121
Tlaxcala	20,395	10,056	10,339	5,162	13,510	-	1,723
Veracruz	114,735	57,481	57,254	24,113	80,199	-	10,423
Yucatán	33,479	16,450	17,029	5,197	20,009	2,927	5,346
Zacatecas	24,173	12,789	11,384	5,511	12,998	4,440	1,224
<b>Nacional</b>	<b>1,889,817</b>	<b>955,760</b>	<b>934,057</b>	<b>424,384</b>	<b>908,709</b>	<b>259,440</b>	<b>297,284</b>

### ALUMNOS POR SEXO, SOSTENIMIENTO Y ENTIDAD FEDERATIVA

Entidad Federativa	ALUMNOS POR SEXO			ALUMNOS POR SOSTENIMIENTO			
	Total	Mujeres	Hombres	Federal	Estatal	Autónomo	Particular
Aguascalientes	19,263	10,189	9,074	6,337	8,323	1,274	3,329
Baja California	49,584	25,581	24,003	12,871	23,737	-	12,976
Baja California Sur	11,878	6,038	5,840	3,976	7,040	-	862
Campeche	12,266	6,055	6,211	3,388	6,467	1,599	812
Coahuila	42,596	21,779	20,817	10,923	14,021	4,356	13,296
Colima	10,086	5,379	4,707	1,606	2,075	4,841	1,564
Chiapas	73,337	35,407	37,930	7,849	61,194	-	4,294
Chihuahua	49,174	26,165	23,009	11,859	27,530	33	9,752
Ciudad de México	150,803	75,005	75,798	101,936	-	30,152	18,715
Durango	25,368	13,151	12,217	9,073	12,023	1,754	2,518
Guanajuato	78,238	41,313	36,925	14,799	40,045	5,103	18,291
Guerrero	48,318	24,782	23,536	9,045	19,110	17,646	2,517
Hidalgo	47,540	24,535	23,005	10,270	23,564	7,235	6,471
Jalisco	106,640	56,804	49,836	9,990	19,838	56,899	19,913
México	219,994	114,651	105,343	22,796	151,909	12,282	33,007
Michoacán	55,780	30,042	25,738	10,382	29,283	3,180	12,935
Morelos	25,146	13,249	11,897	8,171	6,588	3,769	6,618
Nayarit	18,731	9,995	8,736	4,564	5,908	3,609	4,650
Nuevo León	71,977	35,973	36,004	5,279	17,898	34,438	14,362
Oaxaca	48,280	24,826	23,454	14,287	28,386	2,125	3,482
Puebla	97,080	50,630	46,450	7,454	67,012	6,786	15,828
Querétaro	29,404	15,766	13,638	4,119	14,622	2,656	8,007
Quintana Roo	22,636	11,393	11,243	4,490	14,574	-	3,572
San Luis Potosí	37,393	19,489	17,904	7,510	15,511	412	13,960
Sinaloa	47,408	24,102	23,306	5,880	16,303	20,314	4,911
Sonora	39,729	20,394	19,335	11,904	22,365	-	5,460
Tabasco	38,048	19,047	19,001	6,301	29,168	-	2,579
Tamaulipas	46,135	23,818	22,317	19,172	12,982	840	13,141
Tlaxcala	19,285	9,729	9,556	4,790	12,577	-	1,918
Veracruz	102,136	51,987	50,149	22,696	68,698	-	10,742
Yucatán	30,983	15,735	15,248	4,641	18,236	2,881	5,225
Zacatecas	20,592	11,141	9,451	4,345	11,401	3,689	1,157
<b>Nacional</b>	<b>1,695,828</b>	<b>874,150</b>	<b>821,678</b>	<b>382,703</b>	<b>808,388</b>	<b>227,873</b>	<b>276,864</b>

### ALUMNOS POR SEXO, SOSTENIMIENTO Y ENTIDAD FEDERATIVA

Entidad Federativa	ALUMNOS POR SEXO			ALUMNOS POR SOSTENIMIENTO			
	Total	Mujeres	Hombres	Federal	Estatal	Autónomo	Particular
Aguascalientes	16,178	8,592	7,586	5,569	6,867	1,217	2,525
Baja California	40,360	21,382	18,978	11,381	20,954	-	8,025
Baja California Sur	10,176	5,147	5,029	3,062	6,275	-	839
Campeche	10,555	5,431	5,124	2,667	5,591	1,493	804
Coahuila	27,457	13,783	13,674	8,565	13,021	-	5,871
Colima	8,735	4,656	4,079	1,500	1,792	4,917	526
Chiapas	64,338	31,467	32,871	6,642	53,983	-	3,713
Chihuahua	41,025	22,137	18,888	10,278	22,789	30	7,928
Ciudad de México	125,027	64,113	60,914	79,877	-	29,967	15,183
Durango	21,147	11,376	9,771	7,579	9,862	1,211	2,495
Guanajuato	65,437	35,158	30,279	12,385	35,359	5,274	12,419
Guerrero	41,880	21,703	20,177	7,782	16,535	15,530	2,033
Hidalgo	41,259	21,965	19,294	9,068	20,166	6,249	5,776
Jalisco	91,378	48,908	42,470	8,777	16,893	51,074	14,634
México	189,860	101,494	88,366	18,933	133,590	10,977	26,360
Michoacán	44,285	24,135	20,150	8,696	24,116	2,895	8,578
Morelos	21,066	11,030	10,036	6,593	5,755	2,927	5,791
Nayarit	12,938	6,953	5,985	3,690	4,710	3,159	1,379
Nuevo León	28,797	13,548	15,249	4,435	13,000	5,361	6,001
Oaxaca	42,693	22,480	20,213	12,268	25,304	1,717	3,404
Puebla	89,708	47,799	41,909	6,447	63,605	6,245	13,411
Querétaro	24,194	13,274	10,920	3,294	13,287	2,211	5,402
Quintana Roo	18,634	9,640	8,994	3,925	11,989	-	2,720
San Luis Potosí	25,970	13,517	12,453	6,625	13,685	-	5,660
Sinaloa	39,519	20,369	19,150	5,408	13,823	16,265	4,023
Sonora	33,422	17,582	15,840	10,432	18,659	-	4,331
Tabasco	32,324	16,188	16,136	5,075	25,031	-	2,218
Tamaulipas	37,709	19,700	18,009	17,320	11,773	724	7,892
Tlaxcala	17,342	9,061	8,281	4,109	11,278	-	1,955
Veracruz	87,011	45,079	41,932	19,817	55,864	-	11,330
Yucatán	26,818	13,864	12,954	3,731	15,373	2,537	5,177
Zacatecas	17,938	9,810	8,128	3,491	10,127	3,334	986
<b>Nacional</b>	<b>1,395,180</b>	<b>731,341</b>	<b>663,839</b>	<b>319,421</b>	<b>701,056</b>	<b>175,314</b>	<b>199,389</b>

ALUMNOS POR SEXO, SOSTENIMIENTO Y ENTIDAD FEDERATIVA

Entidad Federativa	ALUMNOS POR SEXO			ALUMNOS POR SOSTENIMIENTO			
	Total	Mujeres	Hombres	Federal	Estatad	Autónomo	Particular
Aguascalientes	-	-	-	-	-	-	-
Baja California	-	-	-	-	-	-	-
Baja California Sur	-	-	-	-	-	-	-
Campeche	-	-	-	-	-	-	-
Coahuila	20	13	7	-	-	-	20
Colima	158	102	56	-	-	48	110
Chiapas	-	-	-	-	-	-	-
Chihuahua	47	33	14	-	-	47	-
Ciudad de México	105	42	63	105	-	-	-
Durango	39	25	14	-	-	39	-
Guanajuato	29	16	13	-	-	-	29
Guerrero	-	-	-	-	-	-	-
Hidalgo	-	-	-	-	-	-	-
Jalisco	3,115	1,042	2,073	1,147	-	1,945	23
México	-	-	-	-	-	-	-
Michoacán	-	-	-	-	-	-	-
Morelos	-	-	-	-	-	-	-
Nayarit	124	69	55	-	-	-	124
Nuevo León	357	282	75	24	-	-	333
Oaxaca	29	6	23	-	-	29	-
Puebla	-	-	-	-	-	-	-
Querétaro	-	-	-	-	-	-	-
Quintana Roo	-	-	-	-	-	-	-
San Luis Potosí	-	-	-	-	-	-	-
Sinaloa	16	10	6	-	16	-	-
Sonora	-	-	-	-	-	-	-
Tabasco	-	-	-	-	-	-	-
Tamaulipas	66	46	20	-	-	-	66
Tlaxcala	-	-	-	-	-	-	-
Veracruz	10	7	3	-	10	-	-
Yucatán	-	-	-	-	-	-	-
Zacatecas	-	-	-	-	-	-	-
Nacional	4,115	1,693	2,422	1,276	26	2,108	705

ALUMNOS POR SEXO, SOSTENIMIENTO Y ENTIDAD FEDERATIVA

Entidad Federativa	ALUMNOS POR SEXO			ALUMNOS POR SOSTENIMIENTO			
	Total	Mujeres	Hombres	Federal	Estatal	Autónomo	Particular
Aguascalientes	-	-	-	-	-	-	-
Baja California	-	-	-	-	-	-	-
Baja California Sur	-	-	-	-	-	-	-
Campeche	-	-	-	-	-	-	-
Coahuila	-	-	-	-	-	-	-
Colima	-	-	-	-	-	-	-
Chiapas	-	-	-	-	-	-	-
Chihuahua	-	-	-	-	-	-	-
Ciudad de México	39	23	16	39	-	-	-
Durango	-	-	-	-	-	-	-
Guanajuato	-	-	-	-	-	-	-
Guerrero	-	-	-	-	-	-	-
Hidalgo	-	-	-	-	-	-	-
Jalisco	-	-	-	-	-	-	-
México	-	-	-	-	-	-	-
Michoacán	-	-	-	-	-	-	-
Morelos	-	-	-	-	-	-	-
Nayarit	12	8	4	-	-	-	12
Nuevo León	-	-	-	-	-	-	-
Oaxaca	-	-	-	-	-	-	-
Puebla	-	-	-	-	-	-	-
Querétaro	-	-	-	-	-	-	-
Quintana Roo	-	-	-	-	-	-	-
San Luis Potosí	-	-	-	-	-	-	-
Sinaloa	-	-	-	-	-	-	-
Sonora	-	-	-	-	-	-	-
Tabasco	-	-	-	-	-	-	-
Tamaulipas	14	8	6	-	-	-	14
Tlaxcala	-	-	-	-	-	-	-
Veracruz	-	-	-	-	-	-	-
Yucatán	-	-	-	-	-	-	-
Zacatecas	-	-	-	-	-	-	-
Nacional	65	39	26	39	-	-	26

**DOCENTES\* POR SEXO, SOSTENIMIENTO Y ENTIDAD FEDERATIVA**

Entidad Federativa	DOCENTES POR SEXO			DOCENTES POR SOSTENIMIENTO			
	Total	Mujeres	Hombres	Federal	Estatad	Autónomo	Particular
Aguascalientes	5,843	2,982	2,861	1,791	2,192	247	1,613
Baja California	14,181	7,433	6,748	2,699	8,023	-	3,459
Baja California Sur	3,117	1,458	1,659	1,149	1,373	-	595
Campeche	3,017	1,295	1,722	838	1,447	222	510
Coahuila	10,924	5,471	5,453	3,229	2,923	504	4,268
Colima	2,892	1,400	1,492	608	500	1,036	748
Chiapas	13,854	5,594	8,260	2,155	9,470	-	2,229
Chihuahua	11,420	5,930	5,490	2,946	5,322	18	3,134
Ciudad de México	35,191	17,495	17,696	19,647	-	7,584	7,960
Durango	6,546	2,968	3,578	2,583	2,380	498	1,085
Guanajuato	19,458	9,543	9,915	3,766	7,835	1,114	6,743
Guerrero	9,750	4,075	5,675	2,828	3,738	2,123	1,061
Hidalgo	11,348	5,992	5,356	3,004	4,915	936	2,493
Jalisco	28,444	13,150	15,294	3,197	6,624	11,666	6,957
México	59,464	31,974	27,490	4,562	39,918	2,807	12,177
Michoacán	14,097	6,360	7,737	3,011	5,809	762	4,515
Morelos	7,553	3,932	3,621	2,241	1,366	921	3,025
Nayarit	4,829	2,217	2,612	1,437	1,498	631	1,263
Nuevo León	13,168	6,814	6,354	1,815	3,875	3,322	4,156
Oaxaca	10,790	4,864	5,926	4,125	4,244	1,018	1,403
Puebla	17,221	9,169	8,052	1,148	9,349	1,194	5,530
Querétaro	6,374	3,301	3,073	777	2,660	475	2,462
Quintana Roo	5,886	2,745	3,141	1,323	3,314	-	1,249
San Luis Potosí	7,949	3,728	4,221	2,080	1,896	78	3,895
Sinaloa	11,511	5,752	5,759	1,930	4,116	3,675	1,790
Sonora	10,323	5,355	4,968	2,866	5,492	-	1,965
Tabasco	7,455	3,307	4,148	1,357	4,776	-	1,322
Tamaulipas	12,799	6,410	6,389	5,189	3,184	193	4,233
Tlaxcala	5,120	2,542	2,578	1,100	3,074	-	946
Veracruz	25,673	13,195	12,478	6,215	13,941	-	5,517
Yucatán	6,751	3,298	3,453	1,553	3,163	319	1,716
Zacatecas	5,319	2,591	2,728	1,423	2,774	444	678
<b>Nacional</b>	<b>408,267</b>	<b>202,340</b>	<b>205,927</b>	<b>94,592</b>	<b>171,191</b>	<b>41,787</b>	<b>100,697</b>

\* Conjunto de individuos adscritos a un Centro de Trabajo, de acuerdo a la función que realizan en el mismo. A cada uno se le considera tantas veces como en centros de trabajo esté adscrito.

## ESCUELAS POR SOSTENIMIENTO Y ENTIDAD FEDERATIVA

Entidad Federativa	ESCUELAS				
	Total	Federal	Estatad	Autónomo	Particular
Aguascalientes	306	33	159	4	110
Baja California	428	46	141	-	241
Baja California Sur	158	21	102	-	35
Campeche	149	17	83	4	45
Coahuila	702	42	309	15	336
Colima	184	10	53	52	69
Chiapas	1,052	42	877	-	133
Chihuahua	610	44	356	1	209
Ciudad de México	567	228	-	22	317
Durango	352	43	224	5	80
Guanajuato	1,265	64	734	16	451
Guerrero	840	64	553	135	88
Hidalgo	552	36	351	15	150
Jalisco	1,158	53	267	344	494
México	2,259	66	1,578	21	594
Michoacán	794	53	454	8	279
Morelos	337	32	57	13	235
Nayarit	317	30	143	18	126
Nuevo León	597	27	180	89	301
Oaxaca	801	84	590	14	113
Puebla	1,816	35	1,282	28	471
Querétaro	308	15	135	15	143
Quintana Roo	278	24	183	-	71
San Luis Potosí	505	36	142	2	325
Sinaloa	561	29	255	160	117
Sonora	368	57	176	-	135
Tabasco	371	28	260	-	83
Tamaulipas	505	78	147	4	276
Tlaxcala	203	18	118	-	67
Veracruz	1,845	105	1,339	-	401
Yucatán	452	29	304	5	114
Zacatecas	303	27	210	16	50
<b>Nacional</b>	<b>20,943</b>	<b>1,516</b>	<b>11,762</b>	<b>1,006</b>	<b>6,659</b>

## GRUPOS POR SOSTENIMIENTO Y ENTIDAD FEDERATIVA

Entidad Federativa	GRUPOS				
	Total	Federal	Estatal	Autónomo	Particular
Aguascalientes	1,966	456	956	89	465
Baja California	4,232	907	1,951	-	1,374
Baja California Sur	1,125	335	647	-	143
Campeche	1,292	309	698	134	151
Coahuila	4,642	833	1,649	580	1,580
Colima	1,056	176	232	370	278
Chiapas	7,841	657	6,461	-	723
Chihuahua	4,895	849	2,763	8	1,275
Ciudad de México	11,862	7,697	-	1,337	2,828
Durango	2,836	807	1,453	180	396
Guanajuato	8,636	1,081	4,511	413	2,631
Guerrero	4,960	824	2,361	1,416	359
Hidalgo	4,772	759	2,477	574	962
Jalisco	11,448	1,020	2,114	4,887	3,427
México	19,684	1,633	12,455	778	4,818
Michoacán	6,178	940	3,284	259	1,695
Morelos	2,743	665	565	304	1,209
Nayarit	2,048	441	683	341	583
Nuevo León	6,304	467	1,638	2,069	2,130
Oaxaca	5,332	1,464	3,109	233	526
Puebla	9,804	568	6,441	653	2,142
Querétaro	3,139	280	1,352	162	1,345
Quintana Roo	2,162	369	1,341	-	452
San Luis Potosí	3,124	582	1,209	20	1,313
Sinaloa	4,397	462	1,752	1,600	583
Sonora	3,679	964	2,057	-	658
Tabasco	3,254	460	2,391	-	403
Tamaulipas	4,412	1,473	1,243	75	1,621
Tlaxcala	1,717	375	1,072	-	270
Veracruz	12,924	1,740	8,984	-	2,200
Yucatán	3,068	505	1,748	214	601
Zacatecas	2,746	427	1,335	792	192
<b>Nacional</b>	<b>168,278</b>	<b>30,525</b>	<b>80,932</b>	<b>17,488</b>	<b>39,333</b>



ALUMNOS POR GRADO, DOCENTES, ESCUELAS Y GRUPOS POR ENTIDAD FEDERATIVA

Entidad Federativa	ALUMNOS					DOCENTES	ESCUELAS	GRUPOS
	Total	Primero	Segundo	Tercero	Cuarto			
Aguascalientes	23,649	8,942	8,004	6,703	-	2,308	235	1,003
Baja California	72,310	27,518	25,295	19,497	-	5,014	277	2,141
Baja California Sur	14,705	4,943	5,105	4,657	-	1,245	116	556
Campeche	19,747	7,464	6,436	5,847	-	1,410	115	726
Coahuila	53,226	23,126	21,185	8,915	-	4,814	533	2,720
Colima	18,248	6,889	6,238	5,011	110	1,544	143	688
Chiapas	161,154	57,565	54,993	48,596	-	8,033	898	5,896
Chihuahua	84,316	32,073	28,678	23,565	-	5,269	482	3,007
Ciudad de México	253,165	98,376	81,908	72,881	-	18,530	316	6,462
Durango	39,927	15,759	13,171	10,997	-	2,937	265	1,528
Guanajuato	123,136	48,765	40,985	33,386	-	8,736	1,008	5,312
Guerrero	107,300	39,238	36,363	31,699	-	5,819	742	3,798
Hidalgo	80,802	29,626	27,357	23,819	-	5,464	446	3,068
Jalisco	229,949	88,374	77,174	64,401	-	17,365	941	8,470
México	415,544	154,204	139,974	121,366	-	31,104	1,589	12,455
Michoacán	104,928	40,888	36,130	27,910	-	8,734	682	4,283
Morelos	34,927	12,667	11,929	10,331	-	3,142	169	1,296
Nayarit	28,816	11,409	10,690	6,612	105	2,242	234	1,240
Nuevo León	94,977	46,384	42,711	5,882	-	5,841	363	3,175
Oaxaca	93,201	34,461	30,902	27,838	-	5,287	680	3,501
Puebla	242,723	83,420	82,213	77,090	-	13,820	1,626	8,303
Querétaro	59,732	23,150	20,152	16,430	-	4,382	240	2,350
Quintana Roo	32,146	11,922	11,121	9,103	-	2,507	213	1,207
San Luis Potosí	66,491	26,202	25,010	15,279	-	4,814	432	2,103
Sinaloa	110,633	41,184	38,017	31,432	-	7,823	496	3,488
Sonora	48,591	17,363	16,593	14,635	-	4,177	238	1,539
Tabasco	69,131	25,473	23,369	20,289	-	3,474	268	1,995
Tamaulipas	58,619	22,528	20,888	15,177	26	5,073	371	2,223
Tlaxcala	24,637	8,191	8,329	8,117	-	2,144	132	788
Veracruz	214,071	81,856	71,771	60,444	-	16,379	1,643	10,334
Yucatán	69,153	24,834	23,476	20,843	-	4,177	393	2,289
Zacatecas	43,821	16,416	14,499	12,906	-	3,158	260	2,089
Nacional	3,093,775	1,171,210	1,060,666	861,658	241	216,766	16,546	110,033

ALUMNOS POR GRADO, DOCENTES, ESCUELAS Y GRUPOS POR ENTIDAD FEDERATIVA

Entidad Federativa	ALUMNOS						DOCENTES	ESCUELAS	GRUPOS
	Total	Primero	Segundo	Tercero	Cuarto	Quinto			
Aguascalientes	28,308	10,399	9,831	8,078	-	-	2,774	57	770
Baja California	65,483	25,787	20,988	18,708	-	-	7,972	127	1,708
Baja California Sur	17,660	6,345	6,265	5,050	-	-	1,744	38	527
Campeche	14,895	5,581	5,144	4,170	-	-	1,352	29	489
Coahuila	49,086	18,297	16,690	14,099	-	-	4,766	97	1,395
Colima	9,663	3,405	3,136	3,122	-	-	1,058	34	299
Chiapas	46,000	16,154	16,036	13,810	-	-	4,671	133	1,678
Chihuahua	50,349	19,201	16,784	14,317	47	-	4,369	90	1,335
Ciudad de México	155,166	60,739	53,201	41,226	-	-	12,055	190	3,788
Durango	31,824	11,707	10,966	9,151	-	-	3,074	64	1,056
Guanajuato	94,032	36,130	30,972	26,901	29	-	8,723	215	2,648
Guerrero	27,297	9,689	9,467	8,141	-	-	3,033	78	889
Hidalgo	55,500	20,481	18,766	16,253	-	-	5,323	92	1,575
Jalisco	64,566	23,316	22,131	17,789	1,330	-	7,684	172	2,002
México	194,096	74,538	64,097	55,461	-	-	23,231	569	5,728
Michoacán	46,153	17,590	15,505	13,058	-	-	4,173	89	1,516
Morelos	32,705	12,452	11,081	9,172	-	-	3,329	72	1,004
Nayarit	19,382	7,121	6,692	5,569	-	-	1,973	44	601
Nuevo León	58,746	23,783	18,979	15,651	333	-	4,587	143	1,932
Oaxaca	45,692	17,263	15,302	13,127	-	-	4,412	109	1,503
Puebla	29,428	10,420	10,134	8,874	-	-	1,600	71	818
Querétaro	24,015	8,999	8,140	6,876	-	-	1,611	57	674
Quintana Roo	25,139	9,129	8,703	7,307	-	-	2,285	46	703
San Luis Potosí	31,368	11,210	10,791	9,367	-	-	2,648	61	851
Sinaloa	18,282	6,329	6,255	5,698	-	-	2,033	34	494
Sonora	50,719	18,521	17,500	14,698	-	-	4,085	93	1,493
Tabasco	36,724	13,266	12,895	10,563	-	-	3,266	90	1,094
Tamaulipas	67,642	25,195	22,315	20,132	-	-	6,459	106	1,871
Tlaxcala	28,812	10,771	9,808	8,233	-	-	2,391	57	817
Veracruz	78,781	28,380	26,740	23,661	-	-	7,804	169	2,290
Yucatán	16,637	6,404	5,632	4,601	-	-	1,888	45	621
Zacatecas	17,389	7,049	5,696	4,644	-	-	1,903	39	582
Nacional	1,531,539	575,651	516,642	437,507	1,739	-	148,276	3,310	44,751

ALUMNOS POR GRADO, DOCENTES, ESCUELAS Y GRUPOS POR ENTIDAD FEDERATIVA

Entidad Federativa	ALUMNOS				DOCENTES	ESCUELAS	GRUPOS
	Total	Primero	Segundo	Tercero			
Aguascalientes	4,531	1,780	1,400	1,351	701	10	181
Baja California	8,621	3,368	3,144	2,109	1,067	12	322
Baja California Sur	1,505	528	508	469	128	4	42
Campeche	1,959	735	686	538	255	5	77
Coahuila	10,366	4,026	3,269	3,071	819	15	305
Colima	1,849	764	586	499	237	4	56
Chiapas	7,105	3,031	2,221	1,853	1,127	19	258
Chihuahua	8,628	3,807	2,643	2,178	1,312	14	392
Ciudad de México	45,496	19,519	15,377	10,600	4,394	54	1,470
Durango	1,601	651	502	448	276	6	105
Guanajuato	17,465	6,635	5,910	4,920	1,841	25	588
Guerrero	5,983	2,280	2,057	1,646	801	16	243
Hidalgo	3,744	1,541	1,216	987	424	6	92
Jalisco	13,609	5,473	4,547	3,589	2,007	30	561
México	47,010	19,287	15,394	12,329	4,626	71	1,382
Michoacán	11,062	4,393	3,756	2,913	1,093	18	329
Morelos	4,340	1,925	1,213	1,202	608	9	170
Nayarit	2,894	1,281	966	647	396	7	106
Nuevo León	21,963	7,692	8,134	6,137	1,908	32	643
Oaxaca	6,354	2,704	1,989	1,661	1,029	10	315
Puebla	7,329	2,861	2,403	2,065	749	15	219
Querétaro	3,502	1,534	1,092	876	322	8	108
Quintana Roo	8,623	3,672	2,749	2,202	1,035	15	229
San Luis Potosí	4,774	1,860	1,592	1,322	477	10	168
Sinaloa	8,184	2,957	2,876	2,351	1,410	19	330
Sonora	15,455	5,822	5,547	4,086	2,005	26	617
Tabasco	5,252	1,996	1,784	1,472	715	13	165
Tamaulipas	7,597	2,848	2,578	2,171	1,000	13	256
Tlaxcala	3,179	1,279	1,027	873	475	6	87
Veracruz	10,340	4,284	3,410	2,646	1,272	25	268
Yucatán	5,397	2,213	1,838	1,346	670	10	153
Zacatecas	1,312	643	350	319	211	3	69
Nacional	307,029	123,389	102,764	80,876	35,390	530	10,306

ALUMNOS POR GRADO, DOCENTES, ESCUELAS Y GRUPOS POR ENTIDAD FEDERATIVA

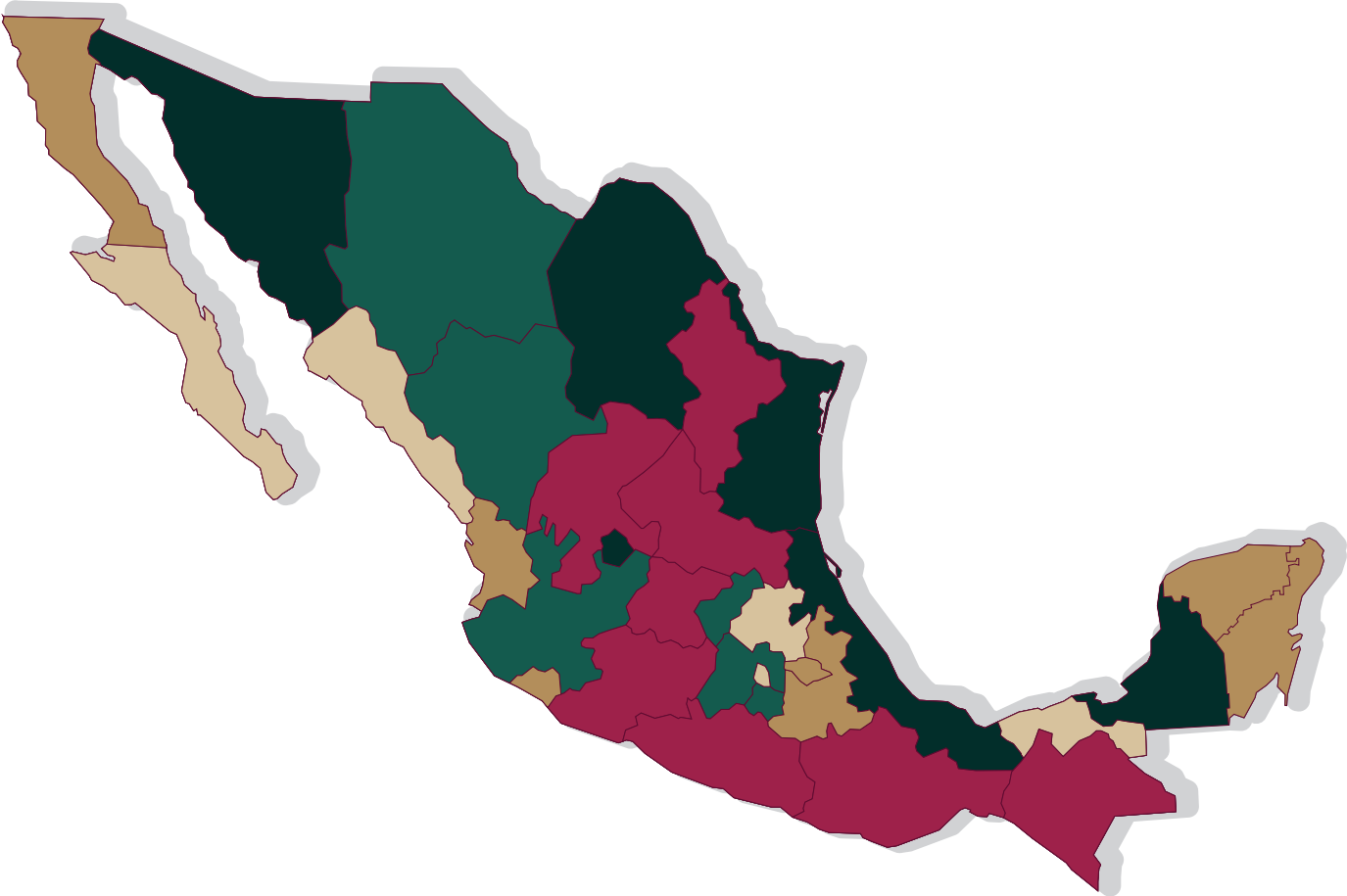
Entidad Federativa	ALUMNOS						DOCENTES	ESCUELAS	GRUPOS
	Total	Primero	Segundo	Tercero	Cuarto	Quinto			
Aguascalientes	148	74	28	46	-	-	60	4	12
Baja California	810	607	157	46	-	-	128	12	61
Baja California Sur	-	-	-	-	-	-	-	-	-
Campeche	-	-	-	-	-	-	-	-	-
Coahuila	4,883	2,039	1,452	1,372	20	-	525	57	222
Colima	413	136	126	103	48	-	53	3	13
Chiapas	275	109	87	79	-	-	23	2	9
Chihuahua	3,288	1,254	1,069	965	-	-	470	24	161
Ciudad de México	1,203	422	317	320	105	39	212	7	142
Durango	2,362	1,043	729	551	39	-	259	17	147
Guanajuato	1,099	498	371	230	-	-	158	17	88
Guerrero	1,289	464	431	394	-	-	97	4	30
Hidalgo	659	258	201	200	-	-	137	8	37
Jalisco	12,384	2,212	2,788	5,599	1,785	-	1,388	15	415
México	2,018	785	529	704	-	-	503	30	119
Michoacán	1,409	616	389	404	-	-	97	5	50
Morelos	2,736	1,452	923	361	-	-	474	87	273
Nayarit	922	398	383	110	19	12	218	32	101
Nuevo León	6,089	2,785	2,153	1,127	24	-	832	59	554
Oaxaca	301	118	87	67	29	-	62	2	13
Puebla	6,737	2,728	2,330	1,679	-	-	1,052	104	464
Querétaro	55	23	12	-	-	-	59	3	7
Quintana Roo	188	103	20	22	-	-	59	4	23
San Luis Potosí	42	40	63	2	-	-	10	2	2
Sinaloa	678	364	260	38	-	-	245	12	85
Sonora	231	139	89	3	16	-	56	11	30
Tabasco	-	-	-	-	-	-	-	-	-
Tamaulipas	1,075	438	354	229	-	14	267	15	62
Tlaxcala	394	154	121	119	40	-	110	8	25
Veracruz	700	215	215	260	10	-	218	8	32
Yucatán	93	28	37	28	-	-	16	4	5
Zacatecas	181	65	47	69	-	-	47	1	6
Nacional	52,662	19,567	15,756	15,139	2,135	65	7,835	557	3,188

COBERTURA

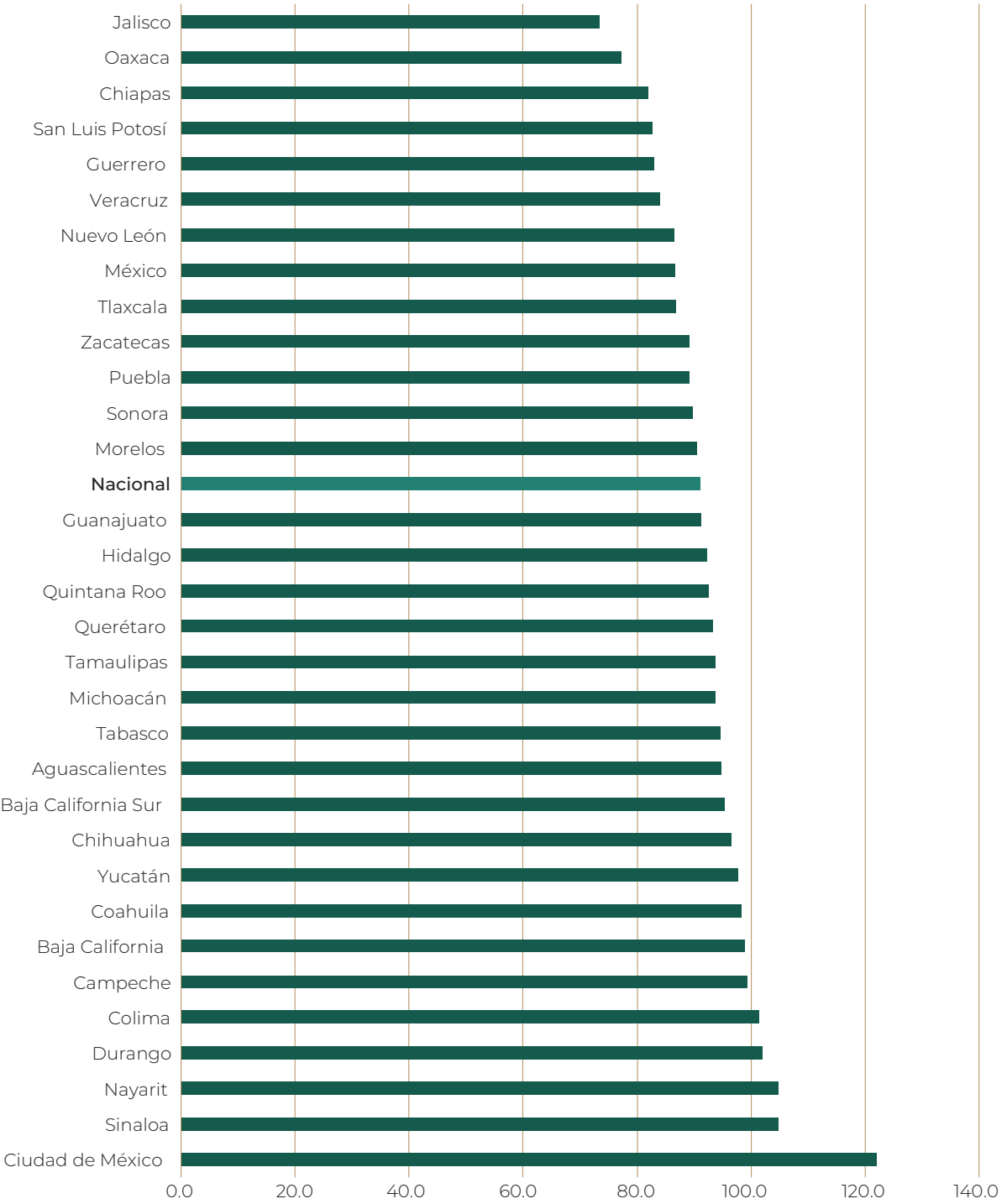
Ciudad de México 121.8

79.5 a 120.9		74.1 a 79.4		71.8 a 74.0	
Ciudad de México	120.9	Yucatán	79.4	México	74.0
Hidalgo	85.3	Baja California	78.8	Durango	73.7
Baja California Sur	84.3	Puebla	77.7	Querétaro	72.7
Sinaloa	82.9	Nayarit	76.6	Morelos	72.5
Tabasco	82.7	Colima	76.2	Chihuahua	72.1
		Tlaxcala	76.1	Jalisco	71.9
		Quintana Roo	74.5		

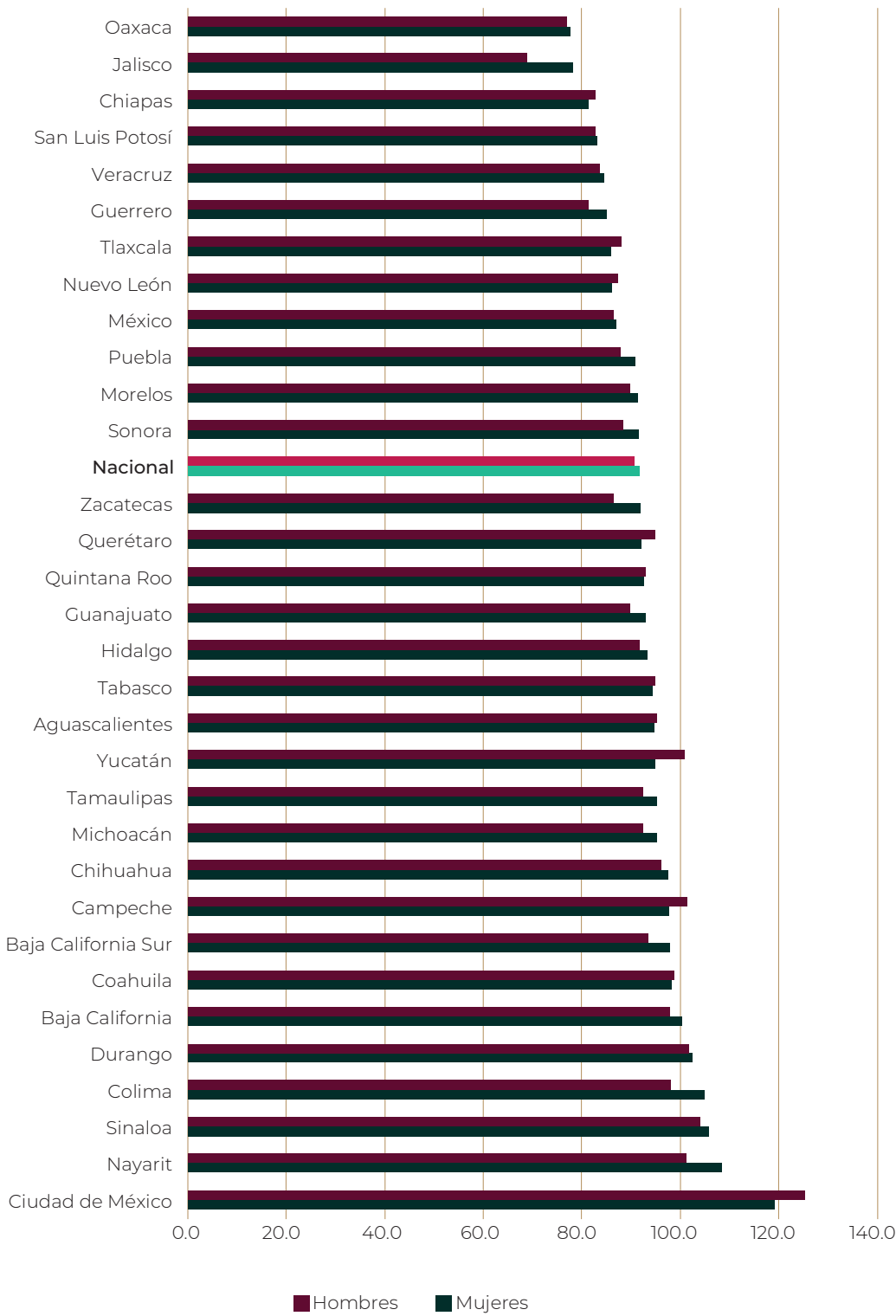
69.4 a 71.7		62.9 a 69.3		Nacional 74.7
Tamaulipas	71.7	Guanajuato	69.3	
Sonora	71.7	Zacatecas	69.2	
Campeche	71.5	Guerrero	67.5	
Coahuila	70.4	San Luis Potosí	65.5	
Aguascalientes	70.2	Nuevo León	64.2	
Veracruz	70.0	Chiapas	64.1	
		Oaxaca	63.4	
		Michoacán	62.9	

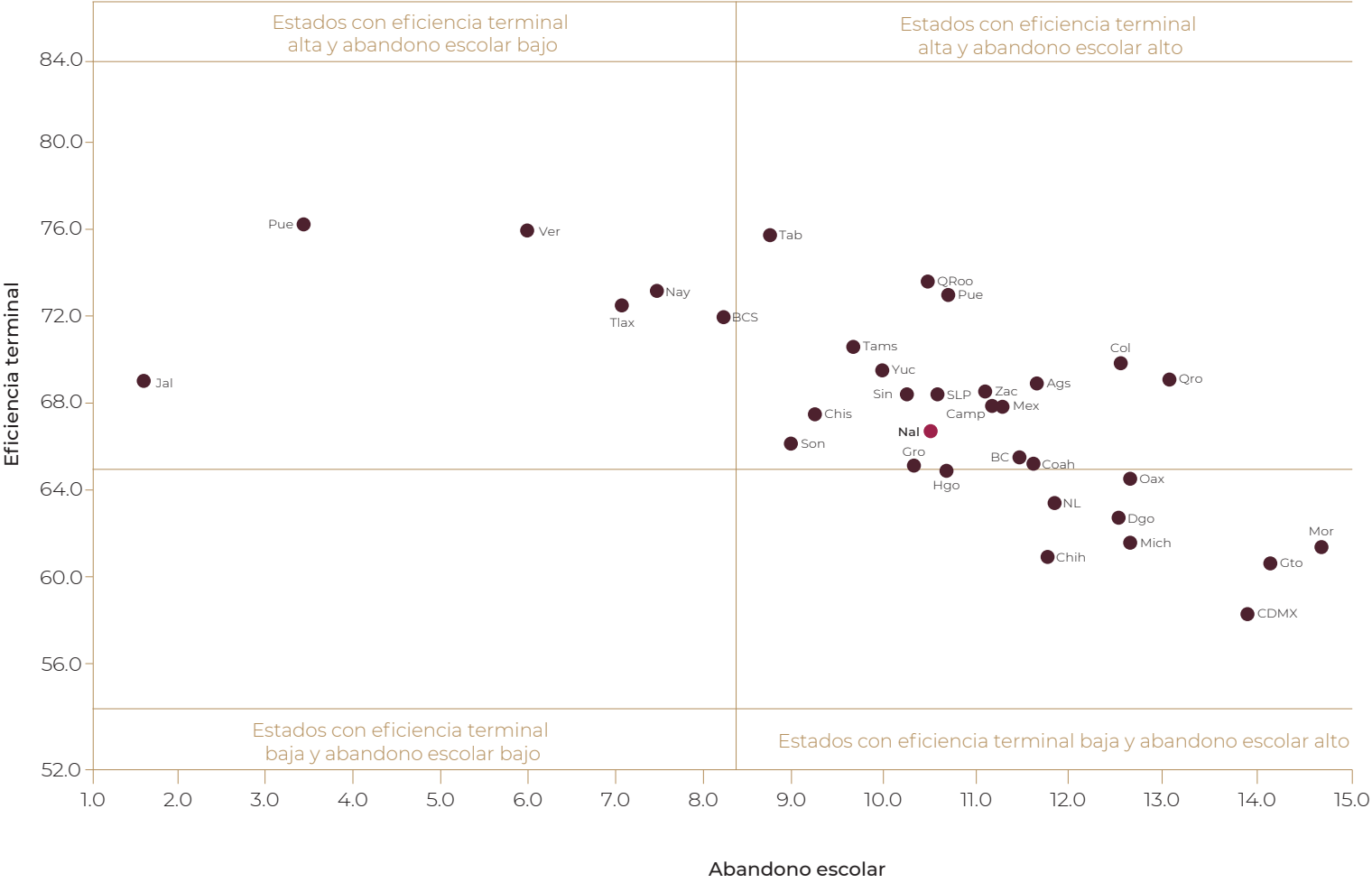


ABSORCIÓN NACIONAL



ABSORCIÓN POR SEXO







INDICADORES EDUCATIVOS

Inicia

Entidad Federativa	ABSORCIÓN (%)			COBERTURA (%)			COBERTURA¹ (%)		
	Total	Mujeres	Hombres	Total	Mujeres	Hombres	Total	Mujeres	Hombres
Aguascalientes	94.8	94.6	95.0	70.2	74.6	65.9	73.0	77.4	68.8
Baja California	99.0	100.2	97.8	78.8	82.8	74.9	87.0	91.3	82.9
Baja California Sur	95.6	97.8	93.3	84.3	87.3	81.4	91.6	94.3	89.1
Campeche	99.5	97.6	101.3	71.5	71.7	71.4	74.7	74.7	74.7
Coahuila	98.4	98.1	98.6	70.4	72.9	68.0	75.7	78.4	73.1
Colima	101.4	104.8	97.9	76.2	83.2	69.6	82.2	88.7	76.1
Chiapas	82.0	81.3	82.7	64.1	62.7	65.4	65.4	64.1	66.7
Chihuahua	96.6	97.3	95.9	72.1	77.6	66.8	77.2	82.7	71.8
Ciudad de México	122.2	119.1	125.3	120.9	121.9	120.0	165.9	177.4	154.7
Durango	102.0	102.4	101.6	73.7	78.0	69.6	75.3	79.8	71.0
Guanajuato	91.2	92.8	89.6	69.3	74.0	64.7	72.3	77.0	67.7
Guerrero	83.0	84.9	81.2	67.5	70.2	64.9	70.6	73.3	68.0
Hidalgo	92.4	93.1	91.7	85.3	90.0	80.8	86.9	91.6	82.4
Jalisco	73.5	78.0	68.8	71.9	77.4	66.6	74.1	79.8	68.6
México	86.7	87.0	86.4	74.0	78.3	69.9	76.0	80.3	71.8
Michoacán	93.8	95.1	92.4	62.9	67.9	58.0	63.6	68.7	58.7
Morelos	90.6	91.3	89.8	72.5	76.6	68.7	75.9	79.9	72.2
Nayarit	104.8	108.3	101.2	76.6	83.3	70.2	78.5	85.4	72.0
Nuevo León	86.6	86.0	87.2	64.2	64.6	63.9	76.9	78.3	75.5
Oaxaca	77.3	77.6	77.0	63.4	65.6	61.2	64.9	67.0	62.8
Puebla	89.3	90.7	87.7	77.7	82.3	73.3	80.7	85.1	76.4
Querétaro	93.3	92.1	94.7	72.7	79.3	66.4	73.6	80.2	67.3
Quintana Roo	92.7	92.6	92.9	74.5	76.9	72.2	76.8	79.1	74.7
San Luis Potosí	82.9	83.0	82.7	65.5	68.5	62.6	71.1	73.6	68.6
Sinaloa	104.8	105.7	103.9	82.9	86.9	79.1	88.4	93.0	84.0
Sonora	89.9	91.4	88.4	71.7	75.2	68.2	77.2	81.1	73.4
Tabasco	94.6	94.3	94.9	82.7	83.2	82.2	84.0	84.6	83.4
Tamaulipas	93.7	95.1	92.3	71.7	76.0	67.6	73.9	78.0	70.0
Tlaxcala	86.9	85.9	88.0	76.1	78.5	73.9	77.5	79.8	75.3
Veracruz	84.0	84.4	83.6	70.0	72.9	67.2	71.4	74.2	68.8
Yucatán	97.7	94.8	100.8	79.4	81.4	77.5	81.0	82.9	79.2
Zacatecas	89.2	91.8	86.3	69.2	75.8	62.8	70.8	77.3	64.5
Nacional	91.1	91.7	90.6	74.7	78.1	71.4	80.2	84.3	76.3

INDICADORES EDUCATIVOS

Concluye

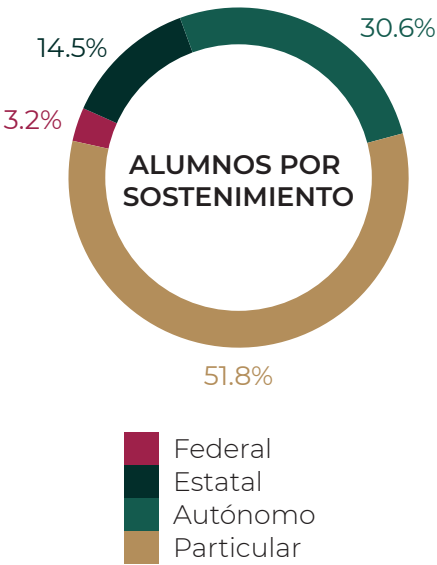
Entidad Federativa	EFICIENCIA TERMINAL 2018-2019 (%)			ABANDONO ESCOLAR 2018-2019 (%)			RELACIÓN	
	Total	Mujeres	Hombres	Total	Mujeres	Hombres	Alumno / Grupo	Alumno / Escuela
Aguascalientes	68.9	73.2	64.6	11.5	8.7	14.5	28.8	185.1
Baja California	65.5	70.9	60.1	11.3	8.3	14.4	34.8	344.0
Baja California Sur	72.0	77.7	66.5	8.0	6.0	10.0	30.1	214.4
Campeche	67.9	73.7	62.5	11.0	8.9	13.1	28.3	246.5
Coahuila	65.3	69.3	61.4	11.5	8.9	14.0	25.3	167.5
Colima	69.9	75.4	64.4	12.4	10.1	15.0	28.6	164.0
Chiapas	67.5	69.7	65.5	9.0	8.7	9.4	27.4	203.9
Chihuahua	60.9	65.7	56.0	11.6	9.0	14.4	29.9	240.3
Ciudad de México	58.3	63.8	53.1	13.8	12.1	15.6	38.4	802.5
Durango	62.8	68.0	57.4	12.4	8.4	16.6	26.7	215.1
Guanajuato	60.6	62.8	58.4	14.1	12.8	15.5	27.3	186.3
Guerrero	65.1	68.3	61.9	10.1	8.6	11.7	28.6	168.9
Hidalgo	64.9	70.3	59.7	10.5	8.1	13.0	29.5	254.9
Jalisco	69.0	73.3	64.6	1.5	0.0	3.2	28.0	276.8
México	67.8	74.0	61.8	11.1	8.6	13.8	33.5	291.6
Michoacán	61.6	65.3	57.8	12.5	10.1	15.2	26.5	206.0
Morelos	61.4	66.3	56.5	14.7	12.5	17.0	27.2	221.7
Nayarit	73.2	75.6	70.5	7.3	5.3	9.4	25.4	164.1
Nuevo León	63.4	65.9	61.1	11.7	10.1	13.2	28.8	304.5
Oaxaca	64.4	69.7	59.4	12.5	10.4	14.8	27.3	181.7
Puebla	73.1	77.1	68.9	10.5	8.6	12.5	29.2	157.6
Querétaro	69.1	75.7	62.2	13.0	9.9	16.5	27.8	283.5
Quintana Roo	73.6	78.2	69.1	10.3	8.5	12.1	30.6	237.4
San Luis Potosí	68.4	73.1	63.6	10.4	7.8	13.1	32.9	203.3
Sinaloa	68.4	73.7	63.1	10.0	8.6	11.6	31.3	245.6
Sonora	66.1	71.1	61.3	8.8	6.5	11.1	31.3	312.5
Tabasco	75.8	79.2	72.6	8.5	6.3	10.6	34.1	299.5
Tamaulipas	70.6	74.2	67.0	9.4	7.8	11.1	30.6	267.2
Tlaxcala	72.5	78.0	67.3	6.9	4.7	9.0	33.2	280.9
Veracruz	75.9	80.7	71.4	5.8	3.7	7.9	23.5	164.7
Yucatán	69.5	74.3	64.9	9.8	7.5	12.1	29.8	201.9
Zacatecas	68.5	75.6	61.5	10.9	7.4	14.8	22.8	206.9
Nacional	66.7	71.3	62.2	10.3	8.3	12.5	29.6	238.0

10.

PROFESIONAL  
TÉCNICO

La educación profesional técnica se imparte a alumnos que concluyeron la educación secundaria, con el fin de prepararlos como profesionales técnicos en actividades industriales y de servicios, con carácter terminal. Se cursa principalmente en tres años (aunque existen programas de dos, cuatro y hasta cinco años). La matrícula de este nivel educativo asciende a 52,662 alumnos, atendidos por 7,835 docentes en 557 escuelas.

El 3.2% de los alumnos asiste a escuelas financiadas por el gobierno federal, seguido por el 14.5% correspondiente a los jóvenes que asisten a escuelas estatales, el 51.8% de la matrícula total concurre a instituciones particulares y, por último, el 30.6% corresponde a quienes estudian en instituciones autónomas.



ALUMNOS POR GRADO, DOCENTES, ESCUELAS Y GRUPOS POR ENTIDAD FEDERATIVA

Entidad Federativa	ALUMNOS						DOCENTES*	ESCUELAS	GRUPOS
	Total	Primero	Segundo	Tercero	Cuarto	Quinto			
Aguascalientes	148	74	28	46	-	-	60	4	12
Baja California	810	607	157	46	-	-	128	12	61
Baja California Sur	-	-	-	-	-	-	-	-	-
Campeche	-	-	-	-	-	-	-	-	-
Coahuila	4,883	2,039	1,452	1,372	20	-	525	57	222
Colima	413	136	126	103	48	-	53	3	13
Chiapas	275	109	87	79	-	-	23	2	9
Chihuahua	3,288	1,254	1,069	965	-	-	470	24	161
Ciudad de México	1,203	422	317	320	105	39	212	7	142
Durango	2,362	1,043	729	551	39	-	259	17	147
Guanajuato	1,099	498	371	230	-	-	158	17	88
Guerrero	1,289	464	431	394	-	-	97	4	30
Hidalgo	659	258	201	200	-	-	137	8	37
Jalisco	12,384	2,212	2,788	5,599	1,785	-	1,388	15	415
México	2,018	785	529	704	-	-	503	30	119
Michoacán	1,409	616	389	404	-	-	97	5	50
Morelos	2,736	1,452	923	361	-	-	474	87	273
Nayarit	922	398	383	110	19	12	218	32	101
Nuevo León	6,089	2,785	2,153	1,127	24	-	832	59	554
Oaxaca	301	118	87	67	29	-	62	2	13
Puebla	6,737	2,728	2,330	1,679	-	-	1,052	104	464
Querétaro	55	23	20	12	-	-	59	3	7
Quintana Roo	188	103	63	22	-	-	59	4	23
San Luis Potosí	42	40	-	2	-	-	10	2	2
Sinaloa	678	364	260	38	16	-	245	12	85
Sonora	231	139	89	3	-	-	56	11	30
Tabasco	-	-	-	-	-	-	-	-	-
Tamaulipas	1,075	438	354	229	40	14	267	15	62
Tlaxcala	394	154	121	119	-	-	110	8	25
Veracruz	700	215	215	260	10	-	218	8	32
Yucatán	93	28	37	28	-	-	16	4	5
Zacatecas	181	65	47	69	-	-	47	1	6
Nacional	52,662	19,567	15,756	15,139	2,135	65	7,835	557	3,188

\* Conjunto de individuos adscritos a un Centro de Trabajo, de acuerdo a la función que realizan en el mismo. A cada uno se le considera tantas veces como en centros de trabajo esté adscrito.

### ALUMNOS POR SEXO, SOSTENIMIENTO Y ENTIDAD FEDERATIVA

Entidad Federativa	ALUMNOS POR SEXO			ALUMNOS POR SOSTENIMIENTO			
	Total	Mujeres	Hombres	Federal	Estatal	Autónomo	Particular
Aguascalientes	148	110	38	-	-	-	148
Baja California	810	344	466	-	161	-	649
Baja California Sur	-	-	-	-	-	-	-
Campeche	-	-	-	-	-	-	-
Coahuila	4,883	3,212	1,671	-	164	-	4,719
Colima	413	312	101	-	-	358	55
Chiapas	275	195	80	-	275	-	-
Chihuahua	3,288	2,381	907	-	93	-	3,195
Ciudad de México	1,203	682	521	888	-	-	315
Durango	2,362	1,549	813	-	53	744	1,565
Guanajuato	1,099	646	453	-	33	229	837
Guerrero	1,289	879	410	415	45	829	-
Hidalgo	659	425	234	-	-	-	659
Jalisco	12,384	5,674	6,710	99	-	11,545	740
México	2,018	989	1,029	-	1,659	-	359
Michoacán	1,409	1,060	349	-	-	925	484
Morelos	2,736	1,500	1,236	-	420	-	2,316
Nayarit	922	619	303	-	18	-	904
Nuevo León	6,089	3,178	2,911	133	1,406	515	4,035
Oaxaca	301	121	180	149	-	152	-
Puebla	6,737	4,244	2,493	-	1,999	792	3,946
Querétaro	55	42	13	-	-	-	55
Quintana Roo	188	117	71	-	77	-	111
San Luis Potosí	42	3	39	-	-	-	42
Sinaloa	678	409	269	-	233	-	445
Sonora	231	141	90	-	-	-	231
Tabasco	-	-	-	-	-	-	-
Tamaulipas	1,075	649	426	-	-	-	1,075
Tlaxcala	394	228	166	-	100	-	294
Veracruz	700	542	158	-	700	-	-
Yucatán	93	50	43	-	-	-	93
Zacatecas	181	130	51	-	181	-	-
<b>Nacional</b>	<b>52,662</b>	<b>30,431</b>	<b>22,231</b>	<b>1,684</b>	<b>7,617</b>	<b>16,089</b>	<b>27,272</b>

### ALUMNOS POR SEXO, SOSTENIMIENTO Y ENTIDAD FEDERATIVA

Entidad Federativa	ALUMNOS POR SEXO			ALUMNOS POR SOSTENIMIENTO			
	Total	Mujeres	Hombres	Federal	Estatat	Autónomo	Particular
Aguascalientes	74	52	22	-	-	-	74
Baja California	607	245	362	-	141	-	466
Baja California Sur	-	-	-	-	-	-	-
Campeche	-	-	-	-	-	-	-
Coahuila	2,039	1,281	758	-	72	-	1,967
Colima	136	104	32	-	-	114	22
Chiapas	109	70	39	-	109	-	-
Chihuahua	1,254	919	335	-	46	-	1,208
Ciudad de México	422	251	171	293	-	-	129
Durango	1,043	686	357	-	30	358	655
Guanajuato	498	279	219	-	4	76	418
Guerrero	464	292	172	167	14	283	-
Hidalgo	258	170	88	-	-	-	258
Jalisco	2,212	1,068	1,144	22	-	1,966	224
México	785	391	394	-	655	-	130
Michoacán	616	450	166	-	-	405	211
Morelos	1,452	806	646	-	272	-	1,180
Nayarit	398	278	120	-	11	-	387
Nuevo León	2,785	1,386	1,399	40	611	212	1,922
Oaxaca	118	45	73	71	-	47	-
Puebla	2,728	1,671	1,057	-	820	354	1,554
Querétaro	23	18	5	-	-	-	23
Quintana Roo	103	66	37	-	52	-	51
San Luis Potosí	40	1	39	-	-	-	40
Sinaloa	364	219	145	-	104	-	260
Sonora	139	90	49	-	-	-	139
Tabasco	-	-	-	-	-	-	-
Tamaulipas	438	261	177	-	-	-	438
Tlaxcala	154	76	78	-	48	-	106
Veracruz	215	162	53	-	215	-	-
Yucatán	28	16	12	-	-	-	28
Zacatecas	65	45	20	-	65	-	-
<b>Nacional</b>	<b>19,567</b>	<b>11,398</b>	<b>8,169</b>	<b>593</b>	<b>3,269</b>	<b>3,815</b>	<b>11,890</b>

### ALUMNOS POR SEXO, SOSTENIMIENTO Y ENTIDAD FEDERATIVA

Entidad Federativa	ALUMNOS POR SEXO			ALUMNOS POR SOSTENIMIENTO			
	Total	Mujeres	Hombres	Federal	Estatad	Autónomo	Particular
Aguascalientes	28	22	6	-	-	-	28
Baja California	157	62	95	-	20	-	137
Baja California Sur	-	-	-	-	-	-	-
Campeche	-	-	-	-	-	-	-
Coahuila	1,452	975	477	-	52	-	1,400
Colima	126	96	30	-	-	108	18
Chiapas	87	63	24	-	87	-	-
Chihuahua	1,069	755	314	-	18	-	1,051
Ciudad de México	317	184	133	225	-	-	92
Durango	729	460	269	-	10	241	478
Guanajuato	371	237	134	-	14	73	284
Guerrero	431	306	125	143	14	274	-
Hidalgo	201	131	70	-	-	-	201
Jalisco	2,788	1,772	1,016	27	-	2,515	246
México	529	245	284	-	441	-	88
Michoacán	389	288	101	-	-	267	122
Morelos	923	531	392	-	148	-	775
Nayarit	383	256	127	-	6	-	377
Nuevo León	2,153	1,150	1,003	44	528	164	1,417
Oaxaca	87	37	50	41	-	46	-
Puebla	2,330	1,493	837	-	769	192	1,369
Querétaro	20	16	4	-	-	-	20
Quintana Roo	63	37	26	-	18	-	45
San Luis Potosí	-	-	-	-	-	-	-
Sinaloa	260	163	97	-	75	-	185
Sonora	89	51	38	-	-	-	89
Tabasco	-	-	-	-	-	-	-
Tamaulipas	354	222	132	-	-	-	354
Tlaxcala	121	75	46	-	29	-	92
Veracruz	215	162	53	-	215	-	-
Yucatán	37	20	17	-	-	-	37
Zacatecas	47	33	14	-	47	-	-
<b>Nacional</b>	<b>15,756</b>	<b>9,842</b>	<b>5,914</b>	<b>480</b>	<b>2,491</b>	<b>3,880</b>	<b>8,905</b>



ALUMNOS POR SEXO, SOSTENIMIENTO Y ENTIDAD FEDERATIVA

Entidad Federativa	ALUMNOS POR SEXO			ALUMNOS POR SOSTENIMIENTO			
	Total	Mujeres	Hombres	Federal	Estatad	Autónomo	Particular
Aguascalientes	46	36	10	-	-	-	46
Baja California	46	37	9	-	-	-	46
Baja California Sur	-	-	-	-	-	-	-
Campeche	-	-	-	-	-	-	-
Coahuila	1,372	943	429	-	40	-	1,332
Colima	103	75	28	-	-	88	15
Chiapas	79	62	17	-	79	-	-
Chihuahua	965	707	258	-	29	-	936
Ciudad de México	320	182	138	226	-	-	94
Durango	551	378	173	-	13	106	432
Guanajuato	230	130	100	-	15	80	135
Guerrero	394	281	113	105	17	272	-
Hidalgo	200	124	76	-	-	-	200
Jalisco	5,599	2,231	3,368	26	-	5,326	247
México	704	353	351	-	563	-	141
Michoacán	404	322	82	-	-	253	151
Morelos	361	163	198	-	-	-	361
Nayarit	110	63	47	-	1	-	109
Nuevo León	1,127	627	500	25	267	139	696
Oaxaca	67	33	34	37	-	30	-
Puebla	1,679	1,080	599	-	410	246	1,023
Querétaro	12	8	4	-	-	-	12
Quintana Roo	22	14	8	-	7	-	15
San Luis Potosí	2	2	-	-	-	-	2
Sinaloa	38	17	21	-	38	-	-
Sonora	3	-	3	-	-	-	3
Tabasco	-	-	-	-	-	-	-
Tamaulipas	229	124	105	-	-	-	229
Tlaxcala	119	77	42	-	23	-	96
Veracruz	260	211	49	-	260	-	-
Yucatán	28	14	14	-	-	-	28
Zacatecas	69	52	17	-	69	-	-
Nacional	15,139	8,346	6,793	419	1,831	6,540	6,349

ALUMNOS POR SEXO, SOSTENIMIENTO Y ENTIDAD FEDERATIVA

Entidad Federativa	ALUMNOS POR SEXO			ALUMNOS POR SOSTENIMIENTO			
	Total	Mujeres	Hombres	Federal	Estatad	Autónomo	Particular
Aguascalientes	-	-	-	-	-	-	-
Baja California	-	-	-	-	-	-	-
Baja California Sur	-	-	-	-	-	-	-
Campeche	-	-	-	-	-	-	-
Coahuila	20	13	7	-	-	-	20
Colima	48	37	11	-	-	48	-
Chiapas	-	-	-	-	-	-	-
Chihuahua	-	-	-	-	-	-	-
Ciudad de México	105	42	63	105	-	-	-
Durango	39	25	14	-	-	39	-
Guanajuato	-	-	-	-	-	-	-
Guerrero	-	-	-	-	-	-	-
Hidalgo	-	-	-	-	-	-	-
Jalisco	1,785	603	1,182	24	-	1,738	23
México	-	-	-	-	-	-	-
Michoacán	-	-	-	-	-	-	-
Morelos	-	-	-	-	-	-	-
Nayarit	19	14	5	-	-	-	19
Nuevo León	24	15	9	24	-	-	-
Oaxaca	29	6	23	-	-	29	-
Puebla	-	-	-	-	-	-	-
Querétaro	-	-	-	-	-	-	-
Quintana Roo	-	-	-	-	-	-	-
San Luis Potosí	-	-	-	-	-	-	-
Sinaloa	16	10	6	-	16	-	-
Sonora	-	-	-	-	-	-	-
Tabasco	-	-	-	-	-	-	-
Tamaulipas	40	34	6	-	-	-	40
Tlaxcala	-	-	-	-	-	-	-
Veracruz	10	7	3	-	10	-	-
Yucatán	-	-	-	-	-	-	-
Zacatecas	-	-	-	-	-	-	-
Nacional	2,135	806	1,329	153	26	1,854	102

ALUMNOS POR SEXO, SOSTENIMIENTO Y ENTIDAD FEDERATIVA

Entidad Federativa	ALUMNOS POR SEXO			ALUMNOS POR SOSTENIMIENTO			
	Total	Mujeres	Hombres	Federal	Estatal	Autónomo	Particular
Aguascalientes	-	-	-	-	-	-	-
Baja California	-	-	-	-	-	-	-
Baja California Sur	-	-	-	-	-	-	-
Campeche	-	-	-	-	-	-	-
Coahuila	-	-	-	-	-	-	-
Colima	-	-	-	-	-	-	-
Chiapas	-	-	-	-	-	-	-
Chihuahua	-	-	-	-	-	-	-
Ciudad de México	39	23	16	39	-	-	-
Durango	-	-	-	-	-	-	-
Guanajuato	-	-	-	-	-	-	-
Guerrero	-	-	-	-	-	-	-
Hidalgo	-	-	-	-	-	-	-
Jalisco	-	-	-	-	-	-	-
México	-	-	-	-	-	-	-
Michoacán	-	-	-	-	-	-	-
Morelos	-	-	-	-	-	-	-
Nayarit	12	8	4	-	-	-	12
Nuevo León	-	-	-	-	-	-	-
Oaxaca	-	-	-	-	-	-	-
Puebla	-	-	-	-	-	-	-
Querétaro	-	-	-	-	-	-	-
Quintana Roo	-	-	-	-	-	-	-
San Luis Potosí	-	-	-	-	-	-	-
Sinaloa	-	-	-	-	-	-	-
Sonora	-	-	-	-	-	-	-
Tabasco	-	-	-	-	-	-	-
Tamaulipas	14	8	6	-	-	-	14
Tlaxcala	-	-	-	-	-	-	-
Veracruz	-	-	-	-	-	-	-
Yucatán	-	-	-	-	-	-	-
Zacatecas	-	-	-	-	-	-	-
Nacional	65	39	26	39	-	-	26

DOCENTES\* POR SEXO, SOSTENIMIENTO Y ENTIDAD FEDERATIVA

Entidad Federativa	DOCENTES POR SEXO			DOCENTES POR SOSTENIMIENTO			
	Total	Mujeres	Hombres	Federal	Estatal	Autónomo	Particular
Aguascalientes	60	34	26	-	-	-	60
Baja California	128	54	74	-	18	-	110
Baja California Sur	-	-	-	-	-	-	-
Campeche	-	-	-	-	-	-	-
Coahuila	525	273	252	-	8	-	517
Colima	53	24	29	-	-	39	14
Chiapas	23	19	4	-	23	-	-
Chihuahua	470	289	181	-	28	-	442
Ciudad de México	212	89	123	163	-	-	49
Durango	259	144	115	-	6	46	207
Guanajuato	158	72	86	-	15	50	93
Guerrero	97	43	54	50	11	36	-
Hidalgo	137	78	59	-	-	-	137
Jalisco	1,388	646	742	63	-	1,228	97
México	503	194	309	-	408	-	95
Michoacán	97	65	32	-	-	42	55
Morelos	474	268	206	-	17	-	457
Nayarit	218	120	98	-	17	-	201
Nuevo León	832	380	452	36	243	84	469
Oaxaca	62	19	43	18	-	44	-
Puebla	1,052	604	448	-	180	152	720
Querétaro	59	49	10	-	-	-	59
Quintana Roo	59	33	26	-	16	-	43
San Luis Potosí	10	4	6	-	-	-	10
Sinaloa	245	94	151	-	194	-	51
Sonora	56	32	24	-	-	-	56
Tabasco	-	-	-	-	-	-	-
Tamaulipas	267	170	97	-	-	-	267
Tlaxcala	110	55	55	-	27	-	83
Veracruz	218	112	106	-	218	-	-
Yucatán	16	8	8	-	-	-	16
Zacatecas	47	32	15	-	47	-	-
Nacional	7,835	4,004	3,831	330	1,476	1,721	4,308

\* Conjunto de individuos adscritos a un Centro de Trabajo, de acuerdo a la función que realizan en el mismo. A cada uno se le considera tantas veces como en centros de trabajo esté adscrito.

ESCUELAS POR SOSTENIMIENTO Y ENTIDAD FEDERATIVA

Entidad Federativa	ESCUELAS				
	Total	Federal	Estatad	Autónomo	Particular
Aguascalientes	4	-	-	-	4
Baja California	12	-	2	-	10
Baja California Sur	-	-	-	-	-
Campeche	-	-	-	-	-
Coahuila	57	-	1	-	56
Colima	3	-	-	2	1
Chiapas	2	-	2	-	-
Chihuahua	24	-	1	-	23
Ciudad de México	7	4	-	-	3
Durango	17	-	2	1	14
Guanajuato	17	-	1	1	15
Guerrero	4	1	1	2	-
Hidalgo	8	-	-	-	8
Jalisco	15	1	-	9	5
México	30	-	22	-	8
Michoacán	5	-	-	1	4
Morelos	87	-	2	-	85
Nayarit	32	-	1	-	31
Nuevo León	59	1	10	1	47
Oaxaca	2	1	-	1	-
Puebla	104	-	15	2	87
Querétaro	3	-	-	-	3
Quintana Roo	4	-	1	-	3
San Luis Potosí	2	-	-	-	2
Sinaloa	12	-	5	-	7
Sonora	11	-	-	-	11
Tabasco	-	-	-	-	-
Tamaulipas	15	-	-	-	15
Tlaxcala	8	-	1	-	7
Veracruz	8	-	8	-	-
Yucatán	4	-	-	-	4
Zacatecas	1	-	1	-	-
Nacional	557	8	76	20	453

GRUPOS POR SOSTENIMIENTO Y ENTIDAD FEDERATIVA

Entidad Federativa	GRUPOS				
	Total	Federal	Estatad	Autónomo	Particular
Aguascalientes	12	-	-	-	12
Baja California	61	-	12	-	49
Baja California Sur	-	-	-	-	-
Campeche	-	-	-	-	-
Coahuila	222	-	4	-	218
Colima	13	-	-	10	3
Chiapas	9	-	9	-	-
Chihuahua	161	-	17	-	144
Ciudad de México	142	127	-	-	15
Durango	147	-	5	50	92
Guanajuato	88	-	3	18	67
Guerrero	30	12	3	15	-
Hidalgo	37	-	-	-	37
Jalisco	415	28	-	362	25
México	119	-	93	-	26
Michoacán	50	-	-	35	15
Morelos	273	-	14	-	259
Nayarit	101	-	8	-	93
Nuevo León	554	17	73	116	348
Oaxaca	13	5	-	8	-
Puebla	464	-	123	27	314
Querétaro	7	-	-	-	7
Quintana Roo	23	-	8	-	15
San Luis Potosí	2	-	-	-	2
Sinaloa	85	-	48	-	37
Sonora	30	-	-	-	30
Tabasco	-	-	-	-	-
Tamaulipas	62	-	-	-	62
Tlaxcala	25	-	4	-	21
Veracruz	32	-	32	-	-
Yucatán	5	-	-	-	5
Zacatecas	6	-	6	-	-
Nacional	3,188	189	462	641	1,896

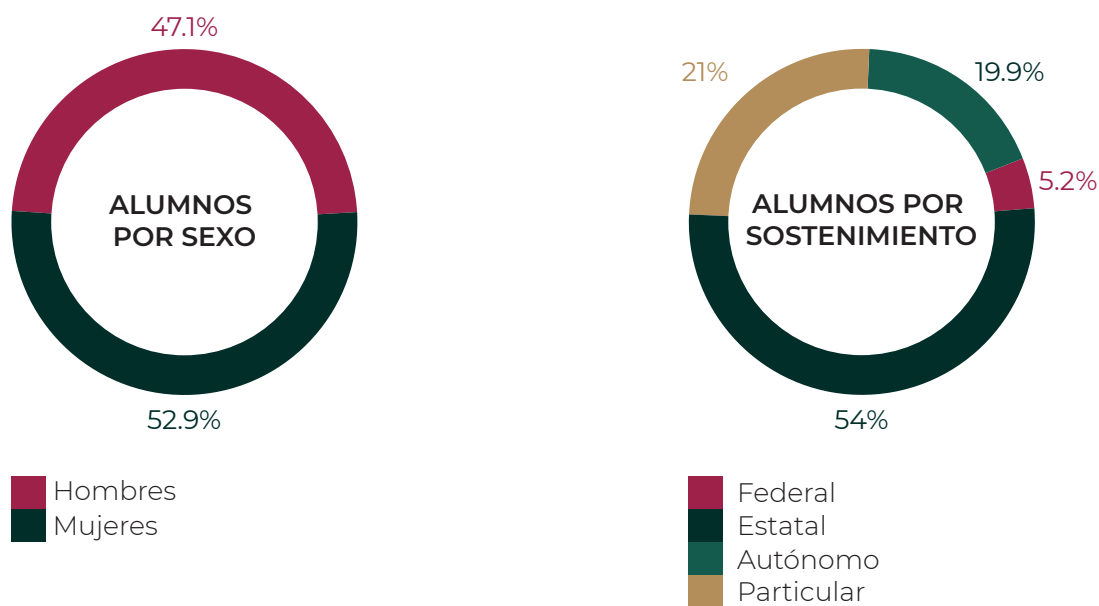
11.

BACHILLERATO  
GENERAL

El Bachillerato General forma a los jóvenes en diferentes disciplinas y ciencias, que les brindan herramientas para posteriormente cursar estudios superiores. Su objetivo es ofrecer una educación de carácter formativa e integral, que incluya la adquisición de conocimientos científicos, técnicos y humanísticos con las metodologías de investigación y de dominio del lenguaje.

A este tipo educativo se le otorga un papel importante en el desarrollo de nuestro país, en virtud de que debe promover la participación creativa de las nuevas generaciones en la economía, el trabajo y la sociedad, reforzar el proceso de formación de la personalidad en los jóvenes y constituir un espacio valioso para la adopción de valores y el desarrollo de actitudes para la vida. De esta manera, el bachillerato general estará en condiciones de proporcionar una formación de calidad, basada en el desarrollo del conocimiento y aplicaciones, para convertir a la escuela en un espacio de convivencia juvenil ordenada, plural y respetuosa que fomentará el aprendizaje en conjunto y la discusión en un ambiente de libertad y rigor académico.

El bachillerato general atiende a más de 3 millones de alumnos, el 62.1% de la matrícula de educación media superior. Respecto al sostenimiento administrativo, el 54% de la matrícula acude a instituciones financiadas por gobiernos estatales, el 5.2% concurre a las atendidas por la federación, el 21% se refiere a los jóvenes que acuden a instituciones particulares y, por último, el 19.9% de los alumnos que asisten a escuelas de sostenimiento autónomo.





## ALUMNOS POR GRADO, DOCENTES, ESCUELAS Y GRUPOS POR ENTIDAD FEDERATIVA

Entidad Federativa	ALUMNOS					DOCENTES*	ESCUELAS	GRUPOS
	Total	Primero	Segundo	Tercero	Cuarto			
Aguascalientes	23,649	8,942	8,004	6,703	-	2,308	235	1,003
Baja California	72,310	27,518	25,295	19,497	-	5,014	277	2,141
Baja California Sur	14,705	4,943	5,105	4,657	-	1,245	116	556
Campeche	19,747	7,464	6,436	5,847	-	1,410	115	726
Coahuila	53,226	23,126	21,185	8,915	-	4,814	533	2,720
Colima	18,248	6,889	6,238	5,011	110	1,544	143	688
Chiapas	161,154	57,565	54,993	48,596	-	8,033	898	5,896
Chihuahua	84,316	32,073	28,678	23,565	-	5,269	482	3,007
Ciudad de México	253,165	98,376	81,908	72,881	-	18,530	316	6,462
Durango	39,927	15,759	13,171	10,997	-	2,937	265	1,528
Guanajuato	123,136	48,765	40,985	33,386	-	8,736	1,008	5,312
Guerrero	107,300	39,238	36,363	31,699	-	5,819	742	3,798
Hidalgo	80,802	29,626	27,357	23,819	-	5,464	446	3,068
Jalisco	229,949	88,374	77,174	64,401	-	17,365	941	8,470
México	415,544	154,204	139,974	121,366	-	31,104	1,589	12,455
Michoacán	104,928	40,888	36,130	27,910	-	8,734	682	4,283
Morelos	34,927	12,667	11,929	10,331	-	3,142	169	1,296
Nayarit	28,816	11,409	10,690	6,612	105	2,242	234	1,240
Nuevo León	94,977	46,384	42,711	5,882	-	5,841	363	3,175
Oaxaca	93,201	34,461	30,902	27,838	-	5,287	680	3,501
Puebla	242,723	83,420	82,213	77,090	-	13,820	1,626	8,303
Querétaro	59,732	23,150	20,152	16,430	-	4,382	240	2,350
Quintana Roo	32,146	11,922	11,121	9,103	-	2,507	213	1,207
San Luis Potosí	66,491	26,202	25,010	15,279	-	4,814	432	2,103
Sinaloa	110,633	41,184	38,017	31,432	-	7,823	496	3,488
Sonora	48,591	17,363	16,593	14,635	-	4,177	238	1,539
Tabasco	69,131	25,473	23,369	20,289	-	3,474	268	1,995
Tamaulipas	58,619	22,528	20,888	15,177	26	5,073	371	2,223
Tlaxcala	24,637	8,191	8,329	8,117	-	2,144	132	788
Veracruz	214,071	81,856	71,771	60,444	-	16,379	1,643	10,334
Yucatán	69,153	24,834	23,476	20,843	-	4,177	393	2,289
Zacatecas	43,821	16,416	14,499	12,906	-	3,158	260	2,089
<b>Nacional</b>	<b>3,093,775</b>	<b>1,171,210</b>	<b>1,060,666</b>	<b>861,658</b>	<b>241</b>	<b>216,766</b>	<b>16,546</b>	<b>110,033</b>

\* Conjunto de individuos adscritos a un Centro de Trabajo, de acuerdo a la función que realizan en el mismo. A cada uno se le considera tantas veces como en centros de trabajo esté adscrito.

## ALUMNOS POR SEXO, SOSTENIMIENTO Y ENTIDAD FEDERATIVA

Entidad Federativa	ALUMNOS POR SEXO			ALUMNOS POR SOSTENIMIENTO			
	Total	Mujeres	Hombres	Federal	Estatal	Autónomo	Particular
Aguascalientes	23,649	12,744	10,905	2,423	9,146	3,878	8,202
Baja California	72,310	38,592	33,718	5,788	39,823	-	26,699
Baja California Sur	14,705	7,886	6,819	1,174	11,176	-	2,355
Campeche	19,747	10,297	9,450	329	12,062	4,929	2,427
Coahuila	53,226	29,249	23,977	-	17,830	8,908	26,488
Colima	18,248	10,231	8,017	163	4,359	9,810	3,916
Chiapas	161,154	77,781	83,373	451	153,473	-	7,230
Chihuahua	84,316	46,501	37,815	1,898	60,077	-	22,341
Ciudad de México	253,165	130,056	123,109	113,687	-	95,457	44,021
Durango	39,927	21,035	18,892	681	27,710	4,574	6,962
Guanajuato	123,136	67,056	56,080	1,268	64,912	15,324	41,632
Guerrero	107,300	55,569	51,731	2,545	45,851	51,746	7,158
Hidalgo	80,802	42,441	38,361	1,796	40,150	22,182	16,674
Jalisco	229,949	125,966	103,983	1,241	23,939	152,540	52,229
México	415,544	224,510	191,034	17,262	293,733	37,574	66,975
Michoacán	104,928	56,924	48,004	944	60,271	9,502	34,211
Morelos	34,927	18,782	16,145	648	11,882	8,250	14,147
Nayarit	28,816	15,621	13,195	-	8,201	10,559	10,056
Nuevo León	94,977	49,876	45,101	162	8,555	59,315	26,945
Oaxaca	93,201	48,632	44,569	2,328	74,192	6,068	10,613
Puebla	242,723	128,292	114,431	730	180,988	22,602	38,403
Querétaro	59,732	32,971	26,761	143	32,614	8,032	18,943
Quintana Roo	32,146	16,921	15,225	593	22,996	-	8,557
San Luis Potosí	66,491	35,267	31,224	421	31,823	835	33,412
Sinaloa	110,633	57,592	53,041	-	37,002	60,093	13,538
Sonora	48,591	26,220	22,371	1,545	31,280	-	15,766
Tabasco	69,131	35,039	34,092	-	62,607	-	6,524
Tamaulipas	58,619	31,395	27,224	254	24,533	2,487	31,345
Tlaxcala	24,637	13,100	11,537	500	19,061	-	5,076
Veracruz	214,071	110,114	103,957	430	185,295	-	28,346
Yucatán	69,153	35,751	33,402	249	45,117	8,345	15,442
Zacatecas	43,821	23,818	20,003	439	28,552	11,463	3,367
<b>Nacional</b>	<b>3,093,775</b>	<b>1,636,229</b>	<b>1,457,546</b>	<b>160,092</b>	<b>1,669,210</b>	<b>614,473</b>	<b>650,000</b>

### ALUMNOS POR SEXO, SOSTENIMIENTO Y ENTIDAD FEDERATIVA

Entidad Federativa	ALUMNOS POR SEXO			ALUMNOS POR SOSTENIMIENTO			
	Total	Mujeres	Hombres	Federal	Estatal	Autónomo	Particular
Aguascalientes	8,942	4,742	4,200	906	3,531	1,387	3,118
Baja California	27,518	14,499	13,019	1,962	15,745	-	9,811
Baja California Sur	4,943	2,615	2,328	409	3,694	-	840
Campeche	7,464	3,830	3,634	133	4,649	1,837	845
Coahuila	23,126	12,648	10,478	-	6,572	4,552	12,002
Colima	6,889	3,792	3,097	38	1,577	3,420	1,854
Chiapas	57,565	27,732	29,833	176	54,757	-	2,632
Chihuahua	32,073	17,356	14,717	688	23,068	-	8,317
Ciudad de México	98,376	49,465	48,911	45,661	-	35,338	17,377
Durango	15,759	8,111	7,648	270	10,596	1,956	2,937
Guanajuato	48,765	26,053	22,712	454	27,001	5,338	15,972
Guerrero	39,238	20,328	18,910	913	16,601	19,116	2,608
Hidalgo	29,626	15,277	14,349	627	14,674	8,698	5,627
Jalisco	88,374	48,367	40,007	438	8,978	58,343	20,615
México	154,204	81,736	72,468	6,845	107,633	14,315	25,411
Michoacán	40,888	21,881	19,007	339	23,533	3,947	13,069
Morelos	12,667	6,627	6,040	240	4,412	3,159	4,856
Nayarit	11,409	5,984	5,425	-	3,195	3,791	4,423
Nuevo León	46,384	24,208	22,176	55	3,650	30,590	12,089
Oaxaca	34,461	17,591	16,870	869	27,263	2,602	3,727
Puebla	83,420	43,519	39,901	251	60,705	10,174	12,290
Querétaro	23,150	12,395	10,755	48	12,398	3,165	7,539
Quintana Roo	11,922	6,253	5,669	209	8,521	-	3,192
San Luis Potosí	26,202	13,699	12,503	163	11,197	423	14,419
Sinaloa	41,184	21,346	19,838	-	12,881	23,514	4,789
Sonora	17,363	9,421	7,942	548	10,721	-	6,094
Tabasco	25,473	12,616	12,857	-	23,201	-	2,272
Tamaulipas	22,528	12,035	10,493	92	9,164	923	12,349
Tlaxcala	8,191	4,339	3,852	180	6,462	-	1,549
Veracruz	81,856	41,357	40,499	110	72,690	-	9,056
Yucatán	24,834	12,578	12,256	96	16,550	2,927	5,261
Zacatecas	16,416	8,774	7,642	169	10,583	4,440	1,224
<b>Nacional</b>	<b>1,171,210</b>	<b>611,174</b>	<b>560,036</b>	<b>62,889</b>	<b>616,202</b>	<b>243,955</b>	<b>248,164</b>

### ALUMNOS POR SEXO, SOSTENIMIENTO Y ENTIDAD FEDERATIVA

Entidad Federativa	ALUMNOS POR SEXO			ALUMNOS POR SOSTENIMIENTO			
	Total	Mujeres	Hombres	Federal	Estatad	Autónomo	Particular
Aguascalientes	8,004	4,364	3,640	770	3,026	1,274	2,934
Baja California	25,295	13,437	11,858	1,959	12,569	-	10,767
Baja California Sur	5,105	2,760	2,345	437	3,895	-	773
Campeche	6,436	3,333	3,103	99	3,946	1,599	792
Coahuila	21,185	11,772	9,413	-	5,977	4,356	10,852
Colima	6,238	3,538	2,700	66	1,489	3,195	1,488
Chiapas	54,993	26,434	28,559	123	52,292	-	2,578
Chihuahua	28,678	15,821	12,857	646	20,183	-	7,849
Ciudad de México	81,908	42,292	39,616	37,302	-	30,152	14,454
Durango	13,171	6,925	6,246	215	9,440	1,513	2,003
Guanajuato	40,985	22,392	18,593	469	20,006	4,907	15,603
Guerrero	36,363	18,793	17,570	860	15,614	17,372	2,517
Hidalgo	27,357	14,333	13,024	621	13,645	7,235	5,856
Jalisco	77,174	41,748	35,426	431	7,917	50,502	18,324
México	139,974	75,707	64,267	5,652	98,778	12,282	23,262
Michoacán	36,130	19,619	16,511	339	20,112	2,913	12,766
Morelos	11,929	6,525	5,404	192	3,981	2,897	4,859
Nayarit	10,690	5,867	4,823	-	2,816	3,609	4,265
Nuevo León	42,711	22,714	19,997	55	2,690	28,725	11,241
Oaxaca	30,902	16,141	14,761	796	24,718	1,906	3,482
Puebla	82,213	43,274	38,939	253	61,371	6,429	14,160
Querétaro	20,152	11,167	8,985	47	10,528	2,656	6,921
Quintana Roo	11,121	5,803	5,318	233	8,137	-	2,751
San Luis Potosí	25,010	13,314	11,696	140	10,808	412	13,650
Sinaloa	38,017	19,729	18,288	-	12,977	20,314	4,726
Sonora	16,593	8,865	7,728	567	10,655	-	5,371
Tabasco	23,369	11,942	11,427	-	21,082	-	2,287
Tamaulipas	20,888	11,103	9,785	89	8,339	840	11,620
Tlaxcala	8,329	4,348	3,981	174	6,407	-	1,748
Veracruz	71,771	36,987	34,784	171	62,219	-	9,381
Yucatán	23,476	12,184	11,292	75	15,418	2,881	5,102
Zacatecas	14,499	7,941	6,558	138	9,515	3,689	1,157
<b>Nacional</b>	<b>1,060,666</b>	<b>561,172</b>	<b>499,494</b>	<b>52,919</b>	<b>560,550</b>	<b>211,658</b>	<b>235,539</b>

### ALUMNOS POR SEXO, SOSTENIMIENTO Y ENTIDAD FEDERATIVA

Entidad Federativa	ALUMNOS POR SEXO			ALUMNOS POR SOSTENIMIENTO			
	Total	Mujeres	Hombres	Federal	Estatal	Autónomo	Particular
Aguascalientes	6,703	3,638	3,065	747	2,589	1,217	2,150
Baja California	19,497	10,656	8,841	1,867	11,509	-	6,121
Baja California Sur	4,657	2,511	2,146	328	3,587	-	742
Campeche	5,847	3,134	2,713	97	3,467	1,493	790
Coahuila	8,915	4,829	4,086	-	5,281	-	3,634
Colima	5,011	2,836	2,175	59	1,293	3,195	464
Chiapas	48,596	23,615	24,981	152	46,424	-	2,020
Chihuahua	23,565	13,324	10,241	564	16,826	-	6,175
Ciudad de México	72,881	38,299	34,582	30,724	-	29,967	12,190
Durango	10,997	5,999	4,998	196	7,674	1,105	2,022
Guanajuato	33,386	18,611	14,775	345	17,905	5,079	10,057
Guerrero	31,699	16,448	15,251	772	13,636	15,258	2,033
Hidalgo	23,819	12,831	10,988	548	11,831	6,249	5,191
Jalisco	64,401	35,851	28,550	372	7,044	43,695	13,290
México	121,366	67,067	54,299	4,765	87,322	10,977	18,302
Michoacán	27,910	15,424	12,486	266	16,626	2,642	8,376
Morelos	10,331	5,630	4,701	216	3,489	2,194	4,432
Nayarit	6,612	3,715	2,897	-	2,190	3,159	1,263
Nuevo León	5,882	2,954	2,928	52	2,215	-	3,615
Oaxaca	27,838	14,900	12,938	663	22,211	1,560	3,404
Puebla	77,090	41,499	35,591	226	58,912	5,999	11,953
Querétaro	16,430	9,409	7,021	48	9,688	2,211	4,483
Quintana Roo	9,103	4,865	4,238	151	6,338	-	2,614
San Luis Potosí	15,279	8,254	7,025	118	9,818	-	5,343
Sinaloa	31,432	16,517	14,915	-	11,144	16,265	4,023
Sonora	14,635	7,934	6,701	430	9,904	-	4,301
Tabasco	20,289	10,481	9,808	-	18,324	-	1,965
Tamaulipas	15,177	8,245	6,932	73	7,030	724	7,350
Tlaxcala	8,117	4,413	3,704	146	6,192	-	1,779
Veracruz	60,444	31,770	28,674	149	50,386	-	9,909
Yucatán	20,843	10,989	9,854	78	13,149	2,537	5,079
Zacatecas	12,906	7,103	5,803	132	8,454	3,334	986
<b>Nacional</b>	<b>861,658</b>	<b>463,751</b>	<b>397,907</b>	<b>44,284</b>	<b>492,458</b>	<b>158,860</b>	<b>166,056</b>

ALUMNOS POR SEXO, SOSTENIMIENTO Y ENTIDAD FEDERATIVA

Entidad Federativa	ALUMNOS POR SEXO			ALUMNOS POR SOSTENIMIENTO			
	Total	Mujeres	Hombres	Federal	Estatal	Autónomo	Particular
Aguascalientes	-	-	-	-	-	-	-
Baja California	-	-	-	-	-	-	-
Baja California Sur	-	-	-	-	-	-	-
Campeche	-	-	-	-	-	-	-
Coahuila	-	-	-	-	-	-	-
Colima	110	65	45	-	-	-	110
Chiapas	-	-	-	-	-	-	-
Chihuahua	-	-	-	-	-	-	-
Ciudad de México	-	-	-	-	-	-	-
Durango	-	-	-	-	-	-	-
Guanajuato	-	-	-	-	-	-	-
Guerrero	-	-	-	-	-	-	-
Hidalgo	-	-	-	-	-	-	-
Jalisco	-	-	-	-	-	-	-
México	-	-	-	-	-	-	-
Michoacán	-	-	-	-	-	-	-
Morelos	-	-	-	-	-	-	-
Nayarit	105	55	50	-	-	-	105
Nuevo León	-	-	-	-	-	-	-
Oaxaca	-	-	-	-	-	-	-
Puebla	-	-	-	-	-	-	-
Querétaro	-	-	-	-	-	-	-
Quintana Roo	-	-	-	-	-	-	-
San Luis Potosí	-	-	-	-	-	-	-
Sinaloa	-	-	-	-	-	-	-
Sonora	-	-	-	-	-	-	-
Tabasco	-	-	-	-	-	-	-
Tamaulipas	26	12	14	-	-	-	26
Tlaxcala	-	-	-	-	-	-	-
Veracruz	-	-	-	-	-	-	-
Yucatán	-	-	-	-	-	-	-
Zacatecas	-	-	-	-	-	-	-
Nacional	241	132	109	-	-	-	241

**DOCENTES\* POR SEXO, SOSTENIMIENTO Y ENTIDAD FEDERATIVA**

Entidad Federativa	DOCENTES POR SEXO			DOCENTES POR SOSTENIMIENTO			
	Total	Mujeres	Hombres	Federal	Estatad	Autónomo	Particular
Aguascalientes	2,308	1,205	1,103	126	628	247	1,307
Baja California	5,014	2,746	2,268	195	1,877	-	2,942
Baja California Sur	1,245	613	632	57	689	-	499
Campeche	1,410	634	776	12	693	222	483
Coahuila	4,814	2,632	2,182	-	1,147	504	3,163
Colima	1,544	753	791	1	263	593	687
Chiapas	8,033	3,233	4,800	24	6,638	-	1,371
Chihuahua	5,269	2,822	2,447	108	2,781	-	2,380
Ciudad de México	18,530	9,394	9,136	5,241	-	7,584	5,705
Durango	2,937	1,370	1,567	35	1,581	452	869
Guanajuato	8,736	4,423	4,313	34	2,630	887	5,185
Guerrero	5,819	2,515	3,304	121	2,550	2,087	1,061
Hidalgo	5,464	2,921	2,543	68	2,491	936	1,969
Jalisco	17,365	8,047	9,318	81	1,569	9,614	6,101
México	31,104	17,154	13,950	694	20,072	2,807	7,531
Michoacán	8,734	4,007	4,727	70	3,507	720	4,437
Morelos	3,142	1,718	1,424	25	630	575	1,912
Nayarit	2,242	1,000	1,242	-	556	631	1,055
Nuevo León	5,841	3,209	2,632	47	560	2,431	2,803
Oaxaca	5,287	2,262	3,025	154	3,172	558	1,403
Puebla	13,820	7,442	6,378	33	8,175	990	4,622
Querétaro	4,382	2,316	2,066	26	1,906	475	1,975
Quintana Roo	2,507	1,197	1,310	47	1,363	-	1,097
San Luis Potosí	4,814	2,310	2,504	14	1,046	78	3,676
Sinaloa	7,823	4,042	3,781	-	2,409	3,675	1,739
Sonora	4,177	2,256	1,921	111	2,158	-	1,908
Tabasco	3,474	1,612	1,862	-	2,422	-	1,052
Tamaulipas	5,073	2,629	2,444	12	1,312	193	3,556
Tlaxcala	2,144	1,105	1,039	20	1,304	-	820
Veracruz	16,379	8,572	7,807	22	11,686	-	4,671
Yucatán	4,177	2,158	2,019	34	2,178	319	1,646
Zacatecas	3,158	1,592	1,566	15	2,021	444	678
<b>Nacional</b>	<b>216,766</b>	<b>109,889</b>	<b>106,877</b>	<b>7,427</b>	<b>92,014</b>	<b>37,022</b>	<b>80,303</b>

\* Conjunto de individuos adscritos a un Centro de Trabajo, de acuerdo a la función que realizan en el mismo. A cada uno se le considera tantas veces como en centros de trabajo esté adscrito.

### ESCUELAS POR SOSTENIMIENTO Y ENTIDAD FEDERATIVA

Entidad Federativa	ESCUELAS				
	Total	Federal	Estatat	Autónomo	Particular
Aguascalientes	235	6	128	4	97
Baja California	277	3	75	-	199
Baja California Sur	116	2	82	-	32
Campeche	115	1	68	4	42
Coahuila	533	-	253	15	265
Colima	143	1	49	30	63
Chiapas	898	2	804	-	92
Chihuahua	482	4	310	-	168
Ciudad de México	316	69	-	22	225
Durango	265	2	194	4	65
Guanajuato	1,008	2	628	11	367
Guerrero	742	4	517	133	88
Hidalgo	446	2	304	15	125
Jalisco	941	4	169	306	462
México	1,589	8	1,179	21	381
Michoacán	682	3	399	7	273
Morelos	169	2	36	8	123
Nayarit	234	-	122	18	94
Nuevo León	363	1	98	65	199
Oaxaca	680	6	549	12	113
Puebla	1,626	1	1,232	25	368
Querétaro	240	1	109	15	115
Quintana Roo	213	3	147	-	63
San Luis Potosí	432	1	115	2	314
Sinaloa	496	-	226	160	110
Sonora	238	5	110	-	123
Tabasco	268	-	202	-	66
Tamaulipas	371	1	124	4	242
Tlaxcala	132	1	74	-	57
Veracruz	1,643	1	1,277	-	365
Yucatán	393	1	282	5	105
Zacatecas	260	1	193	16	50
<b>Nacional</b>	<b>16,546</b>	<b>138</b>	<b>10,055</b>	<b>902</b>	<b>5,451</b>



GRUPOS POR SOSTENIMIENTO Y ENTIDAD FEDERATIVA

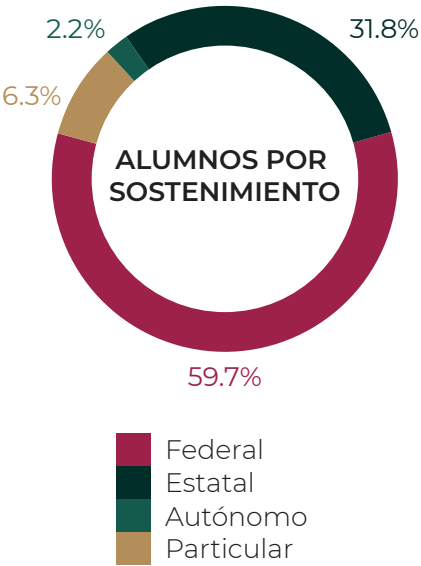
Entidad Federativa	GRUPOS				
	Total	Federal	Estatad	Autónomo	Particular
Aguascalientes	1,003	58	463	89	393
Baja California	2,141	120	913	-	1,108
Baja California Sur	556	33	399	-	124
Campeche	726	10	440	134	142
Coahuila	2,720	-	909	580	1,231
Colima	688	9	176	243	260
Chiapas	5,896	11	5,461	-	424
Chihuahua	3,007	43	1,955	-	1,009
Ciudad de México	6,462	2,997	-	1,337	2,128
Durango	1,528	17	1,080	130	301
Guanajuato	5,312	28	2,769	383	2,132
Guerrero	3,798	61	1,977	1,401	359
Hidalgo	3,068	46	1,624	574	824
Jalisco	8,470	39	947	4,256	3,228
México	12,455	395	7,938	778	3,344
Michoacán	4,283	29	2,356	224	1,674
Morelos	1,296	16	288	233	759
Nayarit	1,240	-	412	341	487
Nuevo León	3,175	3	379	1,457	1,336
Oaxaca	3,501	80	2,713	182	526
Puebla	8,303	18	5,915	614	1,756
Querétaro	2,350	6	1,021	162	1,161
Quintana Roo	1,207	15	803	-	389
San Luis Potosí	2,103	11	810	20	1,262
Sinaloa	3,488	-	1,342	1,600	546
Sonora	1,539	42	871	-	626
Tabasco	1,995	-	1,686	-	309
Tamaulipas	2,223	6	768	75	1,374
Tlaxcala	788	12	542	-	234
Veracruz	10,334	15	8,369	-	1,950
Yucatán	2,289	7	1,486	214	582
Zacatecas	2,089	11	1,094	792	192
<b>Nacional</b>	<b>110,033</b>	<b>4,138</b>	<b>57,906</b>	<b>15,819</b>	<b>32,170</b>

12.

BACHILLERATO  
TECNOLÓGICO

La modalidad tecnológica incluye los fundamentos del bachillerato general y el dominio de una especialidad técnica que permite a los educandos, además de ingresar a la educación superior, contar con un título que les posibilita incorporarse a la actividad productiva.

El bachillerato tecnológico atiende a más de 1.5 millones de alumnos 30.7% de la matrícula de educación media superior. Respecto al sostenimiento administrativo, el 31.8% de la matrícula acude a instituciones financiadas por gobiernos estatales, el 59.7% concurre a las atendidas por la federación, el 6.3% se refiere a los jóvenes que acuden a instituciones particulares y por último, el 2.2% de los alumnos que asisten a escuelas de sostenimiento autónomo.



ALUMNOS POR GRADO, DOCENTES, ESCUELAS Y GRUPOS POR ENTIDAD FEDERATIVA

Entidad Federativa	ALUMNOS					DOCENTES*	ESCUELAS	GRUPOS
	Total	Primero	Segundo	Tercero	Cuarto			
Aguascalientes	28,308	10,399	9,831	8,078	-	2,774	57	770
Baja California	65,483	25,787	20,988	18,708	-	7,972	127	1,708
Baja California Sur	17,660	6,345	6,265	5,050	-	1,744	38	527
Campeche	14,895	5,581	5,144	4,170	-	1,352	29	489
Coahuila	49,086	18,297	16,690	14,099	-	4,766	97	1,395
Colima	9,663	3,405	3,136	3,122	-	1,058	34	299
Chiapas	46,000	16,154	16,036	13,810	-	4,671	133	1,678
Chihuahua	50,349	19,201	16,784	14,317	47	4,369	90	1,335
Ciudad de México	155,166	60,739	53,201	41,226	-	12,055	190	3,788
Durango	31,824	11,707	10,966	9,151	-	3,074	64	1,056
Guanajuato	94,032	36,130	30,972	26,901	29	8,723	215	2,648
Guerrero	27,297	9,689	9,467	8,141	-	3,033	78	889
Hidalgo	55,500	20,481	18,766	16,253	-	5,323	92	1,575
Jalisco	64,566	23,316	22,131	17,789	1,330	7,684	172	2,002
México	194,096	74,538	64,097	55,461	-	23,231	569	5,728
Michoacán	46,153	17,590	15,505	13,058	-	4,173	89	1,516
Morelos	32,705	12,452	11,081	9,172	-	3,329	72	1,004
Nayarit	19,382	7,121	6,692	5,569	-	1,973	44	601
Nuevo León	58,746	23,783	18,979	15,651	333	4,587	143	1,932
Oaxaca	45,692	17,263	15,302	13,127	-	4,412	109	1,503
Puebla	29,428	10,420	10,134	8,874	-	1,600	71	818
Querétaro	24,015	8,999	8,140	6,876	-	1,611	57	674
Quintana Roo	25,139	9,129	8,703	7,307	-	2,285	46	703
San Luis Potosí	31,368	11,210	10,791	9,367	-	2,648	61	851
Sinaloa	18,282	6,329	6,255	5,698	-	2,033	34	494
Sonora	50,719	18,521	17,500	14,698	-	4,085	93	1,493
Tabasco	36,724	13,266	12,895	10,563	-	3,266	90	1,094
Tamaulipas	67,642	25,195	22,315	20,132	-	6,459	106	1,871
Tlaxcala	28,812	10,771	9,808	8,233	-	2,391	57	817
Veracruz	78,781	28,380	26,740	23,661	-	7,804	169	2,290
Yucatán	16,637	6,404	5,632	4,601	-	1,888	45	621
Zacatecas	17,389	7,049	5,696	4,644	-	1,903	39	582
Nacional	1,531,539	575,651	516,642	437,507	1,739	148,276	3,310	44,751

\* Conjunto de individuos adscritos a un Centro de Trabajo, de acuerdo a la función que realizan en el mismo. A cada uno se le considera tantas veces como en centros de trabajo esté adscrito.

### ALUMNOS POR SEXO, SOSTENIMIENTO Y ENTIDAD FEDERATIVA

Entidad Federativa	ALUMNOS POR SEXO			ALUMNOS POR SOSTENIMIENTO			
	Total	Mujeres	Hombres	Federal	Estatal	Autónomo	Particular
Aguascalientes	28,308	14,548	13,760	16,323	10,887	-	1,098
Baja California	65,483	33,082	32,401	32,283	27,419	-	5,781
Baja California Sur	17,660	8,433	9,227	9,818	7,592	-	250
Campeche	14,895	7,105	7,790	9,424	5,423	-	48
Coahuila	49,086	23,087	25,999	30,865	15,019	-	3,202
Colima	9,663	4,448	5,215	4,761	-	4,725	177
Chiapas	46,000	22,382	23,618	22,098	18,966	-	4,936
Chihuahua	50,349	24,905	25,444	33,198	14,205	153	2,793
Ciudad de México	155,166	73,251	81,915	143,105	-	-	12,061
Durango	31,824	16,270	15,554	25,790	5,916	-	118
Guanajuato	94,032	48,534	45,498	41,941	44,687	406	6,998
Guerrero	27,297	13,424	13,873	23,227	4,070	-	-
Hidalgo	55,500	28,415	27,085	28,670	25,627	-	1,203
Jalisco	64,566	32,192	32,374	29,440	23,081	8,171	3,874
México	194,096	95,443	98,653	50,855	113,549	-	29,692
Michoacán	46,153	24,072	22,081	29,642	16,377	-	134
Morelos	32,705	16,432	16,273	22,956	3,642	2,701	3,406
Nayarit	19,382	9,966	9,416	12,995	6,358	-	29
Nuevo León	58,746	28,427	30,319	14,316	20,959	17,321	6,150
Oaxaca	45,692	22,699	22,993	34,423	10,837	432	-
Puebla	29,428	14,174	15,254	21,012	7,117	264	1,035
Querétaro	24,015	11,782	12,233	11,823	9,100	-	3,092
Quintana Roo	25,139	11,918	13,221	12,723	11,377	-	1,039
San Luis Potosí	31,368	15,667	15,701	21,625	8,824	-	919
Sinaloa	18,282	9,019	9,263	17,233	1,049	-	-
Sonora	50,719	25,770	24,949	33,662	16,995	-	62
Tabasco	36,724	17,827	18,897	17,282	17,945	-	1,497
Tamaulipas	67,642	34,509	33,133	56,722	8,106	-	2,814
Tlaxcala	28,812	14,287	14,525	13,561	15,025	-	226
Veracruz	78,781	39,666	39,115	66,064	8,568	-	4,149
Yucatán	16,637	7,760	8,877	13,320	3,104	-	213
Zacatecas	17,389	9,338	8,051	12,908	4,481	-	-
<b>Nacional</b>	<b>1,531,539</b>	<b>758,832</b>	<b>772,707</b>	<b>914,065</b>	<b>486,305</b>	<b>34,173</b>	<b>96,996</b>

ALUMNOS POR SEXO, SOSTENIMIENTO Y ENTIDAD FEDERATIVA

Entidad Federativa	ALUMNOS POR SEXO			ALUMNOS POR SOSTENIMIENTO			
	Total	Mujeres	Hombres	Federal	Estatal	Autónomo	Particular
Aguascalientes	10,399	5,177	5,222	5,934	4,063	-	402
Baja California	25,787	12,707	13,080	11,857	12,079	-	1,851
Baja California Sur	6,345	3,059	3,286	3,545	2,736	-	64
Campeche	5,581	2,585	2,996	3,565	2,002	-	14
Coahuila	18,297	8,353	9,944	11,377	5,667	-	1,253
Colima	3,405	1,564	1,841	1,780	-	1,553	72
Chiapas	16,154	7,852	8,302	7,882	6,745	-	1,527
Chihuahua	19,201	9,229	9,972	12,271	5,763	43	1,124
Ciudad de México	60,739	28,103	32,636	55,746	-	-	4,993
Durango	11,707	5,851	5,856	9,549	2,118	-	40
Guanajuato	36,130	18,246	17,884	15,571	18,053	168	2,338
Guerrero	9,689	4,684	5,005	8,280	1,409	-	-
Hidalgo	20,481	10,283	10,198	10,501	9,576	-	404
Jalisco	23,316	11,233	12,083	10,406	9,447	2,029	1,434
México	74,538	35,696	38,842	19,543	42,877	-	12,118
Michoacán	17,590	8,956	8,634	11,169	6,385	-	36
Morelos	12,452	6,161	6,291	8,600	1,332	1,096	1,424
Nayarit	7,121	3,654	3,467	4,741	2,366	-	14
Nuevo León	23,783	11,166	12,617	4,778	10,032	6,550	2,423
Oaxaca	17,263	8,398	8,865	13,055	4,076	132	-
Puebla	10,420	4,986	5,434	7,590	2,430	99	301
Querétaro	8,999	4,252	4,747	4,505	3,375	-	1,119
Quintana Roo	9,129	4,250	4,879	4,692	4,265	-	172
San Luis Potosí	11,210	5,476	5,734	7,748	3,168	-	294
Sinaloa	6,329	3,097	3,232	5,945	384	-	-
Sonora	18,521	9,294	9,227	12,323	6,163	-	35
Tabasco	13,266	6,395	6,871	5,906	6,408	-	952
Tamaulipas	25,195	12,789	12,406	20,392	3,469	-	1,334
Tlaxcala	10,771	5,175	5,596	4,982	5,721	-	68
Veracruz	28,380	14,196	14,184	23,871	3,142	-	1,367
Yucatán	6,404	2,884	3,520	5,101	1,246	-	57
Zacatecas	7,049	3,748	3,301	5,342	1,707	-	-
Nacional	575,651	279,499	296,152	338,547	188,204	11,670	37,230

### ALUMNOS POR SEXO, SOSTENIMIENTO Y ENTIDAD FEDERATIVA

Entidad Federativa	ALUMNOS POR SEXO			ALUMNOS POR SOSTENIMIENTO			
	Total	Mujeres	Hombres	Federal	Estatal	Autónomo	Particular
Aguascalientes	9,831	5,117	4,714	5,567	3,897	-	367
Baja California	20,988	10,692	10,296	10,912	8,004	-	2,072
Baja California Sur	6,265	2,972	3,293	3,539	2,637	-	89
Campeche	5,144	2,460	2,684	3,289	1,835	-	20
Coahuila	16,690	7,875	8,815	10,923	4,723	-	1,044
Colima	3,136	1,410	1,726	1,540	-	1,538	58
Chiapas	16,036	7,733	8,303	7,726	6,594	-	1,716
Chihuahua	16,784	8,459	8,325	11,213	4,686	33	852
Ciudad de México	53,201	25,044	28,157	49,032	-	-	4,169
Durango	10,966	5,580	5,386	8,858	2,071	-	37
Guanajuato	30,972	16,117	14,855	14,330	14,115	123	2,404
Guerrero	9,467	4,623	4,844	8,042	1,425	-	-
Hidalgo	18,766	9,538	9,228	9,649	8,703	-	414
Jalisco	22,131	11,268	10,863	9,532	7,374	3,882	1,343
México	64,097	31,613	32,484	17,144	37,296	-	9,657
Michoacán	15,505	8,253	7,252	10,043	5,415	-	47
Morelos	11,081	5,626	5,455	7,979	1,246	872	984
Nayarit	6,692	3,427	3,265	4,564	2,120	-	8
Nuevo León	18,979	9,221	9,758	5,180	6,546	5,549	1,704
Oaxaca	15,302	7,633	7,669	11,461	3,668	173	-
Puebla	10,134	4,873	5,261	7,201	2,469	165	299
Querétaro	8,140	4,088	4,052	4,072	3,002	-	1,066
Quintana Roo	8,703	4,129	4,574	4,257	3,670	-	776
San Luis Potosí	10,791	5,489	5,302	7,370	3,111	-	310
Sinaloa	6,255	3,077	3,178	5,880	375	-	-
Sonora	17,500	8,831	8,669	11,337	6,163	-	-
Tabasco	12,895	6,328	6,567	6,301	6,302	-	292
Tamaulipas	22,315	11,365	10,950	19,083	2,065	-	1,167
Tlaxcala	9,808	4,896	4,912	4,616	5,114	-	78
Veracruz	26,740	13,450	13,290	22,525	2,854	-	1,361
Yucatán	5,632	2,670	2,962	4,566	980	-	86
Zacatecas	5,696	3,044	2,652	4,207	1,489	-	-
<b>Nacional</b>	<b>516,642</b>	<b>256,901</b>	<b>259,741</b>	<b>311,938</b>	<b>159,949</b>	<b>12,335</b>	<b>32,420</b>

### ALUMNOS POR SEXO, SOSTENIMIENTO Y ENTIDAD FEDERATIVA

Entidad Federativa	ALUMNOS POR SEXO			ALUMNOS POR SOSTENIMIENTO			
	Total	Mujeres	Hombres	Federal	Estatad	Autónomo	Particular
Aguascalientes	8,078	4,254	3,824	4,822	2,927	-	329
Baja California	18,708	9,683	9,025	9,514	7,336	-	1,858
Baja California Sur	5,050	2,402	2,648	2,734	2,219	-	97
Campeche	4,170	2,060	2,110	2,570	1,586	-	14
Coahuila	14,099	6,859	7,240	8,565	4,629	-	905
Colima	3,122	1,474	1,648	1,441	-	1,634	47
Chiapas	13,810	6,797	7,013	6,490	5,627	-	1,693
Chihuahua	14,317	7,184	7,133	9,714	3,756	30	817
Ciudad de México	41,226	20,104	21,122	38,327	-	-	2,899
Durango	9,151	4,839	4,312	7,383	1,727	-	41
Guanajuato	26,901	14,155	12,746	12,040	12,519	115	2,227
Guerrero	8,141	4,117	4,024	6,905	1,236	-	-
Hidalgo	16,253	8,594	7,659	8,520	7,348	-	385
Jalisco	17,789	9,252	8,537	8,379	6,260	2,053	1,097
México	55,461	28,134	27,327	14,168	33,376	-	7,917
Michoacán	13,058	6,863	6,195	8,430	4,577	-	51
Morelos	9,172	4,645	4,527	6,377	1,064	733	998
Nayarit	5,569	2,885	2,684	3,690	1,872	-	7
Nuevo León	15,651	7,773	7,878	4,358	4,381	5,222	1,690
Oaxaca	13,127	6,668	6,459	9,907	3,093	127	-
Puebla	8,874	4,315	4,559	6,221	2,218	-	435
Querétaro	6,876	3,442	3,434	3,246	2,723	-	907
Quintana Roo	7,307	3,539	3,768	3,774	3,442	-	91
San Luis Potosí	9,367	4,702	4,665	6,507	2,545	-	315
Sinaloa	5,698	2,845	2,853	5,408	290	-	-
Sonora	14,698	7,645	7,053	10,002	4,669	-	27
Tabasco	10,563	5,104	5,459	5,075	5,235	-	253
Tamaulipas	20,132	10,355	9,777	17,247	2,572	-	313
Tlaxcala	8,233	4,216	4,017	3,963	4,190	-	80
Veracruz	23,661	12,020	11,641	19,668	2,572	-	1,421
Yucatán	4,601	2,206	2,395	3,653	878	-	70
Zacatecas	4,644	2,546	2,098	3,359	1,285	-	-
<b>Nacional</b>	<b>437,507</b>	<b>221,677</b>	<b>215,830</b>	<b>262,457</b>	<b>138,152</b>	<b>9,914</b>	<b>26,984</b>



ALUMNOS POR SEXO, SOSTENIMIENTO Y ENTIDAD FEDERATIVA

Entidad Federativa	ALUMNOS POR SEXO			ALUMNOS POR SOSTENIMIENTO			
	Total	Mujeres	Hombres	Federal	Estatal	Autónomo	Particular
Aguascalientes	-	-	-	-	-	-	-
Baja California	-	-	-	-	-	-	-
Baja California Sur	-	-	-	-	-	-	-
Campeche	-	-	-	-	-	-	-
Coahuila	-	-	-	-	-	-	-
Colima	-	-	-	-	-	-	-
Chiapas	-	-	-	-	-	-	-
Chihuahua	47	33	14	-	-	47	-
Ciudad de México	-	-	-	-	-	-	-
Durango	-	-	-	-	-	-	-
Guanajuato	29	16	13	-	-	-	29
Guerrero	-	-	-	-	-	-	-
Hidalgo	-	-	-	-	-	-	-
Jalisco	1,330	439	891	1,123	-	207	-
México	-	-	-	-	-	-	-
Michoacán	-	-	-	-	-	-	-
Morelos	-	-	-	-	-	-	-
Nayarit	-	-	-	-	-	-	-
Nuevo León	333	267	66	-	-	-	333
Oaxaca	-	-	-	-	-	-	-
Puebla	-	-	-	-	-	-	-
Querétaro	-	-	-	-	-	-	-
Quintana Roo	-	-	-	-	-	-	-
San Luis Potosí	-	-	-	-	-	-	-
Sinaloa	-	-	-	-	-	-	-
Sonora	-	-	-	-	-	-	-
Tabasco	-	-	-	-	-	-	-
Tamaulipas	-	-	-	-	-	-	-
Tlaxcala	-	-	-	-	-	-	-
Veracruz	-	-	-	-	-	-	-
Yucatán	-	-	-	-	-	-	-
Zacatecas	-	-	-	-	-	-	-
Nacional	1,739	755	984	1,123	-	254	362

**DOCENTES\* POR SEXO, SOSTENIMIENTO Y ENTIDAD FEDERATIVA**

Entidad Federativa	DOCENTES POR SEXO			DOCENTES POR SOSTENIMIENTO			
	Total	Mujeres	Hombres	Federal	Estatad	Autónomo	Particular
Aguascalientes	2,774	1,378	1,396	1,665	863	-	246
Baja California	7,972	4,107	3,865	2,504	5,061	-	407
Baja California Sur	1,744	779	965	1,092	556	-	96
Campeche	1,352	576	776	826	499	-	27
Coahuila	4,766	2,215	2,551	3,229	949	-	588
Colima	1,058	486	572	607	-	404	47
Chiapas	4,671	1,865	2,806	2,131	1,682	-	858
Chihuahua	4,369	2,135	2,234	2,838	1,201	18	312
Ciudad de México	12,055	5,804	6,251	9,849	-	-	2,206
Durango	3,074	1,368	1,706	2,548	517	-	9
Guanajuato	8,723	4,094	4,629	3,732	3,349	177	1,465
Guerrero	3,033	1,238	1,795	2,657	376	-	-
Hidalgo	5,323	2,783	2,540	2,936	2,000	-	387
Jalisco	7,684	3,470	4,214	3,053	3,048	824	759
México	23,231	12,116	11,115	3,868	14,812	-	4,551
Michoacán	4,173	1,830	2,343	2,941	1,209	-	23
Morelos	3,329	1,625	1,704	2,216	111	346	656
Nayarit	1,973	878	1,095	1,437	529	-	7
Nuevo León	4,587	2,353	2,234	1,732	1,164	807	884
Oaxaca	4,412	2,106	2,306	2,924	1,072	416	-
Puebla	1,600	702	898	1,115	245	52	188
Querétaro	1,611	794	817	751	432	-	428
Quintana Roo	2,285	1,003	1,282	1,276	900	-	109
San Luis Potosí	2,648	1,195	1,453	2,066	373	-	209
Sinaloa	2,033	927	1,106	1,930	103	-	-
Sonora	4,085	2,032	2,053	2,755	1,329	-	1
Tabasco	3,266	1,321	1,945	1,357	1,639	-	270
Tamaulipas	6,459	3,105	3,354	5,177	872	-	410
Tlaxcala	2,391	1,170	1,221	1,080	1,268	-	43
Veracruz	7,804	3,876	3,928	6,183	775	-	846
Yucatán	1,888	825	1,063	1,519	315	-	54
Zacatecas	1,903	891	1,012	1,408	495	-	-
<b>Nacional</b>	<b>148,276</b>	<b>71,047</b>	<b>77,229</b>	<b>81,402</b>	<b>47,744</b>	<b>3,044</b>	<b>16,086</b>

\* Conjunto de individuos adscritos a un Centro de Trabajo, de acuerdo a la función que realizan en el mismo. A cada uno se le considera tantas veces como en centros de trabajo esté adscrito.

ESCUELAS POR SOSTENIMIENTO Y ENTIDAD FEDERATIVA

Entidad Federativa	ESCUELAS				
	Total	Federal	Estatad	Autónomo	Particular
Aguascalientes	57	27	21	-	9
Baja California	127	43	52	-	32
Baja California Sur	38	19	16	-	3
Campeche	29	16	10	-	3
Coahuila	97	42	40	-	15
Colima	34	9	-	20	5
Chiapas	133	40	52	-	41
Chihuahua	90	40	31	1	18
Ciudad de México	190	101	-	-	89
Durango	64	41	22	-	1
Guanajuato	215	62	80	4	69
Guerrero	78	59	19	-	-
Hidalgo	92	34	41	-	17
Jalisco	172	48	68	29	27
México	569	58	306	-	205
Michoacán	89	50	37	-	2
Morelos	72	30	10	5	27
Nayarit	44	30	13	-	1
Nuevo León	143	25	40	23	55
Oaxaca	109	67	41	1	-
Puebla	71	34	20	1	16
Querétaro	57	14	18	-	25
Quintana Roo	46	21	20	-	5
San Luis Potosí	61	35	17	-	9
Sinaloa	34	29	5	-	-
Sonora	93	52	40	-	1
Tabasco	90	28	45	-	17
Tamaulipas	106	77	10	-	19
Tlaxcala	57	17	37	-	3
Veracruz	169	102	31	-	36
Yucatán	45	28	12	-	5
Zacatecas	39	26	13	-	-
Nacional	3,310	1,304	1,167	84	755

GRUPOS POR SOSTENIMIENTO Y ENTIDAD FEDERATIVA

Entidad Federativa	GRUPOS				
	Total	Federal	Estatad	Autónomo	Particular
Aguascalientes	770	398	312	-	60
Baja California	1,708	787	704	-	217
Baja California Sur	527	302	206	-	19
Campeche	489	299	181	-	9
Coahuila	1,395	833	431	-	131
Colima	299	167	-	117	15
Chiapas	1,678	646	733	-	299
Chihuahua	1,335	806	399	8	122
Ciudad de México	3,788	3,103	-	-	685
Durango	1,056	790	263	-	3
Guanajuato	2,648	1,053	1,151	12	432
Guerrero	889	751	138	-	-
Hidalgo	1,575	713	761	-	101
Jalisco	2,002	953	606	269	174
México	5,728	1,238	3,042	-	1,448
Michoacán	1,516	911	599	-	6
Morelos	1,004	649	93	71	191
Nayarit	601	441	157	-	3
Nuevo León	1,932	447	543	496	446
Oaxaca	1,503	1,064	396	43	-
Puebla	818	550	184	12	72
Querétaro	674	274	223	-	177
Quintana Roo	703	354	301	-	48
San Luis Potosí	851	571	231	-	49
Sinaloa	494	462	32	-	-
Sonora	1,493	922	569	-	2
Tabasco	1,094	460	540	-	94
Tamaulipas	1,871	1,467	219	-	185
Tlaxcala	817	363	439	-	15
Veracruz	2,290	1,721	319	-	250
Yucatán	621	498	109	-	14
Zacatecas	582	416	166	-	-
Nacional	44,751	24,409	14,047	1,028	5,267

13.

PROFESIONAL  
TÉCNICO BACHILLER

Este servicio está dirigido a alumnos que concluyeron la educación secundaria, con el fin de prepararlos como profesionales técnicos en actividades industriales y de servicios, teniendo la oportunidad de continuar con sus estudios superiores. Se cursa en tres años. La matrícula de este nivel educativo, que asciende a 307,029 alumnos. Atendidos por 35,390 docentes en 530 escuelas.

Como se observa en la gráfica relativa al sostenimiento administrativo, el 83.1% de los alumnos asiste a escuelas financiadas por los gobiernos estatales y el restante 16.9% correspondiente a los jóvenes que asisten a escuelas federales.



### ALUMNOS POR GRADO, DOCENTES Y ESCUELAS POR ENTIDAD FEDERATIVA

Entidad Federativa	ALUMNOS				DOCENTES*	ESCUELAS	GRUPOS
	Total	Primero	Segundo	Tercero			
Aguascalientes	4,531	1,780	1,400	1,351	701	10	181
Baja California	8,621	3,368	3,144	2,109	1,067	12	322
Baja California Sur	1,505	528	508	469	128	4	42
Campeche	1,959	735	686	538	255	5	77
Coahuila	10,366	4,026	3,269	3,071	819	15	305
Colima	1,849	764	586	499	237	4	56
Chiapas	7,105	3,031	2,221	1,853	1,127	19	258
Chihuahua	8,628	3,807	2,643	2,178	1,312	14	392
Ciudad de México	45,496	19,519	15,377	10,600	4,394	54	1,470
Durango	1,601	651	502	448	276	6	105
Guanajuato	17,465	6,635	5,910	4,920	1,841	25	588
Guerrero	5,983	2,280	2,057	1,646	801	16	243
Hidalgo	3,744	1,541	1,216	987	424	6	92
Jalisco	13,609	5,473	4,547	3,589	2,007	30	561
México	47,010	19,287	15,394	12,329	4,626	71	1,382
Michoacán	11,062	4,393	3,756	2,913	1,093	18	329
Morelos	4,340	1,925	1,213	1,202	608	9	170
Nayarit	2,894	1,281	966	647	396	7	106
Nuevo León	21,963	7,692	8,134	6,137	1,908	32	643
Oaxaca	6,354	2,704	1,989	1,661	1,029	10	315
Puebla	7,329	2,861	2,403	2,065	749	15	219
Querétaro	3,502	1,534	1,092	876	322	8	108
Quintana Roo	8,623	3,672	2,749	2,202	1,035	15	229
San Luis Potosí	4,774	1,860	1,592	1,322	477	10	168
Sinaloa	8,184	2,957	2,876	2,351	1,410	19	330
Sonora	15,455	5,822	5,547	4,086	2,005	26	617
Tabasco	5,252	1,996	1,784	1,472	715	13	165
Tamaulipas	7,597	2,848	2,578	2,171	1,000	13	256
Tlaxcala	3,179	1,279	1,027	873	475	6	87
Veracruz	10,340	4,284	3,410	2,646	1,272	25	268
Yucatán	5,397	2,213	1,838	1,346	670	10	153
Zacatecas	1,312	643	350	319	211	3	69
<b>Nacional</b>	<b>307,029</b>	<b>123,389</b>	<b>102,764</b>	<b>80,876</b>	<b>35,390</b>	<b>530</b>	<b>10,306</b>

\* Conjunto de individuos adscritos a un Centro de Trabajo, de acuerdo a la función que realizan en el mismo. A cada uno se le considera tantas veces como en centros de trabajo esté adscrito.

ALUMNOS POR SEXO, SOSTENIMIENTO Y ENTIDAD FEDERATIVA

Entidad Federativa	ALUMNOS POR SEXO			ALUMNOS POR SOSTENIMIENTO			
	Total	Mujeres	Hombres	Federal	Estatal	Autónomo	Particular
Aguascalientes	4,531	2,154	2,377	-	4,531	-	-
Baja California	8,621	3,938	4,683	-	8,621	-	-
Baja California Sur	1,505	840	665	-	1,505	-	-
Campeche	1,959	795	1,164	-	1,959	-	-
Coahuila	10,366	3,777	6,589	-	10,366	-	-
Colima	1,849	1,008	841	-	1,849	-	-
Chiapas	7,105	3,790	3,315	-	7,105	-	-
Chihuahua	8,628	3,608	5,020	-	8,628	-	-
Ciudad de México	45,496	21,778	23,718	45,496	-	-	-
Durango	1,601	557	1,044	-	1,601	-	-
Guanajuato	17,465	7,590	9,875	-	17,465	-	-
Guerrero	5,983	3,049	2,934	-	5,983	-	-
Hidalgo	3,744	1,567	2,177	-	3,744	-	-
Jalisco	13,609	5,874	7,735	-	13,609	-	-
México	47,010	21,485	25,525	-	47,010	-	-
Michoacán	11,062	5,564	5,498	-	11,062	-	-
Morelos	4,340	2,048	2,292	-	4,340	-	-
Nayarit	2,894	1,298	1,596	-	2,894	-	-
Nuevo León	21,963	7,969	13,994	-	21,963	-	-
Oaxaca	6,354	3,220	3,134	6,354	-	-	-
Puebla	7,329	3,065	4,264	-	7,329	-	-
Querétaro	3,502	1,575	1,927	-	3,502	-	-
Quintana Roo	8,623	4,514	4,109	-	8,623	-	-
San Luis Potosí	4,774	2,059	2,715	-	4,774	-	-
Sinaloa	8,184	3,308	4,876	-	8,184	-	-
Sonora	15,455	7,207	8,248	-	15,455	-	-
Tabasco	5,252	2,176	3,076	-	5,252	-	-
Tamaulipas	7,597	3,273	4,324	-	7,597	-	-
Tlaxcala	3,179	1,231	1,948	-	3,179	-	-
Veracruz	10,340	4,232	6,108	132	10,208	-	-
Yucatán	5,397	2,488	2,909	-	5,397	-	-
Zacatecas	1,312	454	858	-	1,312	-	-
Nacional	307,029	137,491	169,538	51,982	255,047	-	-



ALUMNOS POR SEXO, SOSTENIMIENTO Y ENTIDAD FEDERATIVA

Entidad Federativa	ALUMNOS POR SEXO			ALUMNOS POR SOSTENIMIENTO			
	Total	Mujeres	Hombres	Federal	Estatad	Autónomo	Particular
Aguascalientes	1,780	804	976	-	1,780	-	-
Baja California	3,368	1,542	1,826	-	3,368	-	-
Baja California Sur	528	300	228	-	528	-	-
Campeche	735	296	439	-	735	-	-
Coahuila	4,026	1,468	2,558	-	4,026	-	-
Colima	764	402	362	-	764	-	-
Chiapas	3,031	1,620	1,411	-	3,031	-	-
Chihuahua	3,807	1,556	2,251	-	3,807	-	-
Ciudad de México	19,519	8,765	10,754	19,519	-	-	-
Durango	651	211	440	-	651	-	-
Guanajuato	6,635	2,761	3,874	-	6,635	-	-
Guerrero	2,280	1,132	1,148	-	2,280	-	-
Hidalgo	1,541	618	923	-	1,541	-	-
Jalisco	5,473	2,284	3,189	-	5,473	-	-
México	19,287	8,459	10,828	-	19,287	-	-
Michoacán	4,393	2,156	2,237	-	4,393	-	-
Morelos	1,925	889	1,036	-	1,925	-	-
Nayarit	1,281	563	718	-	1,281	-	-
Nuevo León	7,692	2,887	4,805	-	7,692	-	-
Oaxaca	2,704	1,326	1,378	2,704	-	-	-
Puebla	2,861	1,170	1,691	-	2,861	-	-
Querétaro	1,534	665	869	-	1,534	-	-
Quintana Roo	3,672	1,868	1,804	-	3,672	-	-
San Luis Potosí	1,860	814	1,046	-	1,860	-	-
Sinaloa	2,957	1,185	1,772	-	2,957	-	-
Sonora	5,822	2,557	3,265	-	5,822	-	-
Tabasco	1,996	796	1,200	-	1,996	-	-
Tamaulipas	2,848	1,169	1,679	-	2,848	-	-
Tlaxcala	1,279	466	813	-	1,279	-	-
Veracruz	4,284	1,766	2,518	132	4,152	-	-
Yucatán	2,213	972	1,241	-	2,213	-	-
Zacatecas	643	222	421	-	643	-	-
Nacional	123,389	53,689	69,700	22,355	101,034	-	-

ALUMNOS POR SEXO, SOSTENIMIENTO Y ENTIDAD FEDERATIVA

Entidad Federativa	ALUMNOS POR SEXO			ALUMNOS POR SOSTENIMIENTO			
	Total	Mujeres	Hombres	Federal	Estatad	Autónomo	Particular
Aguascalientes	1,400	686	714	-	1,400	-	-
Baja California	3,144	1,390	1,754	-	3,144	-	-
Baja California Sur	508	306	202	-	508	-	-
Campeche	686	262	424	-	686	-	-
Coahuila	3,269	1,157	2,112	-	3,269	-	-
Colima	586	335	251	-	586	-	-
Chiapas	2,221	1,177	1,044	-	2,221	-	-
Chihuahua	2,643	1,130	1,513	-	2,643	-	-
Ciudad de México	15,377	7,485	7,892	15,377	-	-	-
Durango	502	186	316	-	502	-	-
Guanajuato	5,910	2,567	3,343	-	5,910	-	-
Guerrero	2,057	1,060	997	-	2,057	-	-
Hidalgo	1,216	533	683	-	1,216	-	-
Jalisco	4,547	2,016	2,531	-	4,547	-	-
México	15,394	7,086	8,308	-	15,394	-	-
Michoacán	3,756	1,882	1,874	-	3,756	-	-
Morelos	1,213	567	646	-	1,213	-	-
Nayarit	966	445	521	-	966	-	-
Nuevo León	8,134	2,888	5,246	-	8,134	-	-
Oaxaca	1,989	1,015	974	1,989	-	-	-
Puebla	2,403	990	1,413	-	2,403	-	-
Querétaro	1,092	495	597	-	1,092	-	-
Quintana Roo	2,749	1,424	1,325	-	2,749	-	-
San Luis Potosí	1,592	686	906	-	1,592	-	-
Sinaloa	2,876	1,133	1,743	-	2,876	-	-
Sonora	5,547	2,647	2,900	-	5,547	-	-
Tabasco	1,784	777	1,007	-	1,784	-	-
Tamaulipas	2,578	1,128	1,450	-	2,578	-	-
Tlaxcala	1,027	410	617	-	1,027	-	-
Veracruz	3,410	1,388	2,022	-	3,410	-	-
Yucatán	1,838	861	977	-	1,838	-	-
Zacatecas	350	123	227	-	350	-	-
Nacional	102,764	46,235	56,529	17,366	85,398	-	-

ALUMNOS POR SEXO, SOSTENIMIENTO Y ENTIDAD FEDERATIVA

Entidad Federativa	ALUMNOS POR SEXO			ALUMNOS POR SOSTENIMIENTO			
	Total	Mujeres	Hombres	Federal	Estatad	Autónomo	Particular
Aguascalientes	1,351	664	687	-	1,351	-	-
Baja California	2,109	1,006	1,103	-	2,109	-	-
Baja California Sur	469	234	235	-	469	-	-
Campeche	538	237	301	-	538	-	-
Coahuila	3,071	1,152	1,919	-	3,071	-	-
Colima	499	271	228	-	499	-	-
Chiapas	1,853	993	860	-	1,853	-	-
Chihuahua	2,178	922	1,256	-	2,178	-	-
Ciudad de México	10,600	5,528	5,072	10,600	-	-	-
Durango	448	160	288	-	448	-	-
Guanajuato	4,920	2,262	2,658	-	4,920	-	-
Guerrero	1,646	857	789	-	1,646	-	-
Hidalgo	987	416	571	-	987	-	-
Jalisco	3,589	1,574	2,015	-	3,589	-	-
México	12,329	5,940	6,389	-	12,329	-	-
Michoacán	2,913	1,526	1,387	-	2,913	-	-
Morelos	1,202	592	610	-	1,202	-	-
Nayarit	647	290	357	-	647	-	-
Nuevo León	6,137	2,194	3,943	-	6,137	-	-
Oaxaca	1,661	879	782	1,661	-	-	-
Puebla	2,065	905	1,160	-	2,065	-	-
Querétaro	876	415	461	-	876	-	-
Quintana Roo	2,202	1,222	980	-	2,202	-	-
San Luis Potosí	1,322	559	763	-	1,322	-	-
Sinaloa	2,351	990	1,361	-	2,351	-	-
Sonora	4,086	2,003	2,083	-	4,086	-	-
Tabasco	1,472	603	869	-	1,472	-	-
Tamaulipas	2,171	976	1,195	-	2,171	-	-
Tlaxcala	873	355	518	-	873	-	-
Veracruz	2,646	1,078	1,568	-	2,646	-	-
Yucatán	1,346	655	691	-	1,346	-	-
Zacatecas	319	109	210	-	319	-	-
Nacional	80,876	37,567	43,309	12,261	68,615	-	-

**DOCENTES\* POR SEXO, SOSTENIMIENTO Y ENTIDAD FEDERATIVA**

Entidad Federativa	DOCENTES POR SEXO			DOCENTES POR SOSTENIMIENTO			
	Total	Mujeres	Hombres	Federal	Estatad	Autónomo	Particular
Aguascalientes	701	365	336	-	701	-	-
Baja California	1,067	526	541	-	1,067	-	-
Baja California Sur	128	66	62	-	128	-	-
Campeche	255	85	170	-	255	-	-
Coahuila	819	351	468	-	819	-	-
Colima	237	137	100	-	237	-	-
Chiapas	1,127	477	650	-	1,127	-	-
Chihuahua	1,312	684	628	-	1,312	-	-
Ciudad de México	4,394	2,208	2,186	4,394	-	-	-
Durango	276	86	190	-	276	-	-
Guanajuato	1,841	954	887	-	1,841	-	-
Guerrero	801	279	522	-	801	-	-
Hidalgo	424	210	214	-	424	-	-
Jalisco	2,007	987	1,020	-	2,007	-	-
México	4,626	2,510	2,116	-	4,626	-	-
Michoacán	1,093	458	635	-	1,093	-	-
Morelos	608	321	287	-	608	-	-
Nayarit	396	219	177	-	396	-	-
Nuevo León	1,908	872	1,036	-	1,908	-	-
Oaxaca	1,029	477	552	1,029	-	-	-
Puebla	749	421	328	-	749	-	-
Querétaro	322	142	180	-	322	-	-
Quintana Roo	1,035	512	523	-	1,035	-	-
San Luis Potosí	477	219	258	-	477	-	-
Sinaloa	1,410	689	721	-	1,410	-	-
Sonora	2,005	1,035	970	-	2,005	-	-
Tabasco	715	374	341	-	715	-	-
Tamaulipas	1,000	506	494	-	1,000	-	-
Tlaxcala	475	212	263	-	475	-	-
Veracruz	1,272	635	637	10	1,262	-	-
Yucatán	670	307	363	-	670	-	-
Zacatecas	211	76	135	-	211	-	-
<b>Nacional</b>	<b>35,390</b>	<b>17,400</b>	<b>17,990</b>	<b>5,433</b>	<b>29,957</b>	<b>-</b>	<b>-</b>

\* Conjunto de individuos adscritos a un Centro de Trabajo, de acuerdo a la función que realizan en el mismo. A cada uno se le considera tantas veces como en centros de trabajo esté adscrito.

ESCUELAS POR SOSTENIMIENTO Y ENTIDAD FEDERATIVA

Entidad Federativa	ESCUELAS				
	Total	Federal	Estatat	Autónomo	Particular
Aguascalientes	10	-	10	-	-
Baja California	12	-	12	-	-
Baja California Sur	4	-	4	-	-
Campeche	5	-	5	-	-
Coahuila	15	-	15	-	-
Colima	4	-	4	-	-
Chiapas	19	-	19	-	-
Chihuahua	14	-	14	-	-
Ciudad de México	54	54	-	-	-
Durango	6	-	6	-	-
Guanajuato	25	-	25	-	-
Guerrero	16	-	16	-	-
Hidalgo	6	-	6	-	-
Jalisco	30	-	30	-	-
México	71	-	71	-	-
Michoacán	18	-	18	-	-
Morelos	9	-	9	-	-
Nayarit	7	-	7	-	-
Nuevo León	32	-	32	-	-
Oaxaca	10	10	-	-	-
Puebla	15	-	15	-	-
Querétaro	8	-	8	-	-
Quintana Roo	15	-	15	-	-
San Luis Potosí	10	-	10	-	-
Sinaloa	19	-	19	-	-
Sonora	26	-	26	-	-
Tabasco	13	-	13	-	-
Tamaulipas	13	-	13	-	-
Tlaxcala	6	-	6	-	-
Veracruz	25	2	23	-	-
Yucatán	10	-	10	-	-
Zacatecas	3	-	3	-	-
<b>Nacional</b>	<b>530</b>	<b>66</b>	<b>464</b>	<b>-</b>	<b>-</b>

GRUPOS POR SOSTENIMIENTO Y ENTIDAD FEDERATIVA

Entidad Federativa	GRUPOS				
	Total	Federal	Estatad	Autónomo	Particular
Aguascalientes	181	-	181	-	-
Baja California	322	-	322	-	-
Baja California Sur	42	-	42	-	-
Campeche	77	-	77	-	-
Coahuila	305	-	305	-	-
Colima	56	-	56	-	-
Chiapas	258	-	258	-	-
Chihuahua	392	-	392	-	-
Ciudad de México	1,470	1,470	-	-	-
Durango	105	-	105	-	-
Guanajuato	588	-	588	-	-
Guerrero	243	-	243	-	-
Hidalgo	92	-	92	-	-
Jalisco	561	-	561	-	-
México	1,382	-	1,382	-	-
Michoacán	329	-	329	-	-
Morelos	170	-	170	-	-
Nayarit	106	-	106	-	-
Nuevo León	643	-	643	-	-
Oaxaca	315	315	-	-	-
Puebla	219	-	219	-	-
Querétaro	108	-	108	-	-
Quintana Roo	229	-	229	-	-
San Luis Potosí	168	-	168	-	-
Sinaloa	330	-	330	-	-
Sonora	617	-	617	-	-
Tabasco	165	-	165	-	-
Tamaulipas	256	-	256	-	-
Tlaxcala	87	-	87	-	-
Veracruz	268	4	264	-	-
Yucatán	153	-	153	-	-
Zacatecas	69	-	69	-	-
Nacional	10,306	1,789	8,517	-	-

14.

EDUCACIÓN  
SUPERIOR

Este tipo educativo comprende los niveles de Técnico Superior Universitario, Normal Licenciatura, Licenciatura Universitaria y Tecnológica, y Posgrado.

Los estudios de Técnico Superior Universitario tienen una duración de dos o tres años y la licenciatura es de cuatro o cinco años en promedio. En este apartado se muestra información acerca de los grados de avance. En los primeros dos niveles se capacita al educando para el ejercicio de una profesión, mediante la expedición de un título. Incluye, dentro de las opciones de estudios, la educación normal.

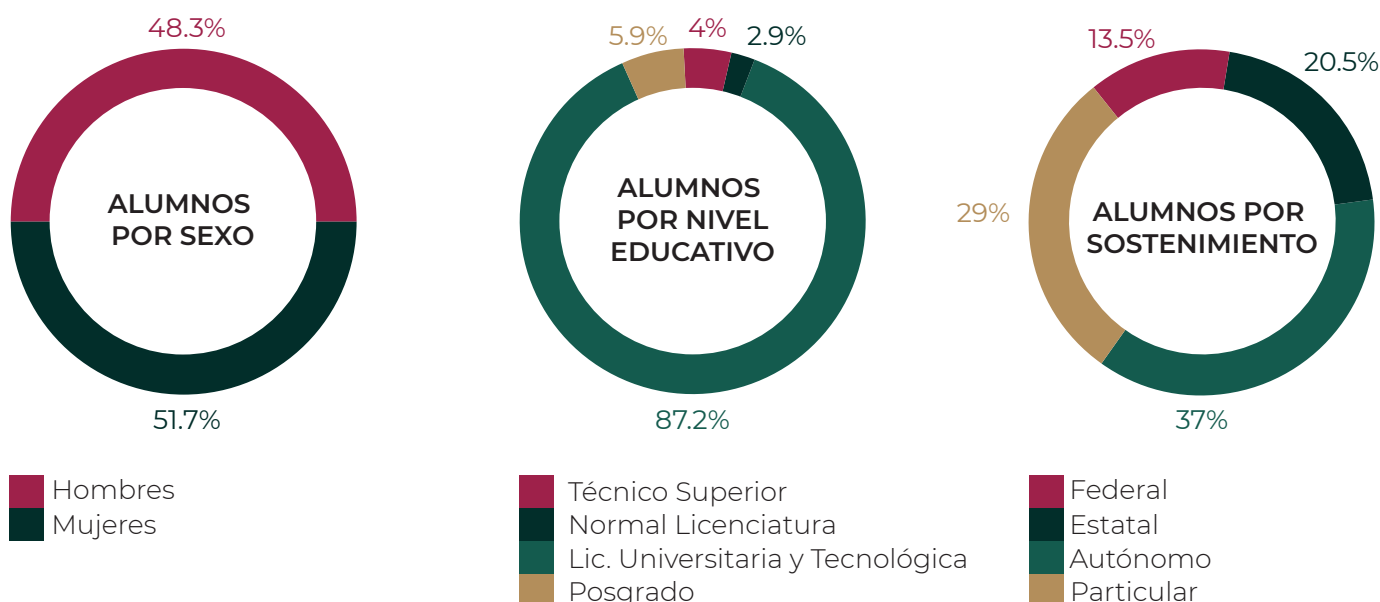
El posgrado es posterior a la licenciatura y se divide en: especialidad, maestría y doctorado. Su objetivo es lograr en los educandos una alta especialización en las diferentes áreas del conocimiento.

En el ciclo escolar 2020-2021 ingresó a la educación superior el 63.6% de los egresados del ciclo anterior de la educación media superior. La matrícula escolarizada y mixta (incluye posgrado) para el mismo ciclo es de 4,030,616 estudiantes que equivalen al 30.8 % de la población de 18 a 23 años, o al 34.7% de la población de 18 a 22 años (no incluye Posgrado). A esta cifra debe agregársele 952, 590 estudiantes registrados en la modalidad no escolarizada. Con esta adición, la cobertura en la educación superior se eleva a 42 por ciento.

La educación superior se distribuye de la manera siguiente:

- a) Profesional Asociado o Técnico Superior Universitario 4%
  - b) Normal licenciatura 2.9%
  - c) Licenciatura universitaria y tecnológica 87.2%
  - d) Posgrado 5.9%
- La educación normal cuenta con las opciones de: educación inicial, preescolar, primaria, secundaria, especial, física, artística y primaria intercultural bilingüe.

De la matrícula de educación superior, el 37% corresponde al sostenimiento autónomo; el 20.5% al estatal; el sostenimiento federal cubre el 13.5%, y las instituciones particulares cuentan con el 29 por ciento.





Instituciones de educación superior <sup>1/</sup>	ALUMNOS					
	Escolarizado			No Escolarizado		
	Total	Licenciatura	Posgrado	Total	Licenciatura	Posgrado
Universidades públicas estatales	1,233,176	1,181,511	51,665	61,357	59,814	1,543
Universidades públicas estatales con apoyo solidario	67,304	66,490	814	1,300	926	374
Universidades interculturales	13,213	13,130	83	3,451	3,298	153
Universidades politécnicas	104,603	103,479	1,124	356	215	141
Universidades tecnológicas	239,403	239,355	48	886	861	25
Institutos tecnológicos descentralizados	234,689	233,682	1,007	8,888	8,888	-
Institutos tecnológicos federales	347,588	342,790	4,798	11,789	11,732	57
Universidades públicas federales	456,570	410,232	46,338	173,967	165,884	8,083
<b>Subtotal</b>	<b>2,696,546</b>	<b>2,590,669</b>	<b>105,877</b>	<b>261,994</b>	<b>251,618</b>	<b>10,376</b>
Educación normal pública	104,577	104,577	-	-	-	-
Educación normal pública - posgrado	1,599	-	1,599	1,853	-	1,853
<b>Subtotal</b>	<b>106,176</b>	<b>104,577</b>	<b>1,599</b>	<b>1,853</b>	<b>-</b>	<b>1,853</b>
Centros públicos de investigación	9,700	3,396	6,304	1,148	771	377
Otras instituciones públicas	69,183	61,225	7,958	84,666	72,986	11,680
<b>Subtotal</b>	<b>78,883</b>	<b>64,621</b>	<b>14,262</b>	<b>85,814</b>	<b>73,757</b>	<b>12,057</b>
<b>Total público</b>	<b>2,881,605</b>	<b>2,759,867</b>	<b>121,738</b>	<b>349,661</b>	<b>325,375</b>	<b>24,286</b>
Educación normal particular	12,903	12,903	-	-	-	-
Educación normal particular - posgrado	285	-	285	251	-	251
Universidades particulares	1,135,823	1,018,758	117,065	602,678	462,991	139,687
<b>Total privado</b>	<b>1,149,011</b>	<b>1,031,661</b>	<b>117,350</b>	<b>602,929</b>	<b>462,991</b>	<b>139,938</b>
<b>Total</b>	<b>4,030,616</b>	<b>3,791,528</b>	<b>239,088</b>	<b>952,590</b>	<b>788,366</b>	<b>164,224</b>

## ESCOLARIZADA MÁS NO ESCOLARIZADA

Instituciones de educación superior <sup>1/</sup>	Alumnos			Instituciones <sup>2/</sup>	Escuelas <sup>3/</sup>	Carreras <sup>4/</sup>
	Total	Licenciatura	Posgrado			
Universidades públicas estatales	1,294,533	1,241,325	53,208	36	1,010	5,944
Universidades públicas estatales con apoyo solidario	68,604	67,416	1,188	23	104	526
Universidades interculturales	16,664	16,428	236	11	33	167
Universidades politécnicas	104,959	103,694	1,265	62	63	509
Universidades tecnológicas	240,289	240,216	73	121	144	2,150
Institutos tecnológicos descentralizados	243,577	242,570	1,007	122	143	1,118
Institutos tecnológicos federales	359,377	354,522	4,855	128	134	1,367
Universidades públicas federales	630,537	576,116	54,421	97	250	1,809
<b>Subtotal</b>	<b>2,958,540</b>	<b>2,842,287</b>	<b>116,253</b>	<b>600</b>	<b>1,881</b>	<b>13,590</b>
Educación normal pública	104,577	104,577	-	243	257	1,073
Educación normal pública - posgrado	3,452	-	3,452	49	52	103
<b>Subtotal</b>	<b>108,029</b>	<b>104,577</b>	<b>3,452</b>	<b>292</b>	<b>309</b>	<b>1,176</b>
Centros públicos de investigación	10,848	4,167	6,681	35	63	219
Otras instituciones públicas	153,849	134,211	19,638	180	311	1,515
<b>Subtotal</b>	<b>164,697</b>	<b>138,378</b>	<b>26,319</b>	<b>215</b>	<b>374</b>	<b>1,734</b>
<b>Total público</b>	<b>3,231,266</b>	<b>3,085,242</b>	<b>146,024</b>	<b>1,107</b>	<b>2,564</b>	<b>16,500</b>
Educación normal particular	12,903	12,903	-	131	147	335
Educación normal particular - posgrado	536	-	536	8	9	15
Universidades particulares	1,738,501	1,481,749	256,752	3,068	4,093	29,080
<b>Total privado</b>	<b>1,751,940</b>	<b>1,494,652</b>	<b>257,288</b>	<b>3,207</b>	<b>4,249</b>	<b>29,430</b>
<b>Total</b>	<b>4,983,206</b>	<b>4,579,894</b>	<b>403,312</b>	<b>4,314</b>	<b>6,813</b>	<b>45,930</b>

<sup>1/</sup> No incluye instituciones y escuelas con carreras y posgrados en latencia.<sup>2/</sup> La cifra no corresponde al total de instituciones, ya que pueden operar más de un subsistema.<sup>3/</sup> La cifra no corresponde al total de escuelas, ya que algunas pueden operar más de un subsistema.<sup>4/</sup> Incluye carreras de licenciatura y programas de posgrado.

Fuente: SEP/DGPPyEE; formatos 911.

## ALUMNOS POR SEXO, SOSTENIMIENTO Y ENTIDAD FEDERATIVA

Entidad Federativa	ALUMNOS POR SEXO			ALUMNOS POR SOSTENIMIENTO			
	Total	Hombres	Mujeres	Federal	Estatal	Autónomo	Particular
Aguascalientes	53,687	28,465	25,222	8,047	14,297	16,249	15,094
Baja California	129,251	67,276	61,975	18,586	9,572	66,400	34,693
Baja California Sur	23,997	12,586	11,411	4,043	7,920	8,085	3,949
Campeche	28,388	14,325	14,063	3,268	7,758	14,138	3,224
Coahuila	115,626	57,544	58,082	15,380	27,875	33,475	38,896
Colima	21,189	11,244	9,945	3,206	2,238	13,899	1,846
Chiapas	78,489	38,543	39,946	8,462	26,756	21,848	21,423
Chihuahua	137,363	72,101	65,262	24,606	26,225	64,120	22,412
Ciudad de México	554,990	279,716	275,274	185,136	-	198,014	171,840
Durango	53,023	27,027	25,996	7,746	19,625	15,037	10,615
Guanajuato	158,453	82,084	76,369	18,834	48,443	30,761	60,415
Guerrero	76,419	41,493	34,926	11,427	18,142	35,354	11,496
Hidalgo	107,351	56,650	50,701	8,043	46,635	33,338	19,335
Jalisco	252,355	131,606	120,749	9,301	28,455	134,020	80,579
México	447,737	234,154	213,583	17,100	130,450	125,565	174,622
Michoacán	115,919	60,829	55,090	15,724	32,650	42,250	25,295
Morelos	65,561	34,966	30,595	9,803	9,832	29,065	16,861
Nayarit	33,686	18,068	15,618	5,761	9,292	15,205	3,428
Nuevo León	240,161	120,739	119,422	6,337	18,377	131,669	83,778
Oaxaca	75,499	40,639	34,860	21,166	18,568	18,641	17,124
Puebla	245,577	131,556	114,021	14,120	58,573	80,360	92,524
Querétaro	86,507	45,383	41,124	8,194	19,571	25,714	33,028
Quintana Roo	38,661	19,543	19,118	7,469	21,216	-	9,976
San Luis Potosí	79,491	41,823	37,668	9,526	19,847	32,637	17,481
Sinaloa	132,351	69,151	63,200	14,680	14,433	89,913	13,325
Sonora	120,203	62,551	57,652	13,541	38,054	52,147	16,461
Tabasco	67,444	32,920	34,524	6,523	24,085	26,915	9,921
Tamaulipas	134,783	70,412	64,371	24,542	21,621	37,513	51,107
Tlaxcala	36,467	19,641	16,826	5,795	10,921	15,640	4,111
Veracruz	189,293	93,794	95,499	23,497	64,395	58,570	42,831
Yucatán	79,661	40,940	38,721	8,538	15,796	18,291	37,036
Zacatecas	51,034	27,450	23,584	4,592	14,144	28,013	4,285
<b>Nacional</b>	<b>4,030,616</b>	<b>2,085,219</b>	<b>1,945,397</b>	<b>542,993</b>	<b>825,766</b>	<b>1,512,846</b>	<b>1,149,011</b>

## DOCENTES\* POR SEXO, SOSTENIMIENTO Y ENTIDAD FEDERATIVA

Entidad Federativa	DOCENTES POR SEXO			DOCENTES POR SOSTENIMIENTO			
	Total	Hombres	Mujeres	Federal	Estatal	Autónomo	Particular
Aguascalientes	5,710	2,425	3,285	455	1,401	1,478	2,376
Baja California	13,845	6,306	7,539	1,109	909	5,757	6,070
Baja California Sur	2,378	1,105	1,273	267	524	818	769
Campeche	2,625	1,093	1,532	265	705	974	681
Coahuila	10,809	4,647	6,162	1,223	1,859	3,647	4,080
Colima	2,455	930	1,525	205	212	1,533	505
Chiapas	8,682	3,457	5,225	471	2,367	1,961	3,883
Chihuahua	11,212	4,736	6,476	1,339	1,879	5,393	2,601
Ciudad de México	78,123	33,456	44,667	16,778	-	38,304	23,041
Durango	5,880	2,393	3,487	576	1,344	1,908	2,052
Guanajuato	15,576	6,818	8,758	977	3,197	2,733	8,669
Guerrero	5,220	2,048	3,172	500	1,166	1,485	2,069
Hidalgo	8,844	4,231	4,613	349	2,877	2,473	3,145
Jalisco	26,251	10,754	15,497	1,042	2,356	10,231	12,622
México	45,751	20,850	24,901	1,098	8,526	17,648	18,479
Michoacán	11,412	4,872	6,540	807	2,544	3,545	4,516
Morelos	8,738	4,093	4,645	693	887	3,725	3,433
Nayarit	2,828	1,275	1,553	339	579	1,317	593
Nuevo León	18,034	7,507	10,527	438	1,530	7,082	8,984
Oaxaca	7,038	2,757	4,281	928	1,964	1,538	2,608
Puebla	19,055	8,838	10,217	577	3,473	3,994	11,011
Querétaro	9,319	4,041	5,278	594	1,417	2,756	4,552
Quintana Roo	4,585	2,088	2,497	359	1,895	-	2,331
San Luis Potosí	6,579	2,955	3,624	550	1,403	2,253	2,373
Sinaloa	10,352	4,710	5,642	608	1,078	6,402	2,264
Sonora	10,529	4,859	5,670	862	2,640	4,362	2,665
Tabasco	7,166	2,982	4,184	356	1,644	3,858	1,308
Tamaulipas	10,731	4,741	5,990	1,418	1,518	2,910	4,885
Tlaxcala	3,652	1,701	1,951	359	615	2,046	632
Veracruz	15,670	6,922	8,748	1,249	3,244	4,692	6,485
Yucatán	8,272	3,598	4,674	686	1,150	1,777	4,659
Zacatecas	4,046	1,664	2,382	284	962	1,823	977
<b>Nacional</b>	<b>401,367</b>	<b>174,852</b>	<b>226,515</b>	<b>37,761</b>	<b>57,865</b>	<b>150,423</b>	<b>155,318</b>

\* Conjunto de individuos adscritos a un Centro de Trabajo, de acuerdo a la función que realizan en el mismo. A cada uno se le considera tantas veces como en centros de trabajo esté adscrito.

## ESCUELAS\* POR SOSTENIMIENTO Y ENTIDAD FEDERATIVA

Entidad Federativa	ESCUELAS				
	Total	Federal	Estatad	Autónomo	Particular
Aguascalientes	64	3	14	9	38
Baja California	172	10	20	47	95
Baja California Sur	42	5	16	7	14
Campeche	73	5	27	18	23
Coahuila	182	6	31	52	93
Colima	50	1	5	30	14
Chiapas	224	6	67	39	112
Chihuahua	169	9	41	35	84
Ciudad de México	500	139	-	40	321
Durango	101	4	23	22	52
Guanajuato	266	10	38	15	203
Guerrero	180	8	27	54	91
Hidalgo	141	4	38	15	84
Jalisco	308	11	37	25	235
México	554	13	134	61	346
Michoacán	277	14	33	37	193
Morelos	160	5	11	46	98
Nayarit	50	4	9	20	17
Nuevo León	247	4	21	27	195
Oaxaca	148	13	38	21	76
Puebla	348	5	53	47	243
Querétaro	113	8	15	18	72
Quintana Roo	63	4	22	-	37
San Luis Potosí	109	5	29	21	54
Sinaloa	142	6	18	73	45
Sonora	163	7	32	55	69
Tabasco	87	6	28	13	40
Tamaulipas	201	9	27	26	139
Tlaxcala	61	3	10	17	31
Veracruz	383	8	39	125	211
Yucatán	136	6	20	17	93
Zacatecas	80	3	20	30	27
<b>Nacional</b>	<b>5,794</b>	<b>344</b>	<b>943</b>	<b>1,062</b>	<b>3,445</b>

\*En la variable de escuelas, el total de éstas no corresponde a la suma de los servicios, debido a que en cada una de ellas se pueden atender más de un servicio.

## INSTITUCIONES POR SOSTENIMIENTO Y ENTIDAD FEDERATIVA

Entidad Federativa	INSTITUCIONES				
	Total	Federal	Estatad	Autónomo	Particular
Aguascalientes	45	3	14	1	27
Baja California	94	7	17	2	68
Baja California Sur	24	5	9	1	9
Campeche	43	5	17	2	19
Coahuila	121	6	31	2	82
Colima	16	1	3	1	11
Chiapas	122	5	32	2	83
Chihuahua	110	9	21	2	78
Ciudad de México	291	53	-	3	235
Durango	70	4	21	2	43
Guanajuato	167	7	27	3	130
Guerrero	102	8	26	1	67
Hidalgo	105	4	27	1	73
Jalisco	185	9	24	1	151
México	368	5	95	4	264
Michoacán	157	8	31	2	116
Morelos	99	5	9	2	83
Nayarit	31	4	9	1	17
Nuevo León	149	4	19	1	125
Oaxaca	104	13	32	1	58
Puebla	277	5	51	1	220
Querétaro	93	8	12	2	71
Quintana Roo	51	4	14	-	33
San Luis Potosí	62	5	16	1	40
Sinaloa	62	6	15	2	39
Sonora	80	7	24	2	47
Tabasco	65	6	21	2	36
Tamaulipas	113	9	27	1	76
Tlaxcala	44	3	10	1	30
Veracruz	196	8	34	1	153
Yucatán	96	6	20	2	68
Zacatecas	45	3	19	1	22
<b>Nacional</b>	<b>3,587</b>	<b>235</b>	<b>727</b>	<b>51</b>	<b>2,574</b>

**Nota:** Se registra en el total y en el sostenimiento, el número total de instituciones contabilizadas de manera única, es decir, sin importar la cantidad de servicios que se proporcionen.

15.

TÉCNICO SUPERIOR  
UNIVERSITARIO

Un alumno de este nivel es un profesional altamente capacitado con sólida formación científico-tecnológica, tanto en su aspecto teórico como práctico, y con las habilidades y actitudes necesarias para comunicarse, trabajar en equipo, identificar y resolver problemas en el área específica de su competencia profesional como mando medio de las empresas e instituciones de los sectores productivos y sociales.

Estos estudios se imparten principalmente en las Universidades Tecnológicas impulsadas por la Federación desde 1991. Lo antecede obligatoriamente el bachillerato o equivalente, su duración es de dos a tres años, con algunas excepciones de cinco o hasta seis años, como en el caso de Aguascalientes y la Ciudad de México; no alcanza el grado de licenciatura.

En este apartado se muestra información acerca de los grados de avance. En referencia al ciclo lectivo 2020-2021 se atendieron 162,154 alumnos, en los siguientes sostenimientos: 0.2% en el federal, 2.4% en el autónomo, 94.2% en el estatal y 3.2% en particular.



ALUMNOS POR GRADO, DOCENTES Y ESCUELAS POR ENTIDAD FEDERATIVA

Entidad Federativa	ALUMNOS							NUEVO INGRESO	EGRESADOS	TITULADOS	ESCUELAS
	Total	Primero	Segundo	Tercero	Cuarto	Quinto	Sexto				
Aguascalientes	5,622	3,294	1,996	308	9	11	4	3,245	1,818	-	6
Baja California	2,817	1,514	1,115	188	-	-	-	1,493	654	-	3
Baja California Sur	675	355	304	16	-	-	-	337	221	91	7
Campeche	1,152	703	449	-	-	-	-	528	440	40	3
Coahuila	10,227	6,240	3,685	302	-	-	-	5,617	2,833	2,026	15
Colima	718	407	311	-	-	-	-	407	242	409	1
Chiapas	1,927	1,082	756	89	-	-	-	1,077	697	28	8
Chihuahua	11,551	6,258	4,128	1,007	158	-	-	4,482	4,094	3,555	14
Ciudad de México	822	379	236	162	10	14	21	266	262	174	15
Durango	3,309	1,991	1,017	301	-	-	-	1,774	772	700	7
Guanajuato	11,654	6,764	4,571	319	-	-	-	6,465	3,738	3,238	12
Guerrero	4,424	2,297	1,982	145	-	-	-	2,293	1,550	1,383	7
Hidalgo	10,720	6,076	4,349	210	7	-	78	5,788	3,564	3,343	15
Jalisco	5,658	2,587	2,204	506	278	32	51	1,276	2,106	1,021	14
México	16,996	8,405	6,131	831	985	282	362	6,808	5,170	3,393	20
Michoacán	1,254	724	433	11	86	-	-	724	759	23	6
Morelos	2,733	1,388	1,345	-	-	-	-	1,376	1,012	767	4
Nayarit	3,839	2,052	1,713	74	-	-	-	2,045	1,373	934	7
Nuevo León	7,769	3,669	3,701	399	-	-	-	3,436	2,069	1,176	14
Oaxaca	1,187	618	569	-	-	-	-	612	346	346	2
Puebla	13,093	7,244	5,499	274	76	-	-	7,086	4,864	2,927	19
Querétaro	6,668	3,480	3,027	161	-	-	-	3,043	3,032	2,131	16
Quintana Roo	3,429	2,498	920	11	-	-	-	1,840	570	414	3
San Luis Potosí	2,593	1,378	1,025	190	-	-	-	1,051	396	379	7
Sinaloa	1,150	665	439	46	-	-	-	571	242	135	8
Sonora	6,807	4,270	2,348	32	157	-	-	3,721	1,713	1,495	14
Tabasco	2,190	1,151	801	-	238	-	-	1,078	819	242	6
Tamaulipas	8,141	4,382	3,495	264	-	-	-	3,504	2,242	1,031	10
Tlaxcala	1,301	644	657	-	-	-	-	644	530	-	1
Veracruz	6,529	3,104	2,682	743	-	-	-	3,065	2,128	1,337	15
Yucatán	3,936	2,101	1,668	5	162	-	-	2,053	1,600	1,326	6
Zacatecas	1,263	623	577	34	27	2	-	623	517	488	5
Nacional	162,154	88,343	64,133	6,628	2,193	341	516	78,328	52,373	34,552	290

Nota: para este ciclo escolar la información de docentes se agrega en licenciatura universitaria y tecnológica.



ALUMNOS POR SEXO, SOSTENIMIENTO Y ENTIDAD FEDERATIVA

Entidad Federativa	ALUMNOS POR SEXO			ALUMNOS POR SOSTENIMIENTO			
	Total	Hombres	Mujeres	Federal	Estatal	Autónomo	Particular
Aguascalientes	5,622	2,628	2,994	-	5,622	-	-
Baja California	2,817	1,093	1,724	-	2,701	-	116
Baja California Sur	675	272	403	-	494	120	61
Campeche	1,152	403	749	-	1,152	-	-
Coahuila	10,227	3,565	6,662	11	9,926	-	290
Colima	718	317	401	-	718	-	-
Chiapas	1,927	841	1,086	-	1,672	-	255
Chihuahua	11,551	4,756	6,795	-	11,551	-	-
Ciudad de México	822	401	421	164	-	-	658
Durango	3,309	1,602	1,707	-	3,309	-	-
Guanajuato	11,654	5,352	6,302	-	11,592	9	53
Guerrero	4,424	1,956	2,468	-	4,385	15	24
Hidalgo	10,720	5,071	5,649	-	10,719	-	1
Jalisco	5,658	2,453	3,205	-	3,158	1,812	688
México	16,996	7,544	9,452	-	15,520	101	1,375
Michoacán	1,254	554	700	-	1,105	5	144
Morelos	2,733	1,201	1,532	-	2,717	-	16
Nayarit	3,839	1,744	2,095	-	3,815	24	-
Nuevo León	7,769	2,881	4,888	-	7,588	27	154
Oaxaca	1,187	566	621	-	1,187	-	-
Puebla	13,093	5,381	7,712	-	12,322	474	297
Querétaro	6,668	2,735	3,933	-	6,392	71	205
Quintana Roo	3,429	1,515	1,914	-	3,429	-	-
San Luis Potosí	2,593	1,015	1,578	-	2,392	80	121
Sinaloa	1,150	381	769	-	711	376	63
Sonora	6,807	2,602	4,205	-	6,532	82	193
Tabasco	2,190	920	1,270	-	1,976	83	131
Tamaulipas	8,141	3,351	4,790	-	7,937	202	2
Tlaxcala	1,301	549	752	-	1,301	-	-
Veracruz	6,529	2,842	3,687	118	5,729	450	232
Yucatán	3,936	1,562	2,374	-	3,888	-	48
Zacatecas	1,263	572	691	-	1,214	29	20
Nacional	162,154	68,625	93,529	293	152,754	3,960	5,147

ALUMNOS POR SEXO, SOSTENIMIENTO Y ENTIDAD FEDERATIVA

Entidad Federativa	ALUMNOS POR SEXO			ALUMNOS POR SOSTENIMIENTO			
	Total	Hombres	Mujeres	Federal	Estatal	Autónomo	Particular
Aguascalientes	3,294	1,508	1,786	-	3,294	-	-
Baja California	1,514	571	943	-	1,461	-	53
Baja California Sur	355	157	198	-	254	56	45
Campeche	703	245	458	-	703	-	-
Coahuila	6,240	2,145	4,095	-	6,104	-	136
Colima	407	177	230	-	407	-	-
Chiapas	1,082	452	630	-	954	-	128
Chihuahua	6,258	2,644	3,614	-	6,258	-	-
Ciudad de México	379	176	203	27	-	-	352
Durango	1,991	941	1,050	-	1,991	-	-
Guanajuato	6,764	3,062	3,702	-	6,718	5	41
Guerrero	2,297	997	1,300	-	2,267	6	24
Hidalgo	6,076	2,874	3,202	-	6,076	-	-
Jalisco	2,587	1,073	1,514	-	1,563	760	264
México	8,405	3,627	4,778	-	7,302	54	1,049
Michoacán	724	326	398	-	622	3	99
Morelos	1,388	571	817	-	1,386	-	2
Nayarit	2,052	894	1,158	-	2,044	8	-
Nuevo León	3,669	1,370	2,299	-	3,597	11	61
Oaxaca	618	290	328	-	618	-	-
Puebla	7,244	2,893	4,351	-	6,978	177	89
Querétaro	3,480	1,389	2,091	-	3,353	36	91
Quintana Roo	2,498	1,105	1,393	-	2,498	-	-
San Luis Potosí	1,378	468	910	-	1,246	35	97
Sinaloa	665	214	451	-	474	153	38
Sonora	4,270	1,517	2,753	-	4,087	21	162
Tabasco	1,151	440	711	-	1,019	37	95
Tamaulipas	4,382	1,781	2,601	-	4,315	65	2
Tlaxcala	644	281	363	-	644	-	-
Veracruz	3,104	1,361	1,743	70	2,679	219	136
Yucatán	2,101	828	1,273	-	2,053	-	48
Zacatecas	623	259	364	-	616	-	7
Nacional	88,343	36,636	51,707	97	83,581	1,646	3,019

ALUMNOS POR SEXO, SOSTENIMIENTO Y ENTIDAD FEDERATIVA

Entidad Federativa	ALUMNOS POR SEXO			ALUMNOS POR SOSTENIMIENTO			
	Total	Hombres	Mujeres	Federal	Estatal	Autónomo	Particular
Aguascalientes	1,996	968	1,028	-	1,996	-	-
Baja California	1,115	444	671	-	1,052	-	63
Baja California Sur	304	107	197	-	224	64	16
Campeche	449	158	291	-	449	-	-
Coahuila	3,685	1,336	2,349	7	3,555	-	123
Colima	311	140	171	-	311	-	-
Chiapas	756	355	401	-	718	-	38
Chihuahua	4,128	1,727	2,401	-	4,128	-	-
Ciudad de México	236	103	133	62	-	-	174
Durango	1,017	504	513	-	1,017	-	-
Guanajuato	4,571	2,162	2,409	-	4,555	4	12
Guerrero	1,982	891	1,091	-	1,973	9	-
Hidalgo	4,349	2,073	2,276	-	4,348	-	1
Jalisco	2,204	1,050	1,154	-	1,121	716	367
México	6,131	2,877	3,254	-	5,807	47	277
Michoacán	433	172	261	-	397	2	34
Morelos	1,345	630	715	-	1,331	-	14
Nayarit	1,713	812	901	-	1,704	9	-
Nuevo León	3,701	1,377	2,324	-	3,603	13	85
Oaxaca	569	276	293	-	569	-	-
Puebla	5,499	2,347	3,152	-	5,194	131	174
Querétaro	3,027	1,280	1,747	-	2,878	35	114
Quintana Roo	920	406	514	-	920	-	-
San Luis Potosí	1,025	479	546	-	975	26	24
Sinaloa	439	145	294	-	237	177	25
Sonora	2,348	985	1,363	-	2,256	61	31
Tabasco	801	348	453	-	719	46	36
Tamaulipas	3,495	1,489	2,006	-	3,358	137	-
Tlaxcala	657	268	389	-	657	-	-
Veracruz	2,682	1,194	1,488	48	2,316	231	87
Yucatán	1,668	651	1,017	-	1,668	-	-
Zacatecas	577	286	291	-	535	29	13
Nacional	64,133	28,040	36,093	117	60,571	1,737	1,708

ALUMNOS POR SEXO, SOSTENIMIENTO Y ENTIDAD FEDERATIVA

Entidad Federativa	ALUMNOS POR SEXO			ALUMNOS POR SOSTENIMIENTO			
	Total	Hombres	Mujeres	Federal	Estatal	Autónomo	Particular
Aguascalientes	308	142	166	-	308	-	-
Baja California	188	78	110	-	188	-	-
Baja California Sur	16	8	8	-	16	-	-
Campeche	-	-	-	-	-	-	-
Coahuila	302	84	218	4	267	-	31
Colima	-	-	-	-	-	-	-
Chiapas	89	34	55	-	-	-	89
Chihuahua	1,007	348	659	-	1,007	-	-
Ciudad de México	162	89	73	30	-	-	132
Durango	301	157	144	-	301	-	-
Guanajuato	319	128	191	-	319	-	-
Guerrero	145	68	77	-	145	-	-
Hidalgo	210	97	113	-	210	-	-
Jalisco	506	165	341	-	184	282	40
México	831	321	510	-	782	-	49
Michoacán	11	11	-	-	-	-	11
Morelos	-	-	-	-	-	-	-
Nayarit	74	38	36	-	67	7	-
Nuevo León	399	134	265	-	388	3	8
Oaxaca	-	-	-	-	-	-	-
Puebla	274	119	155	-	74	166	34
Querétaro	161	66	95	-	161	-	-
Quintana Roo	11	4	7	-	11	-	-
San Luis Potosí	190	68	122	-	171	19	-
Sinaloa	46	22	24	-	-	46	-
Sonora	32	15	17	-	32	-	-
Tabasco	-	-	-	-	-	-	-
Tamaulipas	264	81	183	-	264	-	-
Tlaxcala	-	-	-	-	-	-	-
Veracruz	743	287	456	-	734	-	9
Yucatán	5	-	5	-	5	-	-
Zacatecas	34	15	19	-	34	-	-
Nacional	6,628	2,579	4,049	34	5,668	523	403

ALUMNOS POR SEXO, SOSTENIMIENTO Y ENTIDAD FEDERATIVA

Entidad Federativa	ALUMNOS POR SEXO			ALUMNOS POR SOSTENIMIENTO			
	Total	Hombres	Mujeres	Federal	Estatad	Autónomo	Particular
Aguascalientes	9	4	5	-	9	-	-
Baja California	-	-	-	-	-	-	-
Baja California Sur	-	-	-	-	-	-	-
Campeche	-	-	-	-	-	-	-
Coahuila	-	-	-	-	-	-	-
Colima	-	-	-	-	-	-	-
Chiapas	-	-	-	-	-	-	-
Chihuahua	158	37	121	-	158	-	-
Ciudad de México	10	5	5	10	-	-	-
Durango	-	-	-	-	-	-	-
Guanajuato	-	-	-	-	-	-	-
Guerrero	-	-	-	-	-	-	-
Hidalgo	7	5	2	-	7	-	-
Jalisco	278	129	149	-	207	54	17
México	985	437	548	-	985	-	-
Michoacán	86	45	41	-	86	-	-
Morelos	-	-	-	-	-	-	-
Nayarit	-	-	-	-	-	-	-
Nuevo León	-	-	-	-	-	-	-
Oaxaca	-	-	-	-	-	-	-
Puebla	76	22	54	-	76	-	-
Querétaro	-	-	-	-	-	-	-
Quintana Roo	-	-	-	-	-	-	-
San Luis Potosí	-	-	-	-	-	-	-
Sinaloa	-	-	-	-	-	-	-
Sonora	157	85	72	-	157	-	-
Tabasco	238	132	106	-	238	-	-
Tamaulipas	-	-	-	-	-	-	-
Tlaxcala	-	-	-	-	-	-	-
Veracruz	-	-	-	-	-	-	-
Yucatán	162	83	79	-	162	-	-
Zacatecas	27	12	15	-	27	-	-
Nacional	2,193	996	1,197	10	2,112	54	17

ALUMNOS POR SEXO, SOSTENIMIENTO Y ENTIDAD FEDERATIVA

Entidad Federativa	ALUMNOS POR SEXO			ALUMNOS POR SOSTENIMIENTO			
	Total	Hombres	Mujeres	Federal	Estatad	Autónomo	Particular
Aguascalientes	11	3	8	-	11	-	-
Baja California	-	-	-	-	-	-	-
Baja California Sur	-	-	-	-	-	-	-
Campeche	-	-	-	-	-	-	-
Coahuila	-	-	-	-	-	-	-
Colima	-	-	-	-	-	-	-
Chiapas	-	-	-	-	-	-	-
Chihuahua	-	-	-	-	-	-	-
Ciudad de México	14	8	6	14	-	-	-
Durango	-	-	-	-	-	-	-
Guanajuato	-	-	-	-	-	-	-
Guerrero	-	-	-	-	-	-	-
Hidalgo	-	-	-	-	-	-	-
Jalisco	32	14	18	-	32	-	-
México	282	109	173	-	282	-	-
Michoacán	-	-	-	-	-	-	-
Morelos	-	-	-	-	-	-	-
Nayarit	-	-	-	-	-	-	-
Nuevo León	-	-	-	-	-	-	-
Oaxaca	-	-	-	-	-	-	-
Puebla	-	-	-	-	-	-	-
Querétaro	-	-	-	-	-	-	-
Quintana Roo	-	-	-	-	-	-	-
San Luis Potosí	-	-	-	-	-	-	-
Sinaloa	-	-	-	-	-	-	-
Sonora	-	-	-	-	-	-	-
Tabasco	-	-	-	-	-	-	-
Tamaulipas	-	-	-	-	-	-	-
Tlaxcala	-	-	-	-	-	-	-
Veracruz	-	-	-	-	-	-	-
Yucatán	-	-	-	-	-	-	-
Zacatecas	2	-	2	-	2	-	-
Nacional	341	134	207	14	327	-	-

ALUMNOS POR SEXO, SOSTENIMIENTO Y ENTIDAD FEDERATIVA

Entidad Federativa	ALUMNOS POR SEXO			ALUMNOS POR SOSTENIMIENTO			
	Total	Hombres	Mujeres	Federal	Estatal	Autónomo	Particular
Aguascalientes	4	3	1	-	4	-	-
Baja California	-	-	-	-	-	-	-
Baja California Sur	-	-	-	-	-	-	-
Campeche	-	-	-	-	-	-	-
Coahuila	-	-	-	-	-	-	-
Colima	-	-	-	-	-	-	-
Chiapas	-	-	-	-	-	-	-
Chihuahua	-	-	-	-	-	-	-
Ciudad de México	21	20	1	21	-	-	-
Durango	-	-	-	-	-	-	-
Guanajuato	-	-	-	-	-	-	-
Guerrero	-	-	-	-	-	-	-
Hidalgo	78	22	56	-	78	-	-
Jalisco	51	22	29	-	51	-	-
México	362	173	189	-	362	-	-
Michoacán	-	-	-	-	-	-	-
Morelos	-	-	-	-	-	-	-
Nayarit	-	-	-	-	-	-	-
Nuevo León	-	-	-	-	-	-	-
Oaxaca	-	-	-	-	-	-	-
Puebla	-	-	-	-	-	-	-
Querétaro	-	-	-	-	-	-	-
Quintana Roo	-	-	-	-	-	-	-
San Luis Potosí	-	-	-	-	-	-	-
Sinaloa	-	-	-	-	-	-	-
Sonora	-	-	-	-	-	-	-
Tabasco	-	-	-	-	-	-	-
Tamaulipas	-	-	-	-	-	-	-
Tlaxcala	-	-	-	-	-	-	-
Veracruz	-	-	-	-	-	-	-
Yucatán	-	-	-	-	-	-	-
Zacatecas	-	-	-	-	-	-	-
Nacional	516	240	276	21	495	-	-

## ESCUELAS POR SOSTENIMIENTO Y ENTIDAD FEDERATIVA

Entidad Federativa	ESCUELAS				
	Total	Federal	Estatat	Autónomo	Particular
Aguascalientes	6	-	6	-	-
Baja California	3	-	1	-	2
Baja California Sur	7	-	2	3	2
Campeche	3	-	3	-	-
Coahuila	15	1	8	-	6
Colima	1	-	1	-	-
Chiapas	8	-	4	-	4
Chihuahua	14	-	14	-	-
Ciudad de México	15	4	-	-	11
Durango	7	-	7	-	-
Guanajuato	12	-	10	1	1
Guerrero	7	-	5	1	1
Hidalgo	15	-	14	-	1
Jalisco	14	-	3	3	8
México	20	-	7	2	11
Michoacán	6	-	2	1	3
Morelos	4	-	2	-	2
Nayarit	7	-	5	2	-
Nuevo León	14	-	6	2	6
Oaxaca	2	-	2	-	-
Puebla	19	-	8	3	8
Querétaro	16	-	6	3	7
Quintana Roo	3	-	3	-	-
San Luis Potosí	7	-	3	1	3
Sinaloa	8	-	2	4	2
Sonora	14	-	7	2	5
Tabasco	6	-	3	1	2
Tamaulipas	10	-	5	4	1
Tlaxcala	1	-	1	-	-
Veracruz	15	1	5	6	3
Yucatán	6	-	5	-	1
Zacatecas	5	-	3	1	1
<b>Nacional</b>	<b>290</b>	<b>6</b>	<b>153</b>	<b>40</b>	<b>91</b>



INSTITUCIONES POR SOSTENIMIENTO Y ENTIDAD FEDERATIVA

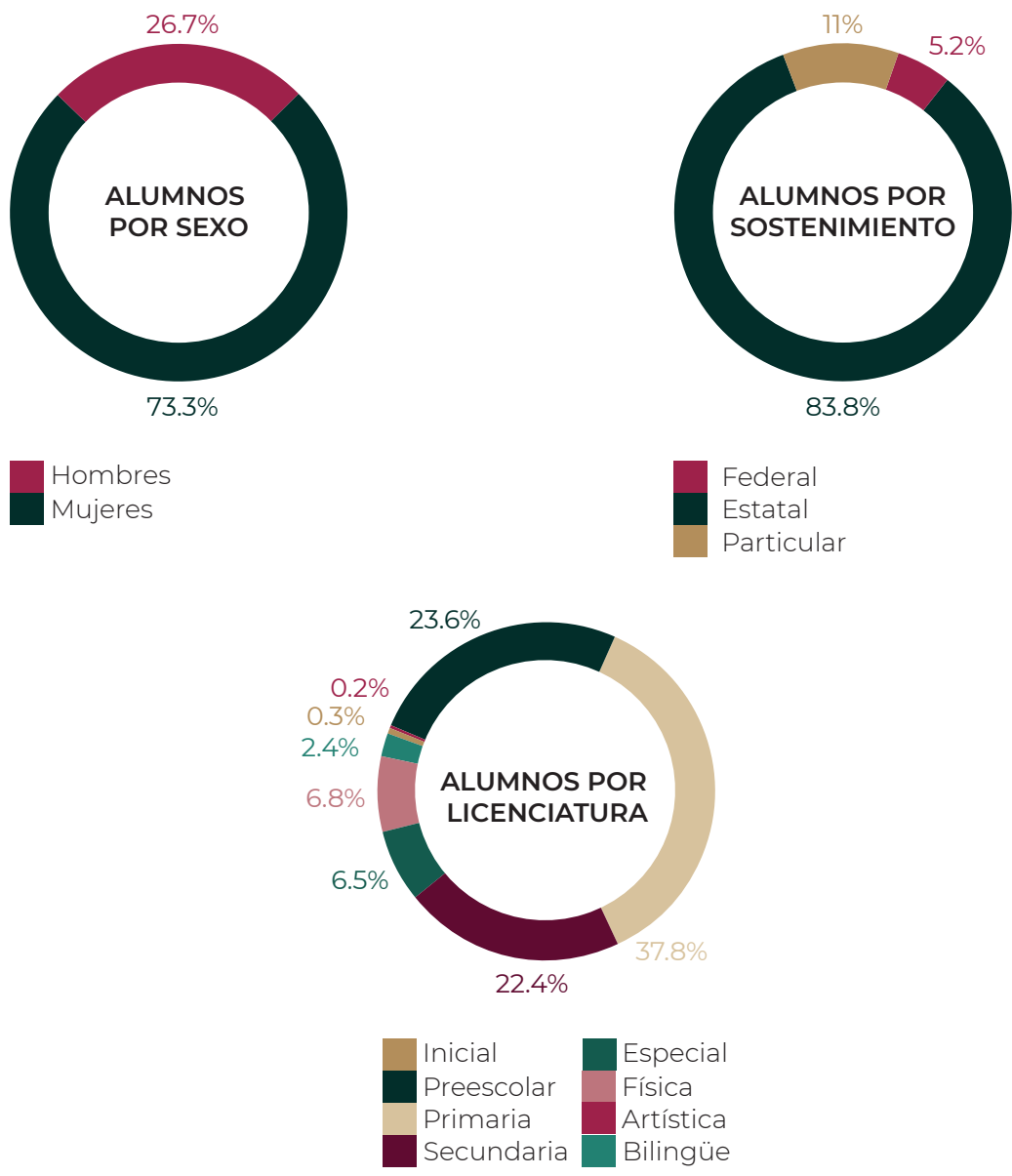
Entidad Federativa	INSTITUCIONES				
	Total	Federal	Estatat	Autónomo	Particular
Aguascalientes	6	-	6	-	-
Baja California	3	-	1	-	2
Baja California Sur	4	-	2	1	1
Campeche	3	-	3	-	-
Coahuila	15	1	8	-	6
Colima	1	-	1	-	-
Chiapas	5	-	1	-	4
Chihuahua	10	-	10	-	-
Ciudad de México	12	3	-	-	9
Durango	6	-	6	-	-
Guanajuato	8	-	6	1	1
Guerrero	7	-	5	1	1
Hidalgo	10	-	9	-	1
Jalisco	11	-	2	1	8
México	16	-	6	1	9
Michoacán	6	-	2	1	3
Morelos	4	-	2	-	2
Nayarit	6	-	5	1	-
Nuevo León	11	-	5	1	5
Oaxaca	2	-	2	-	-
Puebla	17	-	8	1	8
Querétaro	13	-	5	1	7
Quintana Roo	3	-	3	-	-
San Luis Potosí	7	-	3	1	3
Sinaloa	5	-	2	1	2
Sonora	13	-	7	1	5
Tabasco	6	-	3	1	2
Tamaulipas	7	-	5	1	1
Tlaxcala	1	-	1	-	-
Veracruz	9	1	4	1	3
Yucatán	6	-	5	-	1
Zacatecas	4	-	2	1	1
Nacional	237	5	130	17	85

16.

NORMAL

Tiene como tarea principal, contribuir a elevar la calidad y consolidar los sistemas estatales de educación normal en cada entidad federativa, así como al mejoramiento de las instituciones formadoras de maestros que lo integran, mediante el apoyo al desarrollo de los proyectos ProGEN (atiende los problemas comunes de las escuelas normales y de la gestión en el ámbito estatal) y los ProFEN (atiende al fortalecimiento institucional de cada escuela normal) en el marco del Plan Estatal de Fortalecimiento de la Educación Normal.

La matrícula para este nivel fue de 117,480 alumnos y 14,127 docentes en el ciclo escolar 2020-2021. El total de los alumnos se atendió en tres diferentes sostenimientos: el 5.2% en el federal, 83.8% en el estatal y el 11% en el particular.



ALUMNOS POR GRADO, DOCENTES Y ESCUELAS POR ENTIDAD FEDERATIVA

Entidad Federativa	ALUMNOS							NUEVO INGRESO	EGRESADOS	TITULADOS	DOCENTES*	ESCUELAS
	Total	Primero	Segundo	Tercero	Cuarto	Quinto	Sexto					
Aguascalientes	2,743	862	652	563	666	-	-	862	498	482	336	5
Baja California	2,935	1,076	921	566	372	-	-	1,000	462	433	369	15
Baja California Sur	1,747	582	489	431	245	-	-	582	216	298	199	6
Campeche	1,189	424	300	261	204	-	-	424	167	164	175	11
Coahuila	2,692	969	817	464	288	-	154	874	235	234	514	9
Colima	806	273	216	191	126	-	-	273	165	163	55	3
Chiapas	4,908	1,167	1,193	1,284	1,204	8	52	1,167	1,148	1,114	498	19
Chihuahua	2,079	554	547	400	578	-	-	554	726	618	240	10
Ciudad de México	6,464	2,109	1,846	1,312	1,197	-	-	2,090	1,115	1,047	898	18
Durango	3,224	1,031	752	714	526	101	100	1,031	465	462	373	9
Guanajuato	4,280	1,558	1,103	1,003	616	-	-	1,542	585	578	673	31
Guerrero	4,293	1,288	1,207	1,032	742	18	6	1,288	600	598	527	18
Hidalgo	4,170	1,325	1,317	746	700	20	62	1,325	620	589	276	8
Jalisco	5,360	1,723	1,463	1,112	1,062	-	-	1,723	1,008	975	618	21
México	14,390	5,736	4,032	2,933	1,689	-	-	5,697	1,899	1,840	1,652	42
Michoacán	4,622	1,371	1,136	1,040	1,006	31	38	1,371	1,301	1,208	852	21
Morelos	1,435	425	343	325	342	-	-	425	288	271	149	4
Nayarit	1,919	634	575	386	324	-	-	634	260	258	147	4
Nuevo León	5,255	1,644	1,105	1,291	1,202	-	13	1,531	1,000	947	683	10
Oaxaca	4,252	1,339	1,249	962	633	33	36	1,265	571	454	313	12
Puebla	9,557	3,469	2,729	1,896	1,463	-	-	3,468	1,248	1,168	931	28
Querétaro	2,038	659	573	414	392	-	-	659	407	406	270	7
Quintana Roo	1,635	623	515	230	267	-	-	451	212	143	154	6
San Luis Potosí	4,431	1,254	931	1,048	1,028	46	124	1,254	847	804	581	10
Sinaloa	2,321	988	616	407	310	-	-	988	396	359	241	5
Sonora	2,691	1,064	783	387	457	-	-	969	608	596	235	8
Tabasco	2,593	960	877	523	232	-	1	960	190	181	223	8
Tamaulipas	2,861	973	590	623	543	58	74	973	267	219	481	16
Tlaxcala	1,011	366	260	177	208	-	-	366	204	191	136	5
Veracruz	3,805	1,158	982	877	788	-	-	1,158	677	641	703	15
Yucatán	3,668	1,028	968	862	810	-	-	1,028	735	723	404	15
Zacatecas	2,106	600	665	450	391	-	-	600	366	364	221	5
Nacional	117,480	39,232	31,752	24,910	20,611	315	660	38,532	19,486	18,528	14,127	404

\* Conjunto de individuos adscritos a un Centro de Trabajo, de acuerdo a la función que realizan en el mismo. A cada uno se le considera tantas veces como en centros de trabajo esté adscrito.

## ALUMNOS POR SEXO, SOSTENIMIENTO Y ENTIDAD FEDERATIVA

Entidad Federativa	ALUMNOS POR SEXO			ALUMNOS POR SOSTENIMIENTO			
	Total	Hombres	Mujeres	Federal	Estatad	Autónomo	Particular
Aguascalientes	2,743	2,201	542	-	2,743	-	-
Baja California	2,935	2,356	579	-	2,855	-	80
Baja California Sur	1,747	1,307	440	-	1,747	-	-
Campeche	1,189	805	384	-	1,124	-	65
Coahuila	2,692	2,246	446	-	2,692	-	-
Colima	806	632	174	-	806	-	-
Chiapas	4,908	3,088	1,820	-	4,908	-	-
Chihuahua	2,079	1,822	257	-	1,978	-	101
Ciudad de México	6,464	4,801	1,663	6,052	-	-	412
Durango	3,224	1,976	1,248	-	2,385	-	839
Guanajuato	4,280	3,277	1,003	-	2,464	-	1,816
Guerrero	4,293	2,582	1,711	-	3,794	-	499
Hidalgo	4,170	2,910	1,260	-	4,062	-	108
Jalisco	5,360	4,217	1,143	-	4,796	-	564
México	14,390	10,208	4,182	-	13,636	-	754
Michoacán	4,622	2,848	1,774	-	3,618	-	1,004
Morelos	1,435	1,108	327	-	779	-	656
Nayarit	1,919	1,386	533	-	1,883	-	36
Nuevo León	5,255	4,078	1,177	-	5,070	-	185
Oaxaca	4,252	2,936	1,316	-	4,252	-	-
Puebla	9,557	7,293	2,264	-	7,674	-	1,883
Querétaro	2,038	1,595	443	-	1,904	-	134
Quintana Roo	1,635	1,059	576	-	1,553	-	82
San Luis Potosí	4,431	3,265	1,166	-	3,448	-	983
Sinaloa	2,321	2,003	318	-	2,242	-	79
Sonora	2,691	2,027	664	-	2,691	-	-
Tabasco	2,593	1,845	748	-	2,378	-	215
Tamaulipas	2,861	2,379	482	-	2,163	-	698
Tlaxcala	1,011	828	183	-	1,011	-	-
Veracruz	3,805	2,861	944	-	2,970	-	835
Yucatán	3,668	2,781	887	-	2,793	-	875
Zacatecas	2,106	1,371	735	-	2,106	-	-
<b>Nacional</b>	<b>117,480</b>	<b>86,091</b>	<b>31,389</b>	<b>6,052</b>	<b>98,525</b>	<b>-</b>	<b>12,903</b>

ALUMNOS POR SEXO, SOSTENIMIENTO Y ENTIDAD FEDERATIVA

Entidad Federativa	ALUMNOS POR SEXO			ALUMNOS POR SOSTENIMIENTO			
	Total	Hombres	Mujeres	Federal	Estatad	Autónomo	Particular
Aguascalientes	862	697	165	-	862	-	-
Baja California	1,076	845	231	-	1,031	-	45
Baja California Sur	582	432	150	-	582	-	-
Campeche	424	279	145	-	405	-	19
Coahuila	969	770	199	-	969	-	-
Colima	273	218	55	-	273	-	-
Chiapas	1,167	717	450	-	1,167	-	-
Chihuahua	554	474	80	-	517	-	37
Ciudad de México	2,109	1,479	630	1,979	-	-	130
Durango	1,031	655	376	-	743	-	288
Guanajuato	1,558	1,144	414	-	830	-	728
Guerrero	1,288	715	573	-	1,113	-	175
Hidalgo	1,325	927	398	-	1,262	-	63
Jalisco	1,723	1,282	441	-	1,507	-	216
México	5,736	3,894	1,842	-	5,428	-	308
Michoacán	1,371	856	515	-	1,075	-	296
Morelos	425	322	103	-	197	-	228
Nayarit	634	443	191	-	598	-	36
Nuevo León	1,644	1,184	460	-	1,619	-	25
Oaxaca	1,339	885	454	-	1,339	-	-
Puebla	3,469	2,577	892	-	2,767	-	702
Querétaro	659	494	165	-	614	-	45
Quintana Roo	623	388	235	-	615	-	8
San Luis Potosí	1,254	949	305	-	886	-	368
Sinaloa	988	839	149	-	970	-	18
Sonora	1,064	778	286	-	1,064	-	-
Tabasco	960	646	314	-	836	-	124
Tamaulipas	973	811	162	-	712	-	261
Tlaxcala	366	293	73	-	366	-	-
Veracruz	1,158	870	288	-	853	-	305
Yucatán	1,028	760	268	-	790	-	238
Zacatecas	600	364	236	-	600	-	-
Nacional	39,232	27,987	11,245	1,979	32,590	-	4,663

ALUMNOS POR SEXO, SOSTENIMIENTO Y ENTIDAD FEDERATIVA

Entidad Federativa	ALUMNOS POR SEXO			ALUMNOS POR SOSTENIMIENTO			
	Total	Hombres	Mujeres	Federal	Estatad	Autónomo	Particular
Aguascalientes	652	522	130	-	652	-	-
Baja California	921	697	224	-	894	-	27
Baja California Sur	489	359	130	-	489	-	-
Campeche	300	200	100	-	276	-	24
Coahuila	817	692	125	-	817	-	-
Colima	216	169	47	-	216	-	-
Chiapas	1,193	734	459	-	1,193	-	-
Chihuahua	547	489	58	-	514	-	33
Ciudad de México	1,846	1,373	473	1,714	-	-	132
Durango	752	420	332	-	531	-	221
Guanajuato	1,103	846	257	-	673	-	430
Guerrero	1,207	726	481	-	1,047	-	160
Hidalgo	1,317	901	416	-	1,293	-	24
Jalisco	1,463	1,147	316	-	1,324	-	139
México	4,032	2,900	1,132	-	3,838	-	194
Michoacán	1,136	678	458	-	897	-	239
Morelos	343	260	83	-	187	-	156
Nayarit	575	414	161	-	575	-	-
Nuevo León	1,105	847	258	-	1,084	-	21
Oaxaca	1,249	858	391	-	1,249	-	-
Puebla	2,729	2,072	657	-	2,195	-	534
Querétaro	573	449	124	-	528	-	45
Quintana Roo	515	343	172	-	490	-	25
San Luis Potosí	931	706	225	-	679	-	252
Sinaloa	616	512	104	-	587	-	29
Sonora	783	576	207	-	783	-	-
Tabasco	877	625	252	-	827	-	50
Tamaulipas	590	459	131	-	419	-	171
Tlaxcala	260	211	49	-	260	-	-
Veracruz	982	733	249	-	722	-	260
Yucatán	968	731	237	-	717	-	251
Zacatecas	665	433	232	-	665	-	-
Nacional	31,752	23,082	8,670	1,714	26,621	-	3,417

ALUMNOS POR SEXO, SOSTENIMIENTO Y ENTIDAD FEDERATIVA

Entidad Federativa	ALUMNOS POR SEXO			ALUMNOS POR SOSTENIMIENTO			
	Total	Hombres	Mujeres	Federal	Estatal	Autónomo	Particular
Aguascalientes	563	463	100	-	563	-	-
Baja California	566	487	79	-	558	-	8
Baja California Sur	431	326	105	-	431	-	-
Campeche	261	180	81	-	243	-	18
Coahuila	464	400	64	-	464	-	-
Colima	191	149	42	-	191	-	-
Chiapas	1,284	829	455	-	1,284	-	-
Chihuahua	400	367	33	-	385	-	15
Ciudad de México	1,312	1,022	290	1,251	-	-	61
Durango	714	452	262	-	564	-	150
Guanajuato	1,003	780	223	-	601	-	402
Guerrero	1,032	647	385	-	917	-	115
Hidalgo	746	540	206	-	731	-	15
Jalisco	1,112	916	196	-	1,005	-	107
México	2,933	2,105	828	-	2,766	-	167
Michoacán	1,040	652	388	-	813	-	227
Morelos	325	259	66	-	193	-	132
Nayarit	386	291	95	-	386	-	-
Nuevo León	1,291	1,062	229	-	1,237	-	54
Oaxaca	962	712	250	-	962	-	-
Puebla	1,896	1,496	400	-	1,523	-	373
Querétaro	414	345	69	-	388	-	26
Quintana Roo	230	151	79	-	207	-	23
San Luis Potosí	1,048	759	289	-	864	-	184
Sinaloa	407	371	36	-	391	-	16
Sonora	387	319	68	-	387	-	-
Tabasco	523	392	131	-	489	-	34
Tamaulipas	623	532	91	-	506	-	117
Tlaxcala	177	147	30	-	177	-	-
Veracruz	877	665	212	-	716	-	161
Yucatán	862	654	208	-	656	-	206
Zacatecas	450	312	138	-	450	-	-
Nacional	24,910	18,782	6,128	1,251	21,048	-	2,611



## ALUMNOS POR SEXO, SOSTENIMIENTO Y ENTIDAD FEDERATIVA

Entidad Federativa	ALUMNOS POR SEXO			ALUMNOS POR SOSTENIMIENTO			
	Total	Hombres	Mujeres	Federal	Estatal	Autónomo	Particular
Aguascalientes	666	519	147	-	666	-	-
Baja California	372	327	45	-	372	-	-
Baja California Sur	245	190	55	-	245	-	-
Campeche	204	146	58	-	200	-	4
Coahuila	288	251	37	-	288	-	-
Colima	126	96	30	-	126	-	-
Chiapas	1,204	779	425	-	1,204	-	-
Chihuahua	578	492	86	-	562	-	16
Ciudad de México	1,197	927	270	1,108	-	-	89
Durango	526	289	237	-	410	-	116
Guanajuato	616	507	109	-	360	-	256
Guerrero	742	480	262	-	693	-	49
Hidalgo	700	501	199	-	694	-	6
Jalisco	1,062	872	190	-	960	-	102
México	1,689	1,309	380	-	1,604	-	85
Michoacán	1,006	626	380	-	764	-	242
Morelos	342	267	75	-	202	-	140
Nayarit	324	238	86	-	324	-	-
Nuevo León	1,202	977	225	-	1,117	-	85
Oaxaca	633	443	190	-	633	-	-
Puebla	1,463	1,148	315	-	1,189	-	274
Querétaro	392	307	85	-	374	-	18
Quintana Roo	267	177	90	-	241	-	26
San Luis Potosí	1,028	752	276	-	849	-	179
Sinaloa	310	281	29	-	294	-	16
Sonora	457	354	103	-	457	-	-
Tabasco	232	181	51	-	225	-	7
Tamaulipas	543	445	98	-	394	-	149
Tlaxcala	208	177	31	-	208	-	-
Veracruz	788	593	195	-	679	-	109
Yucatán	810	636	174	-	630	-	180
Zacatecas	391	262	129	-	391	-	-
<b>Nacional</b>	<b>20,611</b>	<b>15,549</b>	<b>5,062</b>	<b>1,108</b>	<b>17,355</b>	<b>-</b>	<b>2,148</b>

ALUMNOS POR SEXO, SOSTENIMIENTO Y ENTIDAD FEDERATIVA

Entidad Federativa	ALUMNOS POR SEXO			ALUMNOS POR SOSTENIMIENTO			
	Total	Hombres	Mujeres	Federal	Estatal	Autónomo	Particular
Aguascalientes	-	-	-	-	-	-	-
Baja California	-	-	-	-	-	-	-
Baja California Sur	-	-	-	-	-	-	-
Campeche	-	-	-	-	-	-	-
Coahuila	-	-	-	-	-	-	-
Colima	-	-	-	-	-	-	-
Chiapas	8	3	5	-	8	-	-
Chihuahua	-	-	-	-	-	-	-
Ciudad de México	-	-	-	-	-	-	-
Durango	101	79	22	-	69	-	32
Guanajuato	-	-	-	-	-	-	-
Guerrero	18	11	7	-	18	-	-
Hidalgo	20	6	14	-	20	-	-
Jalisco	-	-	-	-	-	-	-
México	-	-	-	-	-	-	-
Michoacán	31	15	16	-	31	-	-
Morelos	-	-	-	-	-	-	-
Nayarit	-	-	-	-	-	-	-
Nuevo León	-	-	-	-	-	-	-
Oaxaca	33	21	12	-	33	-	-
Puebla	-	-	-	-	-	-	-
Querétaro	-	-	-	-	-	-	-
Quintana Roo	-	-	-	-	-	-	-
San Luis Potosí	46	31	15	-	46	-	-
Sinaloa	-	-	-	-	-	-	-
Sonora	-	-	-	-	-	-	-
Tabasco	-	-	-	-	-	-	-
Tamaulipas	58	58	-	-	58	-	-
Tlaxcala	-	-	-	-	-	-	-
Veracruz	-	-	-	-	-	-	-
Yucatán	-	-	-	-	-	-	-
Zacatecas	-	-	-	-	-	-	-
Nacional	315	224	91	-	283	-	32

ALUMNOS POR SEXO, SOSTENIMIENTO Y ENTIDAD FEDERATIVA

Entidad Federativa	ALUMNOS POR SEXO			ALUMNOS POR SOSTENIMIENTO			
	Total	Hombres	Mujeres	Federal	Estatal	Autónomo	Particular
Aguascalientes	-	-	-	-	-	-	-
Baja California	-	-	-	-	-	-	-
Baja California Sur	-	-	-	-	-	-	-
Campeche	-	-	-	-	-	-	-
Coahuila	154	133	21	-	154	-	-
Colima	-	-	-	-	-	-	-
Chiapas	52	26	26	-	52	-	-
Chihuahua	-	-	-	-	-	-	-
Ciudad de México	-	-	-	-	-	-	-
Durango	100	81	19	-	68	-	32
Guanajuato	-	-	-	-	-	-	-
Guerrero	6	3	3	-	6	-	-
Hidalgo	62	35	27	-	62	-	-
Jalisco	-	-	-	-	-	-	-
México	-	-	-	-	-	-	-
Michoacán	38	21	17	-	38	-	-
Morelos	-	-	-	-	-	-	-
Nayarit	-	-	-	-	-	-	-
Nuevo León	13	8	5	-	13	-	-
Oaxaca	36	17	19	-	36	-	-
Puebla	-	-	-	-	-	-	-
Querétaro	-	-	-	-	-	-	-
Quintana Roo	-	-	-	-	-	-	-
San Luis Potosí	124	68	56	-	124	-	-
Sinaloa	-	-	-	-	-	-	-
Sonora	-	-	-	-	-	-	-
Tabasco	1	1		-	1	-	-
Tamaulipas	74	74		-	74	-	-
Tlaxcala	-	-	-	-	-	-	-
Veracruz	-	-	-	-	-	-	-
Yucatán	-	-	-	-	-	-	-
Zacatecas	-	-	-	-	-	-	-
Nacional	660	467	193	-	628	-	32

## DOCENTES\* POR SEXO, SOSTENIMIENTO Y ENTIDAD FEDERATIVA

Entidad Federativa	DOCENTES POR SEXO			DOCENTES POR SOSTENIMIENTO			
	Total	Hombres	Mujeres	Federal	Estatal	Autónomo	Particular
Aguascalientes	336	169	167	-	336	-	-
Baja California	369	222	147	-	341	-	28
Baja California Sur	199	116	83	-	199	-	-
Campeche	175	82	93	-	156	-	19
Coahuila	514	272	242	-	514	-	-
Colima	55	28	27	-	55	-	-
Chiapas	498	200	298	-	498	-	-
Chihuahua	240	126	114	-	229	-	11
Ciudad de México	898	514	384	723	-	-	175
Durango	373	170	203	-	272	-	101
Guanajuato	673	391	282	-	337	-	336
Guerrero	527	231	296	-	452	-	75
Hidalgo	276	130	146	-	247	-	29
Jalisco	618	367	251	-	511	-	107
México	1,652	881	771	-	1,587	-	65
Michoacán	852	425	427	-	698	-	154
Morelos	149	70	79	-	86	-	63
Nayarit	147	83	64	-	139	-	8
Nuevo León	683	350	333	-	622	-	61
Oaxaca	313	155	158	-	313	-	-
Puebla	931	541	390	-	667	-	264
Querétaro	270	169	101	-	231	-	39
Quintana Roo	154	94	60	-	120	-	34
San Luis Potosí	581	331	250	-	409	-	172
Sinaloa	241	145	96	-	216	-	25
Sonora	235	136	99	-	235	-	-
Tabasco	223	117	106	-	203	-	20
Tamaulipas	481	306	175	-	361	-	120
Tlaxcala	136	80	56	-	136	-	-
Veracruz	703	436	267	-	521	-	182
Yucatán	404	222	182	-	259	-	145
Zacatecas	221	83	138	-	221	-	-
<b>Nacional</b>	<b>14,127</b>	<b>7,642</b>	<b>6,485</b>	<b>723</b>	<b>11,171</b>	<b>-</b>	<b>2,233</b>

\* Conjunto de individuos adscritos a un Centro de Trabajo, de acuerdo a la función que realizan en el mismo. A cada uno se le considera tantas veces como en centros de trabajo esté adscrito.

## ESCUELAS POR SOSTENIMIENTO Y ENTIDAD FEDERATIVA

Entidad Federativa	ESCUELAS				
	Total	Federal	Estatat	Autónomo	Particular
Aguascalientes	5	-	5	-	-
Baja California	15	-	12	-	3
Baja California Sur	6	-	6	-	-
Campeche	11	-	9	-	2
Coahuila	9	-	9	-	-
Colima	3	-	3	-	-
Chiapas	19	-	19	-	-
Chihuahua	10	-	9	-	1
Ciudad de México	18	5	-	-	13
Durango	9	-	5	-	4
Guanajuato	31	-	5	-	26
Guerrero	18	-	12	-	6
Hidalgo	8	-	5	-	3
Jalisco	21	-	11	-	10
México	42	-	40	-	2
Michoacán	21	-	10	-	11
Morelos	4	-	2	-	2
Nayarit	4	-	3	-	1
Nuevo León	10	-	6	-	4
Oaxaca	12	-	12	-	-
Puebla	28	-	11	-	17
Querétaro	7	-	4	-	3
Quintana Roo	6	-	4	-	2
San Luis Potosí	10	-	5	-	5
Sinaloa	5	-	4	-	1
Sonora	8	-	8	-	-
Tabasco	8	-	6	-	2
Tamaulipas	16	-	6	-	10
Tlaxcala	5	-	5	-	-
Veracruz	15	-	5	-	10
Yucatán	15	-	6	-	9
Zacatecas	5	-	5	-	-
<b>Nacional</b>	<b>404</b>	<b>5</b>	<b>252</b>	<b>-</b>	<b>147</b>

ALUMNOS POR GRADO, DOCENTES, ESCUELAS Y GRUPOS POR ENTIDAD FEDERATIVA

Entidad Federativa	ALUMNOS							NUEVO INGRESO	EGRESADOS	TITULADOS	ESCUELAS
	Total	Primero	Segundo	Tercero	Cuarto	Quinto	Sexto				
Aguascalientes	30	30	-	-	-	-	-	30	-	-	1
Baja California	-	-	-	-	-	-	-	-	-	-	-
Baja California Sur	-	-	-	-	-	-	-	-	-	-	-
Campeche	-	-	-	-	-	-	-	-	-	-	-
Coahuila	-	-	-	-	-	-	-	-	-	-	-
Colima	-	-	-	-	-	-	-	-	-	-	-
Chiapas	-	-	-	-	-	-	-	-	-	-	-
Chihuahua	-	-	-	-	-	-	-	-	-	-	-
Ciudad de México	-	-	-	-	-	-	-	-	-	-	-
Durango	49	22	12	15	-	-	-	22	-	-	1
Guanajuato	-	-	-	-	-	-	-	-	-	-	-
Guerrero	-	-	-	-	-	-	-	-	-	-	-
Hidalgo	-	-	-	-	-	-	-	-	-	-	-
Jalisco	-	-	-	-	-	-	-	-	-	-	-
México	-	-	-	-	-	-	-	-	-	-	-
Michoacán	-	-	-	-	-	-	-	-	-	-	-
Morelos	-	-	-	-	-	-	-	-	-	-	-
Nayarit	-	-	-	-	-	-	-	-	-	-	-
Nuevo León	-	-	-	-	-	-	-	-	-	-	-
Oaxaca	-	-	-	-	-	-	-	-	-	-	-
Puebla	137	52	45	30	10	-	-	52	56	57	3
Querétaro	33	-	18	15	-	-	-	-	-	-	1
Quintana Roo	-	-	-	-	-	-	-	-	-	-	-
San Luis Potosí	-	-	-	-	-	-	-	-	-	-	-
Sinaloa	-	-	-	-	-	-	-	-	-	-	-
Sonora	-	-	-	-	-	-	-	-	-	-	-
Tabasco	-	-	-	-	-	-	-	-	-	-	-
Tamaulipas	-	-	-	-	-	-	-	-	-	-	-
Tlaxcala	-	-	-	-	-	-	-	-	-	-	-
Veracruz	-	-	-	-	-	-	-	-	-	-	-
Yucatán	126	35	35	27	29	-	-	35	29	28	1
Zacatecas	-	-	-	-	-	-	-	-	-	-	-
Nacional	375	139	110	87	39	-	-	139	85	85	7

ALUMNOS POR GRADO, DOCENTES, ESCUELAS Y GRUPOS POR ENTIDAD FEDERATIVA

Entidad Federativa	ALUMNOS							NUEVO INGRESO	EGRESADOS	TITULADOS	ESCUELAS
	Total	Primero	Segundo	Tercero	Cuarto	Quinto	Sexto				
Aguascalientes	554	153	129	113	159	-	-	153	123	123	2
Baja California	814	343	172	177	122	-	-	267	152	132	8
Baja California Sur	340	151	109	47	33	-	-	151	24	22	4
Campeche	268	80	60	70	58	-	-	80	51	51	3
Coahuila	791	284	251	152	104	-	-	282	66	66	4
Colima	228	73	54	49	52	-	-	73	44	44	2
Chiapas	1,163	261	275	327	300	-	-	261	278	275	8
Chihuahua	676	191	195	146	144	-	-	191	159	156	3
Ciudad de México	1,190	355	306	262	267	44	41	348	256	234	12
Durango	517	152	82	144	54	-	-	152	51	51	3
Guanajuato	1,082	340	266	281	195	-	-	324	209	204	21
Guerrero	1,159	301	307	308	243	-	-	301	183	183	9
Hidalgo	1,060	335	318	213	194	-	-	335	179	165	4
Jalisco	965	279	245	221	220	-	-	279	257	237	11
México	2,988	1159	859	624	346	-	-	1159	452	413	20
Michoacán	1,086	412	233	222	219	-	-	412	452	380	8
Morelos	114	30	29	28	27	-	-	30	29	29	1
Nayarit	447	119	97	126	105	-	-	119	71	69	3
Nuevo León	1,112	219	191	346	356	-	-	219	284	259	5
Oaxaca	1,077	334	294	256	193	-	-	334	148	147	6
Puebla	2,198	684	590	520	404	-	-	684	385	315	17
Querétaro	337	89	78	96	74	-	-	89	96	96	5
Quintana Roo	371	113	136	56	66	-	-	113	61	46	3
San Luis Potosí	1,288	455	348	239	246	-	-	455	220	203	8
Sinaloa	684	242	184	152	106	-	-	242	149	132	2
Sonora	412	169	119	59	65	-	-	169	88	85	2
Tabasco	622	174	201	155	92	-	-	174	102	94	2
Tamaulipas	1,026	336	147	255	156	58	74	336	119	96	9
Tlaxcala	265	87	66	47	65	-	-	87	59	55	1
Veracruz	1,246	365	338	285	258	-	-	365	227	213	12
Yucatán	941	261	247	221	212	-	-	261	157	157	5
Zacatecas	350	90	103	76	81	-	-	90	69	68	3
Nacional	27,371	8,636	7,029	6,273	5,216	102	115	8,535	5,200	4,800	206

ALUMNOS POR GRADO, DOCENTES, ESCUELAS Y GRUPOS POR ENTIDAD FEDERATIVA

Entidad Federativa	ALUMNOS							NUEVO INGRESO	EGRESADOS	TITULADOS	ESCUELAS
	Total	Primero	Segundo	Tercero	Cuarto	Quinto	Sexto				
Aguascalientes	1,102	320	266	247	269	-	-	320	208	203	4
Baja California	1,054	360	397	193	104	-	-	360	179	178	8
Baja California Sur	468	122	108	116	122	-	-	122	132	128	2
Campeche	492	144	131	127	90	-	-	144	76	75	4
Coahuila	1,247	486	410	233	118	-	-	393	93	93	5
Colima	285	106	69	63	47	-	-	106	50	50	3
Chiapas	1,767	401	451	466	449	-	-	401	357	356	9
Chihuahua	1,226	363	352	254	257	-	-	363	264	262	4
Ciudad de México	1,705	493	463	392	357	-	-	481	343	332	8
Durango	1,301	386	330	275	310	-	-	386	218	215	5
Guanajuato	2,051	823	514	454	260	-	-	823	225	223	20
Guerrero	556	259	126	96	75	-	-	259	74	74	7
Hidalgo	1,133	376	422	175	160	-	-	376	163	153	4
Jalisco	3,037	938	817	667	615	-	-	938	588	576	15
México	4,683	1753	1318	1011	601	-	-	1714	609	604	26
Michoacán	1,826	525	466	429	406	-	-	525	412	407	8
Morelos	573	142	137	142	152	-	-	142	117	108	2
Nayarit	584	158	163	140	123	-	-	158	107	107	3
Nuevo León	2,735	915	586	663	571	-	-	802	463	439	8
Oaxaca	1,714	550	474	440	250	-	-	550	168	149	8
Puebla	3,532	1359	1040	713	420	-	-	1359	286	266	22
Querétaro	526	166	137	120	103	-	-	166	94	94	6
Quintana Roo	601	258	180	86	77	-	-	154	55	28	2
San Luis Potosí	1,226	380	291	224	331	-	-	380	325	311	7
Sinaloa	1,150	521	321	184	124	-	-	521	130	117	3
Sonora	1,222	389	396	213	224	-	-	389	332	330	3
Tabasco	1,046	418	349	196	83	-	-	418	43	42	4
Tamaulipas	1,623	565	378	325	355	-	-	565	140	115	11
Tlaxcala	732	270	194	130	138	-	-	270	126	136	4
Veracruz	1,224	360	327	283	254	-	-	360	206	195	10
Yucatán	1,224	328	332	297	267	-	-	328	241	239	5
Zacatecas	1,138	330	371	247	190	-	-	330	210	210	4
Nacional	44,783	14,964	12,316	9,601	7,902	-	-	14,603	7,034	6,815	234



ALUMNOS POR GRADO, DOCENTES, ESCUELAS Y GRUPOS POR ENTIDAD FEDERATIVA

Entidad Federativa	ALUMNOS							NUEVO INGRESO	EGRESADOS	TITULADOS	ESCUELAS
	Total	Primero	Segundo	Tercero	Cuarto	Quinto	Sexto				
Aguascalientes	707	250	179	136	142	-	-	250	98	91	1
Baja California	495	181	152	98	64	-	-	181	58	47	4
Baja California Sur	443	130	126	152	35	-	-	130	46	46	3
Campeche	147	100	21	13	13	-	-	100	17	16	2
Coahuila	308	65	53	22	14	-	154	65	19	18	1
Colima	157	50	52	44	11	-	-	50	40	38	2
Chiapas	773	180	180	181	172	8	52	180	223	223	1
Chihuahua	161	-	-	-	161	-	-	-	271	168	6
Ciudad de México	1,809	687	573	327	222	-	-	687	213	201	2
Durango	946	320	215	187	108	57	59	320	147	147	6
Guanajuato	576	189	185	126	76	-	-	189	69	69	3
Guerrero	1,654	451	516	402	261	18	6	451	194	192	9
Hidalgo	1,291	382	398	221	208	20	62	382	139	136	4
Jalisco	751	281	210	132	128	-	-	281	81	80	1
México	5,071	2156	1398	925	592	-	-	2156	629	618	28
Michoacán	750	178	207	156	140	31	38	178	155	144	3
Morelos	433	157	92	90	94	-	-	157	71	66	2
Nayarit	736	298	272	91	75	-	-	298	56	56	1
Nuevo León	991	412	242	177	147	-	13	412	160	160	1
Oaxaca	453	118	192	45	29	33	36	44	94	17	1
Puebla	2,986	1157	859	517	453	-	-	1156	331	343	12
Querétaro	764	269	247	115	133	-	-	269	130	129	4
Quintana Roo	186	69	60	22	35	-	-	69	34	23	2
San Luis Potosí	1,124	133	76	419	326	46	124	133	175	174	2
Sinaloa	157	88	45	15	9	-	-	88	22	18	2
Sonora	609	250	191	81	87	-	-	155	64	62	3
Tabasco	120	61	53	6	-	-	-	61	-	-	1
Tamaulipas	50	14	18	9	9	-	-	14	-	-	2
Tlaxcala	14	9	-	-	5	-	-	9	19	-	1
Veracruz	639	229	136	154	120	-	-	229	98	95	4
Yucatán	585	178	155	137	115	-	-	178	116	116	1
Zacatecas	402	120	130	82	70	-	-	120	41	41	2
Nacional	26,288	9,162	7,233	5,082	4,054	213	544	8,992	3,810	3,534	117

ALUMNOS POR GRADO, DOCENTES, ESCUELAS Y GRUPOS POR ENTIDAD FEDERATIVA

Entidad Federativa	ALUMNOS							NUEVO INGRESO	EGRESADOS	TITULADOS	ESCUELAS
	Total	Primero	Segundo	Tercero	Cuarto	Quinto	Sexto				
Aguascalientes	124	40	28	25	31	-	-	40	30	28	1
Baja California	336	112	113	58	53	-	-	112	53	47	5
Baja California Sur	271	108	84	41	38	-	-	108	-	-	3
Campeche	83	25	22	21	15	-	-	25	5	4	1
Coahuila	246	92	78	40	36	-	-	92	43	43	3
Colima	66	25	19	15	7	-	-	25	19	19	2
Chiapas	245	45	45	82	73	-	-	45	64	40	2
Chihuahua	16	-	-	-	16	-	-	-	32	32	1
Ciudad de México	698	274	225	98	101	-	-	274	69	66	1
Durango	176	78	45	42	11	-	-	78	17	17	4
Guanajuato	244	81	58	58	47	-	-	81	42	42	4
Guerrero	260	70	64	65	61	-	-	70	56	56	4
Hidalgo	122	38	31	25	28	-	-	38	28	28	1
Jalisco	361	121	120	54	66	-	-	121	50	50	2
México	781	313	202	157	109	-	-	313	123	119	11
Michoacán	460	96	113	116	135	-	-	96	133	130	4
Morelos	166	54	37	37	38	-	-	54	41	39	3
Nayarit	61	28	13	9	11	-	-	28	9	9	1
Nuevo León	373	86	86	91	110	-	-	86	80	77	1
Oaxaca	204	60	49	52	43	-	-	60	41	41	1
Puebla	204	69	53	35	47	-	-	69	57	57	4
Querétaro	264	100	60	45	59	-	-	100	58	58	3
Quintana Roo	66	36	18	-	12	-	-	36	13	12	1
San Luis Potosí	155	49	35	31	40	-	-	49	46	43	2
Sinaloa	296	137	66	56	37	-	-	137	61	61	1
Sonora	238	135	41	24	38	-	-	135	84	81	1
Tabasco	246	92	77	57	20	-	-	92	32	32	1
Tamaulipas	143	51	35	34	23	-	-	51	8	8	1
Tlaxcala	-	-	-	-	-	-	-	-	-	-	-
Veracruz	346	97	96	79	74	-	-	97	78	78	4
Yucatán	223	59	56	53	55	-	-	59	59	54	7
Zacatecas	107	30	27	25	25	-	-	30	22	21	1
Nacional	7,581	2,601	1,996	1,525	1,459	-	-	2,601	1,453	1,392	81

ALUMNOS POR GRADO, DOCENTES, ESCUELAS Y GRUPOS POR ENTIDAD FEDERATIVA

Entidad Federativa	ALUMNOS							NUEVO INGRESO	EGRESADOS	TITULADOS	ESCUELAS
	Total	Primero	Segundo	Tercero	Cuarto	Quinto	Sexto				
Aguascalientes	226	69	50	42	65	-	-	69	39	37	1
Baja California	148	52	50	28	18	-	-	52	20	17	2
Baja California Sur	101	35	23	26	17	-	-	35	14	102	1
Campeche	77	25	20	21	11	-	-	25	6	6	1
Coahuila	100	42	25	17	16	-	-	42	14	14	1
Colima	70	19	22	20	9	-	-	19	12	12	1
Chiapas	488	99	131	129	129	-	-	99	95	93	2
Chihuahua	-	-	-	-	-	-	-	-	-	-	-
Ciudad de México	1,062	300	279	233	250	-	-	300	234	214	1
Durango	235	73	68	51	43	-	-	73	32	32	2
Guanajuato	327	125	80	84	38	-	-	125	40	40	3
Guerrero	325	102	95	75	53	-	-	102	56	56	3
Hidalgo	267	91	62	55	59	-	-	91	48	46	2
Jalisco	246	104	71	38	33	-	-	104	32	32	1
México	731	286	220	184	41	-	-	286	86	86	4
Michoacán	440	100	117	117	106	-	-	100	110	108	1
Morelos	149	42	48	28	31	-	-	42	30	29	2
Nayarit	91	31	30	20	10	-	-	31	17	17	1
Nuevo León	44	12	-	14	18	-	-	12	13	12	1
Oaxaca	632	202	183	147	100	-	-	202	99	79	4
Puebla	415	127	115	81	92	-	-	127	105	102	3
Querétaro	114	35	33	23	23	-	-	35	29	29	1
Quintana Roo	292	109	84	48	51	-	-	41	35	20	2
San Luis Potosí	206	65	50	52	39	-	-	65	49	41	2
Sinaloa	-	-	-	-	-	-	-	-	-	-	-
Sonora	210	121	36	10	43	-	-	121	40	38	1
Tabasco	353	124	107	85	37	-	-	124	9	9	1
Tamaulipas	19	7	12	-	-	-	-	7	-	-	2
Tlaxcala	-	-	-	-	-	-	-	-	-	-	-
Veracruz	350	107	85	76	82	-	-	107	68	60	2
Yucatán	193	61	41	49	42	-	-	61	52	48	3
Zacatecas	109	30	34	20	25	-	-	30	24	24	1
Nacional	8,020	2,595	2,171	1,773	1,481	-	-	2,527	1,408	1,403	52

ALUMNOS POR GRADO, DOCENTES, ESCUELAS Y GRUPOS POR ENTIDAD FEDERATIVA

Entidad Federativa	ALUMNOS							NUEVO INGRESO	EGRESADOS	TITULADOS	ESCUELAS
	Total	Primero	Segundo	Tercero	Cuarto	Quinto	Sexto				
Aguascalientes	-	-	-	-	-	-	-	-	-	-	-
Baja California	88	28	37	12	11	-	-	28	-	12	1
Baja California Sur	-	-	-	-	-	-	-	-	-	-	-
Campeche	-	-	-	-	-	-	-	-	-	-	-
Coahuila	-	-	-	-	-	-	-	-	-	-	-
Colima	-	-	-	-	-	-	-	-	-	-	-
Chiapas	-	-	-	-	-	-	-	-	-	-	-
Chihuahua	-	-	-	-	-	-	-	-	-	-	-
Ciudad de México	-	-	-	-	-	-	-	-	-	-	-
Durango	-	-	-	-	-	-	-	-	-	-	-
Guanajuato	-	-	-	-	-	-	-	-	-	-	-
Guerrero	-	-	-	-	-	-	-	-	-	-	-
Hidalgo	-	-	-	-	-	-	-	-	-	-	-
Jalisco	-	-	-	-	-	-	-	-	-	-	-
México	-	-	-	-	-	-	-	-	-	-	-
Michoacán	-	-	-	-	-	-	-	-	-	-	-
Morelos	-	-	-	-	-	-	-	-	-	-	-
Nayarit	-	-	-	-	-	-	-	-	-	-	-
Nuevo León	-	-	-	-	-	-	-	-	-	-	-
Oaxaca	-	-	-	-	-	-	-	-	-	-	-
Puebla	-	-	-	-	-	-	-	-	-	-	-
Querétaro	-	-	-	-	-	-	-	-	-	-	-
Quintana Roo	-	-	-	-	-	-	-	-	-	-	-
San Luis Potosí	-	-	-	-	-	-	-	-	-	-	-
Sinaloa	-	-	-	-	-	-	-	-	-	-	-
Sonora	-	-	-	-	-	-	-	-	-	-	-
Tabasco	-	-	-	-	-	-	-	-	-	-	-
Tamaulipas	-	-	-	-	-	-	-	-	-	-	-
Tlaxcala	-	-	-	-	-	-	-	-	-	-	-
Veracruz	-	-	-	-	-	-	-	-	-	-	-
Yucatán	121	34	33	25	29	-	-	34	28	28	1
Zacatecas	-	-	-	-	-	-	-	-	-	-	-
Nacional	209	62	70	37	40	-	-	62	28	40	2

ALUMNOS POR GRADO, DOCENTES, ESCUELAS Y GRUPOS POR ENTIDAD FEDERATIVA

Entidad Federativa	ALUMNOS							NUEVO INGRESO	EGRESADOS	TITULADOS	ESCUELAS
	Total	Primero	Segundo	Tercero	Cuarto	Quinto	Sexto				
Aguascalientes	-	-	-	-	-	-	-	-	-	-	-
Baja California	-	-	-	-	-	-	-	-	-	-	-
Baja California Sur	124	36	39	49	-	-	-	36	-	-	3
Campeche	122	50	46	9	17	-	-	50	12	12	1
Coahuila	-	-	-	-	-	-	-	-	-	-	-
Colima	-	-	-	-	-	-	-	-	-	-	-
Chiapas	472	181	111	99	81	-	-	181	131	127	3
Chihuahua	-	-	-	-	-	-	-	-	-	-	-
Ciudad de México	-	-	-	-	-	-	-	-	-	-	-
Durango	-	-	-	-	-	-	-	-	-	-	-
Guanajuato	-	-	-	-	-	-	-	-	-	-	-
Guerrero	339	105	99	86	49	-	-	105	37	37	2
Hidalgo	297	103	86	57	51	-	-	103	63	61	4
Jalisco	-	-	-	-	-	-	-	-	-	-	-
México	136	69	35	32	-	-	-	69	-	-	2
Michoacán	60	60	-	-	-	-	-	60	39	39	1
Morelos	-	-	-	-	-	-	-	-	-	-	-
Nayarit	-	-	-	-	-	-	-	-	-	-	-
Nuevo León	-	-	-	-	-	-	-	-	-	-	-
Oaxaca	172	75	57	22	18	-	-	75	21	21	1
Puebla	85	21	27	-	37	-	-	21	28	28	1
Querétaro	-	-	-	-	-	-	-	-	-	-	-
Quintana Roo	119	38	37	18	26	-	-	38	14	14	1
San Luis Potosí	432	172	131	83	46	-	-	172	32	32	1
Sinaloa	34	-	-	-	34	-	-	-	34	31	1
Sonora	-	-	-	-	-	-	-	-	-	-	-
Tabasco	206	91	90	24	-	-	1	91	4	4	1
Tamaulipas	-	-	-	-	-	-	-	-	-	-	-
Tlaxcala	-	-	-	-	-	-	-	-	-	-	-
Veracruz	-	-	-	-	-	-	-	-	-	-	-
Yucatán	255	72	69	53	61	-	-	72	53	53	1
Zacatecas	-	-	-	-	-	-	-	-	-	-	-
Nacional	2,853	1,073	827	532	420	-	1	1,073	468	459	23

INSTITUCIONES POR SOSTENIMIENTO Y ENTIDAD FEDERATIVA

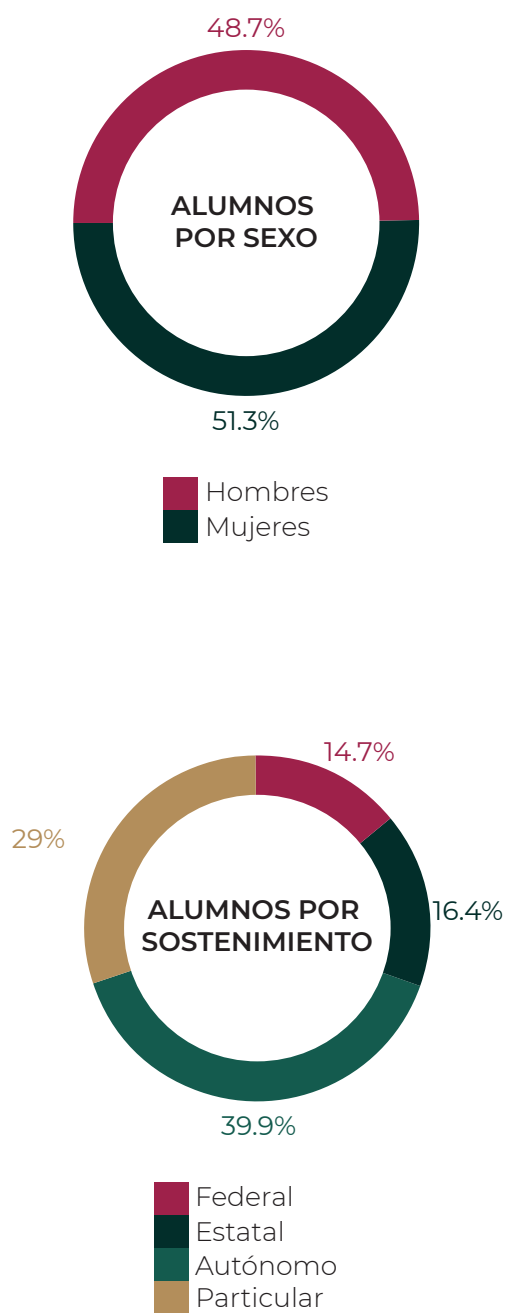
Entidad Federativa	INSTITUCIONES				
	Total	Federal	Estatat	Autónomo	Particular
Aguascalientes	8	-	5	-	3
Baja California	12	-	12	-	-
Baja California Sur	4	-	4	-	-
Campeche	8	-	7	-	1
Coahuila	9	-	9	-	-
Colima	1	-	1	-	-
Chiapas	19	-	19	-	-
Chihuahua	5	-	4	-	1
Ciudad de México	18	5	-	-	13
Durango	9	-	5	-	4
Guanajuato	25	-	5	-	20
Guerrero	18	-	12	-	6
Hidalgo	8	-	5	-	3
Jalisco	21	-	11	-	10
México	42	-	40	-	2
Michoacán	15	-	10	-	5
Morelos	4	-	2	-	2
Nayarit	4	-	3	-	1
Nuevo León	10	-	6	-	4
Oaxaca	12	-	12	-	-
Puebla	28	-	11	-	17
Querétaro	5	-	2	-	3
Quintana Roo	5	-	3	-	2
San Luis Potosí	10	-	5	-	5
Sinaloa	5	-	4	-	1
Sonora	8	-	8	-	-
Tabasco	8	-	6	-	2
Tamaulipas	15	-	6	-	9
Tlaxcala	5	-	5	-	-
Veracruz	15	-	5	-	10
Yucatán	13	-	6	-	7
Zacatecas	5	-	5	-	-
Nacional	374	5	238	-	131

17.

LICENCIATURA  
UNIVERSITARIA Y  
TECNOLÓGICA

Este nivel académico tiene como antecedente inmediato el bachillerato, además de que garantiza a los estudiantes una base de conocimientos, habilidades y una trayectoria profesional, orientadas a lograr una mejor inserción y desarrollo en un campo profesional determinado del mundo del trabajo. Se divide en los servicios de licenciatura universitaria y tecnológica, su matrícula del ciclo escolar 2020-2021 es de 3.5 millones de alumnos, atendidos por 326,229 docentes.

Como se observa en la gráfica, en el sostenimiento federal se atendieron al 14.7% de alumnos, en el estatal al 16.4%, el 39.9% corresponde al autónomo y por último 29% asistieron a instituciones particulares.





## ALUMNOS POR GRADO, DOCENTES Y ESCUELAS POR ENTIDAD FEDERATIVA

*Inicia*

Entidad Federativa	ALUMNOS						
	Total	Primero	Segundo	Tercero	Cuarto	Quinto	Sexto
Aguascalientes	43,459	13,111	9,641	10,255	6,739	3,615	98
Baja California	116,831	42,011	26,744	23,637	18,365	5,365	709
Baja California Sur	20,690	5,721	4,841	4,435	3,506	1,843	344
Campeche	25,413	8,317	5,129	5,033	4,527	2,066	341
Coahuila	97,683	28,711	22,744	21,686	14,288	9,096	1,158
Colima	18,550	5,353	4,356	4,019	3,160	1,375	287
Chiapas	67,730	20,206	15,401	14,252	11,567	6,035	269
Chihuahua	117,179	38,039	26,736	21,617	17,686	11,256	1,845
Ciudad de México	478,402	149,153	110,073	85,202	87,853	43,577	2,544
Durango	42,785	11,547	9,925	8,937	8,156	3,691	529
Guanajuato	132,080	36,691	29,364	28,323	24,816	11,944	942
Guerrero	65,430	16,615	14,599	13,920	11,945	8,037	314
Hidalgo	88,187	25,065	19,345	21,176	16,357	6,169	75
Jalisco	226,885	64,359	51,971	47,545	49,748	12,279	983
México	392,500	108,138	90,526	82,286	61,937	47,065	2,548
Michoacán	102,328	30,865	22,824	20,368	17,035	10,269	967
Morelos	56,601	13,720	12,794	11,912	11,291	6,403	481
Nayarit	26,907	7,939	5,087	5,519	5,226	2,285	851
Nuevo León	211,978	65,291	49,904	43,708	30,390	21,624	1,061
Oaxaca	67,367	18,045	14,895	13,843	11,940	7,634	1,010
Puebla	208,876	55,754	44,815	42,246	38,704	26,172	1,185
Querétaro	72,985	20,997	16,661	16,824	12,722	5,561	220
Quintana Roo	32,644	9,663	6,592	6,743	6,039	3,586	21
San Luis Potosí	69,159	19,999	15,141	12,963	11,803	8,512	741
Sinaloa	125,103	34,858	28,252	25,743	21,397	12,166	2,687
Sonora	107,746	34,112	36,285	17,527	12,955	6,530	337
Tabasco	60,958	17,962	13,809	12,152	9,990	6,552	493
Tamaulipas	117,976	36,039	29,300	26,194	17,148	7,624	1,671
Tlaxcala	33,147	9,188	8,118	7,996	5,700	2,083	62
Veracruz	171,700	48,812	37,073	34,811	33,214	15,542	2,248
Yucatán	67,137	19,620	16,945	15,148	10,284	4,787	353
Zacatecas	45,478	12,738	10,127	9,036	7,622	5,412	543
<b>Nacional</b>	<b>3,511,894</b>	<b>1,028,639</b>	<b>810,017</b>	<b>715,056</b>	<b>604,110</b>	<b>326,155</b>	<b>27,917</b>

ALUMNOS POR GRADO, DOCENTES, ESCUELAS Y GRUPOS POR ENTIDAD FEDERATIVA

Concluye

Entidad Federativa	NUEVO INGRESO	EGRESADOS	TITULADOS	DOCENTES*	ESCUELAS
Aguascalientes	10,768	7,779	4,634	4,760	53
Baja California	22,840	17,742	10,552	11,459	135
Baja California Sur	5,492	3,801	1,298	1,443	30
Campeche	7,096	3,384	2,217	2,210	56
Coahuila	23,261	16,532	10,436	6,588	157
Colima	5,348	3,264	2,572	9,539	46
Chiapas	16,085	12,955	7,411	62,453	179
Chihuahua	24,418	17,030	12,221	9,314	142
C. de México	104,352	67,001	47,189	2,009	377
Durango	9,461	7,947	6,209	4,727	75
Guanajuato	31,524	18,950	13,354	11,712	202
Guerrero	15,920	10,891	8,843	4,167	148
Hidalgo	17,855	14,510	8,922	7,698	120
Jalisco	36,934	38,666	17,276	21,497	233
México	90,592	64,754	37,062	38,668	460
Michoacán	26,638	16,965	9,780	8,750	206
Morelos	11,487	8,692	4,750	6,626	130
Nayarit	5,268	4,158	2,467	2,421	45
Nuevo León	40,637	31,420	21,158	13,559	202
Oaxaca	17,206	9,764	5,057	5,795	125
Puebla	47,456	32,187	16,833	15,629	290
Querétaro	16,156	10,959	8,276	7,903	86
Quintana Roo	9,023	5,591	3,350	3,963	55
San Luis Potosí	17,305	8,935	6,116	5,137	93
Sinaloa	33,680	18,443	11,013	9,338	136
Sonora	27,405	11,878	6,733	9,119	138
Tabasco	10,186	9,821	6,735	5,400	72
Tamaulipas	29,289	19,819	13,715	9,238	172
Tlaxcala	7,916	5,163	2,856	3,065	47
Veracruz	42,391	22,849	16,051	12,567	298
Yucatán	17,787	10,823	7,880	6,407	101
Zacatecas	11,310	6,275	3,930	3,068	64
Nacional	793,086	538,948	336,896	326,229	4,673

\* Conjunto de individuos adscritos a un Centro de Trabajo, de acuerdo a la función que realizan en el mismo. A cada uno se le considera tantas veces como en centros de trabajo esté adscrito.

ALUMNOS POR SEXO, SOSTENIMIENTO Y ENTIDAD FEDERATIVA

Entidad Federativa	ALUMNOS POR SEXO			ALUMNOS POR SOSTENIMIENTO			
	Total	Hombres	Mujeres	Federal	Estatal	Autónomo	Particular
Aguascalientes	43,459	22,568	20,891	7,879	5,802	15,972	13,806
Baja California	116,831	60,208	56,623	17,627	3,751	64,412	31,041
Baja California Sur	20,690	10,527	10,163	3,687	5,620	7,747	3,636
Campeche	25,413	12,818	12,595	3,171	5,396	13,810	3,036
Coahuila	97,683	49,035	48,648	15,111	15,218	31,619	35,735
Colima	18,550	9,704	8,846	3,153	650	13,144	1,603
Chiapas	67,730	32,546	35,184	8,166	19,694	21,534	18,336
Chihuahua	117,179	61,739	55,440	24,077	11,447	61,720	19,935
Ciudad de México	478,402	239,731	238,671	168,409	-	165,938	144,055
Durango	42,785	21,302	21,483	7,478	13,261	13,864	8,182
Guanajuato	132,080	67,857	64,223	17,813	33,509	27,807	52,951
Guerrero	65,430	35,651	29,779	11,367	9,445	34,398	10,220
Hidalgo	88,187	46,037	42,150	8,012	31,396	32,621	16,158
Jalisco	226,885	117,681	109,204	8,924	19,634	125,931	72,396
México	392,500	202,573	189,927	16,013	100,127	119,894	156,466
Michoacán	102,328	53,052	49,276	15,325	26,852	40,204	19,947
Morelos	56,601	30,037	26,564	8,954	6,005	27,541	14,101
Nayarit	26,907	14,327	12,580	5,712	3,373	14,794	3,028
Nuevo León	211,978	106,147	105,831	6,298	5,267	126,638	73,775
Oaxaca	67,367	35,642	31,725	20,699	12,802	18,143	15,723
Puebla	208,876	110,815	98,061	13,559	38,138	77,076	80,103
Querétaro	72,985	38,479	34,506	7,758	10,956	23,010	31,261
Quintana Roo	32,644	16,445	16,199	7,287	15,957	-	9,400
San Luis Potosí	69,159	35,770	33,389	9,169	13,916	30,394	15,680
Sinaloa	125,103	64,946	60,157	14,515	11,466	86,912	12,210
Sonora	107,746	56,382	51,364	13,033	28,589	50,509	15,615
Tabasco	60,958	29,299	31,659	6,379	19,721	25,973	8,885
Tamaulipas	117,976	61,243	56,733	24,131	10,571	35,873	47,401
Tlaxcala	33,147	17,726	15,421	5,591	8,540	15,038	3,978
Veracruz	171,700	84,137	87,563	22,927	55,291	56,013	37,469
Yucatán	67,137	33,935	33,202	7,870	8,951	16,579	33,737
Zacatecas	45,478	24,278	21,200	4,507	10,770	26,459	3,742
Nacional	3,511,894	1,802,637	1,709,257	514,601	562,115	1,421,567	1,013,611

ALUMNOS POR SEXO, SOSTENIMIENTO Y ENTIDAD FEDERATIVA

Entidad Federativa	ALUMNOS POR SEXO			ALUMNOS POR SOSTENIMIENTO			
	Total	Hombres	Mujeres	Federal	Estatal	Autónomo	Particular
Aguascalientes	13,111	6,877	6,234	2,037	1,927	4,209	4,938
Baja California	42,011	21,411	20,600	4,391	631	25,588	11,401
Baja California Sur	5,721	2,887	2,834	951	1,443	2,256	1,071
Campeche	8,317	4,272	4,045	907	1,248	4,979	1,183
Coahuila	28,711	14,868	13,843	3,433	3,282	8,805	13,191
Colima	5,353	2,819	2,534	773	57	3,862	661
Chiapas	20,206	9,735	10,471	1,955	5,466	6,617	6,168
Chihuahua	38,039	19,236	18,803	5,436	3,680	22,084	6,839
Ciudad de México	149,153	74,420	74,733	57,992	-	42,625	48,536
Durango	11,547	5,681	5,866	1,335	3,616	3,840	2,756
Guanajuato	36,691	18,929	17,762	5,308	8,648	6,939	15,796
Guerrero	16,615	9,116	7,499	2,887	2,239	8,222	3,267
Hidalgo	25,065	12,661	12,404	2,182	9,105	9,143	4,635
Jalisco	64,359	32,582	31,777	2,436	4,310	37,580	20,033
México	108,138	55,722	52,416	3,867	24,947	27,422	51,902
Michoacán	30,865	15,857	15,008	3,718	7,019	13,680	6,448
Morelos	13,720	7,201	6,519	2,141	1,449	6,062	4,068
Nayarit	7,939	4,316	3,623	1,427	384	5,035	1,093
Nuevo León	65,291	31,440	33,851	1,597	979	38,517	24,198
Oaxaca	18,045	9,533	8,512	5,006	3,692	4,372	4,975
Puebla	55,754	29,292	26,462	3,281	8,748	19,991	23,734
Querétaro	20,997	11,125	9,872	1,853	2,680	6,278	10,186
Quintana Roo	9,663	4,871	4,792	1,715	4,849	-	3,099
San Luis Potosí	19,999	10,132	9,867	2,252	3,845	8,638	5,264
Sinaloa	34,858	18,029	16,829	3,620	3,668	23,791	3,779
Sonora	34,112	18,138	15,974	3,181	7,235	17,635	6,061
Tabasco	17,962	8,467	9,495	1,449	4,727	8,988	2,798
Tamaulipas	36,039	19,009	17,030	6,145	1,709	10,702	17,483
Tlaxcala	9,188	4,804	4,384	1,263	2,672	4,096	1,157
Veracruz	48,812	23,628	25,184	5,658	13,026	19,107	11,021
Yucatán	19,620	9,951	9,669	2,255	2,183	3,325	11,857
Zacatecas	12,738	6,508	6,230	1,030	2,345	8,063	1,300
Nacional	1,028,639	523,517	505,122	143,481	141,809	412,451	330,898

ALUMNOS POR SEXO, SOSTENIMIENTO Y ENTIDAD FEDERATIVA

Entidad Federativa	ALUMNOS POR SEXO			ALUMNOS POR SOSTENIMIENTO			
	Total	Hombres	Mujeres	Federal	Estatal	Autónomo	Particular
Aguascalientes	9,641	5,226	4,415	1,624	651	3,453	3,913
Baja California	26,744	14,120	12,624	3,493	620	13,542	9,089
Baja California Sur	4,841	2,506	2,335	784	1,151	1,921	985
Campeche	5,129	2,689	2,440	659	963	2,669	838
Coahuila	22,744	11,741	11,003	3,033	2,511	7,184	10,016
Colima	4,356	2,384	1,972	691	60	3,099	506
Chiapas	15,401	7,554	7,847	1,875	4,417	4,445	4,664
Chihuahua	26,736	14,552	12,184	4,593	2,023	14,122	5,998
Ciudad de México	110,073	54,856	55,217	38,039	-	34,673	37,361
Durango	9,925	5,085	4,840	1,947	2,554	3,211	2,213
Guanajuato	29,364	15,302	14,062	3,708	5,988	5,614	14,054
Guerrero	14,599	8,109	6,490	2,374	2,121	7,162	2,942
Hidalgo	19,345	10,271	9,074	1,787	5,375	7,547	4,636
Jalisco	51,971	26,623	25,348	2,082	4,947	26,073	18,869
México	90,526	47,173	43,353	3,220	21,365	22,870	43,071
Michoacán	22,824	12,214	10,610	3,209	6,303	8,050	5,262
Morelos	12,794	6,906	5,888	1,979	1,125	5,785	3,905
Nayarit	5,087	2,770	2,317	1,251	296	2,598	942
Nuevo León	49,904	25,327	24,577	1,617	314	27,633	20,340
Oaxaca	14,895	8,065	6,830	4,306	2,743	4,071	3,775
Puebla	44,815	24,062	20,753	3,319	6,591	14,245	20,660
Querétaro	16,661	8,839	7,822	1,709	1,695	5,072	8,185
Quintana Roo	6,592	3,570	3,022	818	3,117	-	2,657
San Luis Potosí	15,141	8,002	7,139	1,819	2,989	6,585	3,748
Sinaloa	28,252	14,810	13,442	2,604	2,654	19,949	3,045
Sonora	36,285	18,869	17,416	2,904	9,769	19,639	3,973
Tabasco	13,809	6,810	6,999	1,269	4,483	5,843	2,214
Tamaulipas	29,300	15,582	13,718	5,089	1,461	8,596	14,154
Tlaxcala	8,118	4,357	3,761	1,353	2,134	3,542	1,089
Veracruz	37,073	18,675	18,398	4,763	11,003	10,482	10,825
Yucatán	16,945	8,696	8,249	1,588	1,492	5,092	8,773
Zacatecas	10,127	5,526	4,601	890	2,208	6,033	996
Nacional	810,017	421,271	388,746	110,396	115,123	310,800	273,698

ALUMNOS POR SEXO, SOSTENIMIENTO Y ENTIDAD FEDERATIVA

Entidad Federativa	ALUMNOS POR SEXO			ALUMNOS POR SOSTENIMIENTO			
	Total	Hombres	Mujeres	Federal	Estatal	Autónomo	Particular
Aguascalientes	10,255	5,317	4,938	1,533	2,002	3,250	3,470
Baja California	23,637	12,606	11,031	2,947	1,163	12,139	7,388
Baja California Sur	4,435	2,393	2,042	559	1,158	1,592	1,126
Campeche	5,033	2,486	2,547	522	1,353	2,424	734
Coahuila	21,686	10,764	10,922	2,968	4,446	5,686	8,586
Colima	4,019	2,083	1,936	569	299	2,809	342
Chiapas	14,252	7,000	7,252	1,322	4,680	3,888	4,362
Chihuahua	21,617	11,817	9,800	4,499	2,594	10,393	4,131
Ciudad de México	85,202	43,164	42,038	29,465	-	20,571	35,166
Durango	8,937	4,571	4,366	1,396	3,058	2,741	1,742
Guanajuato	28,323	15,025	13,298	3,014	8,195	5,025	12,089
Guerrero	13,920	7,684	6,236	2,086	2,269	6,857	2,708
Hidalgo	21,176	11,142	10,034	1,374	8,901	6,636	4,265
Jalisco	47,545	24,809	22,736	1,707	3,789	24,132	17,917
México	82,286	43,360	38,926	3,356	21,953	18,319	38,658
Michoacán	20,368	10,821	9,547	2,798	5,548	6,688	5,334
Morelos	11,912	6,411	5,501	1,624	1,761	5,252	3,275
Nayarit	5,519	2,996	2,523	921	1,483	2,342	773
Nuevo León	43,708	22,271	21,437	1,107	2,079	23,028	17,494
Oaxaca	13,843	7,508	6,335	3,812	2,587	4,028	3,416
Puebla	42,246	22,531	19,715	2,509	10,054	11,907	17,776
Querétaro	16,824	8,900	7,924	1,446	3,682	5,021	6,675
Quintana Roo	6,743	3,394	3,349	1,452	2,924	-	2,367
San Luis Potosí	12,963	6,889	6,074	1,685	2,468	5,552	3,258
Sinaloa	25,743	13,799	11,944	2,583	2,686	17,803	2,671
Sonora	17,527	9,402	8,125	2,206	6,516	5,715	3,090
Tabasco	12,152	5,942	6,210	1,207	4,292	4,294	2,359
Tamaulipas	26,194	13,717	12,477	4,174	3,620	7,211	11,189
Tlaxcala	7,996	4,183	3,813	1,720	2,267	3,111	898
Veracruz	34,811	17,424	17,387	4,310	11,106	10,180	9,215
Yucatán	15,148	7,865	7,283	1,418	2,671	3,263	7,796
Zacatecas	9,036	4,916	4,120	885	2,393	4,802	956
Nacional	715,056	373,190	341,866	93,174	133,997	246,659	241,226

ALUMNOS POR SEXO, SOSTENIMIENTO Y ENTIDAD FEDERATIVA

Entidad Federativa	ALUMNOS POR SEXO			ALUMNOS POR SOSTENIMIENTO			
	Total	Hombres	Mujeres	Federal	Estatal	Autónomo	Particular
Aguascalientes	6,739	3,453	3,286	1,299	1,194	3,263	983
Baja California	18,365	9,495	8,870	3,059	1,337	11,392	2,577
Baja California Sur	3,506	1,777	1,729	590	978	1,484	454
Campeche	4,527	2,224	2,303	459	1,162	2,634	272
Coahuila	14,288	7,070	7,218	2,568	3,390	5,251	3,079
Colima	3,160	1,653	1,507	481	234	2,351	94
Chiapas	11,567	5,487	6,080	1,503	3,810	3,903	2,351
Chihuahua	17,686	9,664	8,022	4,004	2,751	9,054	1,877
Ciudad de México	87,853	45,922	41,931	28,730	-	40,703	18,420
Durango	8,156	4,147	4,009	1,431	2,870	2,803	1,052
Guanajuato	24,816	13,003	11,813	2,673	7,958	5,552	8,633
Guerrero	11,945	6,526	5,419	1,811	2,029	6,838	1,267
Hidalgo	16,357	8,786	7,571	1,365	6,844	6,059	2,089
Jalisco	49,748	27,198	22,550	1,677	3,377	32,260	12,434
México	61,937	32,267	29,670	2,305	20,709	22,486	16,437
Michoacán	17,035	8,935	8,100	2,704	5,125	6,658	2,548
Morelos	11,291	6,030	5,261	1,460	1,645	5,773	2,413
Nayarit	5,226	2,784	2,442	916	1,210	2,942	158
Nuevo León	30,390	15,319	15,071	1,072	1,881	20,197	7,240
Oaxaca	11,940	6,451	5,489	3,538	2,168	3,588	2,646
Puebla	38,704	20,545	18,159	1,846	9,231	13,029	14,598
Querétaro	12,722	6,762	5,960	1,190	2,899	3,974	4,659
Quintana Roo	6,039	2,973	3,066	1,152	3,860	-	1,027
San Luis Potosí	11,803	6,309	5,494	1,539	2,315	5,373	2,576
Sinaloa	21,397	11,329	10,068	2,515	1,912	14,705	2,265
Sonora	12,955	6,818	6,137	1,828	4,365	4,856	1,906
Tabasco	9,990	4,842	5,148	915	4,006	3,797	1,272
Tamaulipas	17,148	8,537	8,611	4,145	3,603	6,205	3,195
Tlaxcala	5,700	3,197	2,503	839	1,321	2,801	739
Veracruz	33,214	16,549	16,665	3,899	10,631	13,028	5,656
Yucatán	10,284	5,123	5,161	1,298	1,836	3,097	4,053
Zacatecas	7,622	4,203	3,419	793	2,391	4,077	361
Nacional	604,110	315,378	288,732	85,604	119,042	270,133	129,331

ALUMNOS POR SEXO, SOSTENIMIENTO Y ENTIDAD FEDERATIVA

Entidad Federativa	ALUMNOS POR SEXO			ALUMNOS POR SOSTENIMIENTO			
	Total	Hombres	Mujeres	Federal	Estatal	Autónomo	Particular
Aguascalientes	3,615	1,632	1,983	1,375	7	1,797	436
Baja California	5,365	2,239	3,126	3,624	-	1,155	586
Baja California Sur	1,843	849	994	528	821	494	-
Campeche	2,066	1,025	1,041	420	637	1,000	9
Coahuila	9,096	4,273	4,823	2,376	1,355	4,502	863
Colima	1,375	648	727	433	-	942	-
Chiapas	6,035	2,721	3,314	1,242	1,321	2,681	791
Chihuahua	11,256	5,743	5,513	3,829	399	5,938	1,090
Ciudad de México	43,577	19,966	23,611	12,512	-	26,643	4,422
Durango	3,691	1,653	2,038	912	1,132	1,244	403
Guanajuato	11,944	5,219	6,725	2,592	2,648	4,414	2,290
Guerrero	8,037	4,074	3,963	2,142	690	5,169	36
Hidalgo	6,169	3,131	3,038	1,304	1,171	3,236	458
Jalisco	12,279	6,191	6,088	939	2,514	5,886	2,940
México	47,065	22,815	24,250	2,611	10,332	28,324	5,798
Michoacán	10,269	4,931	5,338	2,319	2,467	5,128	355
Morelos	6,403	3,240	3,163	1,750	25	4,250	378
Nayarit	2,285	1,110	1,175	750	-	1,473	62
Nuevo León	21,624	11,345	10,279	629	14	16,576	4,405
Oaxaca	7,634	3,730	3,904	3,375	1,453	2,084	722
Puebla	26,172	13,988	12,184	1,957	3,143	17,904	3,168
Querétaro	5,561	2,730	2,831	1,560	-	2,530	1,471
Quintana Roo	3,586	1,626	1,960	2,150	1,186	-	250
San Luis Potosí	8,512	4,110	4,402	1,572	2,252	3,854	834
Sinaloa	12,166	5,731	6,435	2,389	502	8,889	386
Sonora	6,530	3,047	3,483	2,577	704	2,664	585
Tabasco	6,552	3,114	3,438	1,171	2,088	3,051	242
Tamaulipas	7,624	3,837	3,787	3,474	148	2,849	1,153
Tlaxcala	2,083	1,171	912	382	118	1,488	95
Veracruz	15,542	7,203	8,339	3,223	8,351	3,216	752
Yucatán	4,787	2,156	2,631	1,251	712	1,648	1,176
Zacatecas	5,412	2,839	2,573	909	1,303	3,071	129
Nacional	326,155	158,087	168,068	68,277	47,493	174,100	36,285



ALUMNOS POR SEXO, SOSTENIMIENTO Y ENTIDAD FEDERATIVA

Entidad Federativa	ALUMNOS POR SEXO			ALUMNOS POR SOSTENIMIENTO			
	Total	Hombres	Mujeres	Federal	Estatad	Autónomo	Particular
Aguascalientes	98	63	35	11	21	-	66
Baja California	709	337	372	113	-	596	-
Baja California Sur	344	115	229	275	69	-	-
Campeche	341	122	219	204	33	104	-
Coahuila	1,158	319	839	733	234	191	-
Colima	287	117	170	206	-	81	-
Chiapas	269	49	220	269	-	-	-
Chihuahua	1,845	727	1,118	1,716	-	129	-
Ciudad de México	2,544	1,403	1,141	1,671	-	723	150
Durango	529	165	364	457	31	25	16
Guanajuato	942	379	563	518	72	263	89
Guerrero	314	142	172	67	97	150	-
Hidalgo	75	46	29	-	-	-	75
Jalisco	983	278	705	83	697	-	203
México	2,548	1,236	1,312	654	821	473	600
Michoacán	967	294	673	577	390	-	-
Morelos	481	249	232	-	-	419	62
Nayarit	851	351	500	447	-	404	-
Nuevo León	1,061	445	616	276	-	687	98
Oaxaca	1,010	355	655	662	159	-	189
Puebla	1,185	397	788	647	371	-	167
Querétaro	220	123	97	-	-	135	85
Quintana Roo	21	11	10	-	21	-	-
San Luis Potosí	741	328	413	302	47	392	-
Sinaloa	2,687	1,248	1,439	804	44	1,775	64
Sonora	337	108	229	337	-	-	-
Tabasco	493	124	369	368	125	-	-
Tamaulipas	1,671	561	1,110	1,104	30	310	227
Tlaxcala	62	14	48	34	28	-	-
Veracruz	2,248	658	1,590	1,074	1,174	-	-
Yucatán	353	144	209	60	57	154	82
Zacatecas	543	286	257	-	130	413	-
Nacional	27,917	11,194	16,723	13,669	4,651	7,424	2,173

DOCENTES\* POR SEXO, SOSTENIMIENTO Y ENTIDAD FEDERATIVA

Entidad Federativa	DOCENTES POR SEXO			DOCENTES POR SOSTENIMIENTO			
	Total	Hombres	Mujeres	Federal	Estatal	Autónomo	Particular
Aguascalientes	4,760	1,985	2,775	342	1,014	1,458	1,946
Baja California	11,459	5,252	6,207	675	517	5,230	5,037
Baja California Sur	1,443	700	743	26	318	540	559
Campeche	2,210	924	1,286	202	530	880	598
Coahuila	9,314	4,036	5,278	1,143	1,322	3,172	3,677
Colima	2,009	769	1,240	187	139	1,257	426
Chiapas	6,588	2,663	3,925	404	1,590	1,610	2,984
Chihuahua	9,539	4,060	5,479	1,126	1,542	4,681	2,190
Ciudad de México	62,453	26,807	35,646	12,883	-	32,603	16,967
Durango	4,727	1,901	2,826	496	1,008	1,682	1,541
Guanajuato	11,712	5,221	6,491	660	2,716	1,460	6,876
Guerrero	4,167	1,613	2,554	491	609	1,243	1,824
Hidalgo	7,698	3,703	3,995	332	2,508	2,312	2,546
Jalisco	21,497	8,687	12,810	838	1,665	8,187	10,807
México	38,668	17,732	20,936	730	6,560	15,594	15,784
Michoacán	8,750	3,788	4,962	639	1,730	2,800	3,581
Morelos	6,626	3,084	3,542	320	712	2,853	2,741
Nayarit	2,421	1,079	1,342	338	419	1,226	438
Nuevo León	13,559	5,778	7,781	432	808	5,375	6,944
Oaxaca	5,795	2,240	3,555	770	1,337	1,378	2,310
Puebla	15,629	7,196	8,433	371	2,662	3,414	9,182
Querétaro	7,903	3,448	4,455	368	1,084	2,371	4,080
Quintana Roo	3,963	1,785	2,178	279	1,579	-	2,105
San Luis Potosí	5,137	2,266	2,871	394	987	1,858	1,898
Sinaloa	9,338	4,255	5,083	534	849	5,849	2,106
Sonora	9,119	4,221	4,898	609	2,315	3,767	2,428
Tabasco	5,400	2,206	3,194	279	1,417	2,569	1,135
Tamaulipas	9,238	3,996	5,242	1,276	1,058	2,634	4,270
Tlaxcala	3,065	1,428	1,637	261	449	1,780	575
Veracruz	12,567	5,477	7,090	1,031	2,462	3,978	5,096
Yucatán	6,407	2,748	3,659	501	857	1,197	3,852
Zacatecas	3,068	1,280	1,788	259	703	1,374	732
Nacional	326,229	142,328	183,901	29,196	43,466	126,332	127,235

\* Conjunto de individuos adscritos a un Centro de Trabajo, de acuerdo a la función que realizan en el mismo. A cada uno se le considera tantas veces como en centros de trabajo esté adscrito.

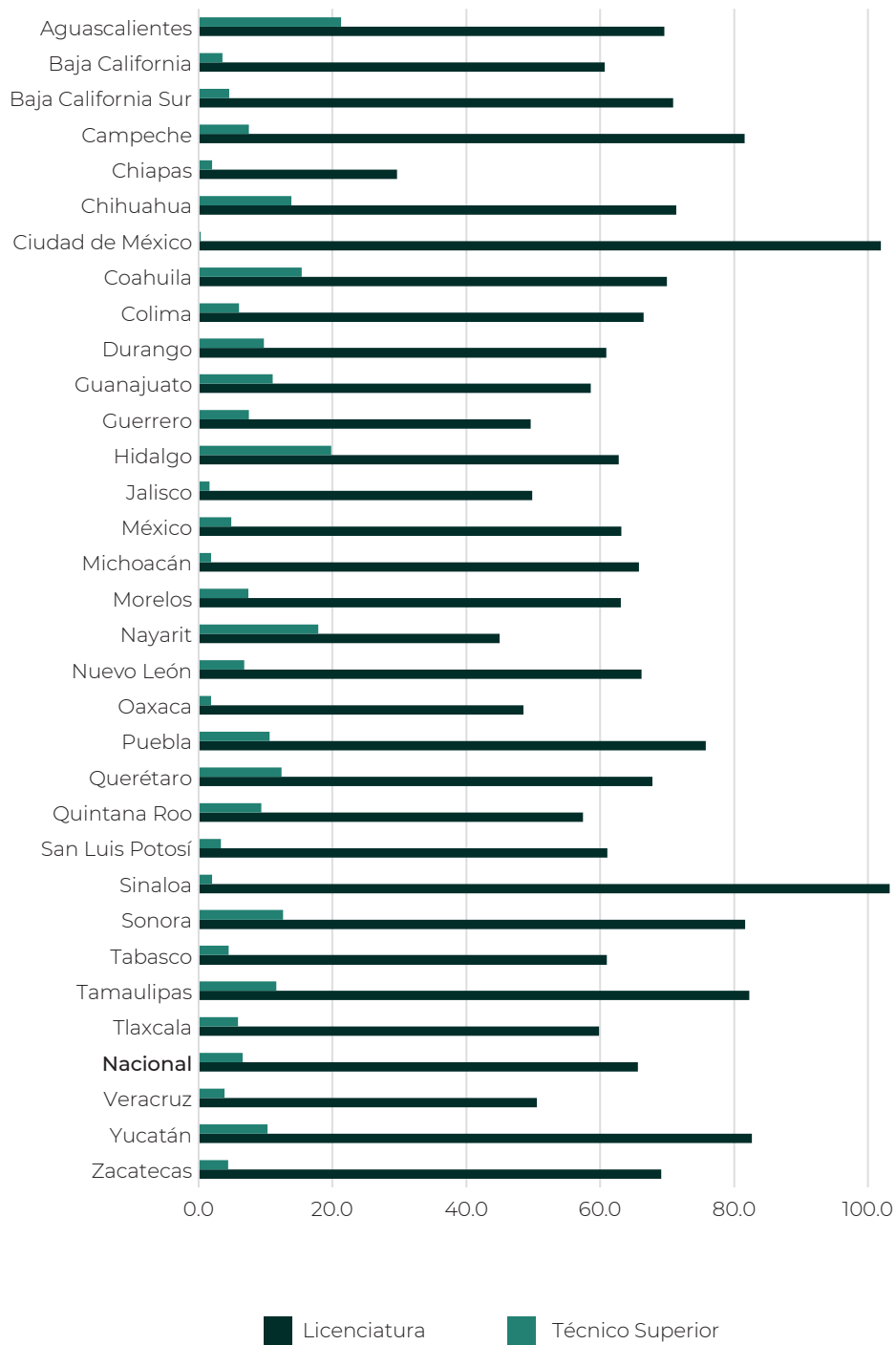
ESCUELAS POR SOSTENIMIENTO Y ENTIDAD FEDERATIVA

Entidad Federativa	ESCUELAS				
	Total	Federal	Estatat	Autónomo	Particular
Aguascalientes	53	3	7	9	34
Baja California	135	4	7	41	83
Baja California Sur	30	2	10	7	11
Campeche	56	3	16	18	19
Coahuila	157	4	21	47	85
Colima	46	1	2	30	13
Chiapas	179	4	47	33	95
Chihuahua	142	8	29	35	70
Ciudad de México	377	93	-	35	249
Durango	75	3	17	21	34
Guanajuato	202	7	28	14	153
Guerrero	148	8	14	48	78
Hidalgo	120	4	29	15	72
Jalisco	233	8	23	25	177
México	460	5	91	57	307
Michoacán	206	6	24	26	150
Morelos	130	2	7	38	83
Nayarit	45	4	5	20	16
Nuevo León	202	4	9	26	163
Oaxaca	125	12	25	21	67
Puebla	290	3	37	42	208
Querétaro	86	3	9	15	59
Quintana Roo	55	3	18	-	34
San Luis Potosí	93	4	21	21	47
Sinaloa	136	5	14	73	44
Sonora	138	6	23	50	59
Tabasco	72	4	21	13	34
Tamaulipas	172	7	17	24	124
Tlaxcala	47	2	5	12	28
Veracruz	298	7	33	83	175
Yucatán	101	4	13	17	67
Zacatecas	64	3	15	26	20
Nacional	4,673	236	637	942	2,858

INSTITUCIONES POR SOSTENIMIENTO Y ENTIDAD FEDERATIVA

Entidad Federativa	INSTITUCIONES				
	Total	Federal	Estatad	Autónomo	Particular
Aguascalientes	36	3	8	1	24
Baja California	72	4	5	2	61
Baja California Sur	16	2	5	1	8
Campeche	32	3	10	2	17
Coahuila	105	4	22	2	77
Colima	14	1	2	1	10
Chiapas	90	4	13	1	72
Chihuahua	91	8	15	2	66
Ciudad de México	219	41	-	3	175
Durango	47	3	15	2	27
Guanajuato	121	4	20	2	95
Guerrero	84	8	13	1	62
Hidalgo	89	4	21	1	63
Jalisco	123	6	10	1	106
México	299	4	53	4	238
Michoacán	126	6	22	2	96
Morelos	81	2	5	2	72
Nayarit	27	4	6	1	16
Nuevo León	113	4	9	1	99
Oaxaca	82	12	19	1	50
Puebla	228	3	37	1	187
Querétaro	73	3	9	2	59
Quintana Roo	45	3	11	-	31
San Luis Potosí	52	4	11	1	36
Sinaloa	56	5	11	2	38
Sonora	63	6	15	2	40
Tabasco	52	4	15	2	31
Tamaulipas	92	7	17	1	67
Tlaxcala	35	2	5	1	27
Veracruz	164	7	28	1	128
Yucatán	70	4	13	2	51
Zacatecas	35	3	14	1	17
Nacional	2,832	178	459	49	2,146

ABSORCIÓN



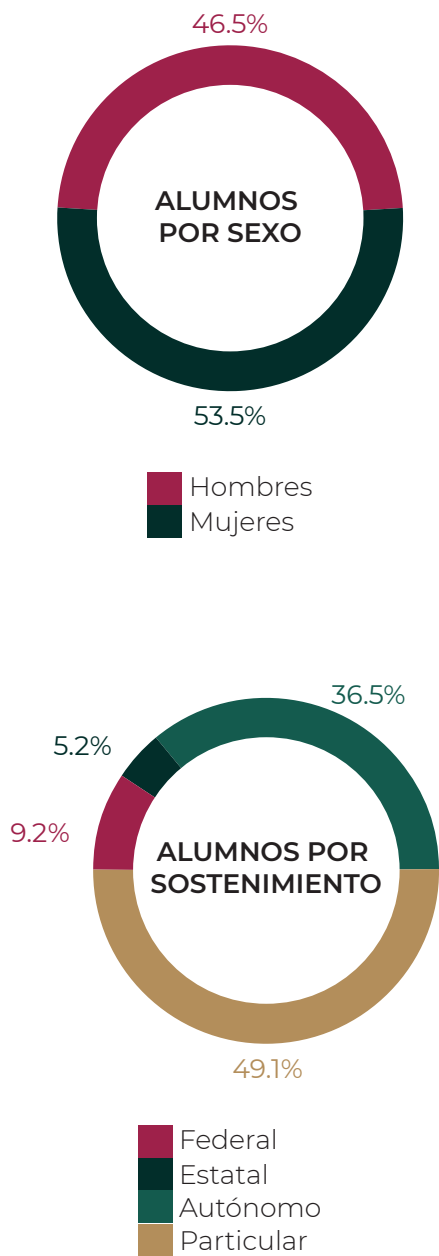
18.

POSGRADO

Es la última fase de la educación formal, entendiéndose por estudios de posgrado al conjunto de procesos de enseñanza-aprendizaje dirigidos a garantizar la preparación de los graduados universitarios para complementar, actualizar y profundizar en los conocimientos y habilidades que poseen, vinculados directamente al ejercicio profesional, los avances científico-técnicos y las necesidades de las entidades en que laboran. Tiene como antecedente obligatorio la licenciatura o un equivalente de ésta.

En este apartado se muestra información acerca de los grados de avance. El 9.2% de los alumnos fueron atendidos en el sostenimiento federal, 36.5% en el autónomo, 5.2% en el estatal, y en el particular 49.1%.

La matrícula total atendida fue de 239,088 alumnos por 61,011 docentes.



ALUMNOS POR GRADO, DOCENTES Y ESCUELAS POR ENTIDAD FEDERATIVA

Entidad Federativa	ALUMNOS						NUEVO INGRESO	EGRESADOS	TITULADOS	DOCENTES*	ESCUELAS
	Total	Primero	Segundo	Tercero	Cuarto	Quinto					
Aguascalientes	1,863	770	925	134	34	-	664	938	279	614	35
Baja California	6,668	4,125	1,907	334	302	-	1,991	2,099	1,666	2,017	85
Baja California Sur	885	335	417	67	65	1	272	335	222	736	15
Campeche	634	360	218	45	11	-	307	303	207	240	23
Coahuila	5,024	2,695	2,046	264	19	-	1,507	2,083	1,084	981	72
Colima	1,115	563	405	119	23	5	560	361	223	391	29
Chiapas	3,924	2,180	1,545	142	57	-	1,495	1,779	968	1,596	88
Chihuahua	6,554	3,911	2,235	349	59	-	2,444	1,850	1,090	1,433	78
Ciudad de México	69,302	35,125	30,902	2,362	790	123	24,257	25,723	18,397	14,772	322
Durango	3,705	1,907	1,610	162	22	4	1,575	1,548	989	780	63
Guanajuato	10,439	5,333	4,293	693	120	-	3,987	3,793	1,822	3,191	120
Guerrero	2,272	1,125	1,124	12	11	-	1,020	887	689	526	60
Hidalgo	4,274	2,530	1,543	134	53	14	1,611	2,418	976	870	68
Jalisco	14,452	7,557	5,801	831	263	-	3,620	5,823	2,708	4,136	132
México	23,851	12,259	10,127	975	482	8	7,605	10,123	6,372	5,431	247
Michoacán	7,715	3,266	3,815	458	164	12	2,694	2,543	1,464	1,810	114
Morelos	4,792	2,144	2,264	208	176	-	1,645	1,688	1,187	1,963	86
Nayarit	1,021	461	435	111	14	-	348	321	243	260	18
Nuevo León	15,159	7,567	5,801	1,292	446	53	4,895	6,591	3,568	3,792	134
Oaxaca	2,693	1,419	1,073	144	57	-	1,236	1,121	631	930	58
Puebla	14,051	7,078	5,650	960	362	1	4,160	6,355	2,911	2,495	139
Querétaro	4,816	3,395	1,226	148	44	3	1,357	1,822	1,249	1,146	51
Quintana Roo	953	422	464	59	8	-	289	516	287	468	22
San Luis Potosí	3,308	1,505	1,278	234	291	-	1,214	1,161	971	861	32
Sinaloa	3,777	1,848	1,026	607	232	64	1,813	1,219	1,078	773	42
Sonora	2,959	1,651	1,074	136	98	-	1,114	1,103	776	1,175	68
Tabasco	1,703	933	582	145	43	-	690	862	489	1,543	29
Tamaulipas	5,805	3,057	2,180	432	130	6	1,886	2,110	1,616	1,012	79
Tlaxcala	1,008	446	494	65	3	-	349	322	197	451	27
Veracruz	7,259	3,884	3,075	220	80	-	2,881	2,429	1,978	2,400	193
Yucatán	4,920	2,292	2,208	308	105	7	1,904	1,919	1,226	1,461	70
Zacatecas	2,187	1,368	686	131	2	-	1,003	491	445	757	44
Nacional	239,088	123,511	98,429	12,281	4,566	301	82,393	92,636	58,008	61,011	2,643

\* Conjunto de individuos adscritos a un Centro de Trabajo, de acuerdo a la función que realizan en el mismo. A cada uno se le considera tantas veces como en centros de trabajo esté adscrito.



ALUMNOS POR SEXO, SOSTENIMIENTO Y ENTIDAD FEDERATIVA

Entidad Federativa	ALUMNOS POR SEXO			ALUMNOS POR SOSTENIMIENTO			
	Total	Hombres	Mujeres	Federal	Estatad	Autónomo	Particular
Aguascalientes	1,863	1,068	795	168	130	277	1,288
Baja California	6,668	3,619	3,049	959	265	1,988	3,456
Baja California Sur	885	480	405	356	59	218	252
Campeche	634	299	335	97	86	328	123
Coahuila	5,024	2,698	2,326	258	39	1,856	2,871
Colima	1,115	591	524	53	64	755	243
Chiapas	3,924	2,068	1,856	296	482	314	2,832
Chihuahua	6,554	3,784	2,770	529	1,249	2,400	2,376
Ciudad de México	69,302	34,783	34,519	10,511	-	32,076	26,715
Durango	3,705	2,147	1,558	268	670	1,173	1,594
Guanajuato	10,439	5,598	4,841	1,021	878	2,945	5,595
Guerrero	2,272	1,304	968	60	518	941	753
Hidalgo	4,274	2,632	1,642	31	458	717	3,068
Jalisco	14,452	7,255	7,197	377	867	6,277	6,931
México	23,851	13,829	10,022	1,087	1,167	5,570	16,027
Michoacán	7,715	4,375	3,340	399	1,075	2,041	4,200
Morelos	4,792	2,620	2,172	849	331	1,524	2,088
Nayarit	1,021	611	410	49	221	387	364
Nuevo León	15,159	7,633	7,526	39	452	5,004	9,664
Oaxaca	2,693	1,495	1,198	467	327	498	1,401
Puebla	14,051	8,067	5,984	561	439	2,810	10,241
Querétaro	4,816	2,574	2,242	436	319	2,633	1,428
Quintana Roo	953	524	429	182	277	-	494
San Luis Potosí	3,308	1,773	1,535	357	91	2,163	697
Sinaloa	3,777	1,821	1,956	165	14	2,625	973
Sonora	2,959	1,540	1,419	508	242	1,556	653
Tabasco	1,703	856	847	144	10	859	690
Tamaulipas	5,805	3,439	2,366	411	950	1,438	3,006
Tlaxcala	1,008	538	470	204	69	602	133
Veracruz	7,259	3,954	3,305	452	405	2,107	4,295
Yucatán	4,920	2,662	2,258	668	164	1,712	2,376
Zacatecas	2,187	1,229	958	85	54	1,525	523
Nacional	239,088	127,866	111,222	22,047	12,372	87,319	117,350

ALUMNOS POR SEXO, SOSTENIMIENTO Y ENTIDAD FEDERATIVA

Entidad Federativa	ALUMNOS POR SEXO			ALUMNOS POR SOSTENIMIENTO			
	Total	Hombres	Mujeres	Federal	Estatad	Autónomo	Particular
Aguascalientes	770	457	313	78	70	54	568
Baja California	4,125	2,262	1,863	376	164	1,840	1,745
Baja California Sur	335	193	142	122	-	90	123
Campeche	360	189	171	49	81	154	76
Coahuila	2,695	1,408	1,287	150	17	905	1,623
Colima	563	308	255	23	45	427	68
Chiapas	2,180	1,165	1,015	114	222	163	1,681
Chihuahua	3,911	2,276	1,635	228	735	1,397	1,551
Ciudad de México	35,125	17,732	17,393	5,184	-	13,460	16,481
Durango	1,907	1,118	789	106	330	662	809
Guanajuato	5,333	2,917	2,416	438	531	1,333	3,031
Guerrero	1,125	654	471	19	251	458	397
Hidalgo	2,530	1,534	996	28	302	361	1,839
Jalisco	7,557	3,816	3,741	150	475	3,162	3,770
México	12,259	7,046	5,213	401	704	2,509	8,645
Michoacán	3,266	1,890	1,376	168	412	737	1,949
Morelos	2,144	1,194	950	364	37	506	1,237
Nayarit	461	281	180	8	103	133	217
Nuevo León	7,567	3,760	3,807	18	297	2,073	5,179
Oaxaca	1,419	826	593	161	225	204	829
Puebla	7,078	4,051	3,027	129	251	1,350	5,348
Querétaro	3,395	1,796	1,599	183	154	2,274	784
Quintana Roo	422	238	184	64	146	-	212
San Luis Potosí	1,505	835	670	153	-	891	461
Sinaloa	1,848	914	934	69	10	1,046	723
Sonora	1,651	850	801	183	142	979	347
Tabasco	933	479	454	63	9	388	473
Tamaulipas	3,057	1,900	1,157	169	314	555	2,019
Tlaxcala	446	224	222	68	41	287	50
Veracruz	3,884	2,118	1,766	183	200	1,207	2,294
Yucatán	2,292	1,284	1,008	232	81	778	1,201
Zacatecas	1,368	774	594	55	43	984	286
Nacional	123,511	66,489	57,022	9,736	6,392	41,367	66,016

ALUMNOS POR SEXO, SOSTENIMIENTO Y ENTIDAD FEDERATIVA

Entidad Federativa	ALUMNOS POR SEXO			ALUMNOS POR SOSTENIMIENTO			
	Total	Hombres	Mujeres	Federal	Estatal	Autónomo	Particular
Aguascalientes	925	518	407	88	60	170	607
Baja California	1,907	1,059	848	419	101	136	1,251
Baja California Sur	417	232	185	148	59	81	129
Campeche	218	87	131	41	5	125	47
Coahuila	2,046	1,118	928	68	22	830	1,126
Colima	405	213	192	30	19	190	166
Chiapas	1,545	783	762	104	247	120	1,074
Chihuahua	2,235	1,308	927	210	495	715	815
Ciudad de México	30,902	15,602	15,300	2,974	-	18,354	9,574
Durango	1,610	938	672	123	285	444	758
Guanajuato	4,293	2,336	1,957	385	336	1,059	2,513
Guerrero	1,124	639	485	41	263	464	356
Hidalgo	1,543	987	556	1	133	253	1,156
Jalisco	5,801	2,888	2,913	145	381	2,437	2,838
México	10,127	6,022	4,105	448	443	2,073	7,163
Michoacán	3,815	2,162	1,653	141	538	1,029	2,107
Morelos	2,264	1,232	1,032	369	286	775	834
Nayarit	435	257	178	23	118	170	124
Nuevo León	5,801	3,104	2,697	21	145	2,213	3,422
Oaxaca	1,073	562	511	228	98	207	540
Puebla	5,650	3,323	2,327	261	182	790	4,417
Querétaro	1,226	687	539	164	165	282	615
Quintana Roo	464	249	215	101	131	-	232
San Luis Potosí	1,278	696	582	104	91	847	236
Sinaloa	1,026	491	535	67	4	923	32
Sonora	1,074	569	505	243	84	442	305
Tabasco	582	291	291	68	1	298	215
Tamaulipas	2,180	1,287	893	154	589	510	927
Tlaxcala	494	271	223	124	28	263	79
Veracruz	3,075	1,684	1,391	230	152	721	1,972
Yucatán	2,208	1,191	1,017	288	83	709	1,128
Zacatecas	686	379	307	30	11	421	224
Nacional	98,429	53,165	45,264	7,841	5,555	38,051	46,982

ALUMNOS POR SEXO, SOSTENIMIENTO Y ENTIDAD FEDERATIVA

Entidad Federativa	ALUMNOS POR SEXO			ALUMNOS POR SOSTENIMIENTO			
	Total	Hombres	Mujeres	Federal	Estatad	Autónomo	Particular
Aguascalientes	134	76	58	2	-	51	81
Baja California	334	148	186	87	-	12	235
Baja California Sur	67	28	39	39	-	28	-
Campeche	45	17	28	5	-	40	-
Coahuila	264	166	98	29	-	113	122
Colima	119	61	58	-	-	110	9
Chiapas	142	87	55	52	-	23	67
Chihuahua	349	176	173	66	19	254	10
Ciudad de México	2,362	1,103	1,259	1,623	-	197	542
Durango	162	77	85	19	55	61	27
Guanajuato	693	307	386	78	11	553	51
Guerrero	12	6	6	-	-	12	-
Hidalgo	134	79	55	2	16	65	51
Jalisco	831	416	415	49	11	473	298
México	975	539	436	103	20	669	183
Michoacán	458	254	204	34	125	177	122
Morelos	208	112	96	48	-	143	17
Nayarit	111	67	44	18	-	70	23
Nuevo León	1,292	582	710	-	10	525	757
Oaxaca	144	80	64	34	4	74	32
Puebla	960	548	412	52	-	433	475
Querétaro	148	76	72	42	-	77	29
Quintana Roo	59	33	26	9	-	-	50
San Luis Potosí	234	105	129	37	-	197	-
Sinaloa	607	286	321	22	-	517	68
Sonora	136	73	63	44	16	75	1
Tabasco	145	70	75	6	-	137	2
Tamaulipas	432	195	237	44	47	282	59
Tlaxcala	65	42	23	9	-	52	4
Veracruz	220	106	114	15	51	125	29
Yucatán	308	139	169	51	-	211	46
Zacatecas	131	75	56	-	-	118	13
Nacional	12,281	6,129	6,152	2,619	385	5,874	3,403

ALUMNOS POR SEXO, SOSTENIMIENTO Y ENTIDAD FEDERATIVA

Entidad Federativa	ALUMNOS POR SEXO			ALUMNOS POR SOSTENIMIENTO			
	Total	Hombres	Mujeres	Federal	Estatad	Autónomo	Particular
Aguascalientes	34	17	17	-	-	2	32
Baja California	302	150	152	77	-	-	225
Baja California Sur	65	27	38	46	-	19	-
Campeche	11	6	5	2	-	9	-
Coahuila	19	6	13	11	-	8	-
Colima	23	8	15	-	-	23	-
Chiapas	57	33	24	26	13	8	10
Chihuahua	59	24	35	25	-	34	-
Ciudad de México	790	295	495	608	-	65	117
Durango	22	12	10	16	-	6	-
Guanajuato	120	38	82	120	-	-	-
Guerrero	11	5	6	-	4	7	-
Hidalgo	53	26	27	-	7	38	8
Jalisco	263	135	128	33	-	205	25
México	482	219	263	135	-	314	33
Michoacán	164	63	101	51	-	98	15
Morelos	176	82	94	68	8	100	-
Nayarit	14	6	8	-	-	14	-
Nuevo León	446	176	270	-	-	173	273
Oaxaca	57	27	30	44	-	13	-
Puebla	362	144	218	119	6	237	-
Querétaro	44	14	30	44	-	-	-
Quintana Roo	8	4	4	8	-	-	-
San Luis Potosí	291	137	154	63	-	228	-
Sinaloa	232	97	135	7	-	139	86
Sonora	98	48	50	38	-	60	-
Tabasco	43	16	27	7	-	36	-
Tamaulipas	130	53	77	38	-	91	1
Tlaxcala	3	1	2	3	-	-	-
Veracruz	80	46	34	24	2	54	-
Yucatán	105	44	61	90	-	14	1
Zacatecas	2	1	1	-	-	2	-
Nacional	4,566	1,960	2,606	1,703	40	1,997	826

ALUMNOS POR SEXO, SOSTENIMIENTO Y ENTIDAD FEDERATIVA

Entidad Federativa	ALUMNOS POR SEXO			ALUMNOS POR SOSTENIMIENTO			
	Total	Hombres	Mujeres	Federal	Estatad	Autónomo	Particular
- Aguascalientes	-	-	-	-	-	-	-
- Baja California	-	-	-	-	-	-	-
- Baja California Sur	1	-	1	1	-	-	-
- Campeche	-	-	-	-	-	-	-
- Coahuila	-	-	-	-	-	-	-
- Colima	5	1	4	-	-	5	-
- Chiapas	-	-	-	-	-	-	-
- Chihuahua	-	-	-	-	-	-	-
- Ciudad de México	123	51	72	122	-	-	1
- Durango	4	2	2	4	-	-	-
- Guanajuato	-	-	-	-	-	-	-
- Guerrero	-	-	-	-	-	-	-
- Hidalgo	14	6	8	-	-	-	14
- Jalisco	-	-	-	-	-	-	-
- México	8	3	5	-	-	5	3
- Michoacán	12	6	6	5	-	-	7
- Morelos	-	-	-	-	-	-	-
- Nayarit	-	-	-	-	-	-	-
- Nuevo León	53	11	42	-	-	20	33
- Oaxaca	-	-	-	-	-	-	-
- Puebla	1	1	-	-	-	-	1
- Querétaro	3	1	2	3	-	-	-
- Quintana Roo	-	-	-	-	-	-	-
- San Luis Potosí	-	-	-	-	-	-	-
- Sinaloa	64	33	31	-	-	-	64
- Sonora	-	-	-	-	-	-	-
- Tabasco	-	-	-	-	-	-	-
- Tamaulipas	6	4	2	6	-	-	-
- Tlaxcala	-	-	-	-	-	-	-
- Veracruz	-	-	-	-	-	-	-
- Yucatán	7	4	3	7	-	-	-
- Zacatecas	-	-	-	-	-	-	-
- Nacional	301	123	178	148	-	30	123

DOCENTES\* POR SEXO, SOSTENIMIENTO Y ENTIDAD FEDERATIVA

Entidad Federativa	DOCENTES* POR SEXO			DOCENTES* POR SOSTENIMIENTO			
	Total	Hombres	Mujeres	Federal	Estatad	Autónomo	Particular
Aguascalientes	614	271	343	113	51	20	430
Baja California	2,017	832	1,185	434	51	527	1,005
Baja California Sur	736	289	447	241	7	278	210
Campeche	240	87	153	63	19	94	64
Coahuila	981	339	642	80	23	475	403
Colima	391	133	258	18	18	276	79
Chiapas	1,596	594	1,002	67	279	351	899
Chihuahua	1,433	550	883	213	108	712	400
Ciudad de México	14,772	6,135	8,637	3,172	-	5,701	5,899
Durango	780	322	458	80	64	226	410
Guanajuato	3,191	1,206	1,985	317	144	1,273	1,457
Guerrero	526	204	322	9	105	242	170
Hidalgo	870	398	472	17	122	161	570
Jalisco	4,136	1,700	2,436	204	180	2,044	1,708
México	5,431	2,237	3,194	368	379	2,054	2,630
Michoacán	1,810	659	1,151	168	116	745	781
Morelos	1,963	939	1,024	373	89	872	629
Nayarit	260	113	147	1	21	91	147
Nuevo León	3,792	1,379	2,413	6	100	1,707	1,979
Oaxaca	930	362	568	158	314	160	298
Puebla	2,495	1,101	1,394	206	144	580	1,565
Querétaro	1,146	424	722	226	102	385	433
Quintana Roo	468	209	259	80	196	-	192
San Luis Potosí	861	358	503	156	7	395	303
Sinaloa	773	310	463	74	13	553	133
Sonora	1,175	502	673	253	90	595	237
Tabasco	1,543	659	884	77	24	1,289	153
Tamaulipas	1,012	439	573	142	99	276	495
Tlaxcala	451	193	258	98	30	266	57
Veracruz	2,400	1,009	1,391	218	261	714	1,207
Yucatán	1,461	628	833	185	34	580	662
Zacatecas	757	301	456	25	38	449	245
Nacional	61,011	24,882	36,129	7,842	3,228	24,091	25,850

\* Conjunto de individuos adscritos a un Centro de Trabajo, de acuerdo a la función que realizan en el mismo. A cada uno se le considera tantas veces como en centros de trabajo esté adscrito.

ESCUELAS POR SOSTENIMIENTO Y ENTIDAD FEDERATIVA

Entidad Federativa	ESCUELAS				
	Total	Federal	Estatat	Autónomo	Particular
Aguascalientes	35	3	5	7	20
Baja California	85	9	4	31	41
Baja California Sur	15	4	1	4	6
Campeche	23	3	3	11	6
Coahuila	72	5	3	37	27
Colima	29	1	1	23	4
Chiapas	88	3	18	22	45
Chihuahua	78	7	15	23	33
Ciudad de México	322	81	-	39	202
Durango	63	4	8	18	33
Guanajuato	120	6	9	15	90
Guerrero	60	1	7	25	27
Hidalgo	68	1	15	7	45
Jalisco	132	5	9	17	101
México	247	11	31	48	157
Michoacán	114	10	12	32	60
Morelos	86	5	6	28	47
Nayarit	18	1	2	10	5
Nuevo León	134	1	7	26	100
Oaxaca	58	4	12	11	31
Puebla	139	4	12	28	95
Querétaro	51	6	8	10	27
Quintana Roo	22	4	7	-	11
San Luis Potosí	32	4	1	17	10
Sinaloa	42	3	1	30	8
Sonora	68	4	8	35	21
Tabasco	29	3	2	10	14
Tamaulipas	79	6	10	23	40
Tlaxcala	27	3	2	17	5
Veracruz	193	5	13	91	84
Yucatán	70	5	5	15	45
Zacatecas	44	2	3	26	13
Nacional	2 643	214	240	736	1 453



## INSTITUCIONES POR SOSTENIMIENTO Y ENTIDAD FEDERATIVA

Entidad Federativa	INSTITUCIONES				
	Total	Federal	Estatad	Autónomo	Particular
Aguascalientes	23	3	5	1	14
Baja California	39	6	3	2	28
Baja California Sur	11	4	1	1	5
Campeche	13	3	3	2	5
Coahuila	31	5	3	2	21
Colima	6	1	1	1	3
Chiapas	42	2	5	2	33
Chihuahua	41	7	4	2	28
Ciudad de México	182	22	-	3	157
Durango	42	4	7	2	29
Guanajuato	81	6	9	3	63
Guerrero	34	1	7	1	25
Hidalgo	54	1	10	1	42
Jalisco	85	5	8	1	71
México	150	4	24	3	119
Michoacán	58	4	10	2	42
Morelos	55	5	5	2	43
Nayarit	9	1	2	1	5
Nuevo León	86	1	7	1	77
Oaxaca	42	4	8	1	29
Puebla	106	4	11	1	90
Querétaro	42	6	7	2	27
Quintana Roo	18	4	4	-	10
San Luis Potosí	12	4	1	1	6
Sinaloa	13	3	1	2	7
Sonora	31	4	5	2	20
Tabasco	18	3	1	1	13
Tamaulipas	49	6	10	1	32
Tlaxcala	11	3	2	1	5
Veracruz	90	5	13	1	71
Yucatán	49	5	5	2	37
Zacatecas	17	2	3	1	11
<b>Nacional</b>	<b>1,540</b>	<b>138</b>	<b>185</b>	<b>49</b>	<b>1,168</b>

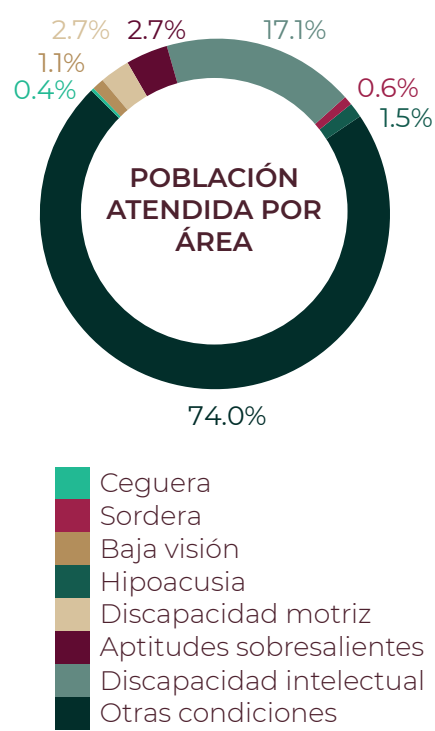
19.

# EDUCACIÓN ESPECIAL

En este capítulo se presenta información que corresponde a los servicios de Educación Especial, que de acuerdo al artículo 12 de la Ley General para la Inclusión de las Personas con Discapacidad, está destinada a individuos con discapacidades transitorias o definitivas, así como a aquellos con aptitudes sobresalientes. Atenderá a los educandos de manera adecuada a sus propias condiciones, con equidad social incluyente y con perspectiva de género.

En el ciclo 2020-2021 se atendió a una población de 601,024 alumnos. La educación especial proporciona servicios en dos instituciones regulares principalmente del sistema escolarizado: Unidades de Servicios de Apoyo a la Educación Regular (USAER) y los Centros de Atención Múltiple (CAM).

Se presentan en forma separada tomando en cuenta las características y la naturaleza que los diferencia de la educación del sistema escolarizado.



## EDUCACIÓN ESPECIAL

Concepto	2018-2019	2019-2020	2020-2021
<b>ALUMNOS</b>			
<b>Población atendida<sup>1</sup></b>	<b>624,371</b>	<b>648,101</b>	<b>601,024</b>
<b>Población atendida por área<sup>2</sup></b>	<b>596,123</b>	<b>628,609</b>	<b>587,012</b>
Ceguera	2,117	2,196	2,124
Baja Visión	6,305	6,604	6,254
Sordera	3,917	3,821	3,701
Hipoacusia	8,983	9,270	8,775
Discapacidad Motriz	16,991	16,991	15,901
Discapacidad Intelectual	107,211	107,308	100,244
Aptitudes Sobresalientes	22,163	20,690	15,828
Otras Condiciones	428,436	461,729	434,185
<b>Población atendida por sostenimiento</b>	<b>624,371</b>	<b>648,101</b>	<b>601,024</b>
Público	621,628	645,375	598,754
Privado	2,743	2,726	2,270
<b>ESCUELAS</b>			
<b>Total</b>	<b>6,192</b>	<b>6,315</b>	<b>6,369</b>
CAM	1,665	1,669	1,667
USAER	4,527	4,646	4,702

<sup>1/</sup> La población atendida total incluye a los alumnos que presentan necesidades educativas especiales, temporales o permanentes que puedan o no estar asociadas a una discapacidad o a aptitudes sobresalientes.

<sup>2/</sup> La población atendida por área sólo incluye a los alumnos que presentan alguna discapacidad o aptitudes sobresalientes.

Fuente: SEP/DGPPyEE; Formatos 911.

20.

INDICADORES  
EDUCATIVOS  
INTERNACIONALES

México publica anualmente la información estadística del sector educativo, esta información tiene como objetivo establecer indicadores y estadísticas comparables a nivel internacional, en el ámbito de las necesidades educativas especiales. Dicho estudio es llevado a cabo de manera conjunta por la Organización para la Cooperación y el Desarrollo Económicos (OCDE), el Instituto de Estadística de la UNESCO y la Oficina Estadística de la Unión Europea (EUROSTAT).

La OCDE y la UNESCO elaboran anualmente las publicaciones: Education at a Glance Indicators y Global Education Digest, respectivamente.

Es notable el esfuerzo realizado por los países para contar con información actual de sus sistemas educativos, sin embargo, este esfuerzo se obtiene con distintos tiempos de respuesta. Con el fin de proporcionar el tiempo necesario y lograr información suficiente y comparable a nivel internacional, los datos que se publican corresponden a dos años anteriores al que se está cursando.

En esta sección se presentan algunos cuadros comparativos con datos obtenidos de las publicaciones de la OCDE y de la UNESCO, con los cuales se pretende dar una idea de la posición que ocupa México en el contexto educativo internacional, con base en indicadores tales como: tasas de matriculación, tamaño promedio de grupos, niveles de educación por grupos de edad, gasto en educación y resultados del examen PISA, de países seleccionados.

## LOGRO EDUCATIVO Y TASA DE GRADUACIÓN

Mexico comparado con selección de países OCDE	Logro educativo			Tasa de graduación	
	Porcentaje de adultos <sup>1/</sup> que lograron terminar Educación Media Superior (CINE 3)			Educación Media Superior (CINE 3)	
	2017	2018	2019	2017	2018
Chile	42	42	42	92	64
República Checa	70	70	70	80	n.d.
Finlandia	43	43	43	100	72
Italia	41	42	43	96	58
Japón	49	48	47	98	95
Corea	40	39	39	95	96
Luxemburgo	34	31	24	81	n.d.
<b>México</b>	<b>20</b>	<b>21</b>	<b>22</b>	<b>61</b>	<b>n.d.</b>
España	23	23	23	81	71
Suiza	45	45	40	n.d.	89
Turquía	19	19	20	75	n.d.
Estados Unidos	44	43	42	85	95

<sup>1/</sup>Población de 25 a 64 años de edad.

n.d.Dato no disponible.

CINE: Clasificación Internacional Normalizada de la Educación.

Nota: Logro educativo, se reportan datos poblacionales de un año posterior

Fuente: OCDE, Education at a Glance, OECD Indicators.

Mexico comparado con selección de países OCDE	Tasa de graduación de Educación Superior			
	Educación Superior Técnica <sup>2/</sup> (CINE 5)		Educación Superior Licenciatura (CINE 6)	
	2017	2018	2017	2018
Chile	27	47	38	51
República Checa	n	1	33	89
Finlandia	n	n.d.	48	91
Italia	n	1	31	81
Japón	25	34	45	63
Corea	n.d.	n.d.	n.d.	n.d.
Luxemburgo	4	30	8	70
<b>México</b>	<b>3</b>	<b>8</b>	<b>29</b>	<b>92</b>
España	21	37	34	49
Suiza	n	1	48	99
Turquía	23	41	35	57
Estados Unidos	23	40	41	60

<sup>2/</sup>Educación Superior Técnica refiere a los egresados de Técnico Superior Universitario.

n.d.Dato no disponible.

n. Valor insignificante o cero.

CINE: Clasificación Internacional Normalizada de la Educación.

Fuente: OCDE, Education at a Glance, OECD Indicators.

## TASA DE MATRICULACIÓN

Mexico comparado con selección de países OCDE	Tasa de matriculación			
	3 - 4 años de edad		5 - 14 años de edad	6 - 14 años de edad
	2017	2018	2017	2018
Chile	71	79	97	98
República Checa	84	87	98	98
Finlandia	77	82	97	98
Italia	93	94	97	98
Japón	89	92	100	100
Corea	96	94	97	99
Luxemburgo	82	87	97	97
<b>México</b>	<b>69</b>	<b>82</b>	<b>100</b>	<b>100</b>
España	97	89	97	97
Suiza	25	98	100	100
Turquía	23	43	96	100
Estados Unidos	54	66	100	100

Fuente: OCDE, Education at a Glance, OECD Indicators.

Mexico comparado con selección de países OCDE	Tasa de matriculación				
	15 - 19 años de edad		20 - 29 años de edad	20 - 24 años de edad	25 - 29 años de edad
	2017	2018	2017	2018	2018
Chile	81	82	29	44	15
República Checa	91	90	24	41	10
Finlandia	86	87	41	50	31
Italia	85	85	24	37	13
Japón	n.d.	n.d.	n.d.	n.d.	n.d.
Corea	87	84	30	49	8
Luxemburgo	76	76	13	20	7
<b>México</b>	<b>61</b>	<b>63</b>	<b>18</b>	<b>26</b>	<b>11</b>
España	87	87	32	48	16
Suiza	85	85	27	40	27
Turquía	73	71	41	52	32
Estados Unidos	83	84	25	36	13

n.d. Dato no disponible.

Fuente: OCDE, Education at a Glance, OECD Indicators.



## GASTO EDUCATIVO

Mexico comparado con selección de países OCDE	Gasto total <sup>1/</sup> en instituciones educativas como porcentaje del PIB por nivel educativo					
	Primaria, Secundaria y Media Superior (CINE 1, 2 y 3)		Educación Superior (CINE 5, 6, 7 y 8)		De primaria hasta Educación Superior	
	2016	2017	2016	2017	2016	2017
Chile <sup>2/</sup>	3.6	3.6	2.7	2.7	6.3	6.3
República Checa	2.5	2.7	0.9	0.9	3.5	3.6
Finlandia	3.9	3.6	1.7	1.6	5.5	5.2
Italia	2.7	3.0	0.9	0.9	3.6	3.9
Japón	2.7	2.6	1.4	1.4	4.0	4.0
Corea	3.7	3.5	1.7	1.6	5.4	5.0
Luxemburgo	2.8	2.7	0.5	0.5	3.2	3.2
<b>México</b>	<b>3.7</b>	<b>3.2</b>	<b>1.4</b>	<b>1.2</b>	<b>5.1</b>	<b>4.4</b>
España	3.1	3.0	1.2	1.3	4.3	4.3
Suiza	n.d.	n.d.	n.d.	n.d.	n.d.	n.d.
Turquía	3.5	3.3	1.9	1.7	5.4	5.0
Estados Unidos	3.5	3.6	2.5	2.6	6.0	6.1

<sup>1/</sup> Incluye gasto público y gasto privado en educación.

<sup>2/</sup> Se reporta el año fiscal posterior.

n.d. Dato no Disponible.

CINE: Clasificación Internacional Normalizada de la Educación.

Nota: Se reporta el año fiscal anterior.

Fuente: OCDE, Education at a Glance, OECD Indicators.

Mexico comparado con selección de países OCDE	Gasto público educativo			
	Porcentaje del gasto público total <sup>3/</sup>		Porcentaje del PIB	
	2015	2016	2015	2016
Chile <sup>4/</sup>	17.5	17.4	4.4	4.4
República Checa	7.8	8.3	3.1	3.2
Finlandia	10.4	9.9	5.8	5.3
Italia	6.9	7.3	3.4	3.6
Japón	7.8	7.8	3.0	3.1
Corea	12.9	13.0	4.2	3.9
Luxemburgo	7.4	7.4	3.1	3.1
<b>México</b>	<b>16.4</b>	<b>15.0</b>	<b>4.2</b>	<b>3.9</b>
España	8.6	8.8	3.6	3.6
Suiza	13.5	13.6	4.6	4.6
Turquía	12.2	12.0	4.4	4.1
Estados Unidos	11.4	12.1	4.4	4.7

<sup>3/</sup> Incluye el gasto en otros sectores del gobierno.

<sup>4/</sup> Se reporta el año fiscal posterior.

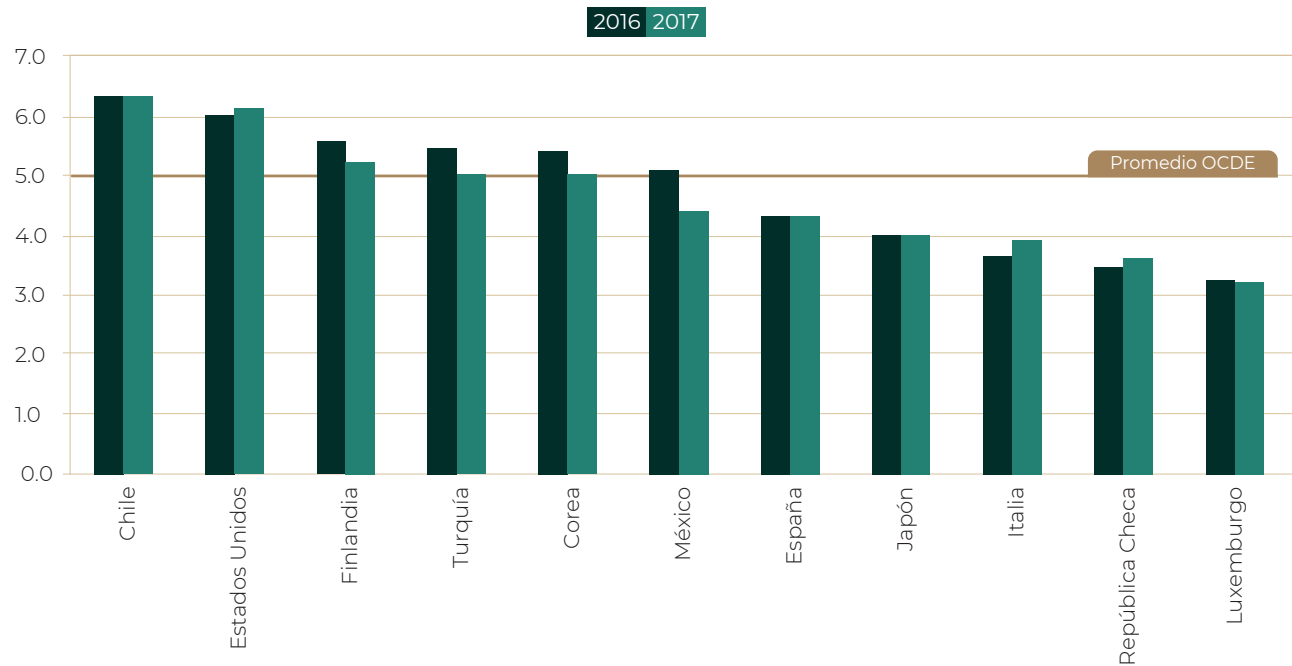
n.d. Dato no disponible.

Nota: Se reporta el año fiscal anterior.

Fuente: OCDE, Education at a Glance, OECD Indicators.

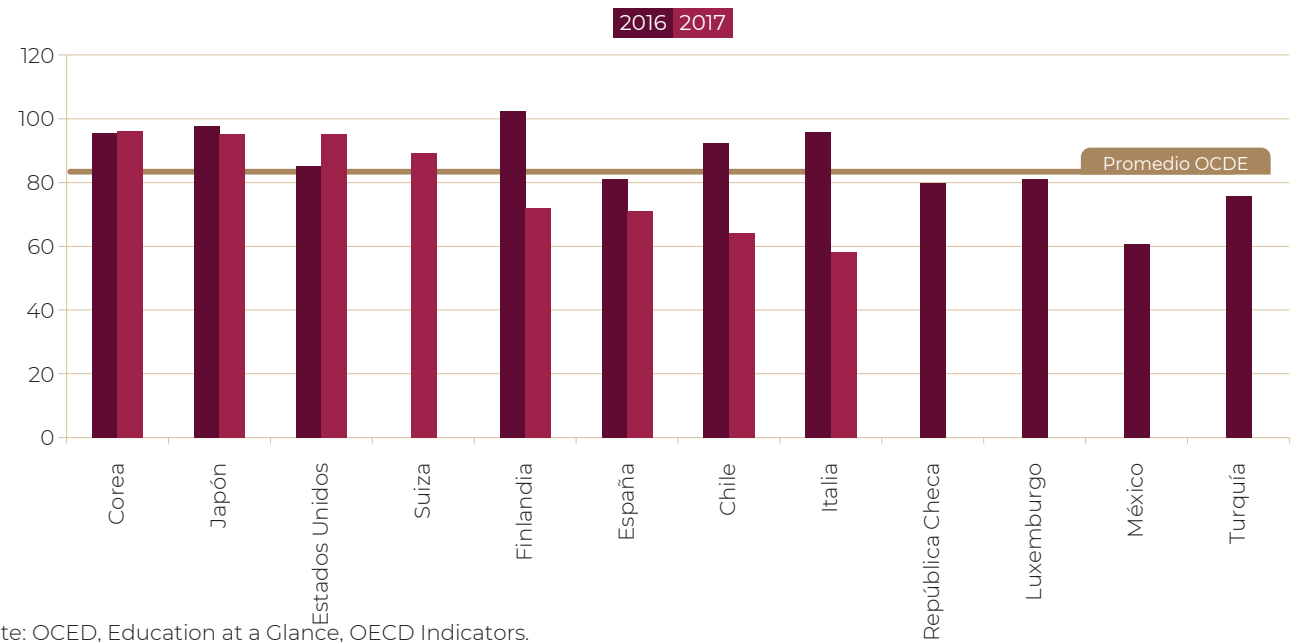
GASTO EDUCATIVO Y TASA DE GRADUACIÓN

Gasto total<sup>¶</sup> en instituciones educativas como porcentaje del PIB en todos los niveles de educación



<sup>¶</sup> Incluye gasto público y gasto privado en educación.  
Fuente: OCED, Education at a Glance, OECD Indicators.

TASA DE GRADUACIÓN DE MEDIA SUPERIOR (%)



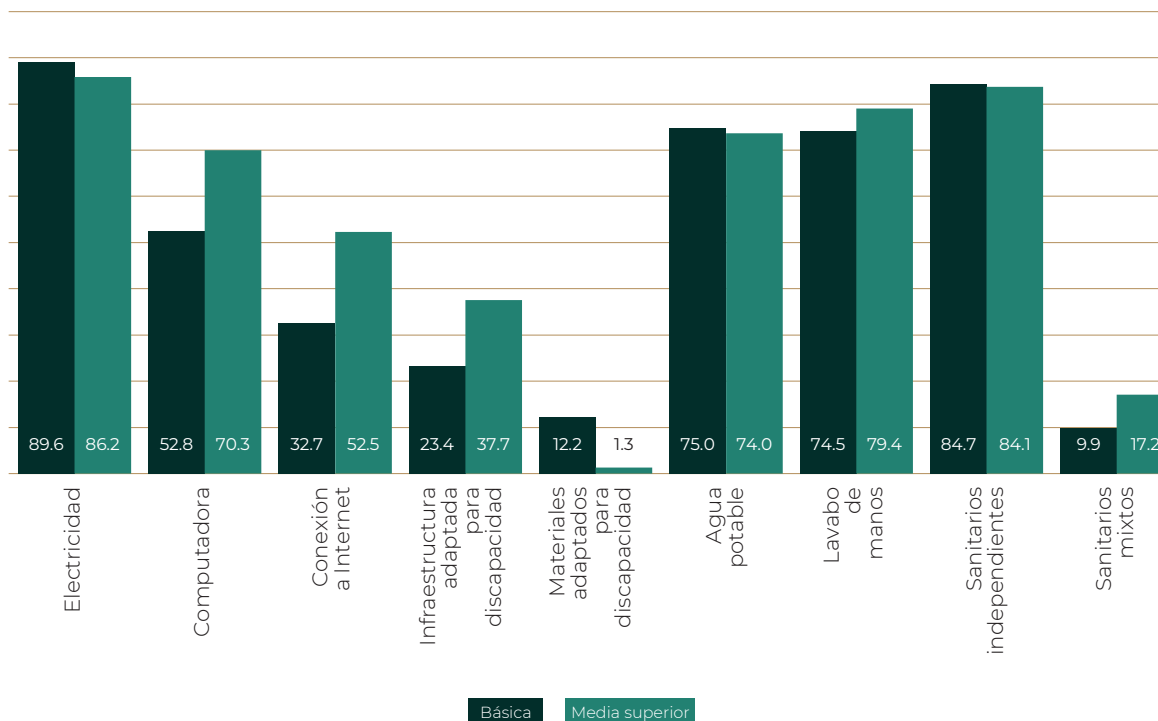
Fuente: OCED, Education at a Glance, OECD Indicators.

## SERVICIOS BÁSICOS, INFRAESTRUCTURA Y EQUIPAMIENTO ESCOLAR, INDICADORES DEL OBJETIVO DE DESARROLLO SOSTENIBLE 4

Ciclo escolar 2020-2021

Tipo de infraestructura	Básica %	Media superior %
Electricidad	89.6	86.2
Computadora	52.8	70.3
Conexión a Internet	32.7	52.5
Infraestructura adaptada para discapacidad	23.4	37.7
Materiales adaptados para discapacidad	12.2	1.3
Agua potable	75.0	74.0
Lavado de manos	74.5	79.4
Sanitarios independientes	84.7	84.1
Sanitarios mixtos	9.9	17.2
Número de Escuelas	136,277	20,943

## PORCENTAJE DE ESCUELAS QUE CUENTAN CON SERVICIOS BÁSICOS, INFRAESTRUCTURA O EQUIPAMIENTO



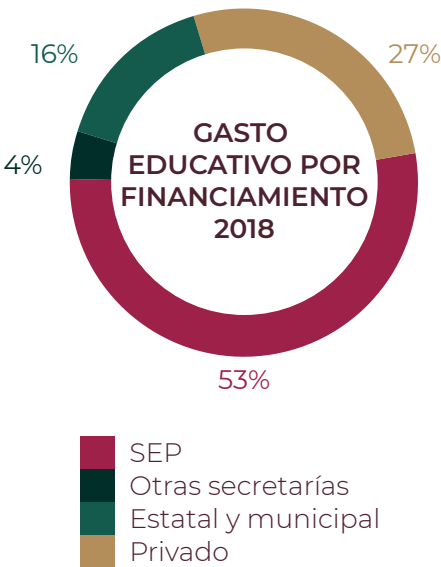
21.

## FINANCIAMIENTO

El gasto educativo nacional es producto del esfuerzo presupuestal del sector público, del particular y de los fondos provenientes de fuentes externas, destinados a financiar las actividades del Sistema Educativo Nacional.

La federación destina recursos a la educación, vía la Secretaría de Educación Pública (SEP) y otras secretarías de estado, con la participación de los gobiernos estatales, municipales y el sector privado.

En esta sección se proporciona información del gasto público de los alumnos por niveles educativos, el gasto nacional destinado a educación, el gasto público federal por tipos educativos y el porcentaje del PIB destinado a la educación.



**Gasto público por alumno  
(miles de pesos corrientes)  
Ciclos escolares**

Nivel educativo	2019 - 2020	2020 - 2021	2021 - 2022 <sup>p/</sup>
Gasto público promedio por alumno matriculado en escuelas públicas <sup>1/</sup>	33.7	35.2	36.5
Básica	27.5	28.6	29.7
Media	33.6	35.9	37.1
Superior	82.6	84.5	86.6

<sup>1/</sup> Incluye el gasto federal por alumno atendido en el control federal y federalizado. Los datos para gasto se refieren a años naturales enero-diciembre. La serie se actualizó a partir de una revisión metodológica efectuada en el marco del Comité Técnico Especializado de Información Educativa del Sistema Nacional de Información Estadística y Geográfica (SNIEG).

<sup>p/</sup> Cifras preliminares.

Fuente: Secretaría de Educación Pública.

**Gasto en Educación<sup>1/</sup>  
(millones de pesos)**

Concepto	Gasto educativo			Participación (%)		
	2019	2020	2021 <sup>p/</sup>	2019	2020	2021 <sup>p/</sup>
<b>Gasto nacional</b>	<b>1,471,545.3</b>	<b>1,359,664.3</b>	<b>1,526,546.8</b>	<b>100.0</b>	<b>100.0</b>	<b>100.0</b>
Público	1,072,191.9	1,103,859.2	1,134,711.6	72.9	81.2	74.3
Federal	841,870.5	868,132.7	890,322.6	57.2	63.8	58.3
SEP <sup>2/</sup>	780,994.4	808,438.5	826,815.3	53.1	59.5	54.2
Otras secretarías.	60,876.1	59,694.1	63,507.4	4.1	4.4	4.2
Estat <sup>3/</sup>	230,133.9	235,534.6	244,189.9	15.6	17.3	16.0
Municipal <sup>3/</sup>	187.6	192.0	199.1	0.01	0.01	0.01
Privado <sup>4/</sup>	399,353.4	255,805.1	391,835.2	27.1	18.8	25.7

<sup>1/</sup> La suma de los datos parciales puede no coincidir con el total debido al redondeo de las cifras. La información de este cuadro presenta modificaciones respecto a publicaciones anteriores, debido a la revisión sistemática de cifras que realiza la Secretaría de Educación Pública (SEP) para asegurar que el gasto federal coincida con lo reportado de manera definitiva por las dependencias en los informes de Cuenta Pública de cada ejercicio fiscal, así como con los gobiernos estatales y municipales, y por la estimación del gasto privado a partir de encuestas.

<sup>2/</sup> Incluye el Ramo 11: Secretaría de Educación Pública, Ramo 25: Previsiones y Aportaciones para los Sistemas de Educación Básica, Normal, Tecnológica y de Adultos, y los fondos para educación del Ramo 33: Aportaciones Federales para Entidades Federativas y Municipios.

<sup>3/</sup> Hasta 2018, la información sobre el gasto estatal y municipal en educación era integrada a partir del instrumento denominado Cuestionario de Financiamiento Educativo Estatal. Para 2019 y 2020 se refiere a una estimación.

<sup>4/</sup> El gasto privado considera las erogaciones de las familias para la compra de útiles escolares, uniformes, pago de transporte y aportaciones voluntarias a las escuelas, además del pago de inscripciones y colegiaturas cuando se trata de educación privada. La información se refiere a estimaciones con base en los resultados de la Encuesta Nacional de Ingresos y Gastos de los Hogares (ENIGH) del INEGI, que se levanta cada dos años.

<sup>p/</sup> Cifras preliminares. El gasto federal corresponde al presupuesto aprobado para 2021.

Fuente: Secretaría de Educación Pública.

### Gasto en educación<sup>1/</sup> (millones de pesos)

Concepto	2019	2020	2021 <sup>p/</sup>
<b>Gasto público</b>	<b>1,072,191.9</b>	<b>1,103,859.2</b>	<b>1,134,711.6</b>
Federal por nivel educativo	841,870.5	868,132.7	890,322.6
Básica	483,366.5	501,200.6	511,554.4
Media superior	105,514.9	113,989.8	120,564.1
Superior <sup>2/</sup>	189,673.8	196,687.7	199,105.5
Otros <sup>3/</sup>	63,315.3	56,254.5	59,098.6
Estatad y municipal	230,321.5	235,726.6	244,388.9

<sup>1/</sup> La suma de los datos parciales puede no coincidir con el total debido al redondeo de las cifras. La información de este cuadro presenta modificaciones respecto a publicaciones anteriores, debido a la revisión sistemática de cifras que realiza la Secretaría de Educación Pública (SEP) para asegurar que el gasto federal coincida con lo reportado de manera definitiva por las dependencias en los informes de Cuenta Pública de cada ejercicio fiscal, así como con los gobiernos estatales y municipales, y por la estimación del gasto privado a partir de encuestas.

<sup>2/</sup> Comprende también el gasto del nivel posgrado, así como el correspondiente a ciencia y tecnología.

<sup>3/</sup> Incluye el gasto destinado a la capacitación para el trabajo, educación para adultos, cultura y deporte, así como los gastos de la administración central.

<sup>p/</sup> Cifras preliminares. El gasto federal corresponde al presupuesto aprobado para 2021.

Fuente: Secretaría de Educación Pública.

### Evolución del Gasto en educación<sup>1/</sup>

Concepto	2019	2020	2021 <sup>p/</sup>
<b>% Gasto en educación/PIB<sup>1/</sup></b>			
<b>Nacional</b>	<b>6.0</b>	<b>5.9</b>	<b>6.1</b>
Público	4.4	4.8	4.6
- Federal	3.4	3.8	3.6
- Estatal	0.9	1.0	1.0
- Municipal	0.0	0.0	0.0
Privado	1.6	1.1	1.6

<sup>1/</sup> Las cifras difieren respecto a lo publicado en informes previos, debido a que las relaciones respecto al Producto Interno Bruto (PIB) se elaboraron con base en la serie a precios corrientes de cada año obtenida a partir de cálculos trimestrales provenientes del Sistema de Cuentas Nacionales de México (SCNM), mientras que anteriormente se utilizaban datos del PIB provenientes del cálculo anual del SCNM. Asimismo, por la actualización de cifras del gasto estatal y municipal en educación, y del gasto privado. Lo anterior como resultado del proceso de revisión permanente que se realiza sobre los métodos del cálculo de los componentes del gasto educativo nacional. La suma de los parciales puede no coincidir con el total debido al redondeo de las cifras.

<sup>p/</sup> Cifras preliminares. El gasto federal corresponde al Presupuesto Aprobado para 2021.

Fuente: Secretaría de Educación Pública.

22.

## RECURSOS TECNOLÓGICOS



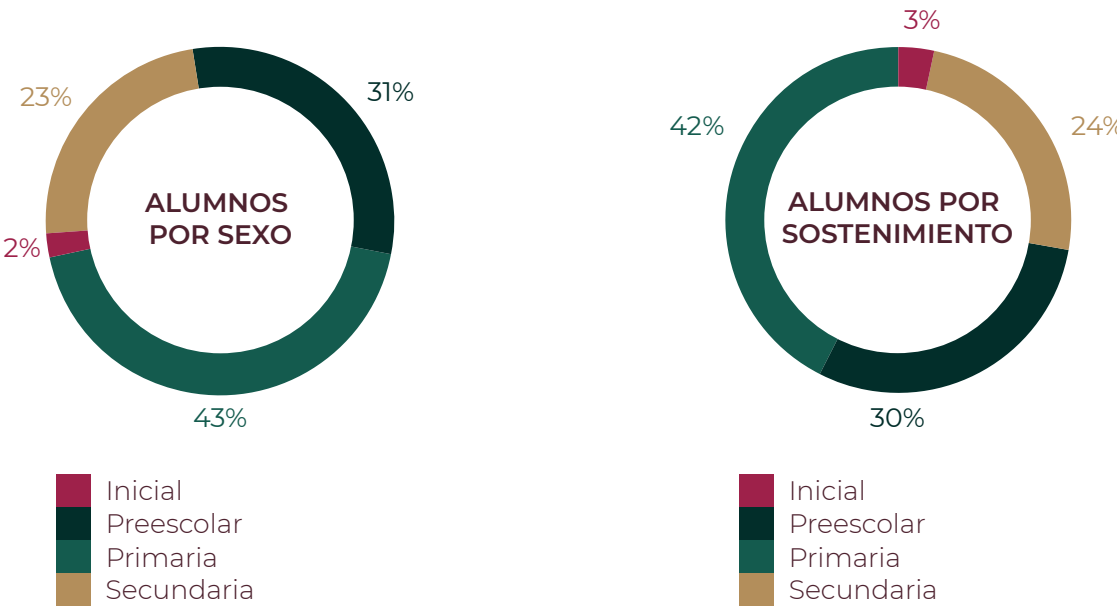
Teniendo como base al Plan Nacional de Desarrollo y el Programa Sectorial de Educación (PSE) 2019-2024, uno de los objetivos del Gobierno Federal en Ciencia y Tecnología es que: promoverá la investigación científica y tecnológica con el fin de fortalecer la colaboración con el sector productivo y el vínculo entre la educación, la ciencia y la tecnología. Para lograrlo, se plantearon las acciones puntuales en el PSE:

Fortalecer la operación de los planteles de educación media superior ubicados en localidades de alta y muy alta marginación con infraestructura, servicios, equipamiento y acceso a las tecnologías de la información, comunicación, conocimiento y aprendizaje digital.

Promover que todas las escuelas de los diferentes tipos, niveles y modalidades, cuenten con material didáctico y tecnologías de la información, comunicación, conocimiento y aprendizaje digitales diseñados para estudiantes con discapacidad.

Ampliar la disponibilidad de las tecnologías de la información, comunicación, conocimiento y aprendizaje digital en el Sistema Educativo Nacional como apoyo al proceso de enseñanza-aprendizaje.

Todo ello gracias a la implementación de procesos innovadores en la enseñanza-aprendizaje, apoyados por las tecnologías de la información, comunicación, conocimiento y aprendizaje digital.



### ESCUELAS POR TIPO DE EQUIPAMIENTO TECNOLÓGICO

Entidad Federativa	ESCUELAS			COMPUTADORAS EN LA ESCUELA				
	Existentes*	Con computadoras**	Con internet	Uso				Con Internet
				Educativo	Docente	Administrativo	Total	
Aguascalientes	1,678	1,542	1,331	18,533	2,405	3,456	24,369	18,631
Baja California	3,914	3,364	3,205	37,104	4,400	8,761	50,254	44,542
Baja California Sur	1,010	845	653	6,189	1,172	1,803	9,149	7,334
Campeche	1,544	1,207	586	14,883	1,045	1,640	17,563	7,140
Coahuila	4,091	2,969	2,260	22,108	3,267	6,476	31,836	24,907
Colima	1,021	826	633	7,285	1,162	1,356	9,803	7,387
Chiapas	13,652	4,521	1,599	20,855	1,794	4,336	26,975	12,986
Chihuahua	5,163	3,731	2,228	37,364	4,035	5,926	47,325	29,966
Ciudad de México	8,503	7,232	7,028	86,949	10,453	24,900	122,302	109,518
Durango	4,226	3,303	1,312	33,357	2,742	4,316	40,401	25,439
Guanajuato	9,821	7,071	4,376	53,562	8,540	10,359	72,461	52,081
Guerrero	9,248	5,041	1,953	22,958	3,515	5,062	31,533	16,787
Hidalgo	6,064	4,744	2,590	43,698	3,731	7,232	54,653	31,443
Jalisco	11,599	8,127	5,942	73,976	13,537	14,811	102,321	72,907
México	18,795	17,318	12,372	208,464	17,519	33,965	259,926	158,223
Michoacán	9,985	4,879	2,559	37,369	3,743	7,272	48,383	30,720
Morelos	3,245	2,579	2,143	22,677	2,563	4,801	29,942	23,357
Nayarit	2,626	1,773	1,017	15,051	1,777	2,378	19,206	11,730
Nuevo León	6,383	4,478	3,622	40,453	7,594	10,789	58,836	50,822
Oaxaca	11,453	3,045	1,417	21,029	1,929	4,297	27,250	15,160
Puebla	10,653	9,448	4,732	76,333	7,226	11,210	94,722	53,182
Querétaro	3,060	2,655	1,853	25,398	3,431	5,147	33,976	24,701
Quintana Roo	1,997	1,127	754	9,949	1,200	2,140	13,289	9,377
San Luis Potosí	6,516	4,745	2,186	37,052	4,676	5,351	47,079	26,525
Sinaloa	4,927	2,924	1,963	18,738	2,432	5,777	26,881	21,844
Sonora	3,946	3,263	2,569	23,479	3,663	5,661	32,744	26,749
Tabasco	4,248	2,194	962	7,460	1,326	3,058	11,837	8,315
Tamaulipas	4,979	3,777	2,915	32,147	4,381	7,384	43,912	35,729
Tlaxcala	1,779	1,532	1,029	21,014	1,979	3,336	26,329	17,267
Veracruz	18,343	9,752	4,870	42,916	6,500	11,368	60,767	40,945
Yucatán	2,971	2,349	1,386	11,258	2,956	3,445	17,659	11,945
Zacatecas	4,248	3,153	1,651	22,218	3,259	3,253	28,727	16,550
<b>Nacional</b>	<b>201,688</b>	<b>135,514</b>	<b>85,696</b>	<b>1,151,826</b>	<b>139,952</b>	<b>231,066</b>	<b>1,522,410</b>	<b>1,044,209</b>

\* Escuelas que reportaron información de tecnología, por lo que no necesariamente coincide con la sección de escuelas de este nivel

\*\* Solamente computadoras en uso

## ESCUELAS POR TIPO DE EQUIPAMIENTO TECNOLÓGICO

Entidad Federativa	ESCUELAS			COMPUTADORAS EN LA ESCUELA				
	Existentes*	Con computadoras**	Con internet	Uso				Con Internet
				Educativo	Docente	Administrativo	Total	
Aguascalientes	1,273	1,176	971	13,389	1,589	2,150	17,123	11,973
Baja California	2,676	2,337	2,189	20,231	2,201	5,273	27,702	23,683
Baja California Sur	761	644	456	3,874	796	1,233	5,903	4,325
Campeche	1,344	1,025	413	12,736	855	1,137	14,724	4,547
Coahuila	3,141	2,161	1,471	9,828	1,619	3,625	15,065	9,567
Colima	792	638	451	5,350	856	862	7,068	4,764
Chiapas	13,040	4,025	1,116	15,021	1,267	3,294	19,582	6,611
Chihuahua	4,309	3,008	1,596	27,182	2,870	4,046	34,098	19,416
Ciudad de México	4,348	3,997	3,834	41,210	3,500	15,104	59,814	50,635
Durango	3,869	3,013	1,027	29,516	2,314	3,482	35,309	20,796
Guanajuato	8,343	5,815	3,133	33,072	6,217	6,414	45,703	27,799
Guerrero	8,804	4,666	1,582	17,620	2,877	4,282	24,777	10,562
Hidalgo	5,257	4,034	1,906	33,554	2,842	5,446	41,842	19,986
Jalisco	9,295	6,149	4,007	46,002	8,743	9,297	64,042	37,679
México	14,573	13,583	8,709	157,364	12,378	25,329	195,071	99,139
Michoacán	8,755	3,820	1,531	22,168	2,280	4,885	29,332	14,315
Morelos	1,780	1,465	1,074	13,134	1,386	2,558	17,078	11,278
Nayarit	2,348	1,534	785	12,295	1,484	1,750	15,529	8,381
Nuevo León	4,941	3,386	2,587	22,608	2,503	6,623	31,734	24,764
Oaxaca	10,860	2,628	1,013	15,836	1,501	3,456	20,791	9,374
Puebla	8,833	7,928	3,253	60,150	5,644	8,249	74,043	34,820
Querétaro	2,116	1,866	1,085	13,704	1,547	2,831	18,082	10,205
Quintana Roo	1,523	782	415	5,337	512	1,195	7,044	3,413
San Luis Potosí	5,815	4,147	1,605	28,049	3,480	3,665	35,194	16,230
Sinaloa	4,324	2,362	1,408	10,555	1,313	3,942	15,810	11,230
Sonora	3,140	2,560	1,879	14,900	2,227	3,519	20,642	15,093
Tabasco	3,886	1,872	646	2,388	771	2,207	5,365	2,259
Tamaulipas	3,799	2,762	1,921	20,559	2,873	5,009	28,441	21,169
Tlaxcala	1,402	1,224	729	17,352	1,747	2,738	21,837	13,240
Veracruz	16,811	8,409	3,553	26,450	4,862	7,827	39,139	21,162
Yucatán	2,302	1,812	871	6,144	2,084	2,055	10,283	5,059
Zacatecas	3,931	2,888	1,399	18,839	2,956	2,682	24,476	12,819
<b>Nacional</b>	<b>168,391</b>	<b>107,716</b>	<b>58,615</b>	<b>776,417</b>	<b>90,094</b>	<b>156,165</b>	<b>1,022,643</b>	<b>586,293</b>

\* Escuelas que reportaron información de tecnología, por lo que no necesariamente coincide con la sección de escuelas de este nivel

\*\* Solamente computadoras en uso

### ESCUELAS POR TIPO DE EQUIPAMIENTO TECNOLÓGICO

Entidad Federativa	ESCUELAS			COMPUTADORAS EN LA ESCUELA				
	Existentes*	Con computadoras**	Con internet	Uso				Con Internet
				Educativo	Docente	Administrativo	Total	
Aguascalientes	405	366	360	5,144	816	1,306	7,246	6,658
Baja California	1,238	1,027	1,016	16,873	2,199	3,488	22,552	20,859
Baja California Sur	249	201	197	2,315	376	570	3,246	3,009
Campeche	200	182	173	2,147	190	503	2,839	2,593
Coahuila	950	808	789	12,280	1,648	2,851	16,771	15,340
Colima	229	188	182	1,935	306	494	2,735	2,623
Chiapas	612	496	483	5,834	527	1,042	7,393	6,375
Chihuahua	854	723	632	10,182	1,165	1,880	13,227	10,550
Ciudad de México	4,155	3,235	3,194	45,739	6,953	9,796	62,488	58,883
Durango	357	290	285	3,841	428	834	5,092	4,643
Guanajuato	1,478	1,256	1,243	20,490	2,323	3,945	26,758	24,282
Guerrero	444	375	371	5,338	638	780	6,756	6,225
Hidalgo	807	710	684	10,144	889	1,786	12,811	11,457
Jalisco	2,304	1,978	1,935	27,974	4,794	5,514	38,279	35,228
México	4,222	3,735	3,663	51,100	5,141	8,636	64,855	59,084
Michoacán	1,230	1,059	1,028	15,201	1,463	2,387	19,051	16,405
Morelos	1,465	1,114	1,069	9,543	1,177	2,243	12,864	12,079
Nayarit	278	239	232	2,756	293	628	3,677	3,349
Nuevo León	1,442	1,092	1,035	17,845	5,091	4,166	27,102	26,058
Oaxaca	593	417	404	5,193	428	841	6,459	5,786
Puebla	1,820	1,520	1,479	16,183	1,582	2,961	20,679	18,362
Querétaro	944	789	768	11,694	1,884	2,316	15,894	14,496
Quintana Roo	474	345	339	4,612	688	945	6,245	5,964
San Luis Potosí	701	598	581	9,003	1,196	1,686	11,885	10,295
Sinaloa	603	562	555	8,183	1,119	1,835	11,071	10,614
Sonora	806	703	690	8,579	1,436	2,142	12,102	11,656
Tabasco	362	322	316	5,072	555	851	6,472	6,056
Tamaulipas	1,180	1,015	994	11,588	1,508	2,375	15,471	14,560
Tlaxcala	377	308	300	3,662	232	598	4,492	4,027
Veracruz	1,532	1,343	1,317	16,466	1,638	3,541	21,628	19,783
Yucatán	669	537	515	5,114	872	1,390	7,376	6,886
Zacatecas	317	265	252	3,379	303	571	4,251	3,731
<b>Nacional</b>	<b>33,297</b>	<b>27,798</b>	<b>27,081</b>	<b>375,409</b>	<b>49,858</b>	<b>74,901</b>	<b>499,767</b>	<b>457,916</b>

\* Escuelas que reportaron información de tecnología, por lo que no necesariamente coincide con la sección de escuelas de este nivel

\*\* Solamente computadoras en uso

### ESCUELAS POR TIPO DE EQUIPAMIENTO TECNOLÓGICO

Entidad Federativa	ESCUELAS			COMPUTADORAS EN LA ESCUELA				
	Existentes*	Con computadoras**	Con internet	Uso				Con Internet
				Educativo	Docente	Administrativo	Total	
Aguascalientes	77	59	56	123	25	166	294	228
Baja California	171	72	69	53	54	206	307	262
Baja California Sur	48	28	26	5	24	78	107	95
Campeche	27	19	18	22	11	62	95	92
Coahuila	132	103	98	157	40	318	511	474
Colima	61	45	43	52	28	127	207	201
Chiapas	110	26	24	11	6	60	77	75
Chihuahua	100	95	94	143	57	273	473	445
Ciudad de México	620	469	423	907	239	1,639	2,785	2,142
Durango	57	45	42	72	12	120	191	147
Guanajuato	119	85	82	67	45	235	347	320
Guerrero	45	36	33	70	4	99	173	133
Hidalgo	66	37	36	133	28	143	299	297
Jalisco	183	167	162	246	93	541	880	795
México	261	202	172	83	25	485	593	475
Michoacán	100	87	82	217	62	326	605	423
Morelos	266	127	102	259	59	220	468	423
Nayarit	38	27	26	44	6	106	156	129
Nuevo León	141	105	101	309	96	359	764	555
Oaxaca	66	36	30	61	22	128	206	180
Puebla	119	100	88	139	63	255	441	386
Querétaro	165	79	77	200	76	213	489	459
Quintana Roo	39	36	34	50	24	97	171	155
San Luis Potosí	59	53	53	20	38	162	220	217
Sinaloa	154	92	87	115	50	262	365	334
Sonora	131	114	103	93	73	396	533	501
Tabasco	49	34	30	25	8	128	155	142
Tamaulipas	156	132	131	314	146	397	857	762
Tlaxcala	37	24	23	58	4	58	120	117
Veracruz	121	100	94	139	47	257	428	383
Yucatán	63	56	53	23	10	161	194	184
Zacatecas	75	53	51	175	21	177	373	288
<b>Nacional</b>	<b>3,856</b>	<b>2,743</b>	<b>2,543</b>	<b>4,385</b>	<b>1,496</b>	<b>8,254</b>	<b>13,884</b>	<b>11,819</b>

\* Escuelas que reportaron información de tecnología, por lo que no necesariamente coincide con la sección de escuelas de este nivel

\*\* Solamente computadoras en uso

### ESCUELAS POR TIPO DE EQUIPAMIENTO TECNOLÓGICO

Entidad Federativa	ESCUELAS			COMPUTADORAS EN LA ESCUELA				
	Existentes*	Con computadoras**	Con internet	Uso				Con Internet
				Educativo	Docente	Administrativo	Total	
Aguascalientes	10	9	9	6	3	49	58	53
Baja California	28	17	17	37	7	74	118	78
Baja California Sur	33	18	17	3	8	54	65	55
Campeche	10	5	5	-	4	27	31	28
Coahuila	32	24	22	11	8	83	102	94
Colima	13	6	6	17	3	16	36	35
Chiapas	92	12	10	7	3	15	25	23
Chihuahua	24	21	21	58	9	86	153	151
Ciudad de México	438	357	313	828	196	1,324	2,348	1,719
Durango	16	15	14	23	7	49	76	72
Guanajuato	57	29	27	38	5	91	134	110
Guerrero	24	21	20	38	2	65	105	85
Hidalgo	14	11	11	19	3	58	80	78
Jalisco	56	50	47	107	42	203	352	288
México	198	142	118	78	20	304	402	294
Michoacán	46	34	30	82	22	129	233	167
Morelos	20	14	13	3	5	44	52	47
Nayarit	23	15	15	40	3	81	124	99
Nuevo León	53	36	34	290	52	187	529	331
Oaxaca	38	24	21	59	19	107	183	158
Puebla	19	17	13	34	22	76	132	94
Querétaro	13	8	8	12	7	29	48	38
Quintana Roo	10	10	8	18	10	43	71	55
San Luis Potosí	27	26	26	4	20	81	105	102
Sinaloa	72	24	23	37	3	78	118	99
Sonora	35	31	28	45	19	144	208	178
Tabasco	28	25	22	23	4	108	135	122
Tamaulipas	51	37	36	175	63	153	391	318
Tlaxcala	28	15	14	45	1	37	83	82
Veracruz	27	21	21	52	4	88	144	125
Yucatán	26	25	23	18	8	66	92	85
Zacatecas	12	10	10	125	2	75	202	128
<b>Nacional</b>	<b>1,573</b>	<b>1,109</b>	<b>1,002</b>	<b>2,332</b>	<b>584</b>	<b>4,024</b>	<b>6,935</b>	<b>5,391</b>

\* Escuelas que reportaron información de tecnología, por lo que no necesariamente coincide con la sección de escuelas de este nivel

\*\* Solamente computadoras en uso

ESCUELAS POR TIPO DE EQUIPAMIENTO TECNOLÓGICO

Entidad Federativa	ESCUELAS			COMPUTADORAS EN LA ESCUELA				
	Existentes*	Con computadoras**	Con internet	Uso				Con Internet
				Educativo	Docente	Administrativo	Total	
Aguascalientes	67	50	47	117	22	117	236	175
Baja California	143	55	52	16	47	132	189	184
Baja California Sur	15	10	9	2	16	24	42	40
Campeche	17	14	13	22	7	35	64	64
Coahuila	100	79	76	146	32	235	409	380
Colima	48	39	37	35	25	111	171	166
Chiapas	18	14	14	4	3	45	52	52
Chihuahua	76	74	73	85	48	187	320	294
Ciudad de México	182	112	110	79	43	315	437	423
Durango	41	30	28	49	5	71	115	75
Guanajuato	62	56	55	29	40	144	213	210
Guerrero	21	15	13	32	2	34	68	48
Hidalgo	52	26	25	114	25	85	219	219
Jalisco	127	117	115	139	51	338	528	507
México	63	60	54	5	5	181	191	181
Michoacán	54	53	52	135	40	197	372	256
Morelos	246	113	89	256	54	176	416	376
Nayarit	15	12	11	4	3	25	32	30
Nuevo León	88	69	67	19	44	172	235	224
Oaxaca	28	12	9	2	3	21	23	22
Puebla	100	83	75	105	41	179	309	292
Querétaro	152	71	69	188	69	184	441	421
Quintana Roo	29	26	26	32	14	54	100	100
San Luis Potosí	32	27	27	16	18	81	115	115
Sinaloa	82	68	64	78	47	184	247	235
Sonora	96	83	75	48	54	252	325	323
Tabasco	21	9	8	2	4	20	20	20
Tamaulipas	105	95	95	139	83	244	466	444
Tlaxcala	9	9	9	13	3	21	37	35
Veracruz	94	79	73	87	43	169	284	258
Yucatán	37	31	30	5	2	95	102	99
Zacatecas	63	43	41	50	19	102	171	160
Nacional	2,283	1,634	1,541	2,053	912	4,230	6,949	6,428

\* Escuelas que reportaron información de tecnología, por lo que no necesariamente coincide con la sección de escuelas de este nivel

\*\* Solamente computadoras en uso

### ESCUELAS POR TIPO DE EQUIPAMIENTO TECNOLÓGICO

Entidad Federativa	ESCUELAS			COMPUTADORAS EN LA ESCUELA				
	Existentes*	Con computadoras**	Con internet	Uso				Con Internet
				Educativo	Docente	Administrativo	Total	
Aguascalientes	562	506	400	1,947	389	831	3,162	2,479
Baja California	1,424	1,176	1,100	5,890	1,031	1,890	8,808	7,763
Baja California Sur	337	266	189	673	202	355	1,215	1,062
Campeche	541	358	175	768	212	356	1,331	927
Coahuila	1,523	981	749	3,416	927	1,379	5,711	4,924
Colima	322	231	160	643	184	266	1,093	855
Chiapas	4,846	954	342	1,782	221	653	2,646	1,740
Chihuahua	1,698	1,092	643	3,641	746	1,122	5,509	3,937
Ciudad de México	3,241	2,519	2,455	11,226	1,853	5,001	18,080	15,818
Durango	1,159	680	250	1,514	263	719	2,495	1,556
Guanajuato	3,800	2,146	1,257	7,016	1,675	2,033	10,724	8,163
Guerrero	3,361	1,377	446	2,084	461	1,082	3,627	2,255
Hidalgo	2,005	1,355	682	4,567	626	1,362	6,552	4,540
Jalisco	4,139	2,732	2,031	8,658	2,103	3,049	13,807	11,037
México	7,126	6,232	3,933	23,672	2,781	7,431	33,872	23,350
Michoacán	3,391	1,293	622	4,012	544	1,398	5,954	4,374
Morelos	1,220	934	708	3,637	623	1,139	5,398	4,433
Nayarit	930	445	231	1,569	288	459	2,316	1,499
Nuevo León	2,441	1,388	1,001	4,533	1,756	2,081	8,370	7,568
Oaxaca	4,079	577	253	1,369	282	540	2,191	1,444
Puebla	4,025	3,680	1,466	18,768	1,322	2,808	22,874	9,702
Querétaro	1,053	884	625	3,210	628	1,170	5,008	4,035
Quintana Roo	673	297	196	1,087	229	388	1,704	1,499
San Luis Potosí	2,284	1,405	651	4,560	873	1,141	6,574	4,216
Sinaloa	1,628	680	446	2,566	403	882	3,851	3,270
Sonora	1,318	937	729	2,483	878	1,204	4,565	3,994
Tabasco	1,572	636	226	1,190	251	572	2,013	1,480
Tamaulipas	1,776	1,144	904	6,510	804	1,200	8,514	6,208
Tlaxcala	629	472	210	1,516	346	414	2,276	1,295
Veracruz	6,072	2,710	1,152	5,007	1,177	1,961	8,143	5,331
Yucatán	1,007	764	364	1,397	604	719	2,720	1,961
Zacatecas	1,431	773	387	2,920	582	543	4,042	2,388
<b>Nacional</b>	<b>71,613</b>	<b>41,624</b>	<b>24,983</b>	<b>143,831</b>	<b>25,264</b>	<b>46,148</b>	<b>215,145</b>	<b>155,103</b>

\* Escuelas que reportaron información de tecnología, por lo que no necesariamente coincide con la sección de escuelas de este nivel

\*\* Solamente computadoras en uso



### ESCUELAS POR TIPO DE EQUIPAMIENTO TECNOLÓGICO

Entidad Federativa	ESCUELAS			COMPUTADORAS EN LA ESCUELA				
	Existentes*	Con computadoras**	Con internet	Uso				Con Internet
				Educativo	Docente	Administrativo	Total	
Aguascalientes	391	353	249	501	170	403	1,069	597
Baja California	883	714	643	977	360	757	2,093	1,799
Baja California Sur	241	194	119	152	88	169	409	281
Campeche	464	294	117	179	155	228	558	296
Coahuila	1,130	673	448	537	388	513	1,431	1,090
Colima	231	158	91	156	114	122	392	223
Chiapas	4,593	758	153	407	95	325	827	256
Chihuahua	1,329	807	397	579	406	514	1,499	796
Ciudad de México	1,067	933	897	790	176	1,758	2,724	2,243
Durango	988	553	125	577	151	431	1,159	406
Guanajuato	3,112	1,613	732	1,944	1,074	903	3,921	2,232
Guerrero	3,183	1,236	306	719	270	847	1,836	651
Hidalgo	1,672	1,074	414	1,677	392	868	2,937	1,416
Jalisco	3,021	1,861	1,193	2,792	994	1,532	5,318	3,571
México	4,859	4,366	2,115	9,309	1,301	4,452	15,062	7,280
Michoacán	2,878	879	228	849	201	661	1,711	693
Morelos	642	502	288	1,203	328	444	1,975	1,234
Nayarit	797	332	122	808	198	230	1,236	558
Nuevo León	1,725	922	578	761	402	771	1,934	1,542
Oaxaca	3,825	409	90	260	156	293	709	226
Puebla	3,151	2,996	804	15,044	890	1,779	17,713	5,439
Querétaro	640	530	284	397	195	471	1,063	612
Quintana Roo	496	189	91	210	48	149	407	227
San Luis Potosí	1,955	1,152	404	2,104	554	646	3,304	1,510
Sinaloa	1,416	485	251	688	108	416	1,212	789
Sonora	1,002	676	469	399	522	630	1,551	1,141
Tabasco	1,433	518	110	97	100	335	532	130
Tamaulipas	1,233	717	493	3,368	416	558	4,342	2,443
Tlaxcala	459	356	97	797	278	261	1,336	516
Veracruz	5,415	2,180	634	1,537	776	1,010	3,323	1,210
Yucatán	698	539	145	319	336	323	978	335
Zacatecas	1,310	672	293	2,152	488	374	3,013	1,513
<b>Nacional</b>	<b>56,239</b>	<b>29,641</b>	<b>13,380</b>	<b>52,289</b>	<b>12,130</b>	<b>23,173</b>	<b>87,574</b>	<b>43,255</b>

\* Escuelas que reportaron información de tecnología, por lo que no necesariamente coincide con la sección de escuelas de este nivel

\*\* Solamente computadoras en uso

### ESCUELAS POR TIPO DE EQUIPAMIENTO TECNOLÓGICO

Entidad Federativa	ESCUELAS			COMPUTADORAS EN LA ESCUELA				
	Existentes*	Con computadoras**	Con internet	Uso				Con Internet
				Educativo	Docente	Administrativo	Total	
Aguascalientes	171	153	151	1,446	219	428	2,093	1,882
Baja California	541	462	457	4,913	671	1,133	6,715	5,964
Baja California Sur	96	72	70	521	114	186	806	781
Campeche	77	64	58	589	57	128	773	631
Coahuila	393	308	301	2,879	539	866	4,280	3,834
Colima	91	73	69	487	70	144	701	632
Chiapas	253	196	189	1,375	126	328	1,819	1,484
Chihuahua	369	285	246	3,062	340	608	4,010	3,141
Ciudad de México	2,174	1,586	1,558	10,436	1,677	3,243	15,356	13,575
Durango	171	127	125	937	112	288	1,336	1,150
Guanajuato	688	533	525	5,072	601	1,130	6,803	5,931
Guerrero	178	141	140	1,365	191	235	1,791	1,604
Hidalgo	333	281	268	2,890	234	494	3,615	3,124
Jalisco	1,118	871	838	5,866	1,109	1,517	8,489	7,466
México	2,267	1,866	1,818	14,363	1,480	2,979	18,810	16,070
Michoacán	513	414	394	3,163	343	737	4,243	3,681
Morelos	578	432	420	2,434	295	695	3,423	3,199
Nayarit	133	113	109	761	90	229	1,080	941
Nuevo León	716	466	423	3,772	1,354	1,310	6,436	6,026
Oaxaca	254	168	163	1,109	126	247	1,482	1,218
Puebla	874	684	662	3,724	432	1,029	5,161	4,263
Querétaro	413	354	341	2,813	433	699	3,945	3,423
Quintana Roo	177	108	105	877	181	239	1,297	1,272
San Luis Potosí	329	253	247	2,456	319	495	3,270	2,706
Sinaloa	212	195	195	1,878	295	466	2,639	2,481
Sonora	316	261	260	2,084	356	574	3,014	2,853
Tabasco	139	118	116	1,093	151	237	1,481	1,350
Tamaulipas	543	427	411	3,142	388	642	4,172	3,765
Tlaxcala	170	116	113	719	68	153	940	779
Veracruz	657	530	518	3,470	401	951	4,820	4,121
Yucatán	309	225	219	1,078	268	396	1,742	1,626
Zacatecas	121	101	94	768	94	169	1,029	875
<b>Nacional</b>	<b>15,374</b>	<b>11,983</b>	<b>11,603</b>	<b>91,542</b>	<b>13,134</b>	<b>22,975</b>	<b>127,571</b>	<b>111,848</b>

\* Escuelas que reportaron información de tecnología, por lo que no necesariamente coincide con la sección de escuelas de este nivel

\*\* Solamente computadoras en uso

## ESCUELAS POR TIPO DE EQUIPAMIENTO TECNOLÓGICO

Entidad Federativa	ESCUELAS			COMPUTADORAS EN LA ESCUELA				
	Existentes*	Con computadoras**	Con internet	Uso				Con Internet
				Educativo	Docente	Administrativo	Total	
Aguascalientes	676	635	565	6,524	1,261	1,015	8,800	6,730
Baja California	1,622	1,484	1,429	14,818	2,220	3,249	20,285	18,060
Baja California Sur	422	366	287	2,006	649	599	3,254	2,596
Campeche	694	567	256	3,395	473	502	4,370	2,240
Coahuila	1,795	1,275	901	8,041	1,625	1,894	11,560	8,992
Colima	463	384	296	2,694	571	366	3,631	2,877
Chiapas	6,615	1,993	639	8,220	852	1,477	10,549	4,478
Chihuahua	2,509	1,785	1,020	15,762	2,149	1,894	19,805	11,327
Ciudad de México	3,257	2,937	2,856	36,278	5,099	9,686	51,063	44,425
Durango	2,134	1,783	652	11,941	1,662	1,685	15,288	8,255
Guanajuato	4,123	3,177	1,865	16,990	3,268	3,629	23,887	16,415
Guerrero	4,159	2,261	941	10,953	1,953	1,894	14,800	7,989
Hidalgo	2,810	2,241	1,188	20,561	2,024	2,558	25,143	13,000
Jalisco	5,376	3,467	2,366	23,514	4,434	4,353	32,301	23,158
México	7,614	7,198	5,223	92,733	8,496	13,516	114,745	65,267
Michoacán	4,864	2,337	1,202	18,441	1,971	2,439	22,850	14,316
Morelos	1,211	1,000	853	9,406	1,103	1,362	11,871	8,784
Nayarit	1,099	799	468	4,404	1,046	726	6,176	4,220
Nuevo León	2,702	2,057	1,691	12,729	3,417	3,979	20,125	17,555
Oaxaca	5,015	1,349	588	6,784	841	1,279	8,904	4,765
Puebla	4,267	3,536	1,819	20,467	2,826	3,782	27,068	16,050
Querétaro	1,323	1,192	777	8,921	1,485	1,691	12,097	8,945
Quintana Roo	867	472	291	3,127	469	590	4,186	3,119
San Luis Potosí	2,649	1,840	902	13,321	2,089	1,775	17,185	9,274
Sinaloa	2,234	1,347	907	6,899	1,049	1,822	9,766	8,337
Sonora	1,769	1,560	1,176	10,866	1,710	1,758	14,304	10,978
Tabasco	1,883	903	362	2,567	529	973	4,069	2,940
Tamaulipas	2,251	1,766	1,328	12,004	2,427	2,809	17,240	14,435
Tlaxcala	729	690	489	9,867	1,122	923	11,912	7,467
Veracruz	8,826	4,239	2,091	17,792	3,130	3,793	24,715	15,838
Yucatán	1,301	1,000	603	3,940	1,532	1,082	6,554	4,487
Zacatecas	1,626	1,324	724	10,255	1,970	1,166	13,391	7,674
<b>Nacional</b>	<b>88,885</b>	<b>58,964</b>	<b>36,755</b>	<b>446,220</b>	<b>65,452</b>	<b>80,266</b>	<b>591,894</b>	<b>394,993</b>

\* Escuelas que reportaron información de tecnología, por lo que no necesariamente coincide con la sección de escuelas de este nivel

\*\* Solamente computadoras en uso

### ESCUELAS POR TIPO DE EQUIPAMIENTO TECNOLÓGICO

Entidad Federativa	ESCUELAS			COMPUTADORAS EN LA ESCUELA				
	Existentes*	Con computadoras**	Con internet	Uso				Con Internet
				Educativo	Docente	Administrativo	Total	
Aguascalientes	572	534	465	4,566	900	604	6,070	4,266
Baja California	1,276	1,167	1,115	8,281	1,298	1,979	11,556	9,947
Baja California Sur	338	296	217	1,127	489	388	2,004	1,452
Campeche	633	507	197	2,684	393	323	3,400	1,345
Coahuila	1,539	1,042	672	3,626	926	962	5,514	3,406
Colima	402	334	246	1,939	430	230	2,599	1,871
Chiapas	6,409	1,820	471	5,986	603	1,083	7,672	2,096
Chihuahua	2,252	1,562	832	11,947	1,673	1,296	14,916	7,563
Ciudad de México	2,016	1,907	1,834	16,898	1,853	6,041	24,792	19,522
Durango	2,051	1,707	576	10,552	1,469	1,421	13,442	6,518
Guanajuato	3,700	2,794	1,484	9,156	2,327	2,233	13,716	7,220
Guerrero	4,014	2,135	816	8,978	1,702	1,627	12,307	5,686
Hidalgo	2,551	1,996	952	16,691	1,641	1,881	20,213	8,636
Jalisco	4,726	2,867	1,769	11,887	2,282	2,282	16,451	8,544
México	6,361	6,009	4,046	71,560	6,203	10,250	88,013	40,577
Michoacán	4,439	1,958	830	11,751	1,258	1,610	14,618	7,289
Morelos	797	639	497	5,958	669	662	7,289	4,529
Nayarit	1,020	730	401	3,364	923	533	4,820	2,982
Nuevo León	2,332	1,737	1,377	5,130	1,213	2,428	8,771	6,607
Oaxaca	4,827	1,211	454	4,576	663	986	6,225	2,329
Puebla	3,727	3,070	1,363	14,407	2,150	2,825	19,382	9,352
Querétaro	1,086	963	553	4,000	628	823	5,451	2,902
Quintana Roo	708	355	177	1,270	205	240	1,715	831
San Luis Potosí	2,443	1,648	716	9,783	1,611	1,150	12,544	5,247
Sinaloa	2,054	1,176	738	3,694	591	1,114	5,399	4,133
Sonora	1,535	1,348	967	7,519	1,079	967	9,561	6,466
Tabasco	1,771	796	257	610	310	681	1,601	606
Tamaulipas	1,913	1,455	1,019	7,746	1,810	1,961	11,517	8,980
Tlaxcala	599	571	374	8,269	1,007	709	9,985	5,742
Veracruz	8,378	3,822	1,680	11,839	2,436	2,599	16,874	8,612
Yucatán	1,102	827	441	2,009	1,230	597	3,836	1,985
Zacatecas	1,549	1,254	657	8,890	1,842	1,004	11,736	6,263
<b>Nacional</b>	<b>79,120</b>	<b>50,237</b>	<b>28,193</b>	<b>296,693</b>	<b>43,814</b>	<b>53,489</b>	<b>393,989</b>	<b>213,504</b>

\* Escuelas que reportaron información de tecnología, por lo que no necesariamente coincide con la sección de escuelas de este nivel

\*\* Solamente computadoras en uso

### ESCUELAS POR TIPO DE EQUIPAMIENTO TECNOLÓGICO

Entidad Federativa	ESCUELAS			COMPUTADORAS EN LA ESCUELA				
	Existentes*	Con computadoras**	Con internet	Uso				Con Internet
				Educativo	Docente	Administrativo	Total	
Aguascalientes	104	101	100	1,958	361	411	2,730	2,464
Baja California	346	317	314	6,537	922	1,270	8,729	8,113
Baja California Sur	84	70	70	879	160	211	1,250	1,144
Campeche	61	60	59	711	80	179	970	895
Coahuila	256	233	229	4,415	699	932	6,046	5,586
Colima	61	50	50	755	141	136	1,032	1,006
Chiapas	206	173	168	2,234	249	394	2,877	2,382
Chihuahua	257	223	188	3,815	476	598	4,889	3,764
Ciudad de México	1,241	1,030	1,022	19,380	3,246	3,645	26,271	24,903
Durango	83	76	76	1,389	193	264	1,846	1,737
Guanajuato	423	383	381	7,834	941	1,396	10,171	9,195
Guerrero	145	126	125	1,975	251	267	2,493	2,303
Hidalgo	259	245	236	3,870	383	677	4,930	4,364
Jalisco	650	600	597	11,627	2,152	2,071	15,850	14,614
México	1,253	1,189	1,177	21,173	2,293	3,266	26,732	24,690
Michoacán	425	379	372	6,690	713	829	8,232	7,027
Morelos	414	361	356	3,448	434	700	4,582	4,255
Nayarit	79	69	67	1,040	123	193	1,356	1,238
Nuevo León	370	320	314	7,599	2,204	1,551	11,354	10,948
Oaxaca	188	138	134	2,208	178	293	2,679	2,436
Puebla	540	466	456	6,060	676	957	7,686	6,698
Querétaro	237	229	224	4,921	857	868	6,646	6,043
Quintana Roo	159	117	114	1,857	264	350	2,471	2,288
San Luis Potosí	206	192	186	3,538	478	625	4,641	4,027
Sinaloa	180	171	169	3,205	458	708	4,367	4,204
Sonora	234	212	209	3,347	631	791	4,743	4,512
Tabasco	112	107	105	1,957	219	292	2,468	2,334
Tamaulipas	338	311	309	4,258	617	848	5,723	5,455
Tlaxcala	130	119	115	1,598	115	214	1,927	1,725
Veracruz	448	417	411	5,953	694	1,194	7,841	7,226
Yucatán	199	173	162	1,931	302	485	2,718	2,502
Zacatecas	77	70	67	1,365	128	162	1,655	1,411
<b>Nacional</b>	<b>9,765</b>	<b>8,727</b>	<b>8,562</b>	<b>149,527</b>	<b>21,638</b>	<b>26,777</b>	<b>197,905</b>	<b>181,489</b>

\* Escuelas que reportaron información de tecnología, por lo que no necesariamente coincide con la sección de escuelas de este nivel

\*\* Solamente computadoras en uso

### ESCUELAS POR TIPO DE EQUIPAMIENTO TECNOLÓGICO

Entidad Federativa	ESCUELAS			COMPUTADORAS EN LA ESCUELA				
	Existentes*	Con computadoras**	Con internet	Uso				Con Internet
				Educativo	Docente	Administrativo	Total	
Aguascalientes	363	342	310	9,939	730	1,444	12,113	9,194
Baja California	697	632	607	16,343	1,095	3,416	20,854	18,457
Baja California Sur	203	185	151	3,505	297	771	4,573	3,581
Campeche	282	263	137	10,698	349	720	11,767	3,881
Coahuila	641	610	512	10,494	675	2,885	14,054	10,517
Colima	175	166	134	3,896	379	597	4,872	3,454
Chiapas	2,081	1,548	594	10,842	715	2,146	13,703	6,693
Chihuahua	856	759	471	17,818	1,083	2,637	21,538	14,257
Ciudad de México	1,385	1,307	1,294	38,538	3,262	8,574	50,374	47,133
Durango	876	795	368	19,830	805	1,792	22,427	15,481
Guanajuato	1,779	1,663	1,172	29,489	3,552	4,462	37,503	27,183
Guerrero	1,683	1,367	533	9,851	1,097	1,987	12,933	6,410
Hidalgo	1,183	1,111	684	18,437	1,053	3,169	22,659	13,606
Jalisco	1,901	1,761	1,383	41,558	6,907	6,868	55,333	37,917
México	3,794	3,686	3,044	91,976	6,217	12,533	110,716	69,131
Michoacán	1,630	1,162	653	14,699	1,166	3,109	18,974	11,607
Morelos	548	518	480	9,375	778	2,080	12,205	9,717
Nayarit	559	502	292	9,034	437	1,087	10,558	5,882
Nuevo León	1,099	928	829	22,882	2,325	4,370	29,577	25,144
Oaxaca	2,293	1,083	546	12,815	784	2,350	15,949	8,771
Puebla	2,242	2,132	1,359	36,959	3,015	4,365	44,339	27,044
Querétaro	519	500	374	13,067	1,242	2,073	16,382	11,262
Quintana Roo	418	322	233	5,685	478	1,065	7,228	4,604
San Luis Potosí	1,524	1,447	580	19,151	1,676	2,273	23,100	12,818
Sinaloa	911	805	523	9,158	930	2,811	12,899	9,903
Sonora	728	652	561	10,037	1,002	2,303	13,342	11,276
Tabasco	744	621	344	3,678	538	1,385	5,600	3,753
Tamaulipas	796	735	552	13,319	1,004	2,978	17,301	14,324
Tlaxcala	384	346	307	9,573	507	1,941	12,021	8,388
Veracruz	3,324	2,703	1,533	19,978	2,146	5,357	27,481	19,393
Yucatán	600	529	366	5,898	810	1,483	8,191	5,313
Zacatecas	1,116	1,003	489	8,868	686	1,367	10,921	6,200
<b>Nacional</b>	<b>37,334</b>	<b>32,183</b>	<b>21,415</b>	<b>557,390</b>	<b>47,740</b>	<b>96,398</b>	<b>701,487</b>	<b>482,294</b>

\* Escuelas que reportaron información de tecnología, por lo que no necesariamente coincide con la sección de escuelas de este nivel

\*\* Solamente computadoras en uso

### ESCUELAS POR TIPO DE EQUIPAMIENTO TECNOLÓGICO

Entidad Federativa	ESCUELAS			COMPUTADORAS EN LA ESCUELA				
	Existentes*	Con computadoras**	Con internet	Uso				Con Internet
				Educativo	Docente	Administrativo	Total	
Aguascalientes	300	280	248	8,316	516	1,094	9,926	7,057
Baja California	489	439	414	10,936	536	2,463	13,935	11,859
Baja California Sur	149	136	103	2,592	211	622	3,425	2,537
Campeche	237	219	94	9,873	303	559	10,735	2,878
Coahuila	440	422	329	5,654	297	2,067	8,018	4,977
Colima	146	140	108	3,238	309	494	4,041	2,635
Chiapas	1,946	1,435	482	8,621	566	1,871	11,058	4,236
Chihuahua	704	618	346	14,598	782	2,150	17,530	10,906
Ciudad de México	827	800	790	22,694	1,275	5,981	29,950	27,151
Durango	814	738	312	18,364	687	1,581	20,632	13,800
Guanajuato	1,474	1,379	890	21,934	2,811	3,187	27,932	18,237
Guerrero	1,583	1,274	440	7,885	903	1,743	10,529	4,140
Hidalgo	1,020	953	529	15,167	806	2,639	18,612	9,856
Jalisco	1,492	1,371	998	31,216	5,425	5,280	41,921	25,276
México	3,155	3,066	2,430	76,417	4,854	10,323	91,594	50,988
Michoacán	1,392	949	443	9,486	799	2,485	12,770	6,166
Morelos	321	310	276	5,970	384	1,408	7,762	5,468
Nayarit	508	457	247	8,083	360	906	9,349	4,742
Nuevo León	831	691	598	16,427	836	3,237	20,500	16,284
Oaxaca	2,170	984	448	10,941	663	2,070	13,674	6,661
Puebla	1,936	1,845	1,073	30,665	2,582	3,569	36,816	19,935
Querétaro	377	365	240	9,295	717	1,508	11,520	6,653
Quintana Roo	309	228	139	3,839	249	763	4,851	2,300
San Luis Potosí	1,390	1,321	459	16,158	1,295	1,788	19,241	9,371
Sinaloa	782	677	396	6,136	611	2,334	9,081	6,209
Sonora	568	505	415	6,937	607	1,778	9,322	7,308
Tabasco	654	533	257	1,658	357	1,083	3,097	1,401
Tamaulipas	602	553	373	9,270	584	2,337	12,191	9,428
Tlaxcala	316	282	244	8,241	461	1,731	10,433	6,900
Veracruz	2,991	2,386	1,218	13,022	1,646	4,130	18,798	11,215
Yucatán	476	421	262	3,798	510	1,069	5,377	2,654
Zacatecas	1,060	952	439	7,672	624	1,229	9,525	4,915
<b>Nacional</b>	<b>31,459</b>	<b>26,729</b>	<b>16,040</b>	<b>425,103</b>	<b>33,566</b>	<b>75,479</b>	<b>534,145</b>	<b>324,143</b>

\* Escuelas que reportaron información de tecnología, por lo que no necesariamente coincide con la sección de escuelas de este nivel

\*\* Solamente computadoras en uso

## ESCUELAS POR TIPO DE EQUIPAMIENTO TECNOLÓGICO

Entidad Federativa	ESCUELAS			COMPUTADORAS EN LA ESCUELA				
	Existentes*	Con computadoras**	Con internet	Uso				Con Internet
				Educativo	Docente	Administrativo	Total	
Aguascalientes	63	62	62	1,623	214	350	2,187	2,137
Baja California	208	193	193	5,407	559	953	6,919	6,598
Baja California Sur	54	49	48	913	86	149	1,148	1,044
Campeche	45	44	43	825	46	161	1,032	1,003
Coahuila	201	188	183	4,840	378	818	6,036	5,540
Colima	29	26	26	658	70	103	831	819
Chiapas	135	113	112	2,221	149	275	2,645	2,457
Chihuahua	152	141	125	3,220	301	487	4,008	3,351
Ciudad de México	558	507	504	15,844	1,987	2,593	20,424	19,982
Durango	62	57	56	1,466	118	211	1,795	1,681
Guanajuato	305	284	282	7,555	741	1,275	9,571	8,946
Guerrero	100	93	93	1,966	194	244	2,404	2,270
Hidalgo	163	158	155	3,270	247	530	4,047	3,750
Jalisco	409	390	385	10,342	1,482	1,588	13,412	12,641
México	639	620	614	15,559	1,363	2,210	19,122	18,143
Michoacán	238	213	210	5,213	367	624	6,204	5,441
Morelos	227	208	204	3,405	394	672	4,443	4,249
Nayarit	51	45	45	951	77	181	1,209	1,140
Nuevo León	268	237	231	6,455	1,489	1,133	9,077	8,860
Oaxaca	123	99	98	1,874	121	280	2,275	2,110
Puebla	306	287	286	6,294	433	796	7,523	7,109
Querétaro	142	135	134	3,772	525	565	4,862	4,609
Quintana Roo	109	94	94	1,846	229	302	2,377	2,304
San Luis Potosí	134	126	121	2,993	381	485	3,859	3,447
Sinaloa	129	128	127	3,022	319	477	3,818	3,694
Sonora	160	147	146	3,100	395	525	4,020	3,968
Tabasco	90	88	87	2,020	181	302	2,503	2,352
Tamaulipas	194	182	179	4,049	420	641	5,110	4,896
Tlaxcala	68	64	63	1,332	46	210	1,588	1,488
Veracruz	333	317	315	6,956	500	1,227	8,683	8,178
Yucatán	124	108	104	2,100	300	414	2,814	2,659
Zacatecas	56	51	50	1,196	62	138	1,396	1,285
Nacional	5,875	5,454	5,375	132,287	14,174	20,919	167,342	158,151

\* Escuelas que reportaron información de tecnología, por lo que no necesariamente coincide con la sección de escuelas de este nivel

\*\* Solamente computadoras en uso



### ESCUELAS POR TIPO DE EQUIPAMIENTO TECNOLÓGICO

Entidad Federativa	ESCUELAS			COMPUTADORAS EN LA ESCUELA				
	Existentes*	Con computadoras**	Con internet	Uso				Con Internet
				Educativo	Docente	Administrativo	Total	
Aguascalientes	252	237	198	7,691	591	1,717	9,999	9,337
Baja California	335	326	317	17,132	1,241	3,781	22,154	21,180
Baja California Sur	146	129	106	3,512	263	1,053	4,828	4,450
Campeche	134	130	118	6,382	472	1,148	8,002	7,461
Coahuila	597	566	414	15,168	969	3,387	19,524	17,587
Colima	157	154	126	4,770	492	1,011	6,273	5,888
Chiapas	1,007	832	402	19,852	744	4,450	25,046	15,090
Chihuahua	542	516	379	20,545	1,244	3,924	25,713	22,245
Ciudad de México	455	433	428	45,296	7,931	12,568	65,795	63,343
Durango	332	328	225	9,929	663	2,193	12,785	10,514
Guanajuato	1,139	1,124	912	43,437	2,501	6,366	52,304	48,388
Guerrero	779	723	381	11,718	974	2,471	15,163	10,993
Hidalgo	504	500	410	19,671	1,557	4,104	25,332	21,013
Jalisco	771	752	741	45,878	5,242	10,715	61,835	58,742
México	1,862	1,650	1,416	65,366	4,666	16,608	86,640	77,031
Michoacán	725	627	510	20,719	1,287	4,764	26,770	22,315
Morelos	301	292	285	10,579	764	2,517	13,860	12,513
Nayarit	292	220	180	4,876	318	1,292	6,486	5,217
Nuevo León	434	409	370	19,848	2,842	5,380	28,070	25,500
Oaxaca	770	761	531	17,634	854	3,055	21,543	15,898
Puebla	1,717	1,624	1,096	39,130	2,842	5,241	47,213	35,812
Querétaro	258	251	231	15,071	1,271	3,011	19,353	18,497
Quintana Roo	242	218	174	6,566	438	1,816	8,820	8,304
San Luis Potosí	483	367	297	13,014	1,053	2,768	16,835	14,230
Sinaloa	442	421	330	14,970	1,118	3,657	19,745	18,963
Sonora	292	265	248	10,607	1,063	2,537	14,207	13,212
Tabasco	323	291	210	7,931	520	1,871	10,322	8,075
Tamaulipas	414	411	376	15,877	1,208	4,015	21,100	19,431
Tlaxcala	174	172	163	7,127	461	1,669	9,257	7,620
Veracruz	1,799	1,457	990	29,430	1,442	6,615	37,487	31,585
Yucatán	425	387	217	7,513	726	2,290	10,529	9,027
Zacatecas	299	291	251	8,626	623	1,658	10,907	9,179
<b>Nacional</b>	<b>18,402</b>	<b>16,864</b>	<b>13,032</b>	<b>585,865</b>	<b>48,380</b>	<b>129,652</b>	<b>763,897</b>	<b>668,640</b>

\* Escuelas que reportaron información de tecnología, por lo que no necesariamente coincide con la sección de escuelas de este nivel

\*\* Solamente computadoras en uso

### ESCUELAS POR TIPO DE EQUIPAMIENTO TECNOLÓGICO

Entidad Federativa	ESCUELAS			COMPUTADORAS EN LA ESCUELA				
	Existentes*	Con computadoras**	Con internet	Uso				Con Internet
				Educativo	Docente	Administrativo	Total	
Aguascalientes	178	164	125	5,503	365	1,084	6,952	6,409
Baja California	133	127	121	10,929	680	1,903	13,512	12,770
Baja California Sur	112	96	73	2,698	150	823	3,671	3,302
Campeche	90	86	74	5,377	419	911	6,707	6,172
Coahuila	353	334	186	7,174	427	1,712	9,313	7,980
Colima	103	101	74	3,689	350	727	4,766	4,440
Chiapas	888	725	298	14,141	484	3,350	17,975	8,246
Chihuahua	367	345	213	15,233	870	2,705	18,808	15,940
Ciudad de México	173	155	154	28,547	5,722	8,275	42,544	40,756
Durango	255	251	149	7,734	490	1,776	10,000	7,929
Guanajuato	774	765	561	31,917	1,401	3,727	37,045	33,836
Guerrero	711	656	314	8,734	690	1,937	11,361	7,382
Hidalgo	368	364	279	15,245	1,156	3,075	19,476	15,667
Jalisco	424	412	406	30,651	3,496	6,213	40,360	37,566
México	1,381	1,173	942	42,688	2,702	10,670	56,060	47,663
Michoacán	498	403	288	13,681	784	3,132	17,597	14,065
Morelos	79	75	72	5,646	409	1,275	7,330	6,176
Nayarit	179	118	83	3,186	161	826	4,173	3,156
Nuevo León	217	195	159	11,706	940	2,965	15,611	13,458
Oaxaca	665	657	430	14,652	636	2,505	17,793	12,368
Puebla	1,301	1,223	698	28,802	1,955	3,596	34,353	23,328
Querétaro	133	127	108	8,789	429	1,283	10,501	9,834
Quintana Roo	168	144	103	4,500	211	1,350	6,061	5,610
San Luis Potosí	163	138	114	7,300	438	1,524	9,262	7,510
Sinaloa	328	310	220	10,860	665	2,773	14,298	13,612
Sonora	180	163	146	6,879	618	1,827	9,324	8,459
Tabasco	244	213	133	4,224	145	1,230	5,599	3,492
Tamaulipas	197	195	163	8,895	523	2,086	11,504	10,074
Tlaxcala	107	105	97	5,412	354	1,343	7,109	5,648
Veracruz	1,418	1,080	616	15,791	567	3,921	20,279	15,077
Yucatán	321	283	114	4,410	456	1,427	6,293	4,882
Zacatecas	254	248	209	7,290	530	1,327	9,147	7,474
<b>Nacional</b>	<b>12,762</b>	<b>11,431</b>	<b>7,722</b>	<b>204,711</b>	<b>12,523</b>	<b>45,060</b>	<b>262,294</b>	<b>211,886</b>

\* Escuelas que reportaron información de tecnología, por lo que no necesariamente coincide con la sección de escuelas de este nivel

\*\* Solamente computadoras en uso

## ESCUELAS POR TIPO DE EQUIPAMIENTO TECNOLÓGICO

Entidad Federativa	ESCUELAS			COMPUTADORAS EN LA ESCUELA				
	Existentes*	Con computadoras**	Con internet	Uso				Con Internet
				Educativo	Docente	Administrativo	Total	
Aguascalientes	74	73	73	2,188	226	633	3,047	2,928
Baja California	202	199	196	6,203	561	1,878	8,642	8,410
Baja California Sur	34	33	33	814	113	230	1,157	1,148
Campeche	44	44	44	1,005	53	237	1,295	1,289
Coahuila	244	232	228	7,994	542	1,675	10,211	9,607
Colima	54	53	52	1,081	142	284	1,507	1,448
Chiapas	119	107	104	5,711	260	1,100	7,071	6,844
Chihuahua	175	171	166	5,312	374	1,219	6,905	6,305
Ciudad de México	282	278	274	16,749	2,209	4,293	23,251	22,587
Durango	77	77	76	2,195	173	417	2,785	2,585
Guanajuato	365	359	351	11,520	1,100	2,639	15,259	14,552
Guerrero	68	67	67	2,984	284	534	3,802	3,611
Hidalgo	136	136	131	4,426	401	1,029	5,856	5,346
Jalisco	347	340	335	15,227	1,746	4,502	21,475	21,176
México	481	477	474	22,678	1,964	5,938	30,580	29,368
Michoacán	227	224	222	7,038	503	1,632	9,173	8,250
Morelos	222	217	213	4,933	355	1,242	6,530	6,337
Nayarit	113	102	97	1,690	157	466	2,313	2,061
Nuevo León	217	214	211	8,142	1,902	2,415	12,459	12,042
Oaxaca	105	104	101	2,982	218	550	3,750	3,530
Puebla	416	401	398	10,328	887	1,645	12,860	12,484
Querétaro	125	124	123	6,282	842	1,728	8,852	8,663
Quintana Roo	74	74	71	2,066	227	466	2,759	2,694
San Luis Potosí	320	229	183	5,714	615	1,244	7,573	6,720
Sinaloa	114	111	110	4,110	453	884	5,447	5,351
Sonora	112	102	102	3,728	445	710	4,883	4,753
Tabasco	79	78	77	3,707	375	641	4,723	4,583
Tamaulipas	217	216	213	6,982	685	1,929	9,596	9,357
Tlaxcala	67	67	66	1,715	107	326	2,148	1,972
Veracruz	381	377	374	13,639	875	2,694	17,208	16,508
Yucatán	104	104	103	3,103	270	863	4,236	4,145
Zacatecas	45	43	42	1,336	93	331	1,760	1,705
Nacional	5,640	5,433	5,310	175,378	17,662	41,721	234,761	224,977

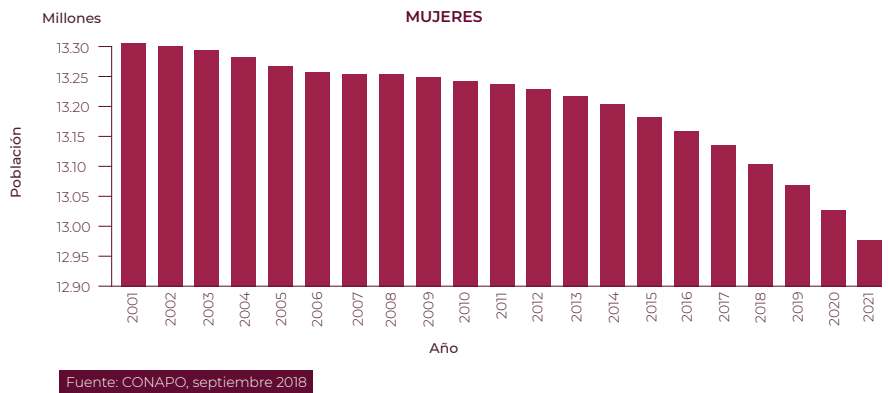
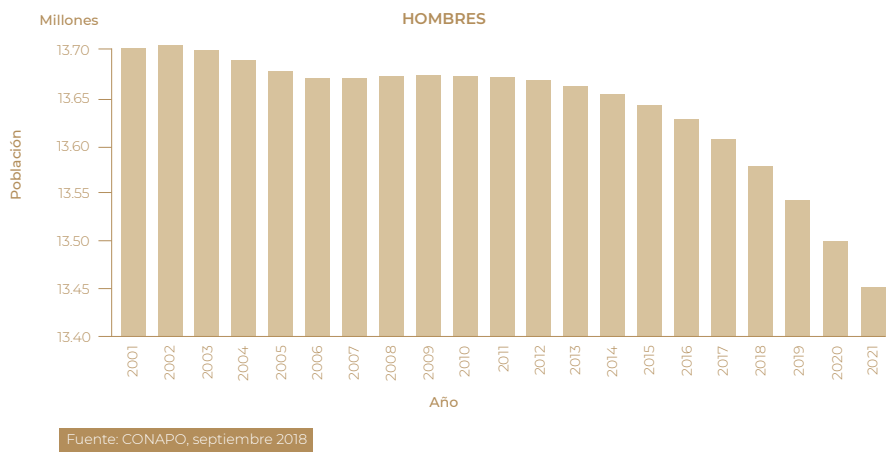
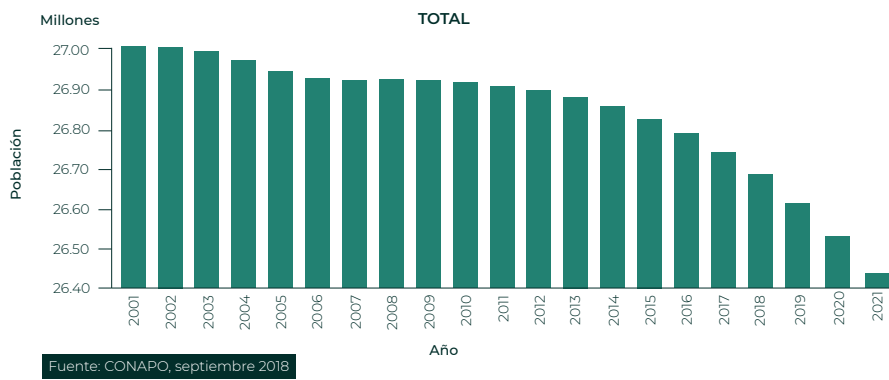
\* Escuelas que reportaron información de tecnología, por lo que no necesariamente coincide con la sección de escuelas de este nivel

\*\* Solamente computadoras en uso

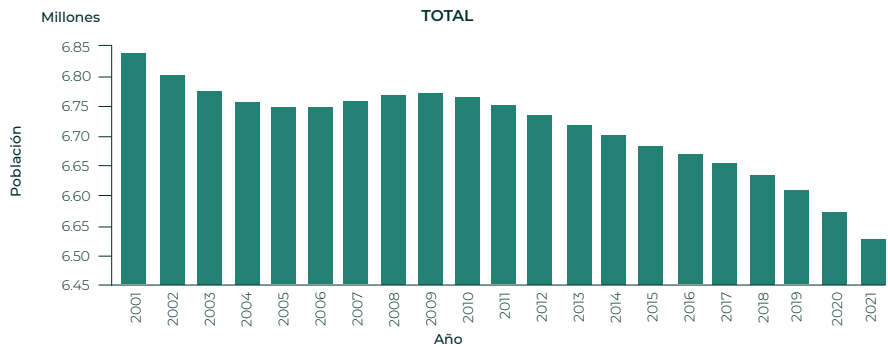
23.

DEMOGRAFÍA

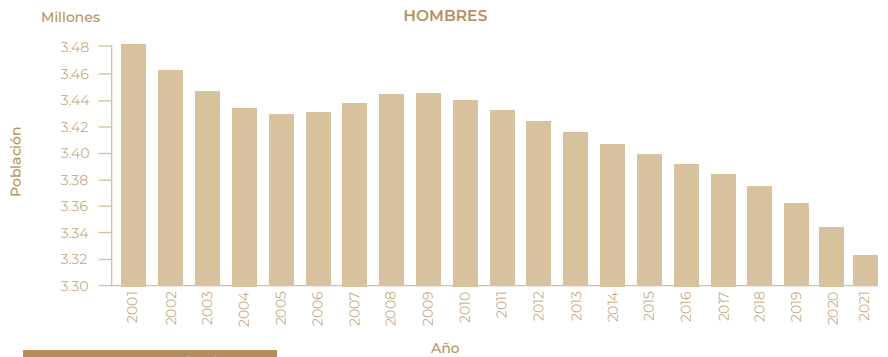
POBLACIÓN DE 3 A 14 AÑOS DE EDAD



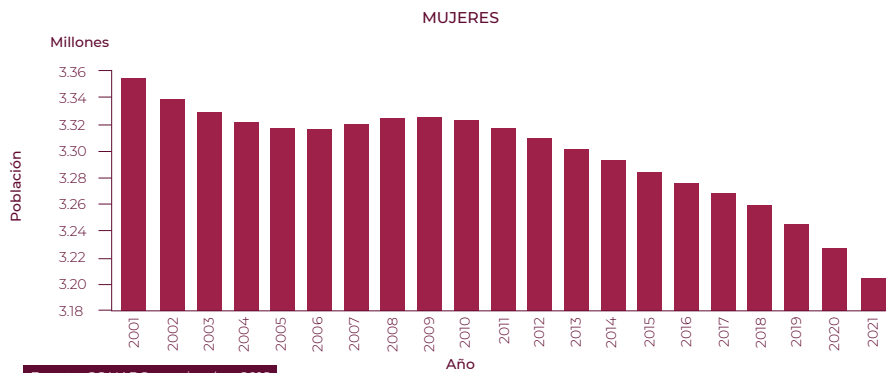
POBLACIÓN DE 3 A 5 AÑOS DE EDAD



Fuente: CONAPO, septiembre 2018

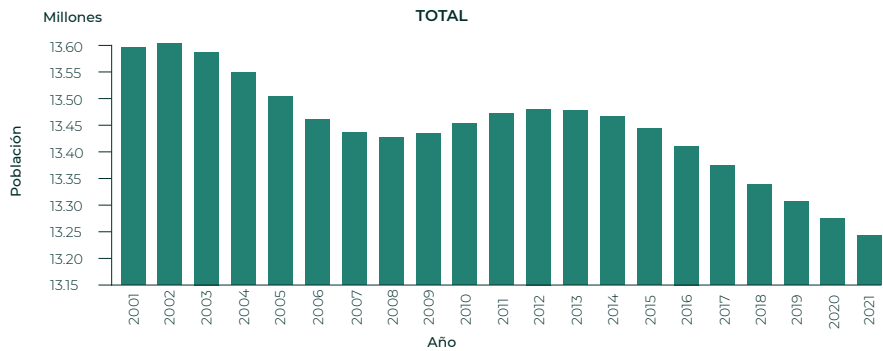


Fuente: CONAPO, septiembre 2018

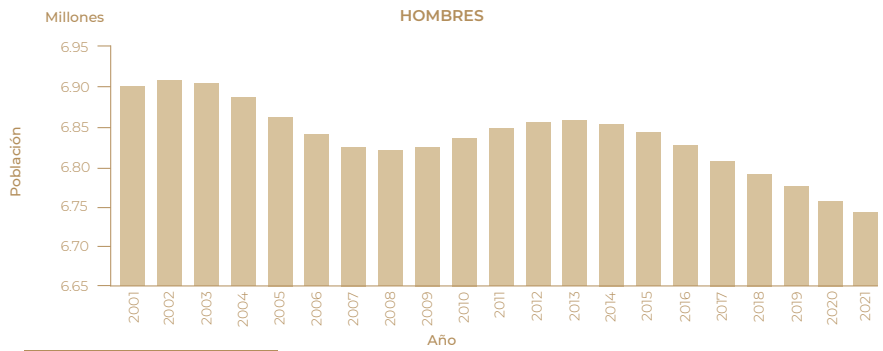


Fuente: CONAPO, septiembre 2018

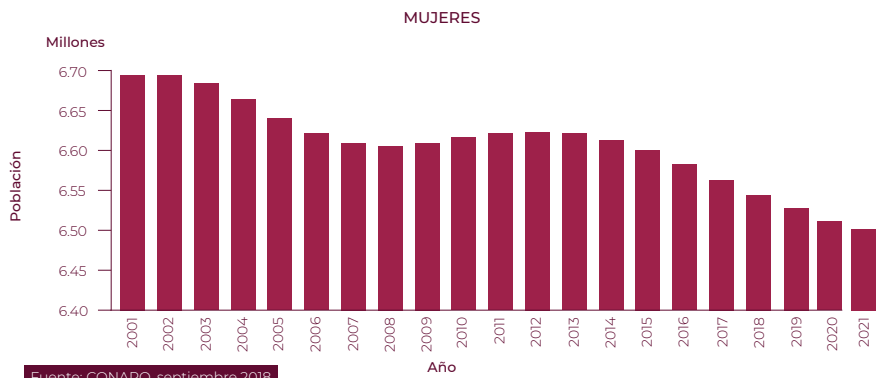
POBLACIÓN DE 6 A 11 AÑOS DE EDAD



Fuente: CONAPO, septiembre 2018

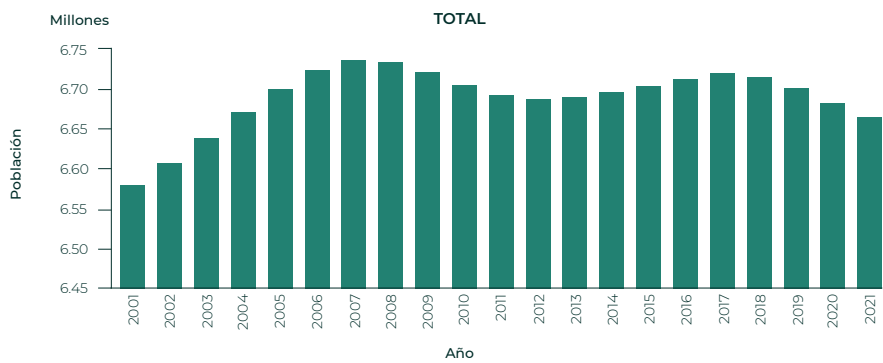


Fuente: CONAPO, septiembre 2018

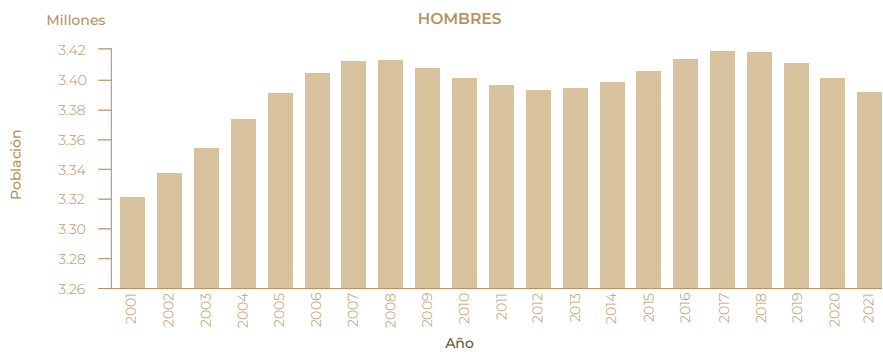


Fuente: CONAPO, septiembre 2018

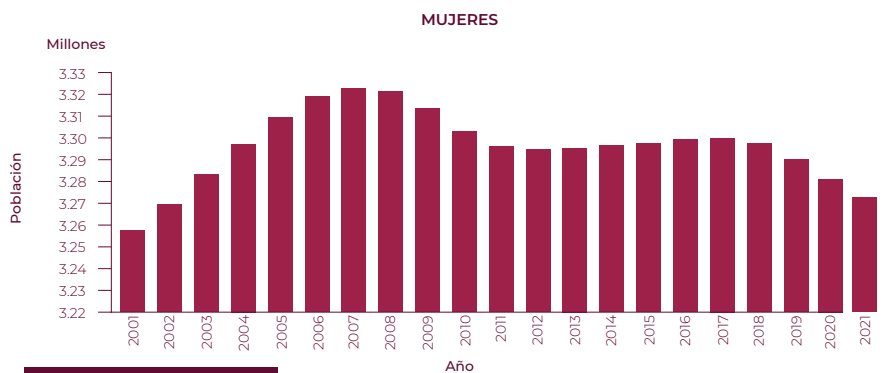
POBLACIÓN DE 12 A 14 AÑOS DE EDAD



Fuente: CONAPO, septiembre 2018



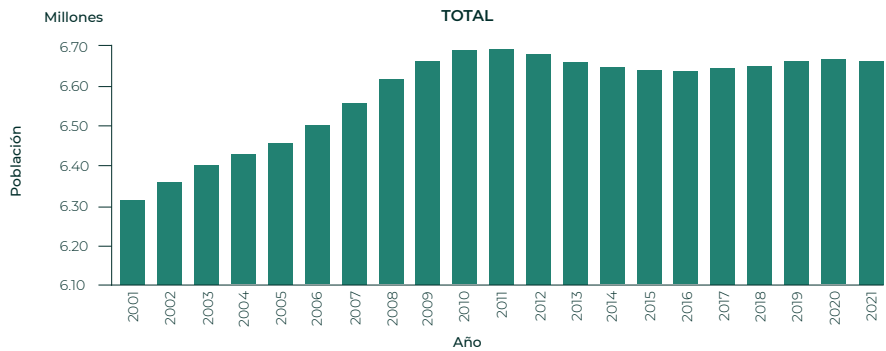
Fuente: CONAPO, septiembre 2018



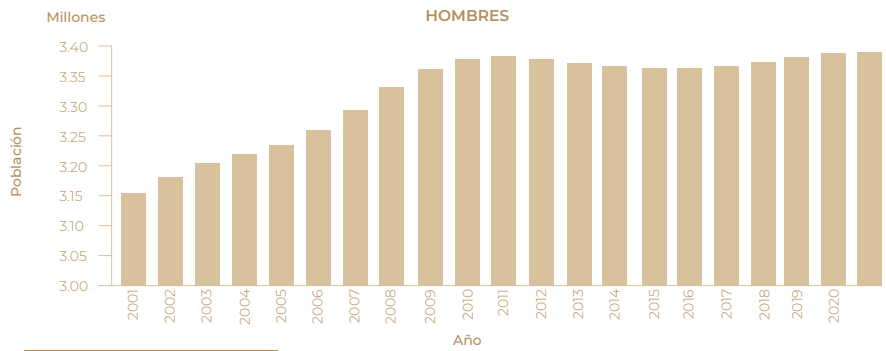
Fuente: CONAPO, septiembre 2018



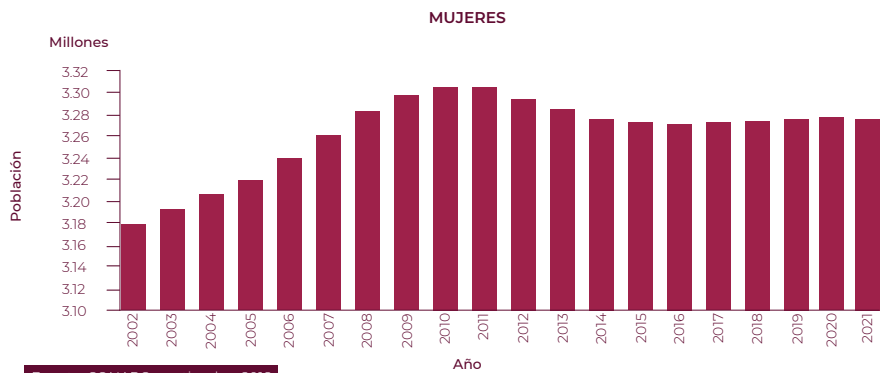
POBLACIÓN DE 15 A 17 AÑOS DE EDAD



Fuente: CONAPO, septiembre 2018

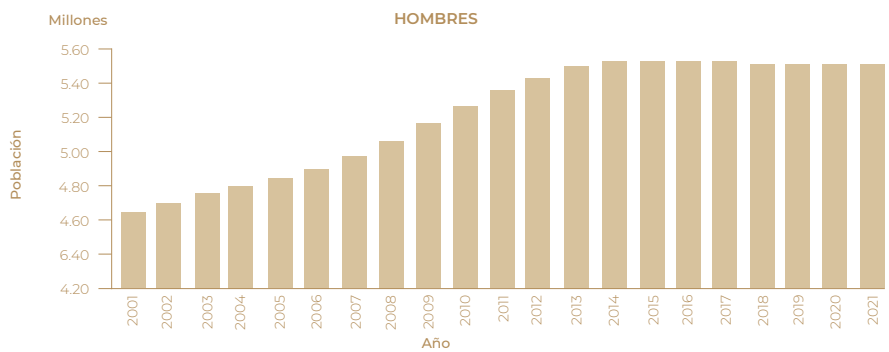
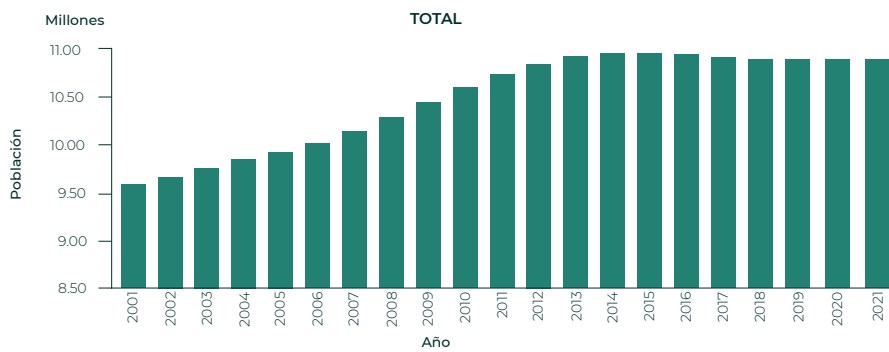


Fuente: CONAPO, septiembre 2018



Fuente: CONAPO, septiembre 2018

POBLACIÓN DE 18 A 22 AÑOS DE EDAD



# GLOSARIO

**ABANDONO ESCOLAR (INDICADOR EDUCATIVO).** Número de alumnos que dejan la escuela en el ciclo escolar, por cada cien alumnos que se matricularon al inicio de cursos de ese mismo nivel educativo.

**ABSORCIÓN (INDICADOR EDUCATIVO).** Número de alumnos de nuevo ingreso a primer grado de un nivel educativo, por cada cien alumnos egresados del nivel y ciclo inmediatos anteriores.

**AGENTE EDUCATIVO COMUNITARIO (CONAFE).** Miembro de la comunidad que atiende al grupo de preescolar en la Modalidad de Centro Infantil Comunitario.

**ALUMNO,NA / ESTUDIANTE / EDUCANDO.** Persona matriculada en alguno de los tipos, niveles, servicios y modalidades del Sistema Educativo Nacional que recibe conocimientos y orientación de un docente.

**ALUMNO DE NUEVO INGRESO.** Educando que se integra por primera vez en cualquier grado escolar.

**ALUMNO CON DISCAPACIDAD.** Educandos que por razón congénita o adquirida presenta una o más deficiencias de carácter físico, mental, intelectual o sensorial, ya sea permanente o temporal y que al interactuar con las barreras que le impone el entorno social, pueda impedir su inclusión plena y efectiva, en igualdad de condiciones con los demás.

**ALUMNO CON NECESIDADES EDUCATIVAS ESPECIALES.** Es aquel o aquella que presenta un desempeño escolar significativamente distinto en relación con sus compañeros de grupos, por lo que requiere que se incorporen a su proceso educativo mayores y/o distintos recursos con el fin de lograr su participación y aprendizaje, y alcanzar así los propósitos educativos. Estos recursos pueden ser: profesionales (por ejemplo: personal de educación especial, de otras instancias gubernamentales o particulares), materiales (por ejemplo: mobiliario específico, prótesis, material didáctico), arquitectónicos (por ejemplo: rampas, aumento de dimensión de puertas, baños adaptados) y curriculares (adecuaciones en la metodología, contenidos, propósitos y evaluación). Las necesidades educativas especiales que presente el alumno pueden ser temporales o permanentes y pueden o no estar asociadas a una discapacidad o aptitudes sobresalientes.

**ANALFABETISMO (INDICADOR EDUCATIVO).** Número de personas de 15 años y más que no saben leer ni escribir un recado, por cada cien personas de la población total del mismo grupo de edad.

**APTITUDES SOBRESALIENTES.** Es aquél o aquella que destacan significativamente del grupo educativo y social al que pertenecen en uno o más de los siguientes campos del quehacer humano: científico-tecnológico, humanístico-social, artístico y/o de acción motriz. Estos alumnos por sus características presentan necesidades específicas y pueden presentar necesidades educativas especiales dependiendo del contexto y de la atención educativa que se les brinde. Para potencializar sus capacidades y satisfacer sus necesidades e intereses se requiere de apoyos complementarios escolares y extraescolares.

**BACHILLERATO GENERAL.** Es la educación de tipo medio superior, que prepara al estudiante en todos los campos de formación; con la finalidad de que pueda cursar posteriormente estudios del tipo superior. Con duración de dos o tres años.

**BACHILLERATO GENERAL CON FORMACIÓN PARA EL TRABAJO.** Son aquellas sedes cuyo programa de estudio depende de módulos (en lugar de asignaturas), incorporado al enfoque de educación basada en

normas de competencia laboral. Los estudiantes cursan un total de cuatro módulos, a partir de su tercer semestre; dichos módulos son autocontenidos y no necesariamente deben ser cursados en secuencia.

**BACHILLERATO TECNOLÓGICO.** Nivel educativo, cuyo modelo se centra en el aprendizaje sustentado en el constructivismo, con tres componentes básicos: Formación básica, formación propedéutica y formación profesional.

**BAJA VISIÓN.** La discapacidad visual moderada y la discapacidad visual grave se reagrupan comúnmente bajo el término «baja visión»; la baja visión y la ceguera representan conjuntamente el total de casos de discapacidad visual. Con arreglo a la Clasificación Internacional de Enfermedades (CIE-10, actualización y revisión de 2006), la función visual se subdivide en cuatro niveles:

- visión normal;
- discapacidad visual moderada;
- discapacidad visual grave;
- ceguera

**BECA.** Apoyo económico temporal que se concede al estudiante para que realice estudios o investigaciones; éstas pueden ser otorgadas por organismos públicos o privados.

**CAPACITACIÓN PARA EL TRABAJO.** Estudios que procuran la adquisición de conocimientos, habilidades o destrezas, que permiten desarrollar a quien la recibe una actividad productiva demandada en el mercado, mediante alguna ocupación u oficio calificados.

**CEGUERA.** La ceguera es una deficiencia sensorial que se caracteriza porque quien la padece tiene total o seriamente dañado el sistema visual. Más específicamente hablamos de alumnos con ceguera para referimos a aquellos que no ven o que tienen una ligera percepción de luz (pueden ser capaces de distinguir entre luz y oscuridad, pero no la forma de los objetos). La ceguera requiere de apoyos específicos como textos en Braille, ábaco Kramer, bastón, perro guía, etcétera.

**CENTRO DE ATENCIÓN MÚLTIPLE (CAM).** Servicio que ofrece Educación Básica (Inicial, Preescolar, Primaria y en algunas entidades federativas educación secundaria) así como formación para la vida y el trabajo; a niñas, niños y jóvenes con discapacidad, discapacidad múltiple y trastornos graves del desarrollo; condiciones que dificultan su ingreso en escuelas regulares. Su atención requiere de la elaboración de programas y materiales de apoyo didáctico, así como de recursos adicionales necesarios para el logro de su autónoma convivencia social y productiva. Se considera “Múltiple” por la variedad de recursos especializados que ofrece para asegurar el proceso educativo de los alumnos; por la diversidad de necesidades educativas especiales que pueden manifestar los alumnos con discapacidades transitorias o definitivas, y por la posibilidad de que en un centro escolar existan dos o tres niveles educativos: inicial, preescolar o primaria; en escuelas de turno matutino, vespertino, continuo y por alternativas de atención que podría ser de tiempo completo. Opera en dos modalidades: básico y laboral.

**CENTRO DE DESARROLLO INFANTIL (CENDI).** Establecimiento donde se proporciona atención directa y alimentación a los infantes que tienen de 43 días de nacidos a cinco años once meses de edad. Comprende tres servicios de acuerdo con la edad del niño: de 43 días a un año once meses son lactantes; de dos años a tres años once meses, maternas, y de cuatro años a cinco años once meses corresponden a jardín de niños.

**COBERTURA (TASA BRUTA DE ESCOLARIZACIÓN).** Número total de alumnos en un nivel educativo al inicio del ciclo escolar, por cada cien personas del grupo de población con la edad reglamentaria para cursar ese nivel.

**COLEGIO NACIONAL DE EDUCACIÓN PROFESIONAL TÉCNICA (CONALEP).** Institución de tipo medio superior cuya finalidad es formar profesionales técnicos bachiller con el fin de que se incorporen al sector productivo o continuar con estudios superiores. Los estudios que se imparten son propedéuticos y terminales. Se cursan en tres años.

**DISCAPACIDAD INTELECTUAL.** Función intelectual que se encuentra significativamente por debajo del promedio, que coexiste con la limitación de la habilidad adaptativa, y que se manifiesta en etapas tempranas del desarrollo.

**DISCAPACIDAD FÍSICA (MOTRIZ).** Secuela de una afección en el sistema neuromuscular a nivel central o periférico, dando como resultado alteraciones en el control del movimiento y la postura; también llamada neuromotora o motriz.

**DOCENTE.** Es la persona que estimula, potencia, conduce o facilita el proceso de construcción de saberes (conocimientos, habilidades, valores, actitudes, emociones) entre los alumnos a partir de un programa de estudio específico.

**DOCTORADO.** Es el más alto grado académico dentro del sistema educativo nacional, los programas de este nivel tienen como objetivo preparar al estudiante para proporcionarle una sólida formación disciplinaria, ya sea para el ejercicio académico o profesional del más alto nivel. Su antecedente es la maestría, aunque en algunos casos puede cursarse después de la licenciatura siempre y cuando la autoridad educativa correspondiente lo apruebe.

**EDUCACIÓN BÁSICA.** Tipo educativo en el Sistema Educativo Nacional. Es el primer tramo formativo obligatorio que comprende el mayor número de años de escolaridad; está compuesta por los niveles: inicial, preescolar (general, indígena, cursos comunitarios), primaria (general, indígena, cursos comunitarios) y secundaria (general, técnica y telesecundaria). Los rangos de edad típicos para cursar los niveles educativos son: inicial, de 0 a 2 años 11 meses; preescolar, de 3 a 5 años; primaria, de 6 a 11 años; y, secundaria, 12 a 14 años.

**EDUCACIÓN ESPECIAL.** Servicio educativo destinado a personas con discapacidad, transitoria o definitiva, así como a aquellas con aptitudes sobresalientes, que busca atender a los educandos de manera adecuada a sus propias condiciones, con equidad social incluyente y con perspectiva de género.

**EDUCACIÓN FÍSICA.** en la Educación Básica constituye una forma de intervención pedagógica que se extiende como práctica social y humanista; estimula las experiencias de los alumnos, sus acciones y conductas motrices expresadas mediante formas intencionadas de movimiento; es decir, favorece las experiencias motrices de los niños y adolescentes, sus gustos, motivaciones, aficiones, necesidades de movimiento e interacción con otros en los patios y áreas definidas en las escuelas del país, así como en las diferentes actividades de su vida cotidiana.

**EDUCACIÓN INDÍGENA.** Servicio brindado a niñas y niños hablantes de alguna lengua nacional indígena, independientemente de que sean bilingües con diversos niveles de dominio del español. Propicia la reflexión de idiomas y desarrolla los usos del lenguaje mediante la impartición de la asignatura de Lengua Indígena en lenguas nativas, para fortalecer el desempeño escolar de los niños y las niñas hablantes de lenguas indígenas.

**EDUCACIÓN INICIAL.** Servicio educativo que se brinda a infantes menores de 3 años de edad, con el propósito de potencializar su desarrollo integral y armónico en un ambiente rico en experiencias formativas, educativas y afectivas, lo que les permitirá adquirir habilidades, hábitos, valores, así como desarrollar su autonomía, creatividad y actitudes necesarias en su desempeño personal y social.

**EDUCACIÓN MEDIA SUPERIOR O DE TIPO MEDIO SUPERIOR.** Tipo educativo que comprende los niveles de bachillerato, de profesional técnico bachiller y los equivalentes a éste, así como la educación profesional que no requiere bachillerato o sus equivalentes. El grupo de edad típico para cursar este tipo educativo es de 15 a 17 años.

**EDUCACIÓN PARA ADULTOS.** Está destinada a individuos de quince años y más que no hayan cursado o concluido la educación primaria y secundaria. Se presta a través de servicios de alfabetización, educación primaria y secundaria, así como la formación para el trabajo, con las particularidades adecuadas a dicha población.

**EDUCACIÓN PARA MIGRANTES.** Es un modelo educativo que aplica en los niveles de preescolar y primaria, específico para la población infantil que acompaña a sus padres a campamentos agrícolas temporales. Este modelo presenta contenidos esenciales para hacer posible el aprovechamiento de los niños durante su estancia en los campamentos.

**EDUCACIÓN PREESCOLAR.** Nivel educativo del tipo básico, en el cual se busca el desarrollo integral y equilibrado que facilita la relación de las niñas y los niños con sus pares y con adultos. Promueve la socialización y la afectividad, las capacidades de comunicación, el pensamiento matemático, el conocimiento de los entornos natural y social, el desarrollo y enriquecimiento físico y psicomotriz, así como la expresión artística. Es obligatoria y antecede la educación primaria. El grupo de edad típico para cursar este nivel educativo es de 3 a 5 años.

**EDUCACIÓN PRIMARIA.** Nivel educativo del tipo básico, en el cual se sientan las bases en áreas fundamentales para la adquisición de conocimientos posteriores, esto es, el dominio de la lectoescritura, el conocimiento matemático, aritmético y geométrico, el conocimiento básico de las ciencias naturales y sociales, el conocimiento del cuerpo, las posibilidades motrices y las emociones, las artes y las relaciones interpersonales. Es obligatoria y antecede la educación secundaria. El grupo de edad típico para cursar este nivel educativo es de 6 a 11 años.

**EDUCACIÓN PROFESIONAL TÉCNICA.** Nivel educativo de tipo medio superior en el que se prepara a técnicos en actividades industriales y de servicios. Tiene como antecedente la secundaria. Los estudios que se imparten son propedéuticos y de carácter terminal. El tiempo en que se cursa varía de dos a cuatro años y su propósito es formar al educando para que se incorpore al mercado de trabajo. Al mismo tiempo se pretende que el alumno adquiera los conocimientos necesarios que le permitan –si así lo desea– optar por una educación de tipo superior.

**EDUCACIÓN SECUNDARIA.** Nivel educativo del tipo básico, en el cual se proporcionan los conocimientos necesarios para que quien egrese pueda realizar estudios del tipo medio superior o se incorpore al sector productivo. Su antecedente obligatorio es la educación primaria y se cursa en tres años en los siguientes servicios: general, técnica, secundaria para trabajadores, telesecundaria, comunitaria o las modalidades regionales autorizadas por la Secretaría de Educación Pública.

**EDUCACIÓN SUPERIOR O DE TIPO SUPERIOR.** Es el tipo educativo que se imparte después de la educación media superior; está compuesto por los niveles: técnico superior universitario o profesional asociado, licenciatura, especialidad, maestría y doctorado, así como la educación normal en todas sus especialidades. El grupo de edad típico para cursar este tipo educativo es de 18 a 23 años.

**EDUCACIÓN TECNOLÓGICA.** Estudios de carácter técnico que, de acuerdo con el nivel educativo en que se cursen, pueden abarcar desde la capacitación para el trabajo hasta la formación y preparación para el ejercicio profesional en las áreas agropecuaria, industrial, forestal, del mar y de servicios.

**EFICIENCIA TERMINAL (INDICADOR EDUCATIVO).** Número de alumnos que egresan de un determinado nivel educativo en un ciclo escolar, por cada cien alumnos inscritos en la cohorte escolar inicial del mismo nivel.

**ESCUELA.** Centro de aprendizaje comunitario en el que se construyen y convergen saberes, se intercambian valores, normas, culturas y formas de convivencia en la comunidad y en la Nación.

**ESPECIALIDAD.** Tiene como antecedente académico el título de licenciatura, o cubrir el total de créditos de la licenciatura cuando se curse como opción de titulación de ésta; dirigida a la formación de individuos capacitados para el estudio y tratamiento de problemas específicos de un área particular en una profesión, pudiendo referirse a conocimientos y habilidades de una disciplina básica o actividades específicas de una profesión determinada.

**FINANCIAMIENTO.** Recursos económicos, producto de los esfuerzos presupuestarios del sector público, del particular y de los fondos provenientes de fuentes externas, destinadas a financiar las actividades del Sistema Educativo Nacional.

**FORMACIÓN PARA EL TRABAJO.** Son aquellas sedes que procuran la adquisición de conocimientos, habilidades o destrezas, que permiten a quien la recibe desarrollar una actividad productiva demandada en el mercado, mediante alguna ocupación u oficio calificados.

**GRADO ESCOLAR.** Etapa de un nivel educativo al que le corresponde un conjunto de conocimientos específicos.

**GRADO PROMEDIO DE ESCOLARIDAD (INDICADOR EDUCATIVO).** Promedio de grados escolares aprobados por la población de 15 años y más (unidad de medida: grados).

**GRUPO.** Conjunto de alumnos que cursan, en un mismo espacio educativo y con igual horario, las asignaturas o cursos establecidos en un plan o programa de estudios correspondiente a un grado escolar. \*En el caso de preescolar, el programa de estudios no contempla una estructura por asignaturas sino por campos formativos y competencias relacionadas con los mismos.



**HIPOACUSIA.** La pérdida auditiva de 26 a 89 decibeles, como umbral promedio para las frecuencias intermedias del audiograma.

**INSTITUCIÓN DE EDUCACIÓN SUPERIOR (IES).** Centro de educación superior que comprende las escuelas que imparten estudios de licenciatura, especialidad, maestría y doctorado, avalados por el Estado. Una institución incluye recursos humanos, materiales y financieros.

**LICENCIATURA.** Nivel de educación superior, que capacita al estudiante para el ejercicio de una profesión. Tiene como antecedente inmediato el bachillerato y su duración puede ser de cuatro a seis años. Se divide en los servicios de licenciatura en educación normal, licenciatura universitaria y tecnológica.

**LICENCIATURA EN EDUCACIÓN NORMAL.** Es el servicio educativo que prepara al personal docente para la enseñanza en educación inicial, preescolar, primaria, secundaria, especial, física, artística, tecnológica y primaria intercultural bilingüe; tiene una duración de cuatro o hasta cinco años.

**LÍDER PARA LA EDUCACIÓN COMUNITARIA.** Joven de 16 a 29 años de edad, preferentemente originario a la región a la que se asigna para que preste su servicio social en localidades atendidas por el CONAFE y que ha pasado por un proceso de capacitación y formación inicial relacionada al desarrollo de habilidades para la enseñanza. Impartiendo clases en una comunidad rural (mestiza o indígena), o en un campamento de jornaleros agrícolas migrantes, campamento agrícola migrante, circo o albergue indígena.

**MAESTRÍA.** Un programa educativo de este nivel está dirigido a la formación de individuos capacitados para el estudio y tratamiento de problemas específicos de un área particular de una profesión, pudiendo referirse a conocimientos y habilidades de una disciplina básica o a actividades específicas de una profesión determinada, generalmente. Como antecedente exige el título de licenciatura o haber cubierto el total de créditos de la licenciatura, cuando se curse como opción de titulación de ésta.

**MAESTRO.** (*Véase docente*).

**MATRÍCULA.** Conjunto de alumnos inscritos durante un ciclo escolar en una escuela.

**MODALIDAD EDUCATIVA.** Es la primera gran división del Sistema Educativo Nacional que indica de qué manera se imparte la educación; para ello, ésta se divide en tres: modalidad escolarizada y no escolarizada, y hay una tercera en que se conjuntan las dos anteriores, a la cual se denomina modalidad mixta.

**MODALIDAD ESCOLARIZADA.** Es el conjunto de servicios educativos que se imparten en las instituciones educativas, lo cual implica proporcionar un espacio físico para recibir formación académica de manera sistemática y requiere de instalaciones que cubran las características que la autoridad educativa señala en el acuerdo específico de que se trate. Tiene las opciones presencial e intensiva.

**MODALIDAD MIXTA.** La combinación de las modalidades escolarizada y no escolarizada, se caracteriza por su flexibilidad para cursar las asignaturas o módulos que integran el plan de estudios, ya sea de manera presencial o no presencial.

**MODALIDAD NO ESCOLARIZADA (Sistema abierto).** La destinada a estudiantes que no asisten a la formación en el campo institucional. Esta falta de presencia es sustituida por la institución mediante

elementos que permiten lograr su formación a distancia, por lo que el grado de apertura y flexibilidad del modelo depende de los recursos didácticos de autoacceso, del equipo de informática y telecomunicaciones y del personal docente.

**MULTIGRADO(Tipo de organización).** Escuelas en donde un docente imparte más de un grado, y aquéllas donde el número de grupos es mayor al número de docentes.

**NIVEL EDUCATIVO.** Cada una de las etapas o fases que conforman un tipo educativo. En educación media superior y superior, se refiere a fases de desarrollo educativo independientes, las cuales pueden ser propedéuticas o terminales.

**NORMAL DE EDUCACIÓN PREESCOLAR.** Forma educadoras y educadores para la docencia en preescolar general. Se cursa en cuatro años y su antecedente es el bachillerato.

**NORMAL DE EDUCACIÓN PRIMARIA.** Prepara personal docente para las escuelas primarias. Se cursa en cuatro años y su antecedente es el bachillerato.

**NORMAL DE EDUCACIÓN SECUNDARIA.** Forma docentes para el nivel de educación secundaria. Dura entre cuatro y seis años. Su antecedente es el bachillerato.

**NORMAL DE EDUCACIÓN ESPECIAL.** Prepara docentes para que impartan enseñanza a niños y jóvenes que, por sus características físicas o psíquicas, presentan dificultades para progresar en la escuela regular e integrarse a la sociedad. Se cursa en cuatro años y su antecedente es el bachillerato.

**NORMAL DE EDUCACIÓN FÍSICA.** Instruye a los docentes para que impartan enseñanza u orientación en la rama de educación física de cualquier nivel educativo. Se cursa en cuatro años y su antecedente es el bachillerato.

**PERSONAL DOCENTE.** (*Véase Docente*).

**PORCENTAJE DE INGRESO A EDUCACIÓN PRIMARIA CON AL MENOS UN GRADO DE PREESCOLAR (INDICADOR EDUCATIVO).** Número de alumnos que ingresan al primer grado de educación primaria que cursaron al menos un grado de educación preescolar, por cada cien alumnos matriculados al primer grado de educación primaria.

**POSGRADO.** Es la última fase de la educación formal; tiene como antecedente la licenciatura. Comprende los niveles de especialidad, maestría y doctorado.

**PREESCOLAR COMUNITARIO (CONAFE).** Se lleva a cabo en localidades mestizas estables con una población infantil de menos de 29 niños. Las actividades de este programa parten de experiencias de la vida cotidiana y requieren la participación activa del niño; en ellas se intenta poner en juego sus sentimientos, conocimientos y capacidades de manera integral. El instructor preescolar fomenta que los niños expresen sus opiniones, deseos y experiencias, al tiempo que propicia pláticas colectivas y observa las motivaciones de sus alumnos; todo ello lo ayuda a proponer cotidianamente a sus alumnos un tema, el cual se convierte en el punto de partida para las secuencias didácticas en el programa.

**PREESCOLAR GENERAL.** Es el servicio que se imparte en escuelas de educación preescolar y que atiende

a niños de tres a cinco años de edad. Es el servicio de educación preescolar más generalizado y se diferencia de los otros (indígena y cursos comunitarios) en que sus escuelas son atendidas por educadoras.

**PREESCOLAR INDÍGENA.** Servicio educativo que se proporciona a niños indígenas de cuatro a seis años de edad para enseñarles el idioma español antes de su ingreso a la educación primaria. Hace las veces de la educación preescolar que se imparte en los jardines de niños.

**PRIMARIA COMUNITARIA (CONAFE).** Se integra por las modalidades educativas del nivel primarias que opera el Consejo Nacional de Fomento Educativo: Programa Cursos Comunitarios, Atención Educativa para Población Indígena e Intercultural para Población Infantil Migrante.

**PRIMARIA GENERAL.** Servicio educativo en que se imparte educación primaria a niños en edad escolar de seis a 14 años de edad. Se proporciona en los medios urbano y rural.

**PRIMARIA INDÍGENA.** Servicio de las escuelas primarias ubicadas en comunidades indígenas y que normativamente dependen de la Dirección General de Educación Indígena de la Secretaría de Educación Pública. Es impartida por maestros y promotores bilingües en la lengua materna de las comunidades, y en español a la población de seis a 14 años de edad.

**PROFESIONAL ASOCIADO.** Opción educativa posterior al bachillerato y previa a la licenciatura, orientada fundamentalmente a personas que poseen los conocimientos especiales de una ciencia o arte acreditados por un título técnico de nivel superior.

**PROFESIONAL TÉCNICO BACHILLER.** Nivel educativo de tipo medio superior que ofrece a los alumnos conocimientos, habilidades, actitudes y destrezas necesarias para realizar un trabajo especializado a nivel técnico o bien, continuar estudios en instituciones de educación superior.

**RELACIÓN ALUMNO/ESCUELA (INDICADOR EDUCATIVO).** Es el promedio de alumnos inscritos por escuela. Se obtiene dividiendo la inscripción total de inicio de cursos entre el número total de escuelas existentes en un nivel o servicio educativo.

**RELACIÓN ALUMNO/GRUPO (INDICADOR EDUCATIVO).** Es el promedio de alumnos atendidos por grupo. Se obtiene dividiendo la inscripción total de inicio de cursos entre el número de grupos existentes en un nivel o servicio educativo.

**RELACIÓN ALUMNO/MAESTRO (INDICADOR EDUCATIVO).** Es el promedio de alumnos atendidos por un maestro. Se obtiene dividiendo la matrícula total de inicio de cursos entre el número de maestros existentes en un nivel o servicio educativo.

**REPROBACIÓN (INDICADOR EDUCATIVO).** Número de alumnos que no lograron adquirir los conocimientos o requisitos establecidos para aprobar un grado escolar, por cada cien alumnos matriculados al final del ciclo escolar. No se considera a los alumnos que se regularizaron en todas las materias antes de iniciar el siguiente nivel educativo.

**SECUNDARIA GENERAL.** Educación inmediatamente posterior a la educación primaria, cuyo fin es preparar al alumno de 12 a 14 años de edad para que ingrese al nivel medio superior. Se cursa en tres años.

**SECUNDARIA PARA TRABAJADORES.** Educación que se imparte en tres grados a trabajadores de 15 o más años de edad que concluyeron la educación primaria. Generalmente se proporciona en el turno nocturno de las escuelas secundarias generales. Su característica es que sus planes de estudio no contienen actividades tecnológicas ni de taller.

**SECUNDARIA TÉCNICA.** Educación para la cual debe haberse concluido la primaria. Su fin es preparar al alumno para que ingrese al nivel medio superior y, además, darle la oportunidad de incorporarse al mercado de trabajo con una educación tecnológica de carácter propedéutico. La enseñanza que se imparte incluye las materias académicas de educación secundaria general, además de asignaturas para capacitar a los educandos en actividades tecnológicas industriales, comerciales, agropecuarias, pesqueras y forestales.

**SERVICIO EDUCATIVO.** Modelo pedagógico con características específicas mediante el cual se imparte un nivel educativo.

**SISTEMA EDUCATIVO NACIONAL.** Los artículos 31, 34 y 35 de la Ley General de Educación, establecen que el Sistema Educativo Nacional es el conjunto de actores, instituciones y procesos para la prestación del servicio público de la educación que imparta el Estado, sus organismos descentralizados y los particulares con autorización o reconocimiento de validez oficial de estudios, desde la educación básica hasta la superior, así como por las relaciones institucionales de dichas estructuras y su vinculación con la sociedad mexicana, sus organizaciones, comunidades, pueblos, sectores y familias.

Además de lo anterior, se consideran parte del Sistema Educativo Nacional la formación para el trabajo, la educación para personas adultas, la educación física y la educación tecnológica.

En el Sistema Educativo Nacional participarán, con sentido de responsabilidad social, los actores, instituciones y procesos que lo componen y será constituido por:

- I. Los educandos;
- II. Las maestras y los maestros;
- III. Las madres y padres de familia o tutores, así como a sus asociaciones;
- IV. Las autoridades educativas;
- V. Las autoridades escolares;
- VI. Las personas que tengan relación laboral con las autoridades educativas en la prestación del servicio público de educación;
- VII. Las instituciones educativas del Estado y sus organismos descentralizados, los Sistemas y subsistemas establecidos en la Constitución Política de los Estados Unidos Mexicanos, la presente Ley y demás disposiciones aplicables en materia educativa;
- VIII. Las instituciones de los particulares con autorización o con reconocimiento de validez oficial de estudios;
- IX. Las instituciones de educación superior a las que la ley otorga autonomía;
- X. Los planes y programas de estudio;
- XI. Los muebles e inmuebles, servicios o instalaciones destinados a la prestación del servicio público de educación;
- XII. Los Consejos de Participación Escolar o sus equivalentes creados conforme a esta Ley;
- XIII. Los Comités Escolares de Administración Participativa, y
- XIV. Todos los actores que participen en la prestación del servicio público de educación.

**SORDERA (Hipoacusia profunda).** Pérdida auditiva igual o mayor a 90 decibeles, como promedio para las frecuencias intermedias del audiograma.

**SOSTENIMIENTO.** Fuente de financiamiento de donde provienen los recursos para el funcionamiento de la escuela. El público incluye las fuentes federal, estatal y autónomo; el privado incluye las fuentes particular y subsidio.

**SOSTENIMIENTO AUTÓNOMO.** Condición jurídica que el Estado otorga a través del Poder Legislativo a instituciones educativas públicas, para que éstas elijan sus autoridades, administren su patrimonio, establezcan planes y programas de estudio, expidan títulos y grados, determinen sus propios ordenamientos y fijen los términos de ingreso, promoción y permanencia de su personal académico. En lo laboral, se norman por lo establecido en el Apartado A del Artículo 123 de la constitución.

**SOSTENIMIENTO ESTATAL.** Control o sostenimiento administrativo de las escuelas a las cuales financia, administra y supervisa técnicamente el organismo de educación pública de cada estado.

**SOSTENIMIENTO FEDERAL.** Control o sostenimiento administrativo que engloba a las escuelas que son financiadas por el gobierno federal y son controladas técnica y administrativamente por la Secretaría de Educación Pública y otras secretarías de estado u organismos federales.

**SOSTENIMIENTO PARTICULAR.** Control o sostenimiento administrativo de las escuelas que se financian y administran por sí mismas. Las incorporadas a la SEP, a un estado o a las instituciones autónomas son supervisadas técnicamente por las autoridades correspondientes.

**SUBSISTEMA.** Es el conjunto de instituciones y centros educativos de educación media superior y superior que se encuentran estructuradas de acuerdo con el sostenimiento y tipo de institución que lo administra, y que cuentan con sus propios planes de estudio, criterios de ingreso, perfil de egreso, objetivos y metas.

**TASA BRUTA DE ESCOLARIZACIÓN.** *(Ver Cobertura).*

**TASA DE TERMINACIÓN (INDICADOR EDUCATIVO).** Número de alumnos egresados de un nivel educativo, por cada cien personas de la población en la edad teórica de terminación del nivel.

**TASA NETA DE ESCOLARIZACIÓN (INDICADOR EDUCATIVO).** Número de alumnos en un nivel educativo al inicio del ciclo escolar del rango de edad típico correspondiente al nivel educativo, por cada cien en el mismo grupo de edad de la población (3 a 5, 6 a 11, 12 a 14 y 15 a 17 años para preescolar, primaria, secundaria y media superior, respectivamente).

**TÉCNICO SUPERIOR UNIVERSITARIO.** Estudios de educación superior cuyo antecedente obligatorio es el bachillerato o equivalente; su duración mínima es de dos años y la máxima es de tres años sin alcanzar el grado de licenciatura. Incluye los servicios de técnico superior universitario, profesional asociado y licencia profesional.

**TELEBACHILLERATO.** Es el sistema de difusión de la educación media superior a través de medios televisivos, en circuito cerrado o abierto, cuyo objetivo es extender el proceso de enseñanza-aprendizaje con el fin de brindar a un mayor número de personas las posibilidades de adquirir información y conocimientos. En los casos en que los estudios seguidos bajo este sistema tengan validez oficial, los alumnos deberán inscribirse y presentar exámenes para obtener los documentos que lo acrediten.

**TELESECUNDARIA.** Imparte la educación secundaria por medio de la televisión. Funciona con los mismos programas de estudio de la secundaria general y atiende fundamentalmente a la población adolescente que vive en comunidades dispersas, las cuales carecen de escuela secundaria general o técnica.

**TIPO BÁSICO.** *(Véase Educación básica).*

**TIPO EDUCATIVO.** División mínima del Sistema Educativo Nacional establecido en la Ley General de Educación. Existen tres tipos educativos: básico, medio superior y superior.

**TITULADO.** Educando que ha cubierto el plan de estudios y cumplido con los requisitos establecidos por una institución educativa para obtener el título correspondiente.

**UNIDAD DE SERVICIOS DE APOYO A LA EDUCACIÓN REGULAR (USAER).** Instancia técnico operativa de la educación especial, que tiene como propósito impulsar y colaborar en el proceso de mejora y conservación de los contextos escolares de la educación básica regular, proporcionando apoyos técnicos y metodológicos que garanticen una atención de calidad a la población, particularmente a aquellos alumnos que presentan discapacidad, necesidades educativas especiales y aptitudes sobresalientes, de igual forma a la población de la propia escuela con rezagos de vulnerabilidad, respetando las características del contexto y las particularidades de la comunidad en la que se encuentra inmersa la escuela. Asimismo, promueve el fortalecimiento de la escuela al apoyar la atención de las Necesidades Educativas Especiales, al trabajar conjuntamente diferentes estrategias pedagógicas para mejorar la calidad de la educación en coordinación con el personal docente y los padres de familia.

**UNITARIAS(Tipo de organización).** Escuelas que cuentan con un docente, independientemente del número de grados o grupos que atienda.



**EDUCACIÓN**  
SECRETARÍA DE EDUCACIÓN PÚBLICA